



# PIDDAR 2015

Execução do PIDDAR 2015

Relatório de Execução do Programa de Investimentos e Despesas  
de Desenvolvimento da Região Autónoma da Madeira para 2015





REGIÃO AUTÓNOMA DA MADEIRA  
GOVERNO REGIONAL

## CERTIDÃO

Rui Emanuel de Sousa Abreu, Chefe de Gabinete do Presidente do Governo da Região Autónoma da Madeira, certifico que a Ata número trinta e sete da reunião do Conselho do Governo realizada no dia vinte e um de setembro de dois mil e dezasseis, se encontra lavrada no Livro de Atas número cento e quarenta e sete, foi presidida pelo Licenciado Miguel Filipe Machado de Albuquerque, presidente do mesmo Governo e estiveram presentes o Licenciado Mário Sérgio Quaresma Marques, Secretário Regional dos Assuntos Parlamentares e Europeus, Doutora Susana Luísa Rodrigues Nascimento Prada, Secretária Regional do Ambiente e Recursos Naturais, o Licenciado João Augusto Quinto Faria Nunes, Secretário Regional da Saúde e o Licenciado José Humberto de Sousa Vasconcelos, Secretário Regional de Agricultura e Pescas de onde consta o seguinte:-----

**Resolução número seiscentos e sessenta e um barra dois mil e dezasseis.** -----

Considerando o Decreto Legislativo Regional número vinte e seis barra dois mil e três barra M, de vinte e três de agosto, com as alterações introduzidas pelo Decreto Legislativo Regional número três barra dois mil e onze barra M, de vinte e dois de fevereiro, que regula a organização e o funcionamento do sistema de planeamento da Região Autónoma da Madeira; -----

Considerando que, nos termos da alínea b) do número um do artigo nono do referido diploma, compete à Assembleia Legislativa da Madeira apreciar os relatórios de execução dos planos; -----

Considerando que, segundo o artigo décimo primeiro do mesmo diploma, cabe ao Conselho Económico e Social da Região Autónoma da Madeira emitir parecer sobre os relatórios de execução dos planos; -----

Considerando que cabe à Secção Regional da Madeira do Tribunal de Contas, no âmbito da emissão de parecer sobre as contas da Região Autónoma da Madeira, apreciar os relatórios de execução dos planos anuais; -----

Atendendo a que incumbe ao Governo Regional, nos termos do disposto na alínea c) do número três do artigo nono do supra citado diploma, a elaboração e aprovação dos relatórios de execução dos planos; -----

O Conselho do Governo resolve: -----

Um. Aprovar o Relatório de Execução do Plano e Programa de Investimentos e Despesas de Desenvolvimento da Região Autónoma da

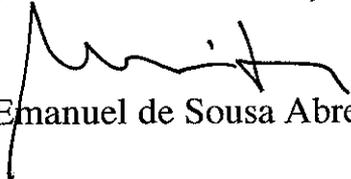


**REGIÃO AUTÓNOMA DA MADEIRA**  
GOVERNO REGIONAL

Madeira – PIDDAR dois mil e quinze, que faz parte integrante da presente Resolução e que fica arquivado na Secretaria Geral da Presidência; -----  
Dois. Remeter o Relatório de Execução do Programa de Investimentos e Despesas de Desenvolvimento da Região Autónoma da Madeira – PIDDAR dois mil e quinze à Assembleia Legislativa da Madeira, para os efeitos consignados na alínea b) do número um do artigo nono do Decreto Legislativo Regional número vinte e seis barra dois mil e três barra M, de vinte e três de agosto;-----  
Três. Remeter o Relatório de Execução do Programa de Investimentos e Despesas de Desenvolvimento da Região Autónoma da Madeira – PIDDAR dois mil e quinze ao Conselho Económico e da Concertação Social da Região Autónoma da Madeira, para os efeitos consignados no artigo décimo primeiro do Decreto Legislativo Regional número vinte e seis barra dois mil e três barra M, de vinte e três de agosto, com as alterações introduzidas pelo Decreto Legislativo Regional número três barra dois mil e onze barra M, de vinte e dois de fevereiro; -----  
Quatro. Remeter o Relatório de Execução do Programa de Investimentos e Despesas de Desenvolvimento da Região Autónoma da Madeira – PIDDAR dois mil e quinze à Secção Regional da Madeira do Tribunal de Contas. -----

Secretaria-Geral da Presidência do Governo da Região Autónoma da Madeira, 21 de setembro de 2016 -----

O Chefe de Gabinete,



Rui Emanuel de Sousa Abreu



## SUMÁRIO EXECUTIVO



## SUMÁRIO EXECUTIVO

A execução do Plano e Programa de Investimentos e Despesas de Desenvolvimento da Administração Regional da Região Autónoma da Madeira (PIDDAR) para o ano 2015, materializada no presente documento, demonstra a intervenção pública na implementação da estratégia delineada no âmbito do Documento de Orientação Estratégica Regional “Compromisso Madeira@2020” (Plano de Desenvolvimento Económico e Social – PDES), para o período 2014-2020 e, em simultâneo, contribuiu para a concretização dos objetivos definidos no Programa do Governo Regional para o período 2011-2015.

Ao longo do ano, a dotação inicial foi objeto de alterações, quer através de alterações orçamentais, quer decorrente do orçamento retificativo, o que representou um reforço de 222.168.573 euros, fixando-se a dotação financeira final em 715.641.468 euros.

A execução de 2015, num total de 493.472.895 euros, correspondeu a 69,0% da dotação disponível e englobou 44.252.959 euros de Financiamento Nacional (9,0%), 79.627.891 euros de recursos comunitários (16,1%), sendo os restantes 369.592.045 euros provenientes de Financiamento Regional (74,9%). Refira-se que o Financiamento Regional contempla verbas do Capítulo 50 do Orçamento da Região Autónoma da Madeira (RAM), bem como as verbas próprias dos Serviços e Fundos Autónomos e Empresas Públicas Reclassificadas.

De entre as intervenções que concorreram para as prioridades estratégicas consubstanciadas nas linhas orientadoras definidas no Documento de Orientação Estratégica Regional “Compromisso Madeira@2020” (PDES – Plano de Desenvolvimento Económico e Social, para o período de programação 2014-2020), destacam-se as afetadas aos Programas com enquadramento na Prioridade “Competitividade e Internacionalização”. Tais intervenções representaram 59,8% do total executado no âmbito do Plano de Investimentos para o ano em causa.

Efetuada uma análise por Departamento do Governo Regional, a Secretaria Regional das Finanças e Administração Pública, absorveu a fatia mais significativa (45,4%) da despesa executada no ano em análise, seguida da Secretaria Regional dos Assuntos Parlamentares e Europeus (19,8%) e das Secretarias Regionais de Educação (10,6%), da Economia, Turismo e Cultura (10,6%), da Inclusão e Assuntos Sociais (7,4%), do Ambiente e Recursos Naturais (3,1%), da Agricultura e Pescas (2,1%) e da Saúde (1,1%).

No que concerne à distribuição por Programas, o Programa “Promoção dos transportes sustentáveis” representou 53,3% do total da despesa realizada em 2015, seguido do “Ensino, competências e aprendizagem ao longo da vida” com 10,0%.

O Programa “Reforço da investigação, desenvolvimento tecnológico e inovação” ficou marcado pela promoção do investimento das empresas, através do Sistema de Incentivos “+Conhecimento”, bem como pelo desenvolvimento de ligações e sinergias entre empresas, centros de I&D, tendo sido exemplo os projetos desenvolvidos pela ARDITI – Agência Regional para o Desenvolvimento da Investigação, Tecnologia e Inovação.

O esforço no desenvolvimento Empresarial, quer através da promoção do espírito empresarial, quer no desenvolvimento e aplicação de novos modelos empresariais para as Pequenas e Médias Empresas, contou com investimento 19.360.763 euros, o equivalente a 3,9% da despesa registada em 2015. A contribuição financeira da União Europeia foi de 12.515.595 euros, o que correspondeu a 64,6% da despesa realizada no Programa.

A concretização dos diversos projetos em prol do Turismo, Cultura e Património traduziu-se num investimento de 12.651.900 euros durante o ano de 2015, o que, relativamente ao total da despesa realizada no âmbito do PIDDAR, representa 2,6%. De destacar o investimento realizado na Promoção e valorização da atividade turística. Este desempenho é fruto da concretização de todos os eventos previstos no calendário de animação turística aprovado para o ano de 2015.

O Programa “Promoção dos Transportes sustentáveis” apresenta uma despesa realizada no montante de 263.062.336 euros, o que representa 53,3% despesa total dos Investimentos do Plano em 2015, sendo que a taxa de execução foi de 75,8%. Para este desempenho contribuiu o projeto “Modernização, construção e gestão de infraestruturas rodoviárias”, cujo objetivo passa pela melhoria das acessibilidades internas e externas e reforço da mobilidade. O ano 2015 ficou marcado pela assinatura dos Memorandos de Entendimento e os respetivos Acordos de Regularização de Dívida, com as Concessões.

A concretização dos diversos projetos e atividades em prol do Ensino, Competências e Aprendizagem ao longo da vida, traduziu-se num investimento de 49.432.432 euros, o que equivale a 5,3% do investimento global do PIDDAR. O nível de desempenho (77,7%) deveu-se ao cofinanciamento de projetos através do Programa Operacional do Potencial Humano e Coesão Social da Região Autónoma da Madeira (Programa Rumos), cofinanciado pelo Fundo Social Europeu (FSE). O Investimento efetuado na Valorização da atividade desportiva foi 19.332.353 euros.

O investimento realizado no reforço, quer da qualidade, quer da capacidade institucional e da eficiência da administração pública e dos serviços públicos, usufrui de apoios comunitários, na sua maioria através do Programa Intervir+ e do Rumos, sendo o restante através de financiamento regional. Destaque neste contexto, os projetos: “Sistema de Comunicações Unificadas do Governo Regional - UC@GOVRAM”; “Infraestrutura Tecnológica do Governo Regional - IT@GOVRAM, Plataforma Partilhada de Serviços do Governo Regional - SERVICES@GOVRAM” e “Plataforma de serviços eletrónicos”.

O aumento da empregabilidade e do emprego tem uma dimensão de inclusão social que deve ser desenvolvida, por forma a combater o risco de pobreza na Região e a prevenir situações de desqualificação social e perda de contato com o mercado de trabalho. Foi este o propósito do investimento na Promoção da Inclusão Social e Combate à Pobreza. No que concerne a origem das verbas, merece destaque as comunitárias provenientes do Programa Rumos e que foram aplicadas pelo IEM, IP-RAM em medidas ativas e preventivas para o emprego.

A política habitacional esteve a cargo da IHM - Investimentos Habitacionais da Madeira, EPERAM (IHM), que desenvolveu várias atividades e ações de promoção da habitação com proximidade, integração social, urbanística e paisagística. O total da despesa pública ascendeu a 12.519.600 euros, o que correspondente a 2,5% do total do investimento do Plano realizado em 2014 e uma taxa de execução de 82,7%.

O Programa “Saúde” apresenta uma taxa de execução de 69,2%, para a qual contribuiu a execução registada na Medida 029 “Melhoria e reordenamento da rede de infraestruturas do setor da saúde” (82,1%).

As atuações realizada no âmbito das áreas de Agricultura, Desenvolvimento Rural e Florestas, apresentam um volume de despesa na ordem dos 10.322.263 euros e uma taxa de execução de 67,3%, reflexo, na sua maioria, do desempenho dos projetos cofinanciados pelo PRODERAM.

Mereceu igualmente apoio os projetos que estimulassem o desenvolvimento sustentável das pescas e da aquicultura e que permitissem fazer face aos constrangimentos estruturais do setor da Região.

A concretização dos diversos projetos em prol do Ordenamento Urbano e Territorial traduziu-se num investimento de 43.967.862 euros durante o ano de 2015, o que, relativamente ao total da despesa realizada no âmbito do PIDDAR, representa 8,9%. A execução atingiu 70,7% da dotação prevista neste Programa. De realçar a performance dos projetos “Requalificação e Consolidação da zona Acostável Norte do Porto do Funchal (Caís Acostável) ” e “Requalificação e Consolidação da Zona Acostável Norte do Porto do Funchal (Caís Norte) ”. Refira-se que estes projetos foram objeto de cofinanciamento através do Programa Operacional de Valorização do Território.

O Programa “Promoção da adaptação às alterações climáticas e à prevenção e gestão de riscos” compreendeu o investimento com particular incidência na monitorização e controlo da qualidade do ambiente, na proteção e valorização do património natural e paisagístico e da biodiversidade, na valorização das florestas e na prevenção de fenómenos de erosão que permitam o reforço das condições de segurança em zonas urbanas. A despesa realizada neste âmbito ascendeu a 32.651.968 euros, o que, relativamente à despesa total do PIDDAR, representa 6,6 %. A grande fatia financeira teve como destino a Medida “Prevenção e Gestão de Riscos Naturais e Antrópicos”.

O Investimento nos sectores da água e dos resíduos atingiu 11.584.726 euros, traduzindo uma taxa de execução na ordem dos 93%. Em 2015 procedeu a conclusão processual e monitorização dos diversos sistemas de tratamento de águas residuais, garantindo que as infraestruturas de tratamento de águas residuais, que ainda estão afetas à Secretaria Regional do Ambiente e dos Recursos Naturais, mantivessem os padrões de qualidade compatíveis com as normas ambientais vigentes a nível nacional e comunitário.

O investimento realizado nos projetos associados à assistência técnica de instrumentos operacionais da Política de Coesão da União Europeia com aplicação na RAM, totalizou 714.207 euros, o que corresponde a 29,3% da dotação disponível.

Refira-se que, o Plano e Programa de Investimentos e Despesas de Desenvolvimento da Região Autónoma da Madeira de 2015 foi executado num contexto particularmente exigente, decorrente sobretudo dos constrangimentos impostos pelo Programa de Ajustamento Económico Financeiro (PAEF).



## ÍNDICE

Sumário Executivo.....	1
Índice.....	5
Introdução.....	13
I. Análise Global .....	17
II. Análise por Programas e Medidas .....	25
P-041 – Reforço da Investigação, Desenvolvimento Tecnológico e Inovação .....	27
P-042 – Desenvolvimento Empresarial .....	31
P-043 – Turismo, Cultura e Património .....	36
P-044 – Energia.....	41
P-045 – Promoção dos Transportes Sustentáveis .....	42
P-046 – Ensino, Competências e Aprendizagem ao Longo da Vida .....	45
P-047 – Aperfeiçoamento e Modernização do Sistema Administrativo .....	53
P-048 – Promoção da Inclusão Social e Combate à Pobreza .....	60
P-049 – Habitação e Realojamento .....	65
P-050 – Saúde.....	67
P-051 – Atividades Tradicionais.....	70
P-052 – Ordenamento Urbano e Territorial.....	84
P-053 – Promoção da Adaptação às Alterações Climáticas e à Prevenção e Gestão de Riscos.....	91
P-054 – Infraestruturas Ambientais .....	96
P-055 – Assistência Técnica.....	99
III. Desenvolvimento da Execução Financeira do Investimento .....	101
Mapa I - Resumo por Programas / Fontes de Financiamento.....	103
Mapa II - Investimento por Departamento e Programa .....	115
Mapa III - Resumo do Investimento por Fontes de Financiamento .....	147
Mapa IV - Resumo do Investimento por Departamento e Fontes de Financiamento .....	151

Mapa V - Investimento por Departamento, Programa e Medidas .....	159
Mapa VI - Investimento por projetos Novos e em Curso por Departamento.....	227
Mapa VII - Investimento por Programas, Medidas e Projetos .....	245
Secretaria REgional dos Assuntos Parlamentares e Europeus .....	247
Secretaria Regional Das Finanças e da Administração Pública .....	273
Secretaria Regional da Inclusão e Assuntos Sociais .....	285
Secretaria Regional da Economia, Turismo e Cultura .....	293
Secretaria Regional de Educação .....	309
Secretaria Regional do Ambiente e Recursos Naturais.....	325
Secretaria Regional da Saúde .....	337
Secretaria Regional de Agricultura e Pescas .....	343
Mapa VIII – Investimento por Programas, medidas, Projetos e Fontes de Financiamento.....	357
Secretaria REgional dos Assuntos Parlamentares e Europeus .....	359
Secretaria Regional das Finanças e da Administração Pública.....	407
Secretaria Regional da Inclusão e Assuntos Sociais .....	425
Secretaria Regional da Economia, Turismo e Cultura .....	433
Secretaria Regional de Educação .....	461
Secretaria Regional do Ambiente e REcursos Naturais.....	481
Secretaria Regional da Saúde .....	499
Secretaria Regional de Agricultura e Pescas .....	509

**ÍNDICE DE QUADROS**

Quadro 1 – Repartição da despesa realizada por prioridades de desenvolvimento ..... 19

Quadro 2 – Repartição da despesa realizada por departamento..... 20

Quadro 3 – Repartição da despesa realizada por fonte de financiamento ..... 19

Quadro 4 – Repartição da despesa realizada por Programa ..... 21

Quadro 5 – Repartição da despesa realizada por Concelho ..... 23

Quadro 6 - Investimento realizado por Medidas do Programa 41 ..... 27

Quadro 7 – Investimento realizado por Medidas do Programa 42 ..... 31

Quadro 8 – Investimento realizado por Medidas do Programa 43 ..... 36

Quadro 9 – Investimento realizado por Medidas do Programa 44 ..... 41

Quadro 10 – Investimento realizado por Medidas do Programa 45 ..... 42

Quadro 11 – Investimento realizado por Medidas do Programa 46 ..... 45

Quadro 12 – Investimento realizado por Medidas do Programa 47 ..... 53

Quadro 13 – Investimento realizado por Medidas do Programa 48 ..... 60

Quadro 14 – Investimento realizado por Medidas do Programa 49 ..... 65

Quadro 15 – Investimento realizado por Medidas do Programa 50 ..... 67

Quadro 16 – Investimento realizado por Medidas do Programa 51 ..... 70

Quadro 17 – Investimento realizado por Medidas do Programa 52 ..... 84

Quadro 18 – Investimento realizado por Medidas do Programa 53 ..... 92

Quadro 19 – Investimento realizado por Medidas do Programa 54 ..... 96

Quadro 20 – Investimento realizado por Medidas do Programa 55 ..... 99



## GLOSSÁRIO DE SIGLAS

<b>ADERAM</b>	Agência de Desenvolvimento da Região Autónoma da Madeira	<b>DRAPL</b>	Direção Regional da Administração Pública e Local
<b>APQ</b>	Associação Portuguesa para a Qualidade	<b>DRAPMA</b>	Direção Regional da Administração Pública e Modernização Administrativa
<b>APRAM, SA</b>	Administração dos Portos da RAM	<b>DRAPS</b>	Direção Regional para a Administração Pública de Porto Santo
<b>ARD</b>	Acordos de Regularização da Dívida	<b>DRCIE</b>	Direção Regional do Comércio, Indústria e Energia
<b>ARDITI</b>	Agência Regional para o Desenvolvimento da Investigação, Tecnologia e Inovação	<b>DRE</b>	Direção Regional de Educação
<b>AREAM</b>	Agência Regional de Energia e Ambiente da RAM	<b>DRE</b>	Direção Regional de Estradas
<b>AT</b>	Autoridade Tributária	<b>DREM</b>	Direção Regional de Estatística da Madeira
<b>BEP</b>	Bolsa de Emprego Público	<b>DREP</b>	Direção Regional de Edifícios Públicos
<b>CAL</b>	Calheta	<b>DRET</b>	Direção Regional da Economia e Transporte
<b>CARAM, EPE</b>	Centro de Abate da Região Autónoma da Madeira	<b>DRFCN</b>	Direção Regional das Florestas e Conservação da Natureza
<b>CE</b>	Comissão Europeia	<b>DRIE</b>	Direção Regional de Edifícios Públicos
<b>CEF</b>	Curso de Educação e Formação	<b>DROTA</b>	Direção Regional do Ordenamento e Ambiente
<b>CEM</b>	Centro de Metrologia	<b>DRQP</b>	Direção Regional de Qualificação Profissional
<b>CEPAM</b>	Conservatório - Escola Profissional das Artes da Madeira	<b>DRT</b>	Direção Regional do Turismo
<b>CFPM</b>	Centro de Formação Profissional da Madeira	<b>DRT</b>	Direção Regional do Trabalho
<b>CLB</b>	Câmara de Lobos	<b>EFA</b>	Educação e Formação de Adultos
<b>CQEP</b>	Centro para a Qualificação e o Ensino Profissional	<b>EMPREENDINOV</b>	Sistema de Incentivos ao Empreendedorismo e Inovação
<b>DRC</b>	Direção Regional da Cultura	<b>EPFF-SM</b>	Escola Profissional Doutor Francisco Fernandes, São Martinho
<b>DRA</b>	Direção Regional da Agricultura	<b>ER</b>	Estrada Regional

<b>EXT</b>	Exterior	<b>IRF</b>	Inspeção Regional de Finanças
<b>FEAMP</b>	Programa para o Fundo Europeu dos Assuntos Marítimos e das Pescas	<b>LMM</b>	Laboratório de Metrologia da Madeira
<b>FEP</b>	Fundo Europeu das Pescas	<b>LREC</b>	Laboratório Regional de Engenharia Civil
<b>FGFPF</b>	Fundo de Gestão para Acompanhamento dos Programas de Formação Profissional	<b>LRVSA</b>	Laboratório Regional de Veterinária e Segurança Alimentar
<b>FC</b>	Fundo Comunitário	<b>MAC</b>	Machico
<b>FSE</b>	Fundo Social Europeu	<b>MAC</b>	Madeira/Açores/Canárias
<b>FUN</b>	Funchal	<b>MT</b>	Polo Científico e Tecnológico da Madeira
<b>GAB</b>	Gabinete do Secretário	<b>NMP</b>	Nemátodo da Madeira do Pinheiro
<b>IDE</b>	Instituto de Desenvolvimento Empresarial	<b>OF</b>	Outras Fontes
<b>IDR</b>	Instituto de Desenvolvimento Regional	<b>OOM</b>	Observatório Oceânico do Atlântico
<b>I&amp;DT</b>	Investigação e Desenvolvimento Tecnológico	<b>PAEF</b>	Programa de Ajustamento Económico e Financeiro
<b>IASAÚDE</b>	Instituto de Administração da Saúde e Assuntos Sociais	<b>PDES</b>	Plano de Desenvolvimento Económico e Social
<b>I&amp;I</b>	Investigação e Inovação	<b>PAGESP</b>	Direção Regional do Património e Gestão de Serviços Partilhados
<b>IEM</b>	Instituto de Emprego da Madeira, IP-RAM	<b>PATRIRAM</b>	Titularidade e Gestão de Património Público Regional, S.A.
<b>IFAP</b>	Instituto de Financiamento da Agricultura e Pescas	<b>PG</b>	Presidência do Governo
<b>IGH, SA</b>	Investimentos e Gestão Hidroagrícola, S.A.	<b>PGRH</b>	Plano de Gestão da Região Hidrográfica
<b>IHM</b>	Investimentos Habitacionais da Madeira, E.P.E.	<b>PIDDAR</b>	Plano e Programa de Investimentos e Despesas de Desenvolvimento da Administração Regional
<b>Intervir+</b>	Programa Operacional de Valorização do Potencial Económico e Coesão Territorial	<b>PME</b>	Pequenas e Médias Empresas
<b>IVBAM</b>	Instituto do Vinho, do Bordado e do Artesanato da Madeira	<b>PMZ</b>	Porto Moniz

<b>PNM</b>	Parque Natural da Madeira	<b>RIS3</b>	Estratégia de Especialização Inteligência da RAM
<b>PO</b>	Programa Operacional	<b>SAN</b>	Santana
<b>Ponta do Oeste</b>	Desenvolvimento da Zona Oeste da Madeira, S.A.	<b>SIGO</b>	Sistema de Informação de Gestão Orçamental
<b>POT</b>	Programas de Ocupação Temporária de desempregados	<b>SEUR</b>	Sustentabilidade de Eficiência no Uso dos Recursos
<b>POVT</b>	Programa Operacional Temático de Valorização Territorial	<b>SI</b>	Sistema de Incentivos
<b>PRID</b>	Programa de Recuperação de Imóveis Degradados	<b>SIRE</b>	Sistema de Incentivos à Revitalização Empresarial das Micro e Pequenas Empresas
<b>PRODERAM</b>	Programa de Desenvolvimento Rural da Região Autónoma da Madeira	<b>SRA</b>	Secretaria Regional do Ambiente e dos Recursos Naturais
<b>PROF - RAM</b>	Plano Regional de Ordenamento Florestal da Região Autónoma da Madeira	<b>SRAP</b>	Secretaria Regional de Agricultura e Pescas
<b>PROMAR</b>	Programa Operacional Pesca	<b>RIS3</b>	Estratégia de Especialização Inteligência da RAM
<b>PSL</b>	Ponta do Sol	<b>SAN</b>	Santana
<b>PST</b>	Porto Santo	<b>SRAPE</b>	Secretaria Regional dos Assuntos Parlamentares e Europeus
<b>QEC</b>	Quadro Estratégico Comum	<b>SRE</b>	Secretaria Regional de Educação
<b>QUALIFICAR+</b>	Sistema de Incentivos à Qualificação Empresarial	<b>SRF</b>	Secretaria Regional das Finanças e da Administração Pública
<b>QREN</b>	Quadro de Referência Estratégico Nacional	<b>SRIAS</b>	Secretaria Regional da Inclusão e Assuntos Sociais
<b>RAM</b>	Região Autónoma da Madeira	<b>SRPC</b>	Serviço Regional de Proteção Civil, IP-RAM
<b>RBV</b>	Ribeira Brava	<b>SRS</b>	Secretaria Regional da Saúde
<b>SCR</b>	Santa Cruz	<b>SRETC</b>	Secretaria Regional da Economia, Turismo e Cultura
<b>REG</b>	Região	<b>TICE</b>	Tecnologias de Informação e Comunicação na Educação
<b>SESARAM, EPE</b>	Serviço de Saúde da Região Autónoma da Madeira, E.P.E.	<b>UE</b>	União Europeia
		<b>VCC</b>	Vários concelhos





## INTRODUÇÃO



## INTRODUÇÃO

A execução do Plano e Programa de Investimentos e Despesas de Desenvolvimento da Administração Regional da Região Autónoma da Madeira (PIDDAR) para o ano 2015, materializada no presente Relatório, demonstra a intervenção pública na implementação da estratégia delineada no âmbito do Documento de Orientação Estratégica Regional “Compromisso Madeira@2020” (Plano de Desenvolvimento Económico e Social – PDES), para o período 2014-2020 e, em simultâneo, contribuiu para a concretização dos objetivos definidos no Programa do Governo Regional para o período 2011-2015.

O presente Relatório procura pois dar conta do esforço interventivo do Governo Regional em prol do desenvolvimento sustentado da Região Autónoma da Madeira (RAM), apresentando, de forma sistematizada, a análise da execução material e financeira dos investimentos, tanto do ponto de vista global, como a nível dos Programas e Medidas que refletem os objetivos definidos para o ano 2015 no âmbito do PIDDAR, assim como disponibiliza, de forma pormenorizada, toda a informação financeira considerada relevante.

O PIDDAR tem expressão financeira no Mapa IX do Orçamento da Região Autónoma da Madeira, enquanto a respetiva execução integra o Anexo XIV da Conta da Região.



## I. ANÁLISE GLOBAL





## ANÁLISE GLOBAL

O Plano e Programa de Investimentos e Despesas de Desenvolvimento da Administração Regional (PIDDAR) para o ano 2015, foi aprovado pela Resolução da Assembleia Legislativa da Região Autónoma da Madeira n.º 18/2014/M, publicada em 31 de dezembro.

O contexto orçamental em que decorreu a execução dos projetos incluídos no PIDDAR 2015 foi definido no Decreto Legislativo Regional n.º 18/2014/M, publicado em 31 de dezembro e regulamentado através do Decreto Regulamentar Regional n.º 11/2015/M, publicado em 14 de agosto.

Ao longo do ano, a dotação inicial foi objeto de ajustamentos, quer através de alterações orçamentais, quer decorrente do orçamento retificativo, o que representou um reforço de 222.168.573 euros, fixando-se a dotação financeira final em 715.641.468 euros (vd. Quadro 1).

Quadro 1 – Repartição das dotações e da despesa por fonte de financiamento

Unidade: euros			
Fontes de Financiamento	Dotação inicial	Dotação corrigida	Execução
Nacional	16.942.715	49.401.990	44.252.959
Comunitário	170.559.740	162.227.540	79.627.891
Regional	372.314.091	504.011.938	369.592.045
<b>TOTAL</b>	<b>559.816.546</b>	<b>715.641.468</b>	<b>493.472.895</b>

O Quadro 2 ilustra a repartição do montante de despesa realizada pelas prioridades de desenvolvimento, estabelecidas para o médio prazo no âmbito do Compromisso Madeira@2020 (Plano de Desenvolvimento Económico e Social – PDES), para o período 2014-2020.

Quadro 2 – Repartição da despesa realizada por prioridades de desenvolvimento

Unidade: euros		
Prioridades de Desenvolvimento	Valor	Estrutura %
PE01 - Investigação e Desenvolvimento, Inovação e Energia	2.848.240	0,6
PE02 - Competitividade e Internacionalização	295.090.483	59,8
PE03 - Formação de Competências	55.719.976	11,3
PE04 - Coesão Social	39.436.679	8,0
PE05 - Sustentabilidade Ambiental e Coesão Territorial	100.377.517	20,3
<b>TOTAL</b>	<b>493.472.895</b>	<b>100</b>

Fonte: Sistema de Informação de Gestão Orçamental (SIGO)

No quadro do PIDDAR 2015, de entre as intervenções que concorreram para as prioridades estratégicas consubstanciadas nas linhas orientadoras definidas no Documento de Orientação Estratégica Regional “Compromisso Madeira@2020”, destacam-se as afetas aos Programas com enquadramento na Prioridade “Competitividade e Internacionalização”. Tais intervenções representaram 59,8% do total executado no âmbito do Plano de Investimentos para o ano em causa.

O Decreto Regulamentar Regional n.º 2/2015/M, publicado no DR, n.º 91, I Série, de 12 de maio, aprova a organização e funcionamento do XII Governo Regional da Madeira, o qual no Artigo 1.º, dispõe que a Estrutura do Governo Regional da Madeira é a seguinte:

- Presidência do Governo (PG);
- Secretaria Regional dos Assuntos Parlamentares e Europeus (SRAPE);
- Secretaria Regional das Finanças e da Administração Pública (SRF);
- Secretaria Regional da Inclusão e Assuntos Sociais (SRIAS);
- Secretaria Regional da Economia, Turismo e Cultura (SRETC);
- Secretaria Regional de Educação (SRE);
- Secretaria Regional do Ambiente e Recursos Naturais (SRA);
- Secretaria Regional da Saúde (SRS);
- Secretaria Regional de Agricultura e Pescas (SRAP).

O quadro que se apresenta em seguida resume a repartição do investimento entre os diferentes departamentos do Governo Regional, de acordo com a estrutura do Governo em vigor.

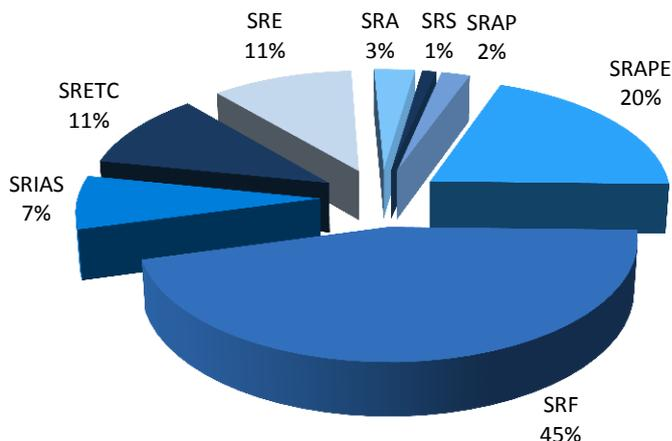
Quadro 3 – Repartição da despesa realizada por departamento

Unidade: euros		
Departamentos	Valor	Estrutura %
43 – Assuntos Parlamentares e Europeus	97.746.306	19,8
44 – Finanças e da Administração Pública	244.144.545	45,4
45 – Inclusão e Assuntos Sociais	36.470.328	7,4
46 – Economia, Turismo e Cultura	52.086.509	10,6
47 – Educação	52.131.850	10,6
48 – Ambiente e Recursos Naturais	15.074.892	3,1
49 – Saúde	5.232.525	1,1
50 – Agricultura e Pescas	10.585.940	2,1
<b>TOTAL</b>	<b>493.472.895</b>	<b>100</b>

Fonte: Sistema de Informação de Gestão Orçamental (SIGO)

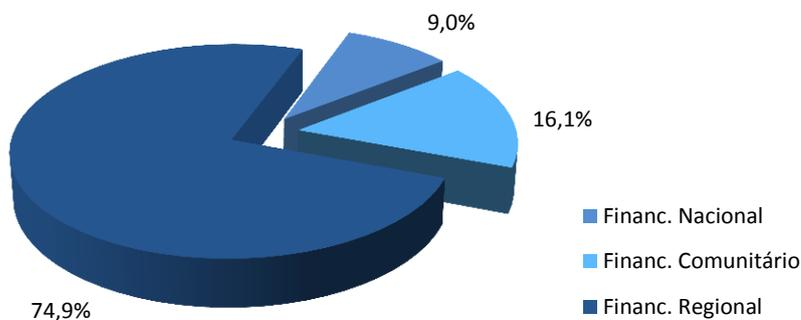
Como pode ser observado no Gráfico 1, a Secretaria Regional das Finanças e Administração Pública, absorveu a fatia mais significativa (45,4%) da despesa executada no ano em análise, seguida da Secretaria Regional dos Assuntos Parlamentares e Europeus (19,8%) e das Secretarias Regionais de Educação (10,6%), da Economia, Turismo e Cultura (10,6%), da Inclusão e Assuntos Sociais (7,4%), do Ambiente e Recursos Naturais (3,1%), da Agricultura e Pescas (2,1%) e da Saúde (1,1%).

Gráfico 1 – Repartição do investimento por departamento



Ao efetuarmos uma análise do investimento, tendo como referência as fontes de financiamento (Gráfico 2), verificamos que do total da execução (493.472.895 euros), 44.252.959 euros teve origem em Financiamento Nacional, 79.627.891 euros em Recursos Comunitários, sendo os restantes 369.592.045 euros provenientes de Financiamento Regional. Refira-se que o Financiamento Regional contempla verbas do capítulo 50 do Orçamento da RAM, bem como verbas próprias dos Serviços e Fundos Autónomos e Empresas Públicas Reclassificadas.

Gráfico 2 – Repartição do investimento por fonte de financiamento



Quadro 4 – Repartição da despesa realizada por Programa

Programas	Valor	Unidade: euros
		Estrutura %
P-041 – Reforço da investigação, desenvolvimento tecnológico e inovação	2.848.240	0,6
P-042 – Desenvolvimento empresarial	19.360.763	3,9
P-043 – Turismo, cultura e património	12.651.900	2,6
P-044 – Energia	15.485	0,0
P-045 – Promoção dos transportes sustentáveis	263.062.336	53,3
P-046 – Ensino, competências e aprendizagem ao longo da vida	49.432.432	10,0
P-047 – Aperfeiçoamento e modernização do sistema administrativo	6.287.544	1,3
P-048 – Promoção da inclusão social e combate à pobreza	17.350.004	3,5
P-049 – Habitação e realojamento	12.519.600	2,5
P-050 – Saúde	9.567.075	1,9
P-051 – Atividades tradicionais	11.458.754	2,3
P-052 – Ordenamento urbano e territorial	43.967.862	8,9
P-053 – Promoção da adaptação às alterações climáticas e à prevenção e gestão de riscos	32.651.968	6,6
P-054 – Infraestruturas ambientais	11.584.726	2,3
P-055 – Assistência técnica	714.207	0,1
<b>TOTAL</b>	<b>493.472.895</b>	<b>100</b>

No que concerne à distribuição por Programas, o Programa “Promoção dos transportes sustentáveis” representou 53,3% do total da despesa realizada em 2015, seguido do “Ensino, competências e aprendizagem ao longo da vida” com 10,0%.

Na esfera de atuação da Secretaria Regional dos Assuntos Parlamentares e Europeus, 67,3% do respetivo investimento foi direcionado para a Promoção dos transportes sustentáveis, com maior destaque para a melhoria das acessibilidades internas e externas e reforço da mobilidade.

No contexto das intervenções da Secretaria Regional das Finanças e da Administração Pública, igualmente o investimento direcionado para Promoção dos transportes sustentáveis teve maior destaque com uma execução na ordem dos 83,7%, sendo que, a maior fatia destinou-se à melhoria das acessibilidades internas e externas e reforço da mobilidade.

A Secretaria Regional da Inclusão e dos Assuntos Sociais afetou 44,6% da sua execução em prol da Promoção da inclusão social e combate à pobreza e 34,3% à Habitação e realojamento.

O investimento efetuado pela Secretaria Regional da Economia Turismo e Cultura, em prol do Desenvolvimento empresarial, constituiu 31,9% do montante despendido por este organismo, seguido do Ordenamento urbano e territorial com 23,7% e do Turismo, cultura e património com 23,3%.

No âmbito das competências da Secretaria Regional de Educação e Recursos Humanos, o investimento destinado ao Ensino, competências e aprendizagem ao longo da vida, absorveu 92,1% da despesa concretizada por este Departamento.

Do valor investido pela Secretaria Regional do Ambiente e Recursos Naturais, 76,9% foi destinado a Infraestruturas ambientais, sendo a grande fatia destinada ao Investimento nos Setores da Água e dos Resíduos.

A Secretaria Regional de Saúde afetou 99,8% da sua execução em prol da Saúde, com destaque para a Medida da Melhoria e Reordenamento da Rede de Infraestruturas do Setor da Saúde (73%).

No domínio de atuação da Secretaria Regional de Agricultura e Pescas, 85,7% do respetivo investimento foi direcionado para a Atividades Tradicionais, com destaque para a Medida da Agricultura, Desenvolvimento Rural e Florestas.

Quadro 5 – Repartição da despesa realizada por Concelho

Concelhos	Unidade: euros	
	Valor	Estrutura %
Calheta	5.571.891	1,1
Câmara de Lobos	27.118.464	5,5
Funchal	104.596.335	21,2
Machico	4.903.889	1,0
Ponta do Sol	17.446.497	3,5
Porto Moniz	0	0,0
Porto Santo	2.397.796	0,5
Ribeira Brava	20.124.157	4,1
Santa Cruz	5.038.994	1,0
Santana	25.781	0,0
São Vicente	9.289.455	1,9
Vários Concelhos	227.207.593	46,0
RAM	60.894.556	12,3
Estrangeiro	8.857.486	1,8
<b>TOTAL</b>	<b>493.472.895</b>	<b>100</b>

Relativamente à distribuição territorial do investimento apresentada no Quadro 5, é de relevar que 288.102.149 euros, o correspondente a 58,4% do total da despesa, é canalizado para projetos de âmbito da Região ou vários concelhos, enquanto que 104.596.335 euros (21,2%) destinam-se a projetos com atuação no concelho do Funchal. Refira-se que o investimento realizado no estrangeiro engloba, essencialmente, projetos cujo objetivo é o reforço da competitividade do setor turístico.



## II. ANÁLISE POR PROGRAMAS E MEDIDAS





## P-041 – REFORÇO DA INVESTIGAÇÃO, DESENVOLVIMENTO TECNOLÓGICO E INOVAÇÃO

Os investimentos integrados neste Programa visam reforçar a infraestrutura de investigação e inovação (I&I), a capacidade de desenvolvimento da excelência na I&I e a promoção de centros de competência. Pretende-se, igualmente, o estímulo à promoção do investimento das empresas em inovação e investigação, o desenvolvimento de ligações e sinergias entre empresas, centros de I&D e o setor do ensino superior.

As Medidas de intervenção do PIDDAR que enquadram tais investimentos e ações, executados durante o ano de 2015 pela Secretaria Regional dos Assuntos Parlamentares e Europeus, pela Secretaria Regional da Economia, Turismo e Cultura e pela Secretaria Regional de Educação, são as seguintes:

- M-001 – Fomento da inovação, da investigação e do desenvolvimento tecnológico
- M-002 – Melhoria no acesso às tecnologias da informação e da comunicação

### DESPESA PÚBLICA E FINANCIAMENTO

Quadro 6 - Investimento realizado por Medidas do Programa 41

Unidade: euros

Programa/Medida	Fontes de Financiamento			Total
	Nacional	Comunitário	Regional	
<b>P-041 – Reforço da Investigação, Desenvolvimento Tecnológico e Inovação</b>	<b>98.452</b>	<b>1.514.058</b>	<b>1.235.730</b>	<b>2.848.240</b>
M-001 - Fomento da inovação, da investigação e do desenvolvimento tecnológico	98.452	1.504.817	869.222	<b>2.472.491</b>
M-002 - Melhoria no acesso às tecnologias da informação e da comunicação	0	9.241	366.508	<b>375.749</b>

Fonte: SIGO

A despesa realizada com enquadramento no presente Programa ascendeu a 2.848.240 euros, o que representa 0,6% da despesa total com os Investimentos do Plano em 2015 e uma taxa de execução de 39,5%.

Ao efetuar uma análise por Medidas, verifica-se que a Medida 002 – Melhoria no acesso às tecnologias da informação e da comunicação, foi a que mais contribuiu para o nível de execução do Programa, com uma taxa de 98,3%.

No que diz respeito às fontes de financiamento, a maior parte do investimento realizado neste Programa (53,2%) foi proveniente da União Europeia, sendo que o montante de Financiamento Regional correspondeu a 43,4%.

### PRINCIPAIS ATUAÇÕES POR MEDIDA

#### M-001 – Fomento da inovação, da investigação e do desenvolvimento tecnológico

As intervenções realizadas no contexto desta Medida foram desenvolvidas pelas Secretarias Regionais dos Assuntos Parlamentares e Europeus, da Economia, Turismo e Cultura e de Educação, atingindo uma execução no montante de 2.472.491 euros e uma taxa de execução de 36,2%.

O Laboratório Regional de Engenharia Civil (LREC), serviço tutelado pela SRAPE, deu continuidade ao processo de aumentar as capacidades metrológicas do Centro de Metrologia (CEM) do LREC, através dos projetos, “Reforço e Modernização das Capacidades Metrológicas do Centro de Metrologia”; e “Reforço e Modernização das Capacidades Metrológicas do Centro de Metrologia - 2.ª Fase”.

O LREC apresentou ainda execução nos projetos: “Reforço e Modernização das Capacidades Laboratoriais dos Ensaios de Engenharia Civil”; e “Reforço e Modernização das Capacidades Laboratoriais dos Ensaios de Engenharia Civil - 2.ª fase”. Estes projetos envolveram a aquisição de equipamentos para ensaios, bem como de software de programação gráfica, para desenvolvimento, controle de equipamento e ensaios, e tratamento de dados.

A SRETC, através do Instituto de Desenvolvimento Empresarial (IDE, IP-RAM), no âmbito desta Medida desenvolveu o projeto “+Conhecimento”, em que foram abrangidos os projetos de investigação e desenvolvimento tecnológico (I&DT) e de demonstração tecnológica, liderados por empresas, tendo no ano de 2015 sido efetuados treze pagamentos, a empresas da RAM. Este projeto intensificou o esforço regional de I&D, e a criação de novos conhecimentos com vista ao aumento da competitividade das empresas promovendo a articulação entre empresas e entidades do sistema científico e tecnológico.

No âmbito dos “Projetos de Apoio e Desenvolvimento Tecnológico” da responsabilidade da ARDITI – Agência Regional para o Desenvolvimento da Investigação, Tecnologia e Inovação, foram desenvolvidas as seguintes atividades e projetos:

- Plataforma Tecnológica de la Macaronésia, no qual a ARDITI participou com pelo menos um representante em todas as reuniões técnicas do projeto. Para além disso, internamente, o departamento de projetos efetuou todas as atividades relacionadas com a gestão do projeto, nomeadamente as que dizem respeito aos vários pedidos de pagamento. A ARDITI colaborou com a Universidade da Madeira na organização do Forum Agroalimentar que se realizou no Funchal a 9 e 10 de Julho de 2015 e participou no Fórum da Biodiversidade e Turismo Náutico realizado em Angra do Heroísmo e na Praia da Vitória (Ilha Terceira) a 5 e 6 de Outubro de 2015 nomeadamente moderando duas sessões. A ARDITI assumiu a liderança do grupo de trabalho do sector Agroalimentar, da qual resultou a Agenda Agroalimentar a qual identifica uma série de oportunidades de colaboração entre as três regiões neste sector, nomeadamente programas de financiamento e ideia de projetos;
- BIOMETORE - Biodiversity in seamounts: the Madeira-Tore and Great Meteor: EEA Grants PT02\_Aviso2\_0001, em que foram realizadas três campanhas oceanográficas aos montes submarinos do Grande Meteor:
  - Uma destas campanhas teve lugar em julho de 2015, no navio R/V Arquipélago com os seguintes objetivos: Melhorar o conhecimento sobre os descritores MSFD da biodiversidade; Melhorar o conhecimento sobre o indicador de taxa de distribuição de ecossistemas marinhos vulneráveis (VME) para desenvolver modelos de adequação de habitats; Caracterizar a composição de espécies de peixes bentho e pelágicos e a estrutura de aglutinação; Abordar interações tróficas; Testar a prova de conceito de montes submarinos endemidade e seu papel como "degraus"; Fornecimento de amostras de comprovação para coleções de museus.
  - Uma segunda campanha no navio RV Noruega, entre 3 e 25 de setembro 2015 com os seguintes objetivos: Caracterização de pelágicos e ecossistemas bentônicos dos montes submarinos Atlantis, Irving e Tyro, pertencentes ao complexo Grande Meteor; Recolha de informações acústicas para a deteção de cardumes de peixes pelágicos e análise de batimetria; Recolha de informações sobre as atividades humanas para avaliar pressões antropogénicas nestes montes submarinos.

- Uma terceira campanha no navio NRP Almirante Gago Coutinho com os seguintes objetivos: Mapear comunidades bentônicas que habitam os montes submarinos da *Grande Meteor Complex* com o ROV Luso; Identificar novos ecossistemas marinhos vulneráveis; Colher amostras biológicas e água do mar; Recolher dados multifeixe e backscatter; Recolher dados oceanográficos para caracterizar processos oceanográficos e das comunidades planctônicas.
- Observatório Oceânico do Atlântico – OOM: no âmbito do qual foram contratados investigadores, através de Bolsas de Investigação, para as seguintes áreas e/ou posições: investigador principal (Doutoramento), design (Licenciado), informática (Mestre), computação distribuída (Licenciado), tráfego marítimo e espécies invasoras (Licenciado), educação e divulgação (Doutoramento), educação e divulgação (Licenciado), modelação numérica / oceanografia (Doutoramento);
- No âmbito das Bolsas de formação avançada, das atividades cofinanciadas pelo Programa Operacional de Valorização do Potencial Humano e Coesão Social da RAM (Rumos), a ARDITI concluiu os processos inerentes às bolsas de formação avançada financiadas pelo anterior quadro comunitário e procedeu ao respetivo encerramento do projeto (em termos de execução financeira) em Julho 2015;
- Através das Bolsas de formação avançada, através do Programa “Madeira 14-20”, a ARDITI procedeu à abertura de um concurso no período de 21 de abril até 22 de maio de 2015 para financiamento dos seguintes tipos de Bolsas: Bolsas de Pós-Doutoramento, Bolsas de doutoramento, Bolsas de investigação e de doutoramento no âmbito de programas de doutoramento e Bolsas de doutoramento em empresas. Esta formação avançada abrange as áreas prioritárias da Estratégia de Especialização Inteligente da RAM (RIS3-RAM) entre as quais destacamos as seguintes: qualidade agro-alimentar, TICs, bio-sustentabilidade e saúde bem-estar. Até finais de 2015 foram atribuídas 39 bolsas;
- As bolsas atribuídas no âmbito do concurso são financiadas no âmbito do Eixo 9, Objetivo Temático 10 – Investir em Competências, Educação e Aprendizagem ao Longo da Vida, através da Prioridade de Investimento - 10.c.ii Melhoria da qualidade e da eficiência do ensino superior e equivalente e do acesso ao mesmo, a fim de aumentar os níveis de participação e de habilitações, particularmente para grupos desfavorecidos financiadas através do programa “Madeira 14-20”. A execução financeira teve início em setembro de 2015.

Importa ressaltar que as candidaturas no âmbito do novo quadro comunitário, Quadro Estratégico Comum (QEC-14-20), apenas tiveram execução financeira em setembro de 2015, pelo que verificamos uma execução dos projetos inferior à prevista.

As restantes despesas refletidas na execução financeira de 2015 e inerentes ao projeto 51140 “Projetos de Apoio e Desenvolvimento Tecnológico”, dizem respeito ao normal funcionamento da ARDITI, necessárias ao desenvolvimento das atividades previstas no seu plano de atividades. A sua execução fez-se mediante a transferência de verbas pelo Orçamento da RAM, cujos valores foram materializados mediante dois contratos-programa.

### **M-002 – Melhoria no acesso às tecnologias da informação e da comunicação**

Esta Medida obteve uma execução de 375.749 euros, distribuída por 3 projetos, e apresenta uma taxa de execução de 98,3%.

A execução desta Medida ficou a cargo da Secretaria Regional da Educação que fomentou a utilização das tecnologias da informação e da comunicação através da execução dos projetos “Fomento da Utilização de PC e Internet”, “Infraestruturas Tecnológicas da Educação” e “Lojas da Juventude”, que apresentaram uma execução de 100%, 75,8% e 100%, respetivamente.

As despesas enquadradas no projeto “Fomento da Utilização de PC e Internet – Uma família, um computador”, da responsabilidade do Madeira Tecnopolo, SA, assumiram a natureza de um subsídio aos beneficiários materializados através da aquisição de equipamento informático a preços simbólicos. O Pólo Científico e Tecnológico da Madeira, Madeira Tecnopolo, S.A. assumiu o papel de intermediário de todo o processo. Este projeto teve o seu término em 2015 e consubstanciou-se em proporcionar aos agregados familiares, residentes na Região Autónoma da Madeira, o acesso a um computador pessoal e a equipamentos complementares, facilitar o acesso à Internet, bem como possibilitar às famílias de menores recursos a aquisição de um computador pessoal multimédia.

A Direção Regional de Educação, através do projeto “TICE – Tecnologias de Informação e Comunicação na Educação”, promoveu a aquisição de livros de leitura obrigatória e recomendada selecionados pelo Ministério da Educação e Ciência e que devem constar das bibliotecas escolares. Procedeu igualmente, à aquisição de manuais escolares e material didático, com vista a melhorar os serviços prestados à comunidade educativa por parte dos projetos: "Apoio Escolar Online (AEO)" e "Capacitar a Aprendizagem Promovendo Estratégias na utilização da Robótica (CAPER)".

## P-042 – DESENVOLVIMENTO EMPRESARIAL

As prioridades de atuação em 2015 no âmbito deste Programa convergiram para a promoção do espírito empresarial, para o desenvolvimento e aplicação de novos modelos empresariais para as Pequenas e Médias Empresas (PME) e no apoio à criação e alargamento de capacidades avançadas de desenvolvimento de produtos e serviços.

As despesas de investimento realizadas no âmbito do presente Programa têm enquadramento nas seguintes Medidas:

- M-003 – Reforçar a competitividade das empresas
- M-004 – Apoio à internacionalização
- M-005 – Atividades Empresarias Tradicionais
- M-006 – Cooperação Territorial

## DESPESA PÚBLICA E FINANCIAMENTO

Quadro 7 – Investimento realizado por Medidas do Programa 42

Unidade: euros

Programa/Medida	Fontes de Financiamento			Total
	Nacional	Comunitário	Regional	
<b>P-042 – Desenvolvimento Empresarial</b>	<b>2.220.806</b>	<b>12.515.595</b>	<b>4.624.362</b>	<b>19.360.763</b>
M-003 – Reforçar a competitividade das empresas	2.219.910	11.539.248	4.234.650	17.993.808
M-004 – Apoio à internacionalização	0	415.724	34.000	449.724
M-005 – Atividades Empresarias Tradicionais	896	541.439	338.450	880.785
M-006 – Cooperação Territorial	0	19.184	17.262	36.446

Fonte: SIGO

O investimento realizado neste Programa totalizou 19.360.763 euros, o que corresponde a 3,9% da despesa registada em 2015, sendo que a taxa de execução foi de 30,7%.

A Medida M005 - Atividades Empresarias Tradicionais foi a Medida que se destacou ao nível da execução, apresentando 84,8% da dotação prevista.

No que diz respeito às fontes de financiamento, a maior parte do investimento realizado neste Programa (64,6%) foi proveniente da União Europeia, sendo o Financiamento Regional de 23,9%. O Apoio Comunitário proveio do Programa Operacional de Valorização do Potencial Económico e Coesão Territorial (Programa Intervir+), nomeadamente através de Sistemas de Incentivos (SI).

### PRINCIPAIS ATUAÇÕES POR MEDIDA

#### M-003 – Reforçar a competitividade das empresas

Os investimentos efetuados nesta Medida estiveram a cargo da SRETC e da SRE, e totalizaram o montante de 17.993.808 euros, atingindo um desempenho ao nível da execução na ordem dos 30,7%.

A Secretaria Regional da Economia, Turismo e Cultura, através da Direção Regional da Economia e Transportes, desenvolveu, no âmbito desta medida, os seguintes investimentos:

- Aquisição de novos equipamentos e instrumentos no âmbito do projeto “Equipamentos Técnicos para o Laboratório de Metrologia da Madeira (LMM)”, bem como à manutenção dos já existentes, tendo em vista o aumento progressivo da eficiência e economia do trabalho dos técnicos, bem como os resultados no contexto da competitividade dos agentes económicos no respeito pela legislação;
- Execução do plano de verificações metrológicas e do plano de calibrações/verificações dos padrões do LMM;
- Vigilância e segurança do equipamento do LMM;
- Melhorias na gestão e coordenação do Regime de Abastecimento POSEI, com o objetivo de introduzir maior eficiência no regime.

Os projetos desenvolvidos pelo Instituto de Desenvolvimento Empresarial, IP-RAM, apresentam taxas de execução abaixo da média, nomeadamente nos projetos que correspondem aos Sistemas de Incentivos cofinanciados pelo Programa Operacional de Valorização do Potencial Económico e Coesão Territorial (Programa Intervir+). Estas taxas refletem o facto do Programa Intervir+ estar no fim do período de execução.

Dos restantes projetos desenvolvidos pelo Instituto de Desenvolvimento Empresarial, IP-RAM, destacam-se, pelo seu desempenho, os seguintes:

- “Criação de um Fundo de Garantia Mútua” - apresenta uma taxa de execução de 99,7%, que corresponde a um reforço neste Fundo, no âmbito das linhas de crédito às PME’S, no montante de 500.000 euros. O sistema de caucionamento permitiu às pequenas e médias empresas e às microempresas a utilização de um instrumento que em outros países da União Europeia tem demonstrado ser de grande interesse. O aumento da capacidade negocial das pequenas e médias empresas e das microempresas junto do sistema financeiro, facilita o acesso ao crédito e a redução dos custos financeiros das empresas;
- “Centro Formalidades Empresas” - este projeto consistiu no serviço de atendimento e de prestação de informações aos utentes que têm por finalidade facilitar os processos de constituição, alteração ou extinção de empresas e atos afins. A execução atingiu uma taxa de 98,2% e incluiu as despesas com o pessoal e despesas de funcionamento;
- O “Programa Apoio à Intempérie 20 fevereiro 2010”, registou 41 pagamento em 2015 e destinaram-se a apoiar os custos com as viaturas destruídas e desaparecidas no temporal de 20 de fevereiro de 2010, bem como na bonificação de juros, tendo sido criada para o efeito uma linha de crédito à recuperação empresarial. Refira-se que este projeto executou 82,6% da dotação programada.

O projeto “Compensação dos custos da Ultraperifricidade – Sobrecustos”, tratando-se de um Sistema de Incentivos enquadrado no Programa Operacional “Madeira 14-20”, não apresenta execução em 2015, atendendo aos atrasos registados na implementação do referido Programa.

### M-004 – Apoio à internacionalização

As intervenções realizadas no contexto desta Medida foram desenvolvidas pelas Secretarias Regionais dos Assuntos Parlamentares e Europeus e da Economia, Turismo e Cultura, atingindo um montante executado de 449.724 euros e uma taxa de execução de 14,4%.

A SRAPE desenvolveu o projeto “Ações de Apoio Junto às Casas da Madeira”, que visaram a satisfação de necessidades públicas e de melhoria da qualidade de vida da população madeirense residente fora da Região, bem como contribuir para as ações de promoção e divulgação da Região Autónoma da Madeira.

O contributo da SRETC na execução desta Medida consubstanciou-se no projeto desenvolvido pelo IDE,IP-RAM, “Sistema Incentivos à Internacionalização das empresas da RAM (SI-INTERNACIONALIZAÇÃO)”, destacando-se:

- O registo inicial de domínios e fees associados à domiciliação da aplicação em entidade externa, adesão a marketplaces e outras plataformas eletrónicas, criação e publicação de catálogos eletrónicos de produtos e serviços, bem como a inclusão e ou catalogação;
- O acesso a conhecimentos (consultadoria) para a execução do projeto, designadamente a contratação de estudos de mercado e de estratégia de internacionalização;
- A assistência técnica e consultoria direcionada para a estratégia de internacionalização assim como consultoria destinada à modernização da empresa de carácter económico, em países de especial interesse para as empresas da RAM;
- A promoção internacional, designadamente alugueres de equipamentos e espaço de exposição, contratação de serviços especializados, deslocações e alojamento e aquisição de informação e documentação específica relacionada com a promoção internacional.

### M-005 – Atividades Empresarias Tradicionais

Os projetos enquadrados nesta Medida foram desenvolvidos sob a responsabilidade da Secretaria Regional de Agricultura e Pescas, através do Instituto do Vinho, do Bordado e do Artesanato da Madeira, IP-RAM (IVBAM, IP-RAM) e da Direção Regional de Agricultura (DRA), atingindo uma taxa de execução financeira de 84,8%.

Neste âmbito, salientam-se às seguintes atuações:

- Promoção, a nível nacional, do setor agroalimentar madeirense na Feira Nacional de Agricultura, em Santarém; participação nos principais certames agrícolas regionais de calendário, incluindo a 60.ª Feira Agropecuária do Porto Moniz, a 60.ª Exposição Floral da Festa da Flor, «A Festa Vem à Cidade», 3.ª Edição do evento «Sons e Sabores da Madeira», conferência no âmbito do mestrado em Ecoturismo e enquadrada no “Ciclo de Conferências em Ecoturismo” sobre a “A valorização dos produtos agroalimentares regionais - a comercialização em circuitos curtos de proximidade”; apoio à edição regional do programa da RTP-1 “Cook off – Duelo de Sabores”; apresentação dos produtos agroalimentares regionais no âmbito do projeto ACIF “Inovar a Gastronomia Regional”; apoio à iniciativa Concurso Nacional de Cocktails 2015; apoio à realização da iniciativa “Oficina do Empreendedor Agrícola”; promoção (em parceria com a QUALIRAM) de uma sessão de sensibilização para agricultores, sobre a temática “Agricultura Regional - Produção (+) Segura”;
- Realização de ações de promoção dos Vinhos Madeira consubstanciado em ações de relações públicas (provas, almoços vínicos, contactos com jornalistas) que em primeira linha se orientam para

grupos de profissionais (opinion leaders e trade); realização de workshops, em escolas hoteleiras ou similares, garantindo um alargamento sustentado da divulgação do Vinho Madeira; ações promocionais do Vinho Madeira em mercados internacionais, tais como Washington, Filadelfia, Nova Iorque, Tóquio e Seul, que se consubstanciaram essencialmente em provas abertas, masterclass e ações de formação; criação de material promocional e de merchandising bem como gestão das redes sociais;

- Prosseguimento de um conjunto de ações estruturadas dirigidas à melhoria da imagem de qualidade do Vinho Madeira, as quais consistiram a nível regional na realização de exposições, festivais, organização de provas víquicas, participação em feiras regionais, realização de campanhas promocionais associadas a épocas de maior movimento turístico; nos mercados nacional e internacional as ações consistiram predominantemente, na participação em feiras do sector vínico e na realização de provas e/ou refeições víquicas e palestras dirigidas a profissionais dos mercados alvo; realização de ações educacionais sobre Vinho Madeira para o canal Horeca e estudantes de escolas víquicas/hoteleiras em Portugal e na Europa; criação de material promocional e de merchandising, ancorado numa imagem consistente, sóbria e renovadora do vinho Madeira;
- Realização de ações para a renovação da marca Bordado Madeira, quer a nível regional, nacional e internacional: ao nível internacional (nomeadamente Estados Unidos, França e Itália) a estratégia foi orientada essencialmente para o trade, com a participação em eventos que procuraram o reforço dos canais de distribuição, enquanto que a nível regional as ações foram essencialmente dirigidas ao consumidor final particularmente em épocas como a Festa da Flor e Final de ano/ Natal, Páscoa e Festa do Vinho. No mercado regional reforçou-se também a comunicação junto de público-alvo constituído por turistas, com a presença de displays e comunicação escrita nos hotéis da Região e publicidade no aeroporto da Madeira. Seguem-se as ações mais relevantes ocorridas em 2015: Feira Expomadeira; Feira Agropecuária do Porto Moniz; Festa do Vinho; Festa da Flor; Dia Internacional dos Museus; Evento Best Guide; Exposições de Bordado e Artesanato Regional no Aeroporto da Madeira; Feira Homi/Milão; Feira Maison et Object/Paris ; I Encontro Nacional dos Produtos Artesanais Certificados- Vila Verde; Seminário Internacional de Indicação Geográfica e Marcas Coletivas – Estado do Paraíba/Brasil; Dia de Portugal em Manchester; Matiné Pensante/Bruxelas.

### M-006 – Cooperação Territorial

No decorrer de 2015, a Secretaria Regional da Economia, Turismo e Cultura desenvolveu, através do Centro das Comunidades Madeirenses, algumas ações, merecendo especial destaque as seguintes:

- O apoio e proteção aos emigrantes, no âmbito do quadro legal em vigor, desenvolvendo as necessárias diligências e acompanhando o atual movimento emigratório;
- Representação da Região nas comissões e nas delegações que negociem tratados, acordos internacionais e outras formas de cooperação, sempre que estejam envolvidos países de acolhimento e matérias respeitantes às Comunidades Madeirenses;
- Promoção do movimento associativo tradicional, estimulando o seu relacionamento com a Região e entre as diversas comunidades, fomentando espaços de diálogo, troca de experiências e outras formas de cooperação;
- Prossecução da política de apoio aos emigrantes no âmbito do protocolo existente com a Secretaria de Estado das Comunidades Portuguesas.

Dos projetos da responsabilidade da Secretaria Regional da Educação, destacam-se o projeto “Promoção dos valores da autonomia junto das comunidades madeirenses” visando uma política de proximidade e

aprofundamento de laços culturais, assegurando uma efetiva ligação entre a Região e os madeirenses radicados no exterior, apoiando iniciativas, divulgando informação pertinente sobre a Madeira e Porto Santo, assim como, promovendo os valores da autonomia junto destas comunidades, através da organização dos eventos associados às comemorações do “Dia da Região e das Comunidades Madeirenses”. Este projeto transitou para a SRIAS pelo que as outras ações decorrentes deste projeto ficaram na alçada daquela Secretaria, após a tomada de posse do XII Governo da RAM.

As principais ações desenvolvidas sob a responsabilidade da Secretaria Regional de Agricultura e Pescas, em cooperação com outras regiões, consubstanciaram-se no seguinte:

- Participação como parceiro no projeto PERVEMAC-Agricultura e Salubridade Alimentar na Macaronésia, para monitorização de resíduos de produtos fitossanitários e micotoxinas em frutos, hortaliças e cereais, tendo sido analisadas em 2015 cerca de 147 amostras e pesquisados cerca de 270 resíduos de pesticidas, metabolitos e produtos de degradação;
- Ações relevantes de cooperação na área Macaronésica, designadamente um Seminário e divulgação de produtos pesqueiros importantes para a Madeira, o peixe-espada preto, em Cabo Verde, contando com a participação de todos os Parceiros institucionais do Projeto, incluindo o Chefe de Fila de Canárias, e com empresas privadas Madeirenses da área da armação e transformação de pescado. O projeto MARPROF-CV foi finalizado em 2015;
- A execução financeira foi baixa sobretudo pela não concretização de uma das ações mais relevantes do projeto, a campanha de prospeção de peixe-espada preto em Cabo Verde. A prospeção desta espécie naquela área permanece assim em suspenso à espera de melhor oportunidade, sendo que os indícios existentes apontam para que aquela área poderá possuir um manancial importante desta espécie, que importa conhecer e quantificar como forma de constituir uma reserva estratégica, visando a criação de oportunidades futuras de pesca longínqua para as embarcações mais apetrechadas e com maior autonomia da região.

## P-043 – TURISMO, CULTURA E PATRIMÓNIO

Com o intuito de promover e valorizar a atividade turística, o reforço da proteção, conservação, valorização e qualificação do património cultural, museológico e religioso, bem como a criação, a produção cultural e a investigação histórica, as intervenções que integram este Programa estão sistematizadas nas seguintes Medidas:

- M-007 – Proteção, conservação, valorização e qualificação do património cultural, museológico e religioso
- M-008 – Promoção e valorização da atividade turística
- M-009 – Apoio à criação, à produção cultural e á investigação histórica

## DESPESA PÚBLICA E FINANCIAMENTO

Quadro 8 – Investimento realizado por Medidas do Programa 43

Unidade: euros

Programa/Medida	Fontes de Financiamento			Total
	Nacional	Comunitário	Regional	
<b>P-043 – Turismo, Cultura e Património</b>	<b>0</b>	<b>2.404.459</b>	<b>10.247.440</b>	<b>12.651.900</b>
M-007 - Proteção, conservação, valorização e qualificação do património cultural, museológico e religioso	0	300.385	941.705	<b>1.242.090</b>
M-008 - Promoção e valorização da atividade turística	0	2.072.127	9.287.395	<b>11.359.521</b>
M-009 – Apoio à criação, à produção cultural e á investigação histórica	0	31.948	18.341	<b>50.289</b>

Fonte: SIGO

A concretização dos diversos projetos em prol do Turismo, Cultura e Património traduziu-se num investimento de 12.651.900 euros durante o ano de 2015, o que representa 2,6%, relativamente ao total da despesa realizada no âmbito do PIDDAR.

Ao analisarmos o desempenho das Medidas, verifica-se que foi a Medida 008 - Promoção e valorização da atividade turística que mais contribuiu para o nível de execução deste Programa, a qual atingiu uma taxa de 73,5% e absorveu cerca de 90% das verbas executadas ao abrigo do mesmo.

No que concerne à distribuição do investimento por fontes de financiamento, verifica-se que o investimento teve origem, na sua maioria, no Financiamento Regional (81,0%).

## PRINCIPAIS ATUAÇÕES POR MEDIDA

### M-007 – Proteção, conservação, valorização e qualificação do património cultural, museológico e religioso

A despesa registada nesta Medida alcançou 1.242.090 euros e a taxa de execução subjacente ao investimento previsto atingiu 42,9%. O Investimento foi executado pelas Secretarias Regionais dos Assuntos Parlamentares e Europeus, da Economia, Turismo e Cultura e de Educação.

A execução apresentada no projeto “Beneficiação e Conservação de Equipamentos Culturais”, dizem respeito às intervenções físicas urgentes, realizadas pela SRAPE em edifícios afetos ao uso cultural ou a serviços da cultura.

A SRETC, através da Direção Regional da Cultura (DRC) desenvolveu no âmbito desta medida, os seguintes investimentos:

- O projeto “Biblioteca Pública Regional” atingiu os níveis de execução pretendidos com a melhoria organizacional iniciada em 2007, assim como com a definição de objetivos estratégicos e operacionais bem definidos para a instituição: o tratamento documental, a promoção da leitura, as novas tecnologias e a satisfação dos utilizadores. Em 2015 foi superada (em 36%) a meta do número de catalogações de espécies bibliográficas, o que, de resto, se verificou positivamente noutras áreas de atuação, como o aumento do número de leitores presenciais (+ 5,4%), o crescimento do número de livros colocados para empréstimo (+ 4,3%). Entrou em pleno funcionamento o Catálogo Coletivo das Bibliotecas da Madeira, base de dados em suporte digital, que vai permitir uma interação entre as várias grandes bibliotecas existentes na Região (municipais, escolas secundárias, etc.). O projeto permitiu disponibilizar mais de meio milhão de documentos pertencentes a 15 bibliotecas cooperantes, anexando cerca de 25.000 objetos digitais;

O “Arquivo Regional da Madeira” prosseguiu o objetivo de alargar o universo dos utilizadores (presenciais e não presenciais), consolidando processos que propiciam uma maior abertura à comunidade. Reforçou a sensibilização para doação de espólios por parte de entidades privadas. Ao nível da salvaguarda e disponibilização do património arquivístico, incrementou a descrição documental de fundos relevantes para a historiografia madeirense e manteve o grau de execução da transferência de suporte (suporte digital, sobremaneira) e acondicionamento de documentos.

Quanto à Arquivística, constata-se uma superação significativa do n.º de registos de descrição arquivística, com um cômputo de 77.612 novos registos. De ressaltar o aumento do n.º de utilizadores (8.649) e, conseqüentemente, do n.º de serviços prestados, como emissão de certidões e reproduções. De registar, por fim, mercê de várias vicissitudes, internas e externas, não foi concretizada a exposição sobre a documentação da antiga Junta Geral do Distrito, com edição do respetivo catálogo, bem como a aquisição do software Archeevo, cujas propostas foram feitas em 2015, mas terão execução orçamental em 2016;

- “Apoio e divulgação dos museus e espaços culturais da RAM”, para além dos museus da Direção Regional da Cultura (Museu Quinta das Cruzes, Casa-Museu Frederico de Freitas, Museu-Vicentes, Museu de Arte Contemporânea, Museu Etnográfico da Madeira e Casa-Colombo Museu do Porto Santo), este projeto engloba também o Apoio a Centros Culturais (CCC Sta. Clara - Universo de Memórias, no Funchal, e o Centro Cultural John Dos Passos, na Ponta do Sol. Em 2015 assume particular destaque a inauguração do MUDAS-Museu de Arte Contemporânea da Madeira, na Calheta, com a transladação da coleção de arte contemporânea e serviços instalados no Forte de São Tiago para a Calheta, representando uma melhoria muito significativa das condições de visitaçã, exibição e depósito da coleção propriedade do Governo Regional, também refletido no aumento do número de visitantes. O número de visitantes nos museus tutelados pela DRC foi de 114.245, representando os turistas 47% do total de visitantes.

Em 2015, os centros culturais e os museus continuaram a proporcionar aos diferentes públicos os bens e serviços culturais resultantes da sua normal atividade, de acordo com a sua vocação própria e com a sua programação. Assim, ao longo do ano, foram várias as iniciativas e eventos que atraíram mais público visitante aos nossos museus e também aos centros culturais, designadamente a realização de conferências, palestras, exposições, concertos e outros espetáculos, todos orientados para apoiar a criação e divulgação cultural e artística. Foram feitos investimentos ao nível de

conservação e restauro e intervencionada a Capela dos Reis Magos na Calheta, designadamente ao nível da implementação do projeto de sistema de iluminação e feito o restauro do retábulo da mesma capela. Especial relevo para as atividades desenvolvidas no âmbito das comemorações do “Dia Internacional dos Monumentos e Sítios”, “Dia Internacional dos Museus / Noite Europeia dos Museus”, desenvolvimento do projeto “Dar a Ver” e maior dinamização dos espaços museológicos da Região, decorrente dos eventos que correram nos diferentes espaços acima mencionados, e que proporcionaram ao público visitante não só o contato com esses espaços de cultura, mas sobretudo a sua maior participação e conhecimento nos temas abordados conforme o respetivo calendário anual. No Porto Santo, no Museu Colombo, destaque para a realização de conferências temáticas sobre Cristóvão Colombo e a apresentação da Carta Arqueológica do Porto Santo;

- Foram celebrados diversos Contratos-Programa com várias associações culturais tendo em vista contribuir financeiramente para o desenvolvimento dos seus planos de atividades e projetos culturais, bem como, nalguns casos, também foram concedidos apoios para comparticipação nas despesas de funcionamento e apoios logísticos e técnicos. Foi dada sequência ao trabalho anterior que já vinha a ser desenvolvido na área da publicação de edições culturais, com destaque para autores madeirenses e/ou para trabalhos em que a Madeira constitui especial referência temática, incluindo a Revista *Isleña* que foi publicada, como habitualmente, em cada um dos semestres do ano (números 56 em junho 2015 e 57 em dezembro de 2015) e assegurado com edição própria DRC o lançamento do livro «A Sé do Funchal- 1514/2014» de Rui Carita e a edição do livro “As Bulas de Criação da Diocese do Funchal”. Foram criados conteúdos e editadas brochuras sobre património imóvel em português e inglês. Foi editado o DVD “O Fio da Memória” projeto de recolha de música tradicional da Madeira e Porto Santo no âmbito dos projetos de valorização do património cultural imaterial;
- Foi cumprido o projeto “Festivais Culturais da Madeira”, aprovado e cofinanciado pelo Programa Intervir+. Enquadraram-se nestes festivais os que fazem parte do calendário anual Regional, nomeadamente: o Festival de Música da Madeira, o Festival Raízes do Atlântico, o Encontro Regional de Bandas Filarmónicas e o Festival de Órgão da Madeira. Este projeto tem uma execução de 91,6%;
- No que se refere aos projetos na alçada do Centro de Estudos História do Atlântico, destacamos a organização do encontro anual da IABA Europe (Associação Internacional de Auto-Biografia) e o início do projeto “Nona Ilha”.

### M-008 – Promoção e valorização da atividade turística

As intervenções realizadas no contexto desta Medida foram desenvolvidas pelas Secretarias Regionais da Economia, Turismo e Cultura, do Ambiente e Recursos Naturais e de Agricultura e Pescas, atingindo um montante executado 11.359.521 euros e uma taxa de execução de 79,8%.

No ano de 2015, a Secretaria Regional do Ambiente e dos Recursos Naturais deu continuidade ao projeto “Promoção e Divulgação Produto “MADEIRA””, que contribuiu para a promoção e divulgação dos produtos regionais junto das Comunidades Madeirenses que se encontram fora da Região. O projeto apresentou uma taxa de execução acima da média do Programa (79,5%).

O projeto “Recuperação e Sinalização de Veredas” apresentou uma execução reduzida (17,7%), devido ao facto de alguns percursos pedestres recomendados terem sido recentemente intervencionados. Foi iniciada uma intervenção de beneficiação no Percurso Pedestre Pico Ruivo – Pico do Areeiro.

A execução apresentada pela SRAP nesta medida, esteve a cargo do PRODERAM, no âmbito do projeto “Criação de uma Rede de Percursos Pedestres no Rabaçal”, que atingiu uma taxa de execução de 47,2%.

No âmbito da promoção turística, no mercado nacional, a SRETC, através da Direção Regional do Turismo (DRT) participou em 7 feiras (BTL, Mundo Abreu, Expo-Abreu, Feira das Viagens, Blue Business Forum, Feira Nacional de Agricultura, e Braga Noivos). Participou ainda nos workshops da Apresentação da Brochura Nortravel, na Bolsa de Contactos da Madeira em Braga e Lisboa, no Baile da Flor, Congresso dos Fisioterapeutas, Bazar Diplomático, Congresso APAVT, no Workshop Redes Sociais no Turismo, na Apresentação do Documento Estratégico para o Mar e em outras ações promocionais com a presença de entidades privadas do sector, visando uma maior concertação público-privada na divulgação do destino.

Nos mercados externos, a DRT participou em 9 feiras com elevada projeção internacional, designadamente: Vakantiebeurs, FITUR, ITB, TTR, MITT, MEEDEX, ABAV, WTM, e Salão Náutico Internacional. Participou em 2 Roadshows - TAP Polónia - Rzeszow, Krakow, Katowice, e Wrocław e Roadshow Aviareps Polónia ( Szczecin, Poznan, Gdansk e Bydgoszcz), e em outras ações promocionais.

Foram também realizadas diversas inserções publicitárias, dirigidas aos profissionais do sector e ao consumidor final no mercado nacional considerado estratégico e com elevado potencial de crescimento para o Destino Madeira.

A origem vulcânica da Madeira, que possibilita itinerários diversificados, a riqueza paisagística e o clima ameno ao longo de todo o ano, oferecem condições ímpares para a prática das atividades desportivas diversificadas ao ar livre, em toda a Região. Assim, e com o objetivo de rejuvenescimento dos públicos e visitantes, foi dado apoio a eventos ligados à natureza e ao turismo ativo, bem como algum apoio ao segmento náutico com o objetivo de incrementar a procura e melhorar a oferta, procurando rejuvenescer a faixa etária do turista que nos visita, sendo que estas atividades desportivas têm vindo a conquistar muitos adeptos o que tem contribuído fortemente para a promoção e divulgação da Madeira como um destino de Turismo Ativo por excelência.

Destes eventos, destacam-se: Projeto Curioseaty onde a SRETC marcou presença em Dunquerque/França, XXIII Madeira Island Open 2015, Miut Madeira Island Ultra Trail 2015, Rali Vinho da Madeira 2015, Meeting Canyoning Madeira, Madeira Ocean Race Madeiral Island International Swim Marathon, Mountain Bike Meeting Madeira – 2015, Eco Trail Funchal, Prova de Ciclismo "Sandokan Enduro", 5º Grande Prémio da Madeira (Prova "rainha" do Ciclismo de Estrada Regional), Reid's Classic Auto Show 2015, Campeonato Europeu de Montanha, Ultra Sky Marathon, Entrudo Enduro, Regata Transquadra, Open Internacional de Masters de Inverno, Machico Beach Voley, Waterman Challenge e Madeira Film Festival.

No último trimestre de 2015, concretizou-se a concentração da promoção na Associação de Promoção na Madeira, pelo que foi realizado um Contrato Programa de incremento de verbas para o reforço do Plano de Atividades daquela associação, visando não só a concretização de ações promocionais dirigidas aos mercados emissores, que anteriormente eram da competência da Direção Regional do Turismo, bem como o reforço nos mercados já considerados prioritários pela Associação de Promoção da Madeira.

Os projetos Conservação e reparação de infraestruturas turísticas e Sistemas de Informação Turística são projetos que servem para fazer face a necessidades de conservação, manutenção e aquisição de equipamentos e outros serviços quando surgem situações que obriguem a tal. Assim, a sua execução não foi plena (64,7%).

No que respeita aos projetos de Estudos, Análise e Avaliação de Projetos Turísticos e de Qualificação do Destino, Captação de Eventos e Congressos Internacionais e Reforço e Consolidação de Nichos do Mercado Turístico foram projetos que atendendo ao quadro político e de mudança de Governo não foi possível por em execução em 2015.

Finalmente, no que respeita ao projeto “Curioseaty - A discovery journey of europe's nautical and subaquatic cultural heritage”, tratou-se de um projeto com poucas ações previstas mas encadeadas entre si, pelo que o atraso na elaboração de conteúdos base não permitiu a impressão dos materiais promocionais previstos, o que impediu a execução financeira das verbas afetas a esta ação.

Ao nível da animação turística, foram realizados todos os eventos previstos para 2015, nomeadamente: as Festas do Carnaval, da Festa da Flor, o Festival do Atlântico, as Festas do Vinho, o Festival Colombo, o Festival da Natureza e as Festas do Fim do Ano.

Devido às diversas alterações no conceito dos eventos, alguns tiveram uma execução inferior à prevista.

O Festival da Natureza, que por ser ainda um evento novo, necessita de desenvolvimento pelo que não foi possível concretizar todas as componentes.

O calendário de animação turística foi dinamizado através do reforço de atividades inseridas na maioria dos eventos, sendo que para o ano de 2016 está previsto o alargamento temporal de alguns destes eventos, aumentando desta maneira os impactos na atividade turística regional.

### **M-009 – Apoio à criação, à produção cultural e á investigação histórica**

As atividades desenvolvidas nesta Medida foram da responsabilidade da SRAPE, da SRA e da SRETC e totalizaram um volume de despesa de 5.167.097 euros, correspondente a uma taxa de execução de 59,1%.

Os projetos desenvolvidos nesta Medida foram da responsabilidade da SRETC, através da Direção Regional da Cultura, e totalizaram um volume de despesa de 50.289 euros, correspondente a uma taxa de execução de 56,1%. Para esta execução contribuíram os seguintes projetos:

- “A Madeira e as Ilhas do Mundo” - deu continuidade à divulgação de estudos especializados sobre a História insular, através de um conjunto de iniciativas de investigação e debate, procurando meios e condições que permitam entender o protagonismo dos espaços insulares, partindo da situação particular da Madeira, através do seu enquadramento histórico e geográfico;
- “A Memória da Autonomia”- este projeto, para além dos objetivos iniciais, procedeu ao ponto da situação e a síntese dos conhecimentos sobre o processo autonómico que decorre desde 1976 através de uma publicação especializada, para que a todos chegue o conhecimento do quanto foi o contributo do processo autonómico para o progresso da RAM.

## P-044 – ENERGIA

As ações desenvolvidas em 2015, no âmbito deste Programa, passaram por racionalizar, valorizar e aprovisionar a energia, de forma melhorar a eficiência energética e promover estratégias de baixa emissão de carbono, estando enquadradas na seguinte Medida:

- M-010 – Melhoria da eficiência energética e promoção de estratégias de baixa emissão de carbono

## DESPESA PÚBLICA E FINANCIAMENTO

Quadro 9 – Investimento realizado por Medidas do Programa 44

Unidade: euros

Programa/Medida	Fontes de Financiamento			Total
	Nacional	Comunitário	Regional	
P-044 - Energia	0	0	15.485	15.485
M-010 - Melhoria da eficiência energética e promoção de estratégias de baixa emissão de carbono	0	0	15.485	15.485

Fonte: SIGO

O investimento realizado neste Programa foi no montante de 15.482 euros, o que se traduziu numa taxa de execução baixa, 2,6%. Este Programa recorreu na sua globalidade ao Financiamento Regional.

## PRINCIPAIS ATUAÇÕES POR MEDIDA

### M-010 – Melhoria da eficiência energética e promoção de estratégias de baixa emissão de carbono

No âmbito desta medida, a SRETC, através da Direção Regional Direção Regional da Economia e Transportes (DRET), desenvolveu as seguintes ações em 2015:

- Contrato-programa com a AREAM – Agência Regional de Energia e Ambiente da RAM, no âmbito do Programa de Eficiência Energética da Administração Pública (ECO.AP – 2014-2020);
- Elaboração do relatório de Monitorização da Qualidade e Segurança de Serviço do Setor Elétrico da RAM;
- Realizou-se, em parceria com a Secção Regional da Madeira da Ordem dos Engenheiros e a Empresa de Eletricidade da Madeira, de uma conferência subordinada ao tema “Tecnologias da Luz como Fator de Melhoria da Qualidade de Vida”;
- A DRET participou em diversas reuniões do Grupo de Trabalho da Qualidade da Energia Elétrica, que se realizaram na ERSE, em Lisboa;
- Efetuou-se a limpeza do sistema fotovoltaico da DRET para injeção de energia na rede elétrica em regime de microprodução, que tem como energia primária a energia solar.

## P-045 – PROMOÇÃO DOS TRANSPORTES SUSTENTÁVEIS

A gestão integrada do sector dos Transportes assenta num conjunto de objetivos perspetivados pela SRETC, situando-se estes no patamar do desenvolvimento, aperfeiçoamento e sustentabilidade dos Transportes.

As intervenções previstas ao abrigo deste Programa enquadram-se nas seguintes Medidas:

- M-012 – Melhoria das acessibilidades internas e externas e reforço da mobilidade
- M-013 – Melhoria da segurança e da operacionalidade das infraestruturas e dos equipamentos

## DESPESA PÚBLICA E FINANCIAMENTO

Quadro 10 – Investimento realizado por Medidas do Programa 45

Unidade: euros

Programa/Medida	Fontes de Financiamento			Total
	Nacional	Comunitário	Regional	
<b>P-045 – Promoção dos Transportes Sustentáveis</b>	<b>12.750.416</b>	<b>1.294.139</b>	<b>249.017.781</b>	<b>263.062.336</b>
M-012 - Melhoria das acessibilidades internas e externas e reforço da mobilidade	12.750.416	0	248.684.842	<b>261.435.258</b>
M-013 - Melhoria da segurança e da operacionalidade das infraestruturas e dos equipamentos	0	1.294.139	332.939	<b>1.627.078</b>

Fonte: SIGO

Este Programa apresenta 53,3% do total executado no PIDDAR. A despesa total realizada atingiu o montante de 263.062.336 euros e uma taxa de execução de 75,8%.

No que respeita à distribuição da execução pelas Medidas do Programa em análise, é de salientar o desempenho da Medida 012 – Melhoria das acessibilidades internas e externas e reforço da mobilidade, que apresenta uma execução de 78,6% da despesa realizada. Para este nível contribuiu essencialmente, a performance do projeto “Via Rápida Câmara de Lobos – Estreito de Câmara de Lobos”.

No que se refere à distribuição por fonte de financiamento, 94,7% teve origem no Financiamento Regional, destacando-se o financiamento efetuado à luz da Lei de Meios. As verbas enquadradas na fonte de financiamento “Nacional” correspondem sobretudo às provenientes do Fundo de Coesão Nacional.

## PRINCIPAIS ATUAÇÕES POR MEDIDA

### M-012 – Melhoria das acessibilidades internas e externas e reforço da mobilidade

Nesta medida, a Secretaria Regional de Finanças e da Administração Pública, realizou os Projetos “Infraestruturas Públicas”, da responsabilidade da Direção Regional do Património e Gestão de Serviços Partilhados (PAGESP), e o “Modernização, construção e gestão de infraestruturas rodoviárias”, da responsabilidade do Gabinete do Secretário Regional das Finanças e da Administração Pública.

O Projeto “Infraestruturas Públicas” apresentou um volume de despesa de 18.895.545 euros, traduzindo uma execução de 42,5% do programado. Refira-se que esta despesa corresponde aos pagamentos de indemnizações no contexto de aquisição/expropriações de bens imóveis declarados de utilidade pública.

Em relação ao Projeto “Modernização, construção e gestão de infraestruturas rodoviárias”, que tem como objetivo a melhoria das acessibilidades internas e externas e reforço da mobilidade, o ano de 2015 revelou-se fundamental para a conclusão dos processos de renegociação de ambas as Concessões. Este processo, suspenso, foi retomado em 2015, tendo sido assinados os Memorandos de Entendimento (MdE) e os respetivos Acordos de Regularização de Dívida (ARD), com ambas as Concessões. O processo de renegociação teve o seu término no final do ano. Desta forma, concretizou-se o objetivo de redução do esforço financeiro futuro da Região, visando assim a sustentabilidade do modelo de financiamento do setor rodoviário.

No âmbito desta medida, a SRETC, desenvolveu as seguintes ações:

- Elaboração de um estudo para medir a elasticidade preço-procura no trajeto Madeira – Porto Santo, com vista a medir o impacto da implementação do subsídio de mobilidade social neste percurso;
- Desenvolvimento de campanhas de informação/divulgação sobre o novo subsídio de mobilidade aérea entre a RAM e o Continente e entre a RAM e a Região Autónoma dos Açores;
- Apresentação do relatório preliminar do Plano Integrado e Estratégico dos Transportes da Região Autónoma da Madeira;
- Atribuição de indemnizações compensatórias às empresas responsáveis pelos transportes coletivos da Região, no sentido de cobrir a perda de receita decorrente do acréscimo de custo de exploração não cobertos por correspondentes atualizações tarifárias, de forma a não comprometer o equilíbrio financeiro das empresas, e assim permitir que a população possa continuar a beneficiar de transportes públicos com qualidade, eficientes e seguros.

No que se refere aos projetos da responsabilidade da SRAPE, a generalidade da execução apresentada prende-se com obras no domínio das acessibilidades internas, que visaram essencialmente a consolidação da rede viária, nomeadamente melhorando a sua articulação com a malha viária envolvente a sua continuada qualificação em termos de segurança e de conforto na sua utilização.

No que respeita aos trabalhos da responsabilidade da Direção Regional de Estradas (DRE), a execução mais significativa reflete o processo de regularização de trabalhos concretizados em anos anteriores, como é o caso da Variante à Madalena do Mar – 1.ª fase – Túneis e 2.ª fase, da Nova Ligação Vasco Gil – Fundoa à Cota 500 e da Via Expresso Boaventura – São Vicente – 1.ª fase e 2.ª fase.

Merece igualmente destaque a continuidade dos trabalhos da Via Rápida Câmara de Lobos – Estreito de Câmara de Lobos, nos termos do Acordo para a conclusão da obra que estava suspensa.

### **M-013 – Melhoria da segurança e da operacionalidade das infraestruturas e dos equipamentos**

A despesa realizada no âmbito desta Medida foi de 1.627.078 euros tendo resultado numa execução financeira de 11,4%.

Dos investimentos da responsabilidade da Direção Regional de Estradas, merece destaque a conclusão dos trabalhos da empreitada “Estabilização do Talude da ER 222 – Sítio dos Moledos”, que apresenta uma taxa de execução de 88,8%. Foram ainda desenvolvidas ações com vista a atenuação da vulnerabilidade ao risco de alguns troços de estradas regionais, através da consolidação ou estabilização de taludes e da reconstrução geral das vias, designadamente através de intervenções com financiamento previsto na Lei de Meios.

Alguns projetos da responsabilidade da DRE apresentam uma execução relativamente baixa uma vez que tiveram atrasos significativos no início dos trabalhos. Esse facto decorreu quer de vários atrasos sofridos nos procedimentos concursais, quer de alterações nas fontes de financiamento inicialmente previstas, cuja contratualização foi necessário assegurar previamente.

Nesta medida, a SRF deu continuidade, através da PAGESP, do Projeto “ Modernização e apetrechamento de infraestruturas Públicas”, cujo objetivo consistiu na aquisição de veículos e equipamentos, através da celebração de um protocolo, assinado entre a Região Autónoma da Madeira e a Polícia de Segurança Pública.

## P-046 – ENSINO, COMPETÊNCIAS E APRENDIZAGEM AO LONGO DA VIDA

As ações com enquadramento neste Programa destinaram-se a reforçar as condições de apoio ao desenvolvimento do potencial económico, aumentar a empregabilidade, dar novas oportunidades de realização individual e prevenir riscos sociais, através das Medidas:

- M-015 – Incremento das competências e valorização dos recursos humanos nas escolas
- M-016 – Gestão eficiente do sistema educativo profissional e das infraestruturas educativas, formativas, desportivas e de recreio
- M-017 – Melhoria da igualdade de acesso à aprendizagem ao longo da vida
- M-019 – Valorização da atividade desportiva

## DESPESA PÚBLICA E FINANCIAMENTO

Quadro 11 – Investimento realizado por Medidas do Programa 46

Unidade: euros

Programa/Medida	Fontes de Financiamento			Total
	Nacional	Comunitário	Regional	
<b>P-046 – Ensino, Competências e Aprendizagem ao longo da Vida</b>	<b>2.606.501</b>	<b>10.077.095</b>	<b>36.748.837</b>	<b>49.432.432</b>
M-015 - Incremento das competências e valorização dos recursos humanos nas escolas	0	70.864	17.736	<b>88.600</b>
M-016 - Gestão eficiente do sistema educativo profissional e das infraestruturas educativas, formativas, desportivas e de recreio	438.840	0	14.695.192	<b>15.134.032</b>
M-017 - Melhoria da igualdade de acesso à aprendizagem ao longo da vida	2.167.661	10.006.231	2.703.556	<b>14.877.447</b>
M-019 - Valorização da atividade desportiva	0	0	19.332.353	<b>19.332.353</b>

Fonte: SIGO

A despesa realizada no âmbito deste Programa ascende a 49.432.432 euros, o que equivale a 5.3% do investimento global do PIDDAR.

Ao nível do desempenho das Medidas, verifica-se que é a Medida 019 - Valorização da atividade desportiva que apresenta a maior taxa de execução (83,7%), seguida da Medida 016 - Gestão eficiente do sistema educativo profissional e das infraestruturas educativas, formativas, desportivas e de recreio com 78,6%.

A maior fatia dos apoios comunitários que o Programa usufruiu foi proveniente do Programa Rumos, com o montante de 9.991.544 euros. 74% do financiamento deste Programa teve origem em Fontes Regionais.

## PRINCIPAIS ATUAÇÕES POR MEDIDA

### M-015 – Incremento das competências e valorização dos recursos humanos nas escolas

Estas intervenções nesta Medida foram na sua globalidade da responsabilidade da SRE, envolvendo uma despesa de 88.600 euros e uma taxa de execução de 62,8%.

O projeto Music Without Frontiers (Música sem Fronteiras), da responsabilidade do Conservatório – Escola Profissional das Artes da Madeira, Eng.º Luís Peter Clode (CEPAM), enquadra-se no Programa ERASMUS+, Ação I - Educação e Formação Profissional - Chave 1 - A mobilidade individual para fins de aprendizagem, foi celebrado o Contrato Financeiro n.º 2014-1-PT01-KA102-000149 entre a Agência Nacional para a Gestão do Programa ERASMUS+ Educação e Formação e o Conservatório – Escola Profissional das Artes da Madeira, Eng.º Luis Peter Clode (CEPAM). O contrato vigora de 19-12-2014 a 31-05-2016, tendo como subvenção máxima o montante de 60.590€. Em 2015 realizaram-se dois fluxos tendo sido assumidos e pagas as despesas inerentes aos mesmos, foram também assumidos e pagos despesas em 2015 referentes aos fluxos a realizar em fevereiro de 2016. Assim, a execução física do projeto em 2015 foi de 51,1% e a financeira de 78,9%, quando avaliada na ótica do valor da subvenção aprovada. No entanto, em termos orçamentais a execução financeira foi de 98,4%.

Dos investimentos e ações realizados no âmbito do projeto “Formação Contínua de Pessoal Docente” destacam-se os seguintes:

- Deu-se continuidade, através da formação proporcionada aos professores e educadores, ao incremento da qualidade do ensino-aprendizagem do Português, quer pela transversalidade que a língua materna assume, quer pela necessidade de minimizar a iliteracia denunciada por diversos estudos;
- Incrementou-se a formação no âmbito da Matemática, atualizando e desenvolvendo competências nos professores por forma a melhorar as aprendizagens dos alunos e inculcar-lhes o gosto pela disciplina procurando, simultaneamente, continuar a reduzir a taxa de insucesso que ainda lhe está associada;
- Realizaram-se oficinas de formação no âmbito das ciências exatas e experimentais, designadamente ao nível do desenvolvimento de competências avaliativas dos professores, incidindo, principalmente no ensino secundário;
- Atualizaram-se e desenvolveram-se competências dos professores de línguas estrangeiras, nomeadamente os de Língua Inglesa, procurando contribuir assim para o aumento substancial da taxa de sucesso na aprendizagem da língua inglesa;
- Deu-se continuidade à oferta formativa no âmbito das competências em TIC, embora ainda insuficiente, designadamente no que toca à adoção das TIC como uma ferramenta incontornável da escola do futuro, no desenho e operacionalização de novos cenários de aprendizagem;
- Procurou-se dar resposta a necessidades de formação de professores, de âmbito científico-pedagógico, abrangendo também docentes da área disciplinar de História;
- Prepararam-se os docentes, designadamente os/as educadores/as de infância, no sentido de melhorar a qualidade no processo de educação e cuidados, nas faixas etárias mais baixas, com um investimento substancial na promoção de competências leitoras, abrangendo ainda a avaliação de aprendizagens na educação pré-escolar;
- Investiu-se na formação dos docentes ao nível do estatuto disciplinar do aluno, de forma a aprofundar o conhecimento sobre o novo normativo, quer na perspetiva sociológica, com vista a uma participação responsável, crítica, autónoma e solidária, quer na perspetiva mais instrumental, designadamente jurídica, da sua aplicação;
- Considerando o plano de Segurança e Prevenção de Riscos da SRE, promoveu-se formação naquele âmbito, designadamente em primeiros socorros e primeira intervenção;

- Melhorou-se a qualificação dos docentes da educação especial em torno de questões específicas da sua atuação direta junto dos alunos, mas considerando também o trabalho que desenvolvem junto de outros profissionais de educação ou das famílias, designadamente ao nível da intervenção precoce.

Relativamente ao projeto “Formação Contínua de Pessoal Não Docente das escolas” a oferta formativa foi quase nula se tivermos em consideração a proporção de colaboradores abrangidos. Tendo as atividades desenvolvidas se restringido às competências em matéria de ação sócio educativa, desenvolvida nas escolas oficiais da RAM, privilegiando o reforço das competências comportamentais e de desenvolvimento pessoal, ao nível da segurança, prevenção e socorro.

### **M-016 – Gestão eficiente do sistema educativo profissional e das infraestruturas educativas, formativas, desportivas e de recreio**

Os projetos desenvolvidos com o objetivo, entre outros, de melhorar os níveis de cobertura e qualidade da rede escolar da RAM, foram da responsabilidade da SRAPE e da SRE. Os investimentos atingiram o montante de 15.134.032 euros, correspondendo a 30,6% do total executado no Programa “Ensino, Competências e Aprendizagem ao Longo da Vida”.

A execução financeira verificada nos projetos da SRAPE, da responsabilidade da DREP, decorre da regularização financeira de obras concluídas anteriormente a 2015 e as intervenções de conservação/manutenção preventiva e corretiva no âmbito das rubricas plurianuais de conservação periódica. A redefinição dos programas de intervenção das escolas básicas e secundárias do Porto Santo e da Ribeira Brava motivaram que o seu lançamento em obra fosse adiado para 2016.

No ano de 2015 não foram desenvolvidas quaisquer ações no âmbito do projeto “Apetreçamento e Renovação dos Equipamentos dos Centros de Juventude”, no qual pretende-se, designadamente, melhorar a sua identificação, dotando-os de placas de sinalética, essenciais para a sua divulgação e melhoria da sua acessibilidade, bem como apetrechá-los com bens móveis, assegurando uma maior qualidade nos serviços prestados. A ausência de execução prendeu-se essencialmente com a priorização das áreas de investimento da SRE;

O Projeto “Apoio à construção, remodelação e reapetreçamento dos estabelecimentos da rede privada”, no ano de 2015, consubstanciou-se pela transferência de verbas consignadas em Contratos-Programa celebrados entre a Secretaria Regional de Educação e as Entidades responsáveis pelos estabelecimentos de ensino a quem se destinam os apoios em causa. No ano de 2015 foram processadas as verbas dos respetivos contratos-programa para um total de 33 instituições de ensino particular, e foram ainda executados os valores de encargos assumidos e não pagos de anos anteriores;

O projeto “Equipamento Escolar” não apresentou execução relevante em 2015, uma vez que o procedimento para a Aquisição de Equipamento Informático destinados as Escolas Básicas do 1º, 2º, 3º Ciclos e Secundárias da RAM, não se concretizou em 2015.

Os projetos do Gabinete do Secretário Regional de Educação, que contribuíram para a execução nesta Medida foram os seguintes:

- conseguiu-se a Implementação na RAM do Projeto de Aferição da Qualidade do Sistema Educativo Regional, através da celebração de Protocolo com a Faculdade de Ciências Sociais e Humanas - Centro de Estudos de Sociologia da Universidade Nova de Lisboa, o qual concretizou os seguintes objetivos:

- Promover a melhoria da qualidade do Sistema Educativo Regional e de cada um dos estabelecimentos que o integram;
  - Apoiar a formulação e o desenvolvimento das políticas de educação, formação e reabilitação; Assegurar a disponibilidade de informação de gestão daqueles sistemas;
  - Dotar a Secretaria de Educação, e a sociedade em geral, de um quadro de informações sobre o funcionamento dos estabelecimentos, integrando e contextualizando a interpretação dos resultados da avaliação;
  - Assegurar o sucesso educativo promovendo uma cultura de qualidade, exigência e responsabilidade nos diversos estabelecimentos;
  - Incentivar as ações e os processos de melhoria da qualidade, do funcionamento e dos resultados dos estabelecimentos através de intervenções públicas de reconhecimento e apoio a estes;
  - Sensibilizar os vários membros da comunidade educativa para a participação ativa no processo educativo e de inclusão; Garantir a credibilidade do desempenho dos estabelecimentos;
  - Valorizar o papel dos vários membros da comunidade educativa, em especial dos docentes, dos não docentes, dos alunos, dos utentes e dos pais e encarregados de educação;
  - Promover uma cultura de melhoria continuada da organização, do funcionamento e dos resultados do Sistema Educativo Regional e dos projetos educativos;
  - Participar nas instituições e nos processos nacionais de avaliação dos sistemas educativos fornecendo informação e recolhendo experiências comparadas e termos internacionais de referência.
- O projeto “Apoio à Recuperação e Ampliação da Sede do Club Sports Madeira” reflete o apoio ao Club Sports Madeira, através de Contrato-programa, para fazer face à reparação das instalações da sede social de forma a dar continuidade ao desenvolvimento das suas atividades, promovendo a Região e desenvolvendo na plenitude os seus objetivos de interesse público. Este projeto atingiu 100% de execução;
  - O projeto “Avaliação Externa das Escolas da RAM” apresenta 58,1% de taxa de execução. Este projeto contempla o estabelecimento de protocolos de cooperação entre a Inspeção Geral de Educação e com outras inspeções europeias, que já desenvolvem projetos de avaliação externa das escolas, e conta ainda com a colaboração de peritos em avaliação externa de escolas para a preparação e acompanhamento do projeto.

Dos projetos desenvolvidos pela Direção Regional de Juventude e Desporto, merece destaque pelo seu desempenho financeiro, o projeto “Apoio à Construção de Infraestruturas Desportivas”, que executou 81,5% da despesa realizada nesta medida. Para além de contribuir para a ampliação do parque desportivo regional, pretendeu também fazer face aos encargos financeiros decorrentes dos contratos de financiamento dos diversos clubes e associação desportivas, celebrados com as diversas entidades bancárias, ao abrigo das diversas linhas de crédito e fora delas, bem como regularizados valores de encargos assumidos de anos anteriores.

### **M-017 – Melhoria da igualdade de acesso à aprendizagem ao longo da vida**

A despesa realizada no âmbito dos projetos de investimento nesta Medida, sob a responsabilidade da Secretaria Regional de Educação, totalizou 14.877.447 euros, tendo resultado numa execução de 70,4%.

Na execução do projeto “Ações de Formação no âmbito do CEPAM”, o Conservatório – Escola Profissional das Artes da Madeira, Eng.º Luiz Peter Clode, ministrou cursos cofinanciados através do Programa Rumos

(financiamento do ano letivo 2014/2015). Os cursos para os anos letivos 2014/2015 e 2015/2016 já foram objeto de uma candidatura ao Programa “Madeira 14-20”, sendo cofinanciado pelo Fundo Social Europeu (FSE).

O projeto “EURODISSEIA” da responsabilidade da Direção Regional de Juventude e Desporto, apresentou uma taxa de execução de 84,2%. Este programa teve como objetivos, por um lado, oferecer aos jovens uma experiência profissional no estrangeiro, assim como um estágio linguístico, e por outro desenvolver nos jovens uma consciência europeia, permitindo às regiões participantes aumentar o número de intercâmbios entre elas e criar laços de cooperação privilegiados.

A Direção Regional de Qualificação Profissional (DRQP) desenvolveu os projetos “Desenvolvimento do Capital Humano” e “Ações de Formação na área ITUR”, apresentando 67,6% e 46,2% de execução, respetivamente.

No que respeita ao projeto “Desenvolvimento Capital Humano”, o Centro de Formação Profissional da Madeira (CFPM) apostou na promoção de ações de formação inicial de dupla certificação, nomeadamente, Cursos de Aprendizagem, Cursos de Educação de Jovens e Cursos de Educação e Formação de Adultos.

A nível dos Adultos é de realçar a parceria estabelecida entre a DRQP e a Direção Regional das Pescas, na operacionalização de um percurso de formação modular na área da Aquicultura. Foram ainda promovidas onze unidades de formação de curta duração (UFCD), destinadas a adultos que pretendiam elevar as suas qualificações. Neste âmbito, é ainda de destacar a realização de duas ações de atualização destinadas a Técnicos Instaladores de Infraestruturas de Telecomunicações em Edifícios (ITED), que pretendem renovar o seu título profissional junto da ANACOM – Autoridade Nacional das Comunicações.

No que diz respeito às restantes modalidades de formação constatou-se que, à semelhança dos anos anteriores, o maior volume de formação ocorreu nos Cursos de Aprendizagem, com um volume de formação de 78.743 horas, correspondentes a 12 ações (mais 3 do que no ano anterior). Os cursos de Educação e Formação de Jovens (menos 3 ações, do que no ano anterior) alcançaram um volume de formação de 29.591 horas. Às 6 ações de Educação e Formação de Adultos (mais uma ação do que no ano anterior), correspondeu um volume de formação de 31.917 horas. As ações de formação modular (11 ações) obtiveram um volume de formação total de 5.045 horas, tendo-se registado um decréscimo, relativamente ao ano anterior, decorrente do aumento da oferta formativa dos cursos de dupla certificação. A formação modular na área da Aquicultura correspondeu um volume de formação de 3.848 horas. Assim, o total do volume de formação ministrada no ano de 2015 foi de 149.144 horas, sendo ligeiramente superior ao volume alcançado em 2014 (142.525 horas). De forma a assegurar, a todos os formandos, um período de formação em contexto de trabalho, foram celebrados 114 acordos de cooperação. Ao longo do ano, frequentaram o CFPM 409 formandos e foram emitidos 167 Certificados de Qualificação Profissional e 24 Diplomas. Foram ainda realizados um total de 378 acompanhamentos aos formandos in loco, aquando da realização da Formação Prática em Contexto de Trabalho (FPCT). No que diz respeito ao sucesso dos formandos que frequentaram os cursos promovidos pelo CFPM, conclui-se que, em 2015, a taxa de sucesso nos cursos de educação e formação de jovens (CEF) foi de 91,53%, e de 84% nos cursos de educação e formação de adultos (EFA). A média do sucesso global de todas as ações de formação foi de 87,29%.

Ainda no âmbito do projeto “Desenvolvimento Capital Humano”, o Centro para a Qualificação e o Ensino Profissional (CQEP) apostou fortemente na divulgação das ofertas de qualificação, nomeadamente, Cursos de Aprendizagem, Cursos de Educação e Formação de Jovens, Cursos de Educação e Formação de Adultos e Formação Modular. Neste contexto, foram realizadas 22 ações de divulgação, nas instalações da DRQP, sobre a missão e as etapas de intervenção do CQEP, junto do público-alvo (principalmente jovens). Destas 22 sessões, destacam-se as 10 sessões realizadas em articulação com as psicólogas da DAIP. Ao longo do

ano, o CQEP continuou a desenvolver a sua atividade, em regime de itinerância, na Escola Básica e Secundária de Machico. Atualmente, esta parceria abrange 26 candidatos. As atividades realizadas permitiram o desenvolvimento de estratégias e a criação de instrumentos, que tiveram como finalidade incentivar os diversos públicos a terem uma atitude mais ativa na procura de informação, procurando ajudar as pessoas a construir uma ideia mais clara sobre as oportunidades de educação e formação, o mercado de emprego e a relação deste com as qualificações e o mundo do trabalho.

Em 2015, a DRQP reforçou o seu envolvimento na iniciativa Garantia Jovem. Esta Medida aparece como resposta à elevada taxa de desemprego dos jovens e tem como objetivo proporcionar ao jovem, o mais rapidamente possível, uma oportunidade para apostar na sua qualificação e estar em contacto com o mercado de trabalho, com vista a combater a inatividade e o desemprego juvenil. A gestão da medida Garantia Jovem é da responsabilidade do Instituto de Emprego da Madeira, IP-RAM. O trabalho a desenvolver no âmbito da Garantia Jovem é feito em parceria com várias entidades, entre as quais a DRQP. Assim, na prossecução dos objetivos foram convocados 225 jovens sinalizados para orientação/formação pelo Instituto de Emprego da Madeira, IP-RAM, com o intuito de proceder à avaliação da situação NEET, isto é, verificar que eram jovens que não trabalhavam, não estudam, nem estavam em formação ou estágio. No balanço anual realizado, constata-se que 120 jovens compareceram às sessões, tendo 99 faltado injustificadamente e 6 apresentaram justificação válida. Neste contexto, verifica-se que 67 jovens inscreveram-se no CQEP para beneficiarem do apoio prestado pelos técnicos de ORVC.

O desenvolvimento do projeto “Ações de Formação na área ITUR” baseou-se na execução da empreitada para a Reestruturação do Espaço Formativo, bem como na aquisição de material e equipamento para a rede ITUR. Há que salientar que no decorrer do ano económico foram efetuados ajustamentos no material e equipamento para a rede ITUR, que se refletiu numa redução do orçamento inicialmente previsto inerente a estas duas componentes, provocando uma baixa taxa de execução. Realça-se que este ajustamento não colocou em causa a certificação pela ANACOM.

A Escola Profissional Dr. Francisco Fernandes, através do projeto “Ações de Formação Profissional”, contribuiu para o incremento do padrão de exigência de qualidade na formação de jovens e adultos nas diferentes modalidades de ensino e qualificação, oferecendo uma resposta diferenciada para cada jovem/adulto, de acordo com o seu projeto de vida, tendo em vista, por um lado o aumento da qualificação, a promoção da empregabilidade, o aumento de competências e por outro lado a modernização do tecido económico e social. No ano de 2015, este projeto, apresentou uma execução na ordem dos 83,7%.

O Fundo de Gestão para Programas da Formação Profissional (FGPPF) apresentou execução nos projetos “Outros Programa Comunitários” e “Programas por Iniciativa de Outrem”, tendo abrangido as seguintes ações:

- Outros Programas Comunitários: TRACE2, no âmbito da mobilidade europeia, com a finalidade de prosseguir com as reflexões dos trabalhos efetuados no âmbito do projeto Trace, o projeto TRACE 2 teve como objetivo principal conferir usabilidade ao “modelo de referência” anteriormente produzido, incidindo sobre os seguintes temas: Políticas de emprego e de formação ao longo da vida, com particular destaque para a ativação de jovens e trabalhadores mais velhos; e Desenvolvimento de potencialidades enquadradas no princípio do “new skills for new jobs”. O projeto foi concluído em julho de 2015 com a elaboração do relatório final intitulado de “Avaliação pelos Pares”, que inclui um resumo das 12 melhores práticas sujeitas à avaliação pelos parceiros e um conjunto de 6 recomendações operacionais, elaboradas com base nas orientações constantes do Modelo de Referência produzido no âmbito do projeto TRACE;
- ERASMUS+, ao qual foi apresentada uma candidatura ao programa da União Europeia (UE) para a educação, formação, juventude e desporto, concretamente à Ação-Chave 1 - Mobilidade para

Aprendizagem. Este projeto de mobilidade intitulado de “Consolidar Competências” permitiu a mobilidade de um grupo de formandos e técnicos, durante o mês de junho. O projeto “Consolidar competências” surgiu no seguimento dos protocolos de parcerias assinados entre esta Organização e os Centros de Formação franceses Aforbat-Vendée e ESFORA – Chambre des Métiers et de l’Artisanat, 2003 e 2008. Estes protocolos proporcionaram a diferentes formandos (portugueses e franceses) o aperfeiçoamento de métodos e técnicas de organização e execução do trabalho. Simultaneamente, permitiram a dinamização de um intercâmbio social, cultural e tecnológico entre os participantes, bem como o alinhamento das várias orientações europeias constantes da Nova Estratégia Europeia para o emprego e crescimento: Europa 2020;

- Programas por Iniciativa de Outrem, o mesmo respeita às transferências para as entidades com projetos aprovados no âmbito do Programa Rumos, bem como com as despesas de Assistência Técnica do mesmo Programa. Neste sentido, a execução do projeto está diretamente relacionada com o nível de execução que os beneficiários apresentam dos respetivos projetos, sendo que a dotação inicial é efetuada com base numa previsão de execução desses projetos.

No que concerne ao investimento efetuado nos “Cursos de Educação e Formação” realizados pelos vários Fundos Escolares, este atingiu o montante de 395.356 euros sendo que, dos 22 Fundos Escolares, 8 não apresentaram execução. Estes cursos permitiram administrar a escolaridade obrigatória a alunos com maiores dificuldades, através de um percurso flexível e ajustado aos seus interesses, para concluir o ensino tradicional, permitindo assim, uma entrada qualificada no mercado de trabalho. A inexistência e/ou a baixa execução justifica-se pelos atrasos na operacionalização do funcionamento das candidaturas a cofinanciamento comunitário no âmbito do Programa “Madeira 14-20”, o que impediu o cofinanciamento de alguns investimentos, bem como pelo facto de não terem sido autorizados ou realizados alguns dos procedimentos de contratação/aquisição de solicitados.

### M-019 – Valorização da atividade desportiva

Os projetos desenvolvidos nesta Medida, da responsabilidade da Direção Regional de Juventude e Desporto contribuíram para que esta apresente um volume de execução de 19.332.352 euros e uma taxa de 83,7%, correspondendo à execução dos seguintes projetos:

- O projeto “Apoio à Competição Nacional em Diversas modalidades Desportivas e Coletivas”, contemplou ações que procuram promover a divulgação da participação nacional em órgãos de comunicação social regionais, nacionais e internacionais, contribuir para a divulgação dos benefícios da prática desportiva pela juventude e população em geral;
- O projeto “Apoio aos Diversos Setores da Atividade Desportiva: Competição Desportiva Regional, Regime Regional de Alto Rendimento (RRAR) Exames Médico Desportivo” pretendeu assegurar diversas variantes no apoio ao desporto, nomeadamente o apoio à competição desportiva regional, apoio ao desporto para todos e eventos desportivos. Compreendeu também o apoio aos atletas pertencentes ao alto rendimento, o apoio à realização de exames médico-desportivos, bem como os apoios à organização de eventos desportivos;
- O projeto “Apoio às deslocações aéreas e marítimas inerentes à participação das equipas em campeonatos regionais, nacionais e internacionais”, incluiu as ações que asseguraram o apoio às deslocações aéreas e marítimas a vários níveis de competição, dada a necessidade de corrigir as desigualdades estruturais originadas pelo afastamento e pela dupla insularidade, no sentido de garantir a plena participação desportiva das populações da Região Autónoma da Madeira;
- Os apoios incluídos no projeto “Promoção e Desenvolvimento das Modalidades Desportivas Amadoras”, pretenderam assegurar a prática formal das modalidades na Região, contribuindo assim

para a divulgação dos benefícios da atividade desportiva e promoção da sua prática pela juventude e pela população em geral, compreendendo também as ações de apoio às modalidades coletivas com representação nacional, modalidades individuais com representação nacional e associações regionais de modalidade multidesportivas, para a época desportiva 2014/2015.

## P-047 – APERFEIÇOAMENTO E MODERNIZAÇÃO DO SISTEMA ADMINISTRATIVO

Os investimentos realizados neste Programa cumpriram o desígnio de promover e incrementar, de forma contínua, a qualificação da prestação de serviços públicos, o reforço das competências do capital humano e a certificação da qualidade dos serviços.

As intervenções previstas ao abrigo deste Programa enquadram-se nas seguintes Medidas:

- M-020 – Reforço de uma cultura regional para a qualidade
- M-021 – Reforço da capacidade institucional e da eficiência da administração pública e dos serviços públicos

## DESPESA PÚBLICA E FINANCIAMENTO

Quadro 12 – Investimento realizado por Medidas do Programa 47

Unidade: euros

Programa/Medida	Fontes de Financiamento			Total
	Nacional	Comunitário	Regional	
<b>P-047 – Aperfeiçoamento e Modernização do Sistema Administrativo</b>	<b>0</b>	<b>3.725.555</b>	<b>2.561.989</b>	<b>6.287.544</b>
M-020 - Reforço de uma cultura regional para a qualidade	0	0	4.340	<b>4.340</b>
M-021 - Reforço da capacidade institucional e da eficiência da administração pública e dos serviços públicos	0	3.725.555	2.557.649	<b>6.283.204</b>

Fonte: SIGO

No contexto deste Programa, foram investidos 6.287.544 euros, o que equivale a 1,3% relativamente ao total executado no PIDDAR.

O Programa apresenta uma taxa de execução acima da média do PIDDAR, 82,1%, reflexo da performance da Medida 021 - Reforço da capacidade institucional e da eficiência da administração pública e dos serviços públicos que apresentou uma taxa de execução de 82,4%.

O investimento realizado no reforço, quer da qualidade, quer da capacidade institucional e da eficiência da administração pública e dos serviços públicos, usufrui de Apoios Comunitários, na sua maioria através do Programa Intervir+ e do Rumos, sendo o restante através de Financiamento Regional.

## PRINCIPAIS ATUAÇÕES POR MEDIDA

### M-020 – Reforço de uma cultura regional para a qualidade

As ações e investimentos realizados nesta Medida estiveram a cargo da SRETC, através da Direção Regional da Economia e Transportes, e tiveram como objetivo divulgar, desenvolver e promover a Qualidade da Região Autónoma da Madeira, no intuito de tornar a RAM numa região de excelência. Nestes sentido, foram prosseguidas as seguintes atuações:

- Realização, em parceria com a Associação Portuguesa para a Qualidade (APQ), de um seminário, alusivo ao tema “Eventos Sustentáveis ISO 20121;

- Foram realizadas as comemorações do Dia Mundial da Metrologia, com a realização de duas sessões sobre “A Importância da Metrologia na RAM”;
- Foram realizadas diversas visitas de estudo às instalações do Laboratório de Metrologia da Madeira, no qual se procedeu à divulgação das atividades do Laboratório;
- Deu-se continuidade às ações de acompanhamento da Estratégia Regional para a Qualidade, nomeadamente o lançamento e o início dos trabalhos para a Implementação e dinamização da Plataforma para a Qualidade e Excelência de Serviço, que visa contribuir para a afirmação de um modelo para a Qualidade de Serviço na Região;
- Proseguiu-se com o apoio à implementação de Sistemas de Gestão da Qualidade em diversos organismos públicos, contribuindo também desta forma para o Modelo de Gestão na Administração Pública.

Esta Medida apresenta um volume de investimento de 4.340 euros, o que se traduziu numa taxa de execução baixa, 12,3%.

### **M-021 – Reforço da capacidade institucional e da eficiência da administração pública e dos serviços públicos**

O novo paradigma de Administração Pública moderna conduz à necessária valorização do seu papel na prestação de serviços públicos de qualidade, à eficácia do seu funcionamento interno, a uma maior eficiência dos seus serviços, à utilização de tecnologias de informação e de comunicação, nomeadamente de redes digitais nas suas relações com cidadãos e empresas, à inovação e conseqüentemente ao reforço de competências, bem como à atribuição de novas valências aos trabalhadores em funções públicas da administração pública regional, através da formação profissional.

Esta Medida apresenta despesa no montante de 6.283.204 euros e uma taxa de execução financeira de 82,4%. Estiveram envolvidos diversos Departamentos do Governo Regional que conduziram à participação do pessoal afeto aos diversos serviços em ações de formação e aperfeiçoamento profissional, com vista ao reforço de competências e atualização de conhecimentos.

A SRAPE, através do projeto “Modernização e Informatização dos Serviços de Obras Públicas”, da responsabilidade da Direção Regional de Planeamento, Recursos e Gestão de Obras (DRPRGOP), promoveu a simplificação e modernização administrativa, bem como a informatização de procedimentos.

A SRETC, no âmbito do Plano de Formação da DRET, proporcionou algumas formações de natureza mais técnica que, pela sua especificidade, não fazem parte do habitual elenco das ações promovidas pela Direção Regional de Administração Pública e Local, nomeadamente: “Auxílios de Estado Madeira”, “Mudança e Perspetiva: Norma ISO 9001:2015”, “Mudança e Perspetiva: Norma ISO 14001:2015”, “Mudança e Perspetiva: Norma ISO 45001:2016”, “Workshop de Controlo Metrológico de Produtos Pré-Embalados”, “Avaliação do Risco de Negócios ISSO 9001:2015”, “Transição ISO 9001:2015”, “Controlo Metrológico de Instrumentos de pesagem de Funcionamento Automático”. Também a Gestora da Qualidade participou no 40º Colóquio da Qualidade, em Lisboa.

No âmbito da modernização administrativa e governo eletrónico a DRET realizou, em 2015, as seguintes atividades:

- Desenvolvimento da implementação/manutenção de certificados eletrónicos de importação no âmbito das medidas específicas de abastecimento das regiões ultraperiféricas da União Europeia (POSEI);
- Realização de diligências, com a Direção Regional da Administração Pública e Local e a Direção Regional de Informática, sobre a implementação da Diretiva Serviços do Mercado Interno da RAM, nomeadamente, no que diz respeito ao acompanhamento das alterações legislativas e à desmaterialização de procedimentos administrativos, relativos à autorização de exercício de atividades sujeitas ao cumprimento da aludida Diretiva;
- Preparação da auditoria de renovação da certificação de acordo com os requisitos da norma NP EN ISO 9001:2015 – Requisitos do Sistema de Gestão da Qualidade;
- Aquisição de algumas normas necessárias ao desenvolvimento da missão da DRET;
- Com vista à simplificação administrativa e à redução dos tempos de emissão das cartas de condução, a DRET adjudicou a extensão à Região do programa SOFIA (Sistema de Obtenção Fiável de Imagem e Assinatura), que permite captar a fotografia e a assinatura para as cartas de condução, de forma digital;
- Deu-se continuidade às aquisições necessárias à emissão das cartas de condução, de certificados CAP, de certificados de formação de condutores e de outras licenças;
- Desenvolvimento das ações necessárias ao tratamento das contraordenações rodoviárias, nomeadamente a aplicação informática para esse efeito. Deu-se início aos trabalhos para análise da possível substituição da atual plataforma para uma aplicação mais moderna e eficaz;
- Procedeu-se à aquisição de uma bateria para o servidor das contraordenações.

No que diz respeito aos sistemas de informação, o IEM, IP-RAM tem-se debatido com uma crescente multiplicidade de solicitações e de exigências que obrigaram a repensar e a reestruturar o suporte informático que gere Programas de Emprego melhorando o tempo de resposta aos utentes e entidades.

Em resposta a esta carência, o IEM, IP-RAM em 2015, deu início ao processo de implementação do projeto Implementação de Solução de Gestão e Circulação de Documentação. Este projeto contempla a concretização de um portal de serviços que permitirá um atendimento online (serviços em linha), a centralização da informação e documentação trocada em formato eletrónico, garantindo um controlo efetivo da operação, da execução e reporte financeiro dos programas de emprego em tempo real, com benefícios diretos para os utentes, entidades e o IEM. Esta solução permitirá ainda, a interoperabilidade com sistemas existentes (ex: solução do centro de emprego) e com sistemas de outras entidades externas, designadamente o Instituto de Segurança Social da Madeira, IP-RAM, conforme das indicações de boas práticas preconizadas pela AMA - Agência para a Modernização Administrativa. A ausência de execução neste projeto em 2015, deve-se fundamental à dificuldade em encontrar as condições necessária para a sua implementação. Estavam programadas um conjunto de iniciativas que envolviam soluções que ao longo do exercício económico revelaram-se pouco viáveis. Entendeu-se por bem, com o conhecimento adquirido implementar este projeto em 2016.

A Direção Regional do Trabalho (DRT), através do projeto “Operações Estatísticas Laborais”, concretizou em 2015, junto do tecido empresarial regional, as seguintes atividades:

- Ao nível dos inquéritos inseridos no programa estatístico regional e nacional: o Inquérito aos Ganhos e Duração do Trabalho em que se inclui uma questão relativa à abrangência do Salário Mínimo Regional; e Inquérito aos Salários por Profissões na Construção;

- Ao nível dos inquéritos inseridos no programa estatístico comunitário: o Inquérito à Estrutura dos Ganhos – 2015;
- Ao nível das fontes administrativas: o Relatório Único (RU); o aproveitamento estatístico da informação recolhida nas participações e mapas de encerramento dos processos dos Acidentes de Trabalho; e outros, dos quais se destacam, os relacionados com despedimentos coletivos, regulamentação coletiva do trabalho e movimento de imigrantes.

A Direção Regional de Educação (DRE), no âmbito desta medida apresentou execução no projeto “Qualificação e Valorização dos Recursos Humanos na SREC” referente ao pagamento de encargos transitados, pelo que, não houve qualquer execução física e material do mesmo.

Os projetos da responsabilidade do Gabinete do Secretário da Educação, que contribuíram para a execução nesta Medida foram os seguintes:

- O projeto “Formação para a Qualidade na Educação” não apresentou execução, uma vez que os objetivos propostos para o mesmo foram desenvolvidos no âmbito do projeto “Aferição da Qualidade da Educação”, enquadrado na Medida 16;
- O projeto “Gestão Integrada dos Serviços da SRE”, não teve uma execução física, apenas execução financeira para regularização de valores transitados;
- O projeto “Infraestrutura Tecnológica da Educação”, que consiste na implementação e disponibilização de um conjunto de componentes tecnológicas, com o objetivo primordial de garantir a necessária conectividade alargada e em alta velocidade, de todos os estabelecimentos de ensino, públicos e privados, e de todos os níveis de ensino da RAM e organismos da SRE, bem como garantiu as condições necessárias em termos de segurança e desempenho, para disponibilizar serviços eletrónicos para a comunidade educativa e restantes agentes da Educação da RAM, a partir do Centro de Dados (Datacenter) da SRE. O projeto contemplou 3 componentes principais: Redes e Serviços de Comunicações; Segurança Informática; Evolução/Consolidação do Centro de Dados da SRE. Este projeto já foi concluído, não apresentando execução física em 2015, apenas execução financeira por conta da regularização de encargos assumidos e não pagos de anos anteriores;
- No âmbito do projeto “Serviços Eletrónicos integrados para a Educação”, foram celebrados dois contratos de aquisição de serviços. O projeto visa a implementação e disponibilização de serviços e sistemas integrados, no âmbito da Educação, numa perspetiva de serviços partilhados, de forma a disseminar por todas os serviços da Secretaria Regional de Educação e Recursos Humanos um conjunto de ferramentas (serviços e sistemas) eletrónicas que potencializem a eficácia e qualidade global dos serviços prestados à comunidade educativa e restantes agentes. O objetivo deste projeto é implementar um Sistema de Informação com as seguintes características: convergente, assegurando a gestão de processos específicos da rede educativa regional; evolutivo, garantindo a constante adequação às necessidades da organização; integrado, de forma a abranger o maior número de áreas funcionais; modular, flexibilizando o desenvolvimento e crescimento dos serviços a disponibilizar através de módulos integráveis; e relacional, de forma a promover o relacionamento eletrónico entre os diversos intervenientes no processo educativo, através de trabalho cooperativo e colaborativo.

Os projetos da Secretaria Regional do Ambiente, desenvolvidos no ano de 2015, da responsabilidade da Direção Regional do Ordenamento e Ambiente (DROTA), foram os seguintes:

- “Sistema de Informação e Gestão do Ordenamento do Território - SIGOT”, no âmbito do qual foram revistos os processos de tramitação processual e funcionalidades das ferramentas informáticas a serem desenvolvidas em ambiente Web, resultando na definição de requisitos gerais e específicos.

Deste modo, dispõe-se de uma base de trabalho para melhoria dos processos na área do ordenamento do território. O projeto encontra-se praticamente concluído, restando apenas a migração de dados para a nova plataforma que será posta a concurso na pendência do ano de 2016, uma vez que só então, será possível reunir liquidez financeira para fazer face a esta despesa. A verba disponível no Orçamento de 2015 não foi suficiente para o efeito;

- No que concerne à “Operação Cadastral”, assinalamos a conclusão de procedimento, pelo qual foram realizados cerca de 80 levantamentos topográficos indispensáveis à resolução de processos de reclamação administrativa. Desse modo, além de uma assinalável redução das pendências processuais nos serviços da Direção de Serviços de Informação Geográfica e Cadastro, ocorreu uma atualização da base cadastral em especial nos concelhos de Câmara de Lobos, Funchal e Santa Cruz.

A atuação da SRAP, no âmbito desta medida, traduziu-se principalmente na continuidade do processo de manutenção da “Acreditação do Laboratório Regional de Veterinária e Segurança Alimentar”, tendo sido realizados 239 ensaios nas áreas de análises veterinárias, bromatológicas e de resíduos de pesticidas, de acordo com a Norma NP EN ISO 17025:2005; participação em ensaios interlaboratoriais e em testes de proficiência, promovidos por entidades independentes; obtenção de reconhecimento, quer a nível regional, quer a nível nacional e internacional, de Laboratório de Referência na área de resíduos de pesticidas, nos métodos relativos a resíduos únicos e ainda o reconhecimento por parte da Direcção-Geral de Alimentação e Veterinária” como Laboratório Oficial para análises de Saúde Animal e de Géneros Alimentícios.

No âmbito desta medida, a SRF realizou em 2015, através da Autoridade Tributária da RAM (AT-RAM), os seguintes projetos:

- O projeto “Formação do pessoal da AT-RAM”, consubstanciou-se num conjunto de ações de formação destinadas ao aumento de competências e atualização dos conhecimentos técnico-profissionais dos colaboradores da administração tributária da RAM, bem como em ações de formação permanente em novas tecnologias e novas aplicações informáticas na área tributária. A execução deste projeto engloba quer as deslocações de formadores da Autoridade Tributária e Aduaneira à Região, quer as deslocações de colaboradores da AT-RAM ao Centro de Formação da Autoridade Tributária, em Lisboa para receberem formação, a qual é posteriormente ministrada aos trabalhadores dos diversos serviços da RAM;
- O projeto “Sistema de Gestão de Atendimento e Filas de Espera”, consistiu na execução do contrato de assistência para atualização de dados referentes à gestão de aplicação de atendimento, gestão de filas de espera e otimização do tempo e qualidade do serviço prestado aos utentes dos serviços;
- O projeto “Site Institucional” e o projeto “Gestão Documental”, não tiveram qualquer execução durante o ano de 2015. No caso do primeiro projeto, foi desenvolvido um projeto próprio onde estarão inseridos os processos na área da Zona Franca, sendo um serviço piloto. Em relação à restante correspondência, e na base de um protocolo entre a AT-RAM e a Autoridade Tributária, irá ser dado início a formação para prosseguir com o projeto. No caso do segundo projeto, devido as contingências na consulta ao mercado ficou determinado o adiamento do projeto.

Ainda no âmbito desta medida, a SRF, através da Direção Regional do Património e de Gestão dos Serviços Partilhados, deu continuidade ao planeamento e implementação de um conjunto de ações enquadradas no “Plano de ação dos sistemas de informação e comunicação da Administração Pública Regional”, cuja concretização foi através dos projetos: “Sistema de Comunicações Unificadas do Governo Regional - UC@GOVRAM”, “Plataforma Partilhada de Serviços do Governo Regional - SERVICES@GOVRAM” e “Infraestruturas Tecnológicas do Governo Regional - IT@GOVRAM”.

Estes projetos foram desenvolvidos com o apoio comunitário do Programa Intervir+, e consubstanciaram em desenvolver as seguintes ações:

- Estabelecimento da Rede de Comunicações Privativa do Governo Regional em fibra ótica (Fase I);
- Aquisição de equipamentos tecnológicos tendo em vista o processo de renovação gradual do parque informático e de impressão do Governo Regional;
- Atualização / licenciamento do parque informático do governo regional a nível servidor e estações de trabalho;
- Consolidação dos centros de dados do Governo Regional, nomeadamente ao nível do sistema de segurança;
- Implementação de um sistema de comunicações unificadas para o Governo Regional da RAM;
- Serviços de comunicações de dados, ligação à internet e conectividade de entidades do Governo Regional, tornando-as mais rápidas e com maiores níveis de disponibilidade;
- Sistema de informação de apoio à gestão (SIAG);
- Contrato de adesão à Prestação de Serviços de Gestão de Recursos Financeiros e Orçamentais em modo Partilhado (GeRFIP);
- Subscrição de Plataforma Eletrónica de Contratação Pública.

A formação profissional dos trabalhadores da Administração Pública Regional e Local, no âmbito das atribuições integradas até 29 de maio na então Direção Regional da Administração Pública e Local (DRAPL), que deu lugar à Direção Regional da Administração Pública e da Modernização Administrativa (DRAPMA), por força da reestruturação daquele serviço operada pelo Decreto Regulamentar Regional n.º 3/2015/M, de 28 de maio, continua a constituir um objetivo estratégico de qualquer organização moderna, determinante para a qualificação e valorização profissional dos seus trabalhadores.

Porém, até 21 de abril de 2015 não havia sido lançado o habitual procedimento de aquisição de formação, em resultado da pendência de Governo de Gestão que vigorou entre 12 de janeiro e 20 de abril de 2015 e consequentes limitações à realização de atos. Por outro lado, os condicionamentos existentes ao nível do sistema informático de suporte às candidaturas no âmbito do Fundo Social Europeu, no que respeita à formação.

Perante esta factualidade, não se vislumbrou a possibilidade de elaborar um Plano de Formação para 2015, pelo que foram realizadas apenas duas ações de formação organizadas pela DRAPMA, a saber:

- Ação de formação sobre “O Código do Procedimento Administrativo”: realizada no âmbito de um Protocolo de Colaboração;
- Ação de formação sobre “Legística - Preparação Técnica e Redação de Leis e Regulamentos”, adjudicada à Direção-Geral da Qualificação dos Trabalhadores em Funções Públicas – INA.

As duas ações de formação perfizeram um total de 40 horas de formação abrangendo 98 formandos.

Importa no entanto salientar que apesar da oferta formativa ter-se cingido a duas ações de formação foram já dados os primeiros passos para execução dos objetivos estratégicos que se pretendem prosseguir, apresentando novos modelos de formação com diversidade produtiva e incorporação de conhecimento e inovação, tendentes à modernização e simplificação administrativa e introduzir estas dinâmicas em toda e qualquer oferta de formação que deve corresponder às reais necessidades dos serviços e de inovação.

Com efeito, a DRAPMA celebrou um protocolo para a realização de ações de formação nas áreas de direito da Administração Pública, que apresentam uma nova vertente de formação que vai de encontro às necessidades sentidas pelos jurista desta administração pública e que contribuirá para uma maior qualidade dos trabalhos executados, bem como para uma maior proximidade da administração com os cidadãos e empresas, dando pleno cumprimento aos novos princípios de modernização, nomeadamente respeitantes à instrução por meios eletrónicos, às comunicações por telefax ou meios eletrónicos e ao balcão, os quais são debatidos nestas ações.

O projeto relativo a “Promoção e Desenvolvimento do eGovernment” da então DRAPL, cingiu-se ao contrato de prestação de serviços de “Formação Técnica de Gestão e Administração da Plataforma e Manutenção Corretiva de Aplicacionais do Portal Eletrónico do Governo da RAM celebrado entre aquela direção regional e a SINFIC, S.A., para operar-se a transferência da gestão, administração e manutenção do Portal, até então a cargo da SINFIC, S.A., para a então Direção Regional de Informação, agora Direção Regional do Património e de Gestão dos Serviços Partilhados, transpondo para esta a prossecução deste projeto.

No entanto, no que concerne a modernização e simplificação administrativa, a DRAPMA, de acordo com as suas atribuições e competências expressamente consagradas no art.º 3.º do Decreto Regulamentar Regional n.º 9/2015/M, de 14 de agosto, está incumbida de desenvolver e executar medidas naquele âmbito, pelo que conjuntamente com a Secretaria Regional de que depende, em 2015 já foram impulsionadas algumas medidas, a saber:

- Celebração de um protocolo entre a Secretaria de Estado da Modernização Administrativa/Agência para Modernização Administrativa (AMA), e Secretaria Regional das Finanças e da Administração Pública em julho de 2015;
- Apresentação de uma proposta para a elaboração de um programa de modernização para a administração regional;
- Início do funcionamento do sistema de informação “Bolsa de Emprego Público” (BEP-RAM) acessível via web (<http://bep.madeira.gov.pt/>);
- Criação de um Gabinete para a Modernização Administrativa pela Portaria n.º 229/2015, de 19 de novembro, que tem como missão o “desenvolvimento da política da administração regional na área da modernização e simplificação administrativa” e “assegurar a política da qualidade da DRAPMA”.

## P-048 – PROMOÇÃO DA INCLUSÃO SOCIAL E COMBATE À POBREZA

O aumento da empregabilidade e do emprego tem uma dimensão de inclusão social que deve ser desenvolvida, por forma a combater o risco de pobreza na Região e a prevenir situações de desqualificação social e perda de contato com o mercado de trabalho.

Neste sentido, as ações desenvolvidas em 2015 neste Programa integraram-se nas seguintes Medidas:

- M-022 – Promover a coesão e a inclusão social
- M-023 – Qualificação de pessoas com deficiência ou incapacidade
- M-024 – Melhorar as condições de trabalho
- M-025 – Promoção da economia social e das empresas sociais

## DESPESA PÚBLICA E FINANCIAMENTO

Quadro 13 – Investimento realizado por Medidas do Programa 48

Unidade: euros

Programa/Medida	Fontes de Financiamento			Total
	Nacional	Comunitário	Regional	
<b>P-048 – Promoção da Inclusão Social e Combate à Pobreza</b>	<b>310</b>	<b>8.268.188</b>	<b>9.081.506</b>	<b>17.350.004</b>
M-022 – Promover a coesão e a inclusão social	0	8.239.630	8.243.769	16.483.399
M-023 – Qualificação de pessoas com deficiência ou incapacidade	0	28.558	507.566	536.124
M-024 – Melhorar as condições de trabalho	0	0	7.785	7.785
M-025 – Promoção da economia social e das empresas sociais	310	0	322.387	322.697

Fonte: SIGO

A despesa pública realizada em 2015, no quadro do presente Programa, totalizou 17.350.004 euros (3,5% do total do PIDDAR), os quais provieram, na sua maioria, de Fontes Comunitárias (47,7%) e de Fontes Regionais (52,3%).

Ao nível do desempenho das Medidas, verifica-se que a Medida 025 “Promoção da economia social e das empresas sociais” atingiu uma execução de 100%, seguida da Medida 022 “Promover a coesão e a inclusão social” com 81,2%.

Das verbas comunitárias, destacam-se às provenientes do Programa Rumos e que foram aplicadas pelo IEM, IP-RAM em medidas ativas e preventivas para o emprego.

## PRINCIPAIS ATUAÇÕES POR MEDIDA

### M-022 – Promover a coesão e a inclusão social

O montante registado nesta Medida, no que concerne a execução, foi de 16.483.399 euros, tendo a respetiva taxa de execução atingido 81,2%.

As atividades, da responsabilidade do Instituto de Emprego da Madeira, IP-RAM correspondentes à implementação do “Plano Regional de Emprego”, atingiram um grau de execução muito elevado, 80,9% face à dotação corrigida.

Este valor só não é superior porque existe um desfasamento entre a aprovação dos projetos, para os quais se deverá ter dotação, e a sua efetiva concretização, verificação e pagamento, que é realizado de forma faseada num período ou contra reembolso de despesas que podem não se concretizar.

Deste modo, os objetivos principais de criação de emprego e de reinserção dos grupos mais desfavorecidos, em relação ao mercado de emprego, estiveram sempre presentes, ao longo de todo ano de 2015, na execução das políticas ativas de emprego implementadas, e na forma como os serviços de emprego foram reorientados para sustentar o ajustamento estrutural, em simultâneo com o reforço da coesão social.

Durante o ano de 2015 foram captadas 2.484 ofertas de emprego que correspondem, relativamente ao total de 2014, a um acréscimo de 19,7%, comprovando claramente um aumento da criação de emprego ao longo do ano de 2015.

Por seu lado, as colocações realizadas pelo IEM, IP-RAM apresentam um crescimento em 2015, registando-se 1.500 colocações de desempregados a que corresponde a +4,5% face a 2014.

Refira-se, igualmente, o registo de 5.826 colocações de desempregados pela sua própria iniciativa, sendo algumas destas colocações resultado da participação em medidas de emprego cujo objetivo imediato é do aumento de competências profissionais, bem como do resultado de sessões de informação e orientação profissional desencadeadas ao longo do ano de 2015 e que abrangeram 5.233 desempregados.

Deste modo, como resultado imediato do ajustamento entre a oferta e procura ou de procura ativa dos desempregados, 7.326 pessoas encontraram emprego ao longo do ano de 2015 (acréscimo de 9,4% em relação ao ano anterior).

No que diz respeito às medidas ativas de emprego foi dada continuidade à revisão dos programas de emprego, tendo como resultado final esperado abranger mais pessoas face aos recursos disponíveis e assegurar a melhoria da empregabilidade dos desempregados, especialmente os que estão mais vulneráveis ao desemprego de longa duração.

Neste âmbito, ao longo de 2015 foram criados:

- O Programa REATIVAR Madeira, de modo a permitir melhorar a resposta aos desempregados de longa e muito longa duração;
- A Medida de Incentivo à Aceitação de Ofertas de Emprego, com vista a potenciar a reintegração dos desempregados no mercado de trabalho, minorando as barreiras à integração dos beneficiários de prestações de desemprego.

Para além destes 2 novos programas, foi ainda revisto o Programa de Incentivos à Contratação, introduzindo melhorias para reforçar a adesão dos empresários a este instrumento de integração de desempregados inscritos no IEM, IP-RAM. Saliente-se, igualmente a criação dos Polos de Emprego na sequência da reformulação das Univas e Clubes de Emprego, com o objetivo de reforçar a atuação do IEM em toda a Região.

As medidas ativas de emprego, que permitem ao Instituto de Emprego da Madeira, IP-RAM intervir, particularmente sobre determinados grupos de desempregados que evidenciam condições sociais e

económicas de desfavorecimento face ao mercado de trabalho, abrangeram 4.472 desempregados nas diversas medidas de emprego, cujos resultados, em termos de empregabilidade, têm sido positivos, ou seja, têm gerado criação de emprego.

Os 4.472 desempregados abrangidos nas diversas medidas de emprego desenvolvidas pelo IEM, IP-RAM, correspondem a um total de despesa pública de cerca de 15,9 milhões de euros.

Do conjunto de treze medidas ativas de emprego, os postos de trabalho criados através das medidas de incentivo à criação de emprego e de empresas apresentam um aumento global de cerca de 36,8% face a 2014, essencialmente devido ao bom desempenho do Programa de Incentivos à Contratação (PIC).

No final de 2015, estavam aprovados 717 novos apoios à criação de postos de trabalho, quer pela criação de novas entidades, quer pela contratação dos novos trabalhadores em entidades já constituídas, estando assegurado o respetivo aumento do volume de emprego.

Grande parte da atividade do IEM, IP-RAM esteve concentrada, em 2015, nas medidas de combate ao desemprego jovem. No sentido de proporcionar uma resposta aos jovens o IEM, IP-RAM reforçou a sua atuação sobre este público específico, nomeadamente através do Programa PROJOVEM, em vigor desde agosto de 2014, sendo este responsável por 43,0% das respostas fornecidas no âmbito do Garantia Jovem na Região.

No âmbito da “Rede Eures”, na sua função de informação, aconselhamento e colocação de candidatos a emprego na Europa, facilitando a mobilidade e a colocação de trabalhadores que queiram aceder a ofertas de emprego no espaço europeu, constatamos que houve um grande crescimento no número de atendimentos individuais (+26,0% face a 2014) indiciando maior procura por parte de candidatos interessados em trabalhar no exterior.

Refira-se que, no ano, foram apresentadas 651 pessoas a ofertas comunitárias o que representa um aumento significativo de candidatos encaminhados (+21,0% face ao ano de 2014) e evidencia o esforço do gabinete EURES, na procura de soluções profissionais assentes na mobilidade europeia. A execução deste projeto não influenciou a dinâmica da Medida em 2015 dado que manteve toda a sua operacionalidade através da partilha de recursos internos ao IEM, garantindo aos nossos utentes em situação de desemprego uma alternativa válida no regresso ao mercado do trabalho.

No que se refere às ações e iniciativas desenvolvidas pela Direção Regional do Trabalho, no âmbito do “Plano Regional para a Igualdade de Género e Cidadania”, destacam-se as seguintes:

- Atualização de indicadores estatísticos, no que respeita às áreas de: Trabalho e Emprego; Educação e Formação Profissional; Pobreza e Exclusão Social; Poder e Tomada de Decisão; Demografia e Saúde e Desporto, que são de grande importância para o estudo quantitativo da evolução da participação de mulheres e homens nas áreas acima referenciadas, constituindo um dos pontos de partida para uma análise qualitativa da sua situação na Região;
- Envio de convocatória aos membros do III PRIG, no sentido de operacionalizar este Plano de uma forma consentânea com a realidade social, económica e financeira atual, na Região Autónoma da Madeira;
- Dinamização do Guia Regional para a Conciliação da Vida Profissional e Familiar, e produção de folhetos informativos em suporte digital, disponíveis na página da internet do serviço.

A SRETC, no que respeita ao projeto “Ações de Apoio A Imigração”, apresenta uma execução baixa, uma vez que apenas foi dada continuidade à política de aproximação aos imigrantes, seus familiares e associações representativas, numa perspetiva de bom acolhimento e integração na sociedade madeirense, fomentando o diálogo intercultural. Manteve-se o apoio ao movimento associativo dos imigrantes, na realização de iniciativas promovidas por estes.

As intervenções incluídas nesta Medida da responsabilidade da SRAP consistiram na continuidade de “Apoio às Casas do Povo e às Associações de Desenvolvimento Rural”, na realização de eventos de promoção e divulgação da cultura e das tradições associadas à agricultura e à ruralidade e ainda na realização de eventos socioculturais. Para este efeito foram celebrados 14 contratos-programa para apoio aos eventos realizados em 2015.

### **M-023 – Qualificação de pessoas com deficiência ou incapacidade**

As intervenções enquadradas nesta Medida estiveram a cargo das Secretarias Regionais dos Assuntos Parlamentares e Europeus e de Educação, e totalizaram o montante de 536.124 euros.

No ano de 2015, o projeto relativo à construção do “Centro de Apoio à Deficiência Motora”, da responsabilidade da Direção Regional de Edifícios Públicos, apresentou uma baixa execução, uma vez que a retoma da obra foi adiada para 2016, dado não ter sido assegurado o seu financiamento através de fundos comunitários.

A Direção Regional de Educação, contribuiu com a execução de dois projetos nesta medida:

- O projeto “Equipamento de Estabelecimentos de Ensino e de Apoio” apresentou uma execução de 68,8% da dotação prevista. Este investimento visou estruturar uma resposta educativa especializada aos utentes com necessidades especiais, dotando os espaços com material bastante específico, permitindo a estes alunos e/ou jovens poderem usufruir de uma organização curricular em função do grau das suas necessidades, com as ajudas e/ou facilitadores adequados, minimizando o impacto das suas incapacidades ao nível da sua funcionalidade, facilitando assim a acessibilidade à educação, ensino, formação, reabilitação, integração e readaptação profissional;
- O projeto “Formação Profissional de Deficientes”, que consiste na formação profissional de pessoas com deficiência e outras necessidades educativas especiais, visando maximizar as competências pessoais, sociais e profissionais, promovendo a independência pessoal e responsabilidade social dos formandos, capacitando-os para enfrentar as exigências da vida quotidiana através do exercício de uma atividade profissional. A fraca execução financeira do projeto prendeu-se com a elevada taxa de desistência de formandos e colocação de utentes em centros de atividades ocupacionais; da reestruturação da centro de Formação Profissional; da reestruturação dos cursos de formação e do atraso na abertura das candidaturas ao Madeira 14-20;

No ano de 2015 a DRE promoveu um projeto de formação profissional com 12 cursos de formação, com uma carga horária semanal de 35 horas. Os cursos de formação dinamizados envolveram inicialmente 257 formandos. Ao longo do ano verificaram-se 8 desistências (emigração/trabalho), e 1 encaminhamento para o CAO, sendo que concluíram 82 até dezembro de 2015. A formação decorreu na própria instituição e em empresas públicas e privadas da Região Autónoma da Madeira, no intuito de proporcionar aos formandos o contacto direto com a realidade laboral, tendo-se estabelecido 215 protocolos. A reestruturação dos cursos de formação, no intuito de promover a dupla certificação foi efetuada. Em 2014, pela primeira vez, 24 dos formandos obtiveram dupla certificação: certificação escolar ao nível do 3.º CEB e formação profissional de nível 2, permitindo assim o aumento do nível de escolarização da população jovem da RAM.

No período compreendido entre 3 de fevereiro de 2013 e 31 de dezembro de 2015 a Direção Regional de Educação, através do Serviço Técnico de Formação Profissional, promoveu um projeto de formação profissional, envolvendo 10 ações formativas, com uma carga horária semanal até 35 horas e um cômputo total anual situado entre as 12:00 horas e as 14:50 horas, para o percurso B e C respetivamente.

### **M-024 – Melhorar as condições de trabalho**

A despesa registada nesta Medida alcançou apenas 7.785 euros e a taxa de execução subjacente ao investimento previsto ficou em 16,8%.

A Direção Regional do Trabalho, através do projeto “Higiene e Segurança no Trabalho”, desenvolveu as seguintes ações, das quais se destacam:

- Divulgação de boas práticas de segurança e higiene do trabalho, em articulação com organizações regionais, nacionais e europeias;
- Várias ações de sensibilização, informação e formação, realizadas ao longo do ano, em escolas e campos de férias;
- Informação sobre os riscos profissionais e respetiva prevenção, promoção da formação, dirigida às empresas, aos profissionais da segurança e saúde no trabalho e demais trabalhadores através do esclarecimento de dúvidas e da disponibilização e envio de informação;
- Divulgação de informação sobre Segurança e Saúde no Trabalho, através de vários meios, nomeadamente, a publicação de folhetos informativos e divulgação de legislação aquando da realização de ações e seminários e disponibilização de informação no site institucional e em redes sociais.

No âmbito desta medida, o Gabinete do Secretário da Educação desenvolveu o projeto “Programas de incentivo à melhoria das condições dos trabalhadores”, através do qual foram dinamizadas as ações para a celebração do “Dia do Trabalhador”, bem como a participação em seminários e ações de carácter formativo e informativo nos vários domínios da realidade laboral.

### **M-025 – Promoção da economia social e das empresas sociais**

A execução financeira verificada nesta Medida respeita à regularização financeira das obras concluídas anteriormente a 2015, da responsabilidade da Direção Regional de Infraestruturas e Equipamentos (DRIE), das quais destacam o Centro Cívico do Porto da Cruz e Centro de Convívio da Furna.

## P-049 – HABITAÇÃO E REALOJAMENTO

O investimento enquadrado neste Programa concorreu para a efetiva resolução dos problemas habitacionais, da promoção da integração social, urbanística e paisagística.

O apoio a tais investimentos materializou-se na prossecução dos projetos afetos à Medida M026 – Promover a habitação com integração social, urbanística e paisagística.

## DESPESA PÚBLICA E FINANCIAMENTO

Quadro 14 – Investimento realizado por Medidas do Programa 49

Unidade: euros

Programa/Medida	Fontes de Financiamento			Total
	Nacional	Comunitário	Regional	
P-049 - Habitação e Realojamento	257.631	198.345	12.063.625	12.519.600
M-026 - Promover a habitação com integração social, urbanística e paisagística	257.631	198.345	12.063.625	12.519.600

Fonte: SIGO

O total da despesa pública realizada neste Programa ascendeu a 12.519.600 euros, o correspondente a 2,5% do total do investimento do Plano realizado em 2015 e uma taxa de execução de 82,7%. Esta despesa teve, na sua maioria (96,4%), recurso ao Financiamento Regional.

## PRINCIPAIS ATUAÇÕES POR MEDIDA

### M-026 - Promover a habitação com integração social, urbanística e paisagística

A política habitacional esteve a cargo da IHM - Investimentos Habitacionais da Madeira, EPERAM (IHM), que desenvolveu várias atividades e ações de promoção da habitação com proximidade, integração social, urbanística e paisagística.

Dos projetos, ações e atividades desenvolvidos pela IHM - Investimentos Habitacionais da Madeira, EPERAM, destaca-se o seguinte:

- Conclusão dos trabalhos de reabilitação dos espaços exteriores e dos equipamentos urbanos do “Projeto integrado de regeneração do Bairro da Nazaré – Infraestruturas de apoio e rede de educação”, nomeadamente com a execução da rede água de rega das zonas verdes e núcleo de hortas familiares e sociais;
- Conclusão da construção de sete habitações, infraestruturas e arranjos exteriores no Jardim da Serra, Câmara de Lobos;
- Atribuição de 111 habitações em regime de arrendamento social e processamento de 1.675 revisões de renda em consequência de alterações na composição e ou nos rendimentos dos agregados familiares;
- Aprovação de 58 novos apoios no âmbito do Programa de Recuperação de Imóveis Degradados (PRID) e de 128 revisões de prestações sociais de contratos do mesmo programa;

- Prosecação do regime de apoio a desempregados no pagamento da renda ou da prestação bancária, refletindo-se em 31 apoios concedidos, sendo 13 deles nas rendas e 18 nas prestações bancárias à habitação;
- Apoio a 35 famílias, sendo 28 através do programa Porta 65 em parceria com o IHRU e 7 através do programa Mercado Social de Arrendamento em parceria com a Norfin;
- Implementação de diversos projetos e ações de inclusão social, através das equipas técnicas da IHM, EPERAM em parceria com entidades locais e associações, com destaque para as Férias Vivas, Comemorações de dias festivos, 1ª Mostra de Presépios da IHM e para as ações de formação e sensibilização de cariz social;
- Candidatura do projeto de inclusão Renascer@Nogueira ao Programa Escolhas;
- Ativação de 3 polos comunitários da IHM, EPERAM, celebração de protocolo no âmbito das ações de inclusão social em parceria com entidades locais e dinamização do Polo de Emprego da IHM, EPERAM;
- Conclusão dos trabalhos de demolição de habitações degradadas no Bairro de São Gonçalo, Funchal;
- Execução de estudos e projetos internos com vista à recuperação e requalificação de espaços exteriores dos empreendimentos e valorização das áreas verdes, envolvendo 3500 fogos, pertencentes ao parque habitacional da IHM, EPERAM;
- Elaboração de estudos e projetos internos no âmbito do projeto de reabilitação do parque habitacional com fibras de amianto e sua substituição por outros materiais não nocivos para a saúde;
- Reformulação do projeto de reabilitação do Bairro da Palmeira, Câmara de Lobos;
- Elaboração de levantamentos e projetos para a rede de polos comunitários.

## P-050 – SAÚDE

As prioridades de investimento deste Programa passaram por melhorar os níveis de cobertura da população, incrementar a acessibilidade ao Sistema Regional de Saúde e implementar novos métodos de gestão que promovam a competência, a responsabilidade, a eficácia e, sobretudo, garantir a melhoria contínua da qualidade da prestação de serviços de saúde.

As ações desenvolvidas em 2015 neste Programa estão sistematizadas nas seguintes Medidas:

- M-027 – Reforço da acessibilidade e da qualidade dos serviços de saúde
- M-028 – Reforço da promoção da saúde pública e da melhoria dos cuidados de saúde
- M-029 – Melhoria e reordenamento da rede de infraestruturas do setor da saúde

## DESPESA PÚBLICA E FINANCIAMENTO

Quadro 15 – Investimento realizado por Medidas do Programa 50

Unidade: euros

Programa/Medida	Fontes de Financiamento			Total
	Nacional	Comunitário	Regional	
<b>P-050 - Saúde</b>	<b>3.746.589</b>	<b>0</b>	<b>5.820.485</b>	<b>9.567.075</b>
M-027 - Reforço da acessibilidade e da qualidade dos serviços de saúde	0	0	245.093	<b>245.093</b>
M-028 - Reforço da promoção da saúde pública e da melhoria dos cuidados de saúde	0	0	1.170.134	<b>1.170.134</b>
M-029 - Melhoria e reordenamento da rede de infraestruturas do setor da saúde	3.746.589	0	4.405.258	<b>8.151.847</b>

Fonte: SIGO

No contexto deste Programa, foram investidos 9.567.075 euros, o que equivale a 1,9% relativamente ao total executado no PIDDAR.

O Programa apresenta uma taxa de execução de 69,2%, para a qual contribuiu a execução registada na Medida 029 “Melhoria e reordenamento da rede de infraestruturas do setor da saúde” (82,1%).

O investimento realizado na Saúde ocorreu na sua maioria através de Financiamento Regional (60,8%), sendo o restante através de Financiamento Nacional.

## PRINCIPAIS ATUAÇÕES POR MEDIDA

### M-027 – Reforço da acessibilidade e da qualidade dos serviços de saúde

Esta Medida obteve uma execução de 245.093 euros e apresenta uma taxa de execução de 17,4%.

A execução apresentada no projeto “Desenvolvimento de Estudos e Inquéritos”, da responsabilidade da SRIAS, correspondeu à aquisição de prestações de serviços no âmbito de estudos, pareceres, projetos e consultadoria.

Quanto aos projetos da responsabilidade do Instituto de Administração da Saúde e Assuntos Sociais, IP-RAM (IASAÚDE, IP-RAM), verificou-se execução no projeto “Equipamento de Inovação e Substituição”, e deveu-se a aquisição de diverso equipamento administrativo e equipamento laboratorial tendo em vista a modernização daquele instituto. A não execução no projeto “Formação e Aperfeiçoamento Profissional” prendeu-se com a fase de transição entre Quadros Comunitários de Apoio da União Europeia, e por ser um projeto alvo de comparticipação comunitária do Fundo Social Europeu, não foi possível prosseguir sem esse financiamento garantido.

Os projetos da responsabilidade do SESARAM – Serviço Regional de Saúde, EPERAM, não apresentaram execução.

### **M-028 – Reforço da promoção da saúde pública e da melhoria dos cuidados de saúde**

Os projetos enquadrados nesta Medida atingiram o montante de 1.170.134 euros de despesa executada o que correspondeu a 47,2% da dotação prevista.

Da responsabilidade do IASAÚDE, IP-RAM, a SRS apresentou execução dos seguintes projetos:

- “Promoção e Proteção da Saúde” - durante o ano de 2015 foram realizadas iniciativas em diversas áreas subjacentes à Promoção e Proteção da Saúde. Dentro destas ações destacam-se: a promoção da saúde das crianças e jovens, a qualidade de vida da pessoa idosa, a promoção de estilos de vida saudável através de ações que incutam bons hábitos alimentares, atividade física regular, prevenção e combate ao tabagismo, prevenção da toxicodependência, combate ao alcoolismo, programas de saúde ocupacional, promoção da higiene e segurança no trabalho, programa regional de vacinação, promoção da saúde ambiental através da vigilância da qualidade das águas, dos resíduos hospitalares e finalmente a proteção contra as doenças provocadas por vetores;
- “Informação, Planeamento e Qualidade em Saúde” - no âmbito deste projeto foram dinamizados processos de recolha tratamento e análise da informação em saúde bem como a inovação e qualidade dos cuidados de saúde. Neste sentido, e considerando que os dados disponíveis ao nível da Região, no que concerne ao consumo de drogas ilícitas parecem ser insuficientes no que se refere à caracterização da procura, justifica-se a realização de um estudo que permita conhecer a procura das substâncias (quem, como, onde e o que procuram) na RAM;
- “Prevenção e Controlo da Doença” - este projeto englobou ações na vertente da prevenção e controlo da doença, procurando minimizar a morbilidade e mortalidade que advém de problemas de saúde. Assim, foram desenvolvidas ações ao nível Prevenção e controlo das doenças cérebro vasculares; doenças oncológicas; controlo da Diabetes Mellitus; redução da prevalência de cárie dentária nas crianças do ensino pré-escolar e do ensino básico; prevenção da infeção pelo vírus HIV; luta contra a tuberculose; prevenção e controlo da asma; prevenção e controlo da infeção associada a cuidados de saúde; prevenção e controlo das doenças reumáticas.

Os projetos da responsabilidade do SESARAM, EPERAM, não apresentaram execução.

### **M-029 – Melhoria e reordenamento da rede de infraestruturas do setor da saúde**

Esta Medida apresenta uma taxa de execução acima da média do PIDDAR (82,1%) reflexo, também, da regularização de encargos assumidos e não pagos em anos anteriores.

No que se refere aos projetos da SRAPE, da responsabilidade da DREP, a baixa execução apresentada em 2015, no projeto “Centro de Saúde de Segurança Social da Calheta”, ficou a dever-se à redefinição do

programa de intervenção que motivou que o seu lançamento em obra fosse adiado para 2016. Quanto aos outros dois projetos “Remodelação do Hospital João de Almada” e “Centro de Saúde e Segurança Social do Caniçal”, decorrem de regularizações financeiras de obras concluídas anteriormente a 2015.

A SRIAS contribuiu para a execução nesta Medida através do projeto “Empreitada de Construção Quartel Bombeiros Voluntários da Calheta”, que decorreu de regularização financeira de obra concluída anteriormente.

O projeto “Construção do Centro de Saúde e Lar de Idosos de Câmara de Lobos”, a cargo do Gabinete da Secretaria Regional da Saúde, não teve execução em 2015, por questões inerentes ao processo de insolvência do promotor da obra.

## P-051 – ATIVIDADES TRADICIONAIS

Os investimentos neste Programa foram direcionados para os que promoveram uma sólida aliança entre as atividades agropecuárias e florestais, enquanto atividades produtivas, e o desenvolvimento sustentável dos territórios rurais, nas vertentes ambiental, económica e social.

Mereceu igualmente apoio neste Programa os investimentos que estimulassem o desenvolvimento sustentável das pescas e da aquicultura e que permitam fazer face aos constrangimentos estruturais do setor da Região.

As ações desenvolvidas em 2015 estão sistematizadas nas seguintes Medidas:

- M-030 – Agricultura, Desenvolvimento Rural e Florestas
- M-031 – Potenciar a Economia do Mar (Pesca e Aquicultura)
- M-032 – Reforço do desenvolvimento Zootécnico
- M-033 – Valorização das florestas, da biodiversidade e áreas protegidas

## DESPESA PÚBLICA E FINANCIAMENTO

Quadro 16 – Investimento realizado por Medidas do Programa 51

Unidade: euros

Programa/Medida	Fontes de Financiamento			Total
	Nacional	Comunitário	Regional	
<b>P-051 – Atividades Tradicionais</b>	<b>186.380</b>	<b>1.593.436</b>	<b>9.678.937</b>	<b>11.458.754</b>
M-030 - Agricultura, Desenvolvimento Rural e Florestas	0	1.404.102	8.918.161	<b>10.322.263</b>
M-031 - Potenciar a Economia do Mar (Pesca e Aquicultura)	0	65.977	340.283	<b>406.260</b>
M-032 - Reforço do desenvolvimento Zootécnico	0	0	30.329	<b>30.329</b>
M-033 - Valorização das florestas, da biodiversidade e áreas protegidas	186.380	123.357	390.165	<b>699.902</b>

Fonte: SIGO

A despesa realizada no âmbito deste Programa ascendeu a 11.458.754 euros, o que representa 2,3% do investimento global do PIDDAR.

As Medidas apresentam um desempenho que varia entre os 67,3% - Medida 030 - Agricultura, Desenvolvimento Rural e Florestas e os 48,5% - Medida 031 - Potenciar a Economia do Mar (Pesca e Aquicultura) e Medida 033 - Valorização das florestas, da biodiversidade e áreas protegidas.

No que concerne à distribuição do investimento por fontes de financiamento, 84,5% da despesa foi garantida no Capítulo 50 do Orçamento Regional, sendo 13,9% assegurados por Fundos Comunitários. Os restantes 1,6% correspondem a Financiamento Nacional.

## PRINCIPAIS ATUAÇÕES POR MEDIDA

### M-030 – Agricultura, Desenvolvimento Rural e Florestas

Esta Medida apresenta um volume de despesa na ordem dos 10.322.263 euros e uma taxa de execução de 67,3%, reflexo, na sua maioria, do desempenho dos projetos cofinanciados pelo PRODERAM.

A Secretaria Regional do Ambiente e Recursos Naturais, deu continuidade ao projeto “Apoio à Exploração da IGH – Investimentos e Gestão Hidroagrícola, S.A.”, para pagamento das indemnizações compensatórias referentes ao ano de 2015.

Dos investimentos e ações realizados, pela Secretaria Regional de Agricultura e Pescas, com vista a promover a valorização da agricultura e do espaço rural destacam-se os seguintes:

- O “Apoio financeiro ao Centro de Abate da Madeira, E.P.E. (CARAM, EPE)”, que inclui a compensação aos apresentantes de gado bovino pelos prejuízos resultantes da reprovação total ou parcial de carcaças motivada por surpresas verificadas na inspeção *post mortem* (portaria 172/2001);
- O projeto “Indemnizações – Seguros de Reses-CARAM, EPE”, apresenta execução referente às indemnizações de Seguros de Reses de 2013. Uma vez que o valor das indemnizações desceu drasticamente em 2014, não foi necessário usar a totalidade do valor inscrito no projeto;
- Apoio na aquisição de corretivos de solo e em desinfetantes de solo, que se traduziu na aquisição de 85.325 Kg de corretivos da acidez do solo e 30 litros de desinfetantes de solo em formulação líquida, que foram aplicados numa área de cerca de 25,02 hectares, sendo que as culturas objeto desta aplicação foram, maioritariamente a da bananeira, seguida das culturas em modo de produção biológico. Ao nível da melhoria das competências dos produtores e operadores, foram realizadas 6 ações de sensibilização dirigidas a 173 participantes;
- Pagamento de 1.000.000 euros, respeitante à anuidade do Acordo de Regularização de Dívida celebrado entre a Região e o Instituto de Financiamento da Agricultura e Pescas (IFAP), a 28 de março de 2011, relativo ao financiamento da componente nacional dos pagamentos efetuados na RAM das ajudas cofinanciadas pela União Europeia, no âmbito do Programa de Desenvolvimento Rural (PDRU 2000 – 2006), para as Medidas Agroambientais, Indemnizações Compensatórias e Florestação das Terras Agrícolas;
- Cumprimento dos compromissos financeiros decorrentes do ARD, n.º 1/SRA/2013, de 20 de junho, celebrado com a Fidelidade – companhia de seguros, S.A., para o pagamento de dívida acumulada, relativa a bonificações de prémios de seguros e compensações por sinistralidade no âmbito de seguros de colheitas celebrados entre o tomador do seguro (o produtor) e a seguradora, tendo por objetivo a proteção à agricultura e a garantia aos agricultores do ressarcimento dos prejuízos provocados nas culturas e nos animais, por agentes meteorológicos e doenças;
- Prosseguimento do Programa de Combate e Controlo de Roedores nas Áreas Agrícolas, com vista à salvaguarda da saúde pública e à melhoria da qualidade das produções agrícolas, tendo sido efetuada a distribuição de 1.600 Kg de produto no Porto Santo, tendo ainda sido prestado apoio técnico à sua aplicação e ainda, 9.125 Kg aos agricultores, como prémio de participação em diversos certames regionais;
- Prestação de apoio técnico e logístico no processo de receção e verificação de candidaturas aos apoios no âmbito das ajudas POSEI-MAPL e PRODERAM2020 (Manutenção da Atividade em Zonas Desfavorecidas, Medidas Agroambientais, Agricultura Biológica e Pagamentos Natura 2000 na

floresta), bem como na realização dos controlos de conformidade e processamento das ajudas, o que correspondeu à realização de 2.703 controlos de campo e 87 controlos contabilísticos e documentais e realização de 3.767 controlos no setor da banana; realização de georreferenciação de novas parcelas agrícolas e a atualização de outras (Sistema de Identificação Parcelar), bem como a gestão dos diferentes regimes de apoio ao setor agropecuário, nomeadamente a coordenação dos processos de candidatura aos vários tipos de ajudas e a realização dos controlos físicos, documentais e contabilísticos junto dos beneficiários das ajudas e em articulação com a entidade nacional competente;

- Prosseguimento das ações de desenvolvimento da fruticultura e horticultura, as quais traduziram-se no seguinte: fornecimento de cerca de 1.543.336 plantas obtidas em viveiros (fruteiras-21.581 plantas, bananeiras-21.499 plantas, hortícolas convencionais-1.474.776 plantas, hortícolas biológicos-17.694 plantas, aromáticas-1.055 plantas e espécies florícolas-6.731 plantas); prestação de serviços de podas e enxertias, beneficiando 487 explorações agrícolas (podas em 16.787 fruteiras e enxertias em 2.258 fruteiras); apoio a 31 explorações apícolas; apoio aos produtores de castanha da freguesia do Curral das Freiras, tendo sido calibrados 18.462 kg de castanha e esterilizados 14.280 kg; iniciação de 9 ensaios em projetos de experimentação/demonstração (4 na área da fruticultura e 5 na área da hortofloricultura – tendo sido concluídos 2 no âmbito da hortofloricultura); conclusão de 3 ensaios iniciados em 2014 (2 na área da fruticultura e 1 na da hortofloricultura); utilização de cerca de 172.205 unidades de flores e folhagens diversas, em eventos oficiais (a nível regional, nacional e internacional) e cedidas a instituições regionais;
- Apoio à produção e comercialização em Modo de Produção Biológico, tendo sido garantida a assistência técnica a 105 dos 110 produtores com notificação de atividade e a assessoria a 10 operadores (transformação/comercialização). Em 2015, a área total certificada em foi de 146,91 hectares; realização de 27 ações de sensibilização e formação em estabelecimentos de ensino, dirigidas a 1.630 alunos e professores; colaboração com a RTP Madeira na produção de 11 guiões para o programa “Com os pés na terra” dedicado ao tema “Agricultura Biológica”;
- Continuidade de apoio aos produtores, através de plantas isentas de agentes patogénicos obtidas por cultura *in vitro* no Laboratório de Micropropagação-Microlab Madeira. Foram disponibilizadas 42.788 plantas, das quais 31.881 foram para o setor público e 10.907 para o setor privado. A produção frutícola demonstrou ser a mais representativa, tendo a cultura da bananeira representado 68%, com uma produção de 29.148 plantas. Das espécies florícolas, as orquídeas constituíram a espécie produzida em maior quantidade, representando cerca de 13% do total das produções. Das plantas disponibilizadas ao setor privado, cerca de 52,87 % foram dirigidas a clientes dos Açores, Continente e Tenerife; Divulgação do Microlab Madeira através de *site*, do facebook, dos blogs de alguns clientes e de folheto divulgado na 1.ª Exposição Internacional de Orquídeas de Lisboa, verificando-se um aumento do número de clientes privados e um crescimento de 174% nas plantas encomendadas; elaboração de ensaios que permitiram otimizar os protocolos de multiplicação *in vitro* de bananeira e enraizamento *in vitro* e aclimatização *in vivo* de papaieira, o que contribuiu para aumentar a produtividade destas culturas e conseqüentemente a satisfação dos clientes;
- Continuação das ações de apoio técnico aos produtores para aconselhamento na área da mecanização agrícola, tendo 82 explorações beneficiado dos serviços de mecanização agrícola (correspondendo a uma área trabalhada de 216.680 m<sup>2</sup>); procedeu-se também à elaboração de trabalhos de limpeza em 2 caminhos agrícolas;
- Prestação de serviços na área das análises laboratoriais, através do Laboratório de Qualidade Agrícola (LQA) e do Laboratório Regional de Veterinária e Segurança Alimentar (LRVSA), tendo sido efetuadas análises de solos, de plantas e fitopatológicas no LQA e análises de resíduos, análises veterinárias e de bromatologia no LRVSA, num total de 115.685 análises em ambos os laboratórios; Continuidade da

execução do Plano Regional de Segurança Alimentar (PSARAM), com vista a verificar os índices de segurança alimentar dos produtos agroalimentares disponibilizados no mercado, tendo em 2015, a taxa de execução do PSARAM rondado os 96%; Elaboração de 82.381 análises sobre 345 amostras no âmbito das análises de resíduos de pesticidas, tendo a taxa de cobertura analítica sido de 97%; Análise a 12.560 amostras de solos e de plantas (incluindo as relativas ao controlo das plantas entradas e saídas da RAM, para diagnóstico fitopatológico de pragas e doenças), sobre as quais foram realizadas 30.193 análises; Participação, por parte do LQA/Núcleo de Análise de Terras e Plantas, nos testes de proficiência coordenados pela Universidade de Wageningen/Holanda, tendo obtido um resultado de 80%;

- Pesquisa da PrPres (proteína priónica ligada à encefalopatia espongiforme bovina), de acordo com o Plano de Vigilância das Encefalopatias Espongiformes Transmissíveis e à pesquisa de Trichinella em carne de suíno fresco ao abrigo do controlo oficial de deteção deste parasita, tendo sido dado cumprimento aos planos de controlo das doenças zoonóticas, no âmbito das análises de veterinária e bromatologia; no âmbito dos controlos oficiais, a taxa de execução dos planos foi de 100% das amostras entregues, relativas à pesquisa de anticorpos de Brucella em sangues de bovinos, ovinos e caprinos e à pesquisa de Salmonella em bandos de reprodução, de poedeiras e de frangos, não só de amostras oficiais, mas também em amostras de autocontrolo. No âmbito da veterinária e microbiologia alimentar foram realizadas 3.111 análises em 2.548 amostras provenientes de entidades públicas e privadas;
- Continuação de ações que visam assegurar o normal funcionamento do Centro de Abastecimento de Produtos Agrícolas do Funchal (CAPA), também conhecido por Mercado Abastecedor do Funchal, bem como das cinco unidades que integram a Rede de Centros de Abastecimento Agrícola da Madeira (Rede CA) - CASAN, CAPRA, CASA, CASOL e CANHAS: Disponibilização, por parte da Rede CA, de serviços de apoio à preparação comercial das produções hortofrutícolas, tendo sido colocado nos mercados um total de 2.951 toneladas de produtos (em 2015 registaram-se 22 novas adesões de agricultores a estas unidades, contabilizando atualmente 951 utilizadores inscritos); continuação do apoio técnico e logístico à operação dos Mercados dos Agricultores (MA), nos Prazeres, Canhas e Gaula, tendo-se registado em 2015 a comercialização de 104,7 toneladas de hortofrutícolas frescos; continuação do processo de implementação do sistema HACCP, quer no CAPA, quer na Rede CA; licenciamento de 7 estabelecimentos de distribuição e/ou venda de produtos fitofarmacêuticos, ao abrigo do quadro legal instituído pelo Decreto Legislativo Regional n.º 3/2008/M, de 18 de fevereiro, tendo sido efetuadas vistorias a 15 estabelecimentos comerciais, com vista ao cumprimento dos requisitos estabelecidos na Portaria n.º 14/2012, de 1 de fevereiro;
- Realização de prospeções fitossanitárias (colheitas de amostras e identificação laboratorial) com o objetivo de melhorar o conhecimento sobre a dispersão de determinados organismos nocivos e de assegurar a implementação de medidas que visem a erradicação/contenção desses organismos (vírus, bactérias, fitoplasmas, nematodes, fungos e insetos), tendo-se em 2015 realizado 1.062 inspeções, das quais 457 foram relativas a prospeções de 24 organismos nocivos, 103 inspeções a 27 operadores económicos, 33 inspeções à importação, 3 inspeções à exportação e 466 inspeções à circulação; elaboração de inspeção obrigatória para 2 novos operadores e inspeção para atualização do licenciamento a 4 operadores que pretenderam alargar o âmbito da sua atividade;
- Apoio técnico aos produtores pecuários proporcionado maioritariamente na área da inseminação artificial (3 inseminações), do licenciamento da atividade pecuária (50 explorações licenciadas), e da identificação animal (colocação dos respetivos brincos em 1.387 animais);
- Participação na I Logística Europeia da Castanha e no II Simpósio Nacional da Castanha, que se realizaram em Vila Pouca de Aguiar e Valpaços, no âmbito de um projeto de controlo da vespa do

castanheiro, que está a ser desenvolvido na Madeira, em colaboração com a UTAD – Universidade de Trás-os-Montes e Alto Douro;

- Laboração de uvas provenientes de 9 utentes, tendo totalizado 132 toneladas de uvas; aumento de cerca de 15,7 % ao nível da produção de vinhos tintos, brancos e rosés; laboração de cerca de 200 toneladas de uvas para Vinho Madeira; inserção de depósito de 50.000 litros e respetivo troço de passerelle; realização de investimento no sistema de geração de azoto e na linha de distribuição deste gás, ficando a Adega de São Vicente praticamente autossuficiente em gases inertes;
- Apoio técnico presencial e personalizado aos viticultores (aconselhamento na proteção sanitária, podas, intervenções em verde, instalação da vinha, recolha de amostra de solos, controlo de maturação, etc), vistorias (emissão de Licenças de plantação, transferências de parcelas, manutenção de direitos de replantação, etc.); controlos de campo no âmbito do POSEI e do Regime de Reestruturação e Reconversão da Vinha, que em 2015 rondaram as 504 visitas de campo; Prestação de serviços de cerca de 3.000 enxertias e produção de cerca de 9.400 enxertos prontos;
- Encerramento do projeto PEVAC - Plano Estratégico para a Valorização e Aumento da Competitividade do Sector Vinícola da Madeira cofinanciado no âmbito do Programa Intervir +, possibilitando a adaptação do piso -1 do edifício sede do IVBAM, IP-RAM para fins laboratoriais; aquisição de novos equipamentos com vista à implementação de novos métodos de análise com a finalidade de quantificar os produtos analisados em componentes (nomeadamente, metais), de aplicação obrigatória pela União Europeia;
- Continuação das ações de apoio financeiro aos viticultores, nomeadamente através do pagamento das bonificações de juros relativas às linhas de crédito bonificado para financiamento do investimento próprio dos empresários agrícolas;
- Manutenção do bom estado de funcionamento dos laboratórios de análises físico-químicas (Laboratório Vitivinícola e Laboratório da Adega de S. Vicente) e sensoriais (Câmara de Provadores) sob tutela do IVBAM. Laboratório da Adega de S. Vicente: realização de aproximadamente, 12.000 análises; Laboratório Vitivinícola: realização de 30 917 ensaios; Câmara de Provadores: análise sensorial simples e descritiva para posterior comercialização e ou certificação, um total de 907 amostras, de entre vinhos licorosos, vinhos, licores rum e álcool neutro. Para além disso e a exemplo do Laboratório Vitivinícola, a Câmara de Provadores participou ativamente no Plano de Controlo levado a cabo pelo IVBAM, atividade exigida pela União Europeia e que obriga à confirmação das características sensoriais dos produtos certificados;
- Procedeu-se ao apoio aos projetos de investimentos, de iniciativa privada, no âmbito do Programa de Desenvolvimento Rural da RAM (PRODERAM), tendo a execução incidido sobre as seguintes medidas: Medida 1.1 - Formação Profissional e Ações de Informação; Medida 1.2 - Instalação de Jovens Agricultores; Medida 1.4 - Criação de Serviços de Gestão e Aconselhamento Agrícola e Florestal; Medida 1.5 - Modernização das Explorações Agrícolas; Medida 1.6 - Melhoria do Valor Económico das Florestas; Medida 1.7 - Aumento do Valor dos Produtos Agrícolas e Florestais; Medida 1.10 - Desenvolvimento de Infraestruturas; Medida 1.11 - Restabelecimento do Potencial de Produção; Medida 1.13 - Participação dos Agricultores em Regimes de Qualidade dos Alimentos; Medida 2.1- Indeminizações Compensatórias; Medida 2.2 – Agro - Ambientais; Medida 2.3 - Investimentos Agrícolas não Produtivos; Medida 2.4 - Florestação de Terras Agrícolas; Medida 2.6 - Pagamentos Natura 2000 na Floresta; Medida 3.1 - Diversificação das Economias Rurais; Medida 3.2 - Serviços Básicos para a População Rural; Medida 3.3 - Conservação e Valorização do Património Rural; Medida 3.4 - Beneficiação e Recuperação de Caminhos Pedestres e Medida 4 - Elaboração e Execução de Estratégias de Desenvolvimento Local.

No âmbito do ao projeto “PRODERAM 2020 – Apoios a entidades privadas e autarquias” não se verificou qualquer execução, uma vez que no ano 2015 ainda não estavam criadas todas as condições necessárias para a receção e aprovação de projetos.

A taxa de execução financeira em alguns projetos ficou aquém do desejável, uma vez que foi necessário redefinir prioridades em função das estratégicas delineadas e direcionar os recursos financeiros disponíveis para os projetos considerados mais prioritários, em detrimento de outros. Também as alterações orgânicas decorrentes do XII Governo Regional da Madeira, obrigaram a uma reorganização dos serviços da Direção Regional de Agricultura, que teve impacto nos projetos em curso. No entanto, na sua maioria, os objetivos delineados foram cumpridos.

As intervenções previstas a cofinanciamento comunitário, através do Fundo Europeu Agrícola de Desenvolvimento Rural (FEADER), visaram essencialmente em:

- A DRFCN procedeu ao cumprimento das medidas de contenção estipuladas para a erradicação de coníferas hospedeiras do nemátodo da madeira do pinheiro (NMP), desenvolvendo todo um elenco de ações coadunáveis com esse propósito, nomeadamente a erradicação em várias zonas com recurso a candidaturas cofinanciadas pelo PRODERAM 2007-2013, nomeadamente os projetos com intervenções na freguesia da Fajã de Ovelha, na freguesia dos Prazeres, em Câmara de Lobos e em Ponta do Sol, bem como no projeto “Aquisição de Armadilhas e Atrativos para Controlo do Nemátodo da Madeira do Pinheiro”. Refira-se ainda que os projetos “Erradicação de coníferas hospedeiras do nemátodo da madeira do pinheiro (NMP) na freguesia da Fajã de Ovelha” e “Erradicação de Coníferas hospedeiras de NMP na Serra de Água” são projetos com cofinanciamento aprovado ao nível do PRODERAM 2007-2013 que transitaram para 2016 no âmbito das disposições transitórias do PRODERAM 2020;
- Os projetos “Intervenção no Montado do Pereiro”, “Pico do Prado e Pico do Curral” e “Recuperação de área ardida no Chão das Aboboreiras”, não tiveram execução dado que a obtenção de parecer prévio da SRF não ocorreu em tempo oportuno para o início dos respetivos procedimentos concursais. No entanto, têm cofinanciamento aprovado no âmbito do PRODERAM 2007-2013 e transitaram para o PRODERAM 2020 no âmbito das disposições transitórias do PRODERAM 2020;
- O projeto “Aquisição de equipamentos de Apoio à Gestão de Combustíveis Florestais e Sinalização de Pontos de Água”, foi aprovado no âmbito da Medida de “Proteção e Prevenção da Floresta e Restabelecimento do Potencial Silvícola” do PRODERAM 2007-2013 e que transitou para o PRODERAM 2020, no âmbito das disposições transitórias do PRODERAM 2020. A candidatura inclui a aquisição de equipamentos manuais e mecânicos no intuito de promover o investimento em espaços florestais contribuindo para a redução do risco de ignição e propagação de possíveis focos de incêndio, bem como dotar a Região de equipamentos que lhe permita aplicar as mais variadas técnicas de silvicultura preventiva;
- O projeto “Intervenção preventiva no perímetro florestal do Poiso”, foi executado materialmente na sua totalidade e que permitiu a intervenção em 75,98 ha e a plantação de 15 079 plantas no Perímetro Florestal do Poiso;
- O projeto “Intervenção florestal preventiva no perímetro florestal do Paúl da Serra”, foi executado materialmente na sua totalidade e que permitiu a intervenção em 196,93 ha e a plantação de 122 654 plantas no Perímetro Florestal do Paúl da Serra;
- O projeto “Restabelecimento do potencial de produção nas serras de St António e S. Roque” foi executado materialmente na sua totalidade e que permitiu a intervenção em 382,06 ha e a plantação de 424 469 plantas nas Serras de Santo António e São Roque;

- O Projeto “Arborização e Uso Múltiplo no Montado do Paredão”, foi executado materialmente na sua totalidade no fim de 2014 e que permitiu a intervenção em 31ha e a plantação de 34 441 plantas no Montado do Pereiro;
- O projeto “Intervenção Florestal na Eira do Serrado” foi projeto executado materialmente na sua totalidade no fim de 2014 e que permitiu a intervenção em 13,25 ha e a plantação de 5 999 plantas na Eira do Serrado;
- O projeto “Arborização dos Morenos” foi executado materialmente na sua totalidade no fim de 2014 e que permitiu a intervenção em 6 ha e a plantação de 6 666 plantas nos Morenos – Porto Santo;
- O projeto “Arborização no Pico Ana Ferreira”, foi executado materialmente na sua totalidade no fim de 2014 e que permitiu a intervenção em 4,75 ha e a plantação de 5 277 plantas no Pico Ana Ferreira – Porto Santo;
- No que se refere ao projeto “Beneficiação de infraestruturas de utilização múltipla da floresta – Zona da Ribeira dos Boieiros”, a respetiva obra de execução foi adjudicada em 02/11/2015 e terminou a 23/02/2016, no entanto durante a execução foi autorizada suspensão dos trabalhos por cinquenta e sete dias, devido à falta de condições de segurança em obra;
- Os projetos “Redução da carga de Combustível no perímetro Florestal do Paúl da Serra” e “Beneficiação de Infraestruturas de Apoio à Detecção e Vigilância de Incêndios Florestais e Proteção da Floresta”, tiveram um cofinanciamento comunitário aprovado no âmbito do PRODERAM 2007-2013. Devido a complexidade da sua execução, não foi possível assegurar a sua realização em 2015. Ao abrigo das normas transitórias, a sua execução teve autorização de transição para 2016;
- O projeto “PR1 Vereda do Areeiro e PR2 Caminho Real da Encumeada”, refere-se à intervenção na recuperação de um dos percursos pedestres recomendados mais utilizados e emblemáticos da Madeira, com cofinanciamento ao nível do PRODERAM 2007-2013. Devido a questões processuais, a respetiva empreitada iniciou-se tardiamente no terreno (princípios do Outono), tendo as condições meteorológicas adversas no local impossibilitado o desenvolvimento normal dos trabalhos, facto que impossibilitou a conclusão dos trabalhos em 2015. Este projeto, estando integrado em medida não transitável, teve como consequência o cancelamento da respetiva candidatura.

Os projetos da responsabilidade da ADERAM não apresentam execução.

### **M-031 – Potenciar a Economia do Mar (Pesca e Aquicultura)**

O projeto da Secretaria Regional do Ambiente, no âmbito desta medida, relativo ao Programa de Monitorização e de Medidas e Diretiva-Quadro «Estratégia Marinha», que terá de ser executado na sua globalidade até 2020, durante o ano de 2015 foi assegurado o acompanhamento da implementação da DQEM em articulação com a DGPM. Foram também asseguradas algumas medidas concretas: o MARVAL, agora “Conta Satélite do Mar”, tendo ficado concluído o dossier relativo às Pescas; foram também propostas uma AMP (SIC-Cetáceos) e uma EBSA (Madeira-Tore). Os programas DQEM são preferencialmente executados em cooperação e com recurso a cofinanciamento. O atraso na implementação dos diferentes programas operacionais impossibilitou o início dos procedimentos.

No âmbito desta medida, as intervenções realizadas pela SRAP traduziram-se essencialmente no seguinte:

- Apoio aos armadores de pesca e à aquicultura marinha na aquisição de gasóleo para a pesca comercial, e no apoio à indústria;

- Monitorização de espécies pesqueiras não incluídas no Programa Nacional de Recolha de Dados de Pesca, designadamente aqueles cujas competências de gestão são exercidas diretamente pela Região; desenvolvimento de atividades desenvolvidas que permitiram efetuar a avaliação de recursos costeiros como as lapas, sendo a base do cálculo de indicadores biológicos incluídos no Relatório Anual da Frota, efetuado em 2015, referente à atividade pesqueira desenvolvida no ano anterior (2014), o qual constitui uma das obrigações da Região no âmbito da Política Comum de Pesca;
- Prosseguimento de atividades centradas sobretudo na avaliação da qualidade e segurança do pescado disponibilizado aos consumidores, através análise de parâmetros bioquímicos do pescado;
- Ações de recolha de dados biológicos, técnicos, ambientais e socioeconómicos primários no sector das pescas e aquicultura, no âmbito do programa plurianual nacional de recolha de dados de pesca, em vigência no período 2014-2016, conforme as Decisões C (2013) 5568 final, de 30/08/2013 e C (2013) 5243 final, de 13/08/2013; elaboração de várias transmissões de dados, no âmbito de várias “data cal”, efetuadas pela UE, visando o fornecimento desses dados a utilizadores finais diretamente ligados ao aconselhamento científico da U.E.;
- Promoção e apoio ao desenvolvimento da aquicultura marinha na Região tendo-se apoiado a produtores privados, através de serviços técnicos de extensão e de produção e fornecimento de juvenis de dourada; experimentação de novas espécies para a aquicultura, essencial para a diversificação e sustentabilidade da produção regional e dinamização de um programa educacional de biotecnologia marinha em colaboração com escolas locais;
- Inicialmente foi inscrito em orçamento um montante para programar um quadro de formação para o Setor das Pescas, porém com os atrasos, nomeadamente na aprovação da legislação do PO MAR 2020, e na incerteza do enquadramento em termos de elegibilidade desta iniciativa, acabou por não ser executado nenhum procedimento para esse fim;
- A taxa de execução (99%) no âmbito do projeto PELAGOS reflete os últimos montantes que transitaram do ano anterior e correspondem ao processo de conclusão da execução deste projeto que se verificou em dezembro de 2014;
- No âmbito do projeto “Comparticipação em Projetos da Administração Pública Regional no Âmbito das Pescas” estavam previstas duas ações – A remodelação do Posto de Receção de Pescado do Porto Moniz e a Modernização do Porto de Pesca do Funchal, contudo a execução foi muito baixa devido à impossibilidade do Governo em gestão lançar os procedimentos de contratação pública conducentes à sua realização material. Também a alteração orgânica do novo governo com a separação de serviços resultante da divisão da Secretaria resultaram em atrasos administrativos que impediram o lançamento dos procedimentos de contratação a tempo de estarem concluídos a 31 de dezembro de 2015 (prazo limite para a realização dos pagamentos a serem reembolsados pelo IFAP – componente financiada pela CE);
- Realização de pequenos investimentos tendo em vista o eficaz funcionamento das infraestruturas e equipamentos das Lotas e Entrepostos Frigoríficos da Região Autónoma da Madeira;
- Não foram utilizadas quaisquer verbas do orçamento regional no âmbito do projeto “Comparticipação em Projetos da Administração Pública Regional em Projetos Privados no Âmbito das Pescas”, pelo facto do organismo pagador (IFAP) dispor dos montantes suficientes para fazer face aos compromissos do ano de 2015, os quais tinham como proveniência o TOP UP (verbas do Fundo Europeu das Pescas para mitigar a componente nacional dos projetos);
- Realização de ações de formação e participação em reuniões de coordenação na DGRM com as demais entidades que estão envolvidas na fiscalização, de modo a que a atividade da pesca se desenrola dentro das normativas definidas a nível da Comissão, nomeadamente o cumprimento das

políticas definidas na Política Comum de Pescas, e por forma a assegurar o cumprimento dos Regulamentos nºs 1224/2009 e nºs 404/2011. A impossibilidade de desenvolver missões de fiscalização e controlo autónomas pela ausência de recursos humanos com competências legais para o exercício da atividade inspetiva contribuiu para que nalgumas rubricas a execução seja muito baixa. Por outro lado, a adaptação às novas diretrizes para a realização de despesa não foram ainda completamente operacionalizadas, o que nalguns casos tem conduzido à não utilização dos recursos financeiros à disposição do projeto. No entanto, o trabalho e os objetivos não foram colocados em causa tendo o serviço sido auditado pela Comissão que reconheceu o bom trabalho que vem a ser desenvolvido e a melhoria em relação a anteriores auditorias;

- O projeto “Comparticipação da Administração Pública Regional em Projetos Privados no Âmbito do Programa para o Fundo Europeu dos Assuntos Marítimos e das Pescas (FEAMP) 2014-2020” não teve execução pelo facto do PO MAR 2020 só ter sido aprovado pela Comissão Europeia em 30/11/2015;
- Aquisição de serviços para a execução do projeto de Reperfilamento do Cais de Pesca do Caniçal com o intuito se submeter aquela obra ao financiamento do FEAMP, cuja legislação só foi aprovada pela Comissão Europeia em 30/11/2015, o que justifica a demora no avanço de taxa de execução do referido projeto.

Os projetos “Investigação aplicada as Pescas e a Aquacultura”, “BASBLACK II - Estudo biológico Pescarias Peixe Espada Preto” e “Programa de Recolha de Dados” apresentam uma baixa taxa de execução financeira, o que é justificável fundamentalmente à não concretização, por motivos vários de natureza administrativa, de alguns procedimentos. Conseguiu-se evitar que esta situação constituísse óbice total à consecução das tarefas planeadas no âmbito dos projetos, mas registaram-se lacunas importantes, designadamente na cobertura anual da amostragem biológica de pescado e, uma vez mais, na cobertura de viagens de pesca com observadores a bordo.

### M-032 – Reforço do desenvolvimento Zootécnico

As principais ações desenvolvidas pela SRAP, na área da veterinária, tendo em vista, sobretudo, a defesa da saúde pública e da saúde animal, foram as seguintes:

- Continuidade à execução dos planos de controlo e vigilância das zoonoses e dos programas nacionais delineados pela Direção Geral de Alimentação e Veterinária que decorrem da obrigatoriedade do cumprimento de regulamentos comunitários. Em 2015 foram executados os seguintes Planos Nacionais: da Gripe Aviária, em que a taxa de execução foi de 73,3%; de Controlo de Salmonelas, com taxa de execução de 89% e ainda, o de Controlo do Uso de Medicamentos e o de Proteção Animal, em que a taxa de execução foi de 100% para os dois planos;
- Prosseguimento de ações de inspeção veterinária, tendo-se assegurado inspeções nos estabelecimentos de abate e desmancha de carnes (no CARAM a 3.986 animais e na SODIPRAVE a 2.477.980 aves); realização de 45 controlos a salas de desmancha; inspeção de pescado em lota, tendo incidido sobre um total de 2.489 toneladas de pescado; execução do Plano Nacional de Pesquisa de Resíduos, do Plano de Inspeção dos Géneros Alimentícios e do Programa de Vigilância e Comunicação de Resistência Antimicrobiana; participação no Plano de Aprovação e Controlo de Estabelecimentos (para aprovação e manutenção dos requisitos do Número de Controlo Veterinário), no Plano de Controlo Oficial de Navios (para verificação dos requisitos gerais de higiene por parte das embarcações de pesca) e no Plano Integrado de Controlo Oficial de Pisciculturas (para verificação dos requisitos gerais de higiene por parte das aquaculturas); elaboração de controlos aleatórios aos géneros alimentícios provenientes do espaço intracomunitário; elaboração de plano de controlo aos estabelecimentos de transformação, preparação e armazenagem de produtos de origem animal com

sistema de autocontrolo implementado. A taxa de execução financeira foi baixa, uma vez que foram desencadeados procedimentos de contratação pública que resultaram em não adjudicação e que, embora posteriormente tenham sido repetidos, por dificuldades de natureza orçamental não puderam ser adjudicados. No entanto, o objetivo do projeto foi cumprido.

### M-033 – Valorização das florestas, da biodiversidade e áreas protegidas

A Secretaria Regional do Ambiente, através do Parque Natural da Madeira, considerando as suas linhas de ação e tendo por base a respetiva missão e atribuições, foram desenvolvidas, no âmbito da conservação da natureza e biodiversidade, diversos projetos e ações ao longo do ano de 2015, das quais se destacam:

- O projeto “Redução do Impacto de Espécies Invasoras nos Ilhéus do Porto Santo”, correspondente à candidatura Life Ilhéus do Porto Santo, foi desenvolvido pelo PNM em parceria com a Sociedade Portuguesa para o Estudo das Aves (SPEA), e foi cofinanciado pelo programa LIFE+ Natureza da União Europeia. O projeto decorreu entre setembro de 2010 e dezembro de 2015, na Rede de Áreas Marinhas Protegidas do Porto Santo (RAMPPS), que inclui toda a área terrestre dos seis Ilhéus do Porto Santo (incluídos na Rede Natura 2000 como Sítio de Importância Comunitária) e a área marinha envolvente aos Ilhéus de Cima e de Baixo. No último ano de execução dos trabalhos no âmbito do projeto “LIFE Ilhéus do Porto Santo”, a taxa de execução ficou abaixo dos 75% mas teve a execução referente aos 50% da fonte de financiamento LIFE, uma vez que houve a necessidade de transferir verbas para podermos cabimentar despesas com pessoal;
- O projeto “Espécies Prioritárias da Rede Natura 2000”, consiste na proteção dos cetáceos e outros vertebrados marinhos protegidos através do acompanhamento geral da atividade de observação (sensu lato); da fiscalização da atividade marítimo-turística; promoção do aumento do conhecimento através da sistematização das intervenções dos observadores do SPNM; e da sensibilização dos operadores e demais stakeholder’s. A baixa execução deste projeto decorreu da necessidade de transferir verbas para despesas com pessoal, no entanto foi possível realizar:
  - Continuação das ações do projeto LIFE11 NATUREZA NAT/PT/000327 - “Maciço Montanhoso” – Recuperação e conservação de espécies e habitats do Maciço Montanhoso Central da Madeira”, cofinanciado pelo instrumento financeiro LIFE + NATUREZA, da qual o PNM é parceiro e responsável pelas ações de criação de uma base de vocalizações da freira-da-Madeira para apoio na prospeção de novas áreas e atrações de indivíduos para áreas potenciais e prospeção e monitorização de novas áreas de nidificação da freira-da-Madeira no Maciço Montanhoso Oriental após os incêndios;
  - Continuação das ações do projeto LIFE+NATUREZA NAT/PT/000402 - “FURA BARDOS” - Conservação do Fura-bardos e habitat de Laurissilva, na ilha da Madeira”, cofinanciado pelo instrumento financeiro LIFE + NATUREZA, da qual somos parceiros e responsáveis pelas ações de inventário das atuais áreas de nidificação de Fura-Bardos na ZPE Laurissilva e controlo e monitorização de espécies vegetais exóticas invasoras do tipo não lenhoso/arbustivo nas áreas das Ginjas e Assomadores;
  - Continuação do programa de recolha de vida selvagem ferida ou doente com a prossecução das ações de recolha no terreno; encaminhamento para local de recuperação; e divulgação do programa e sensibilização de como reagir perante estes casos;
  - Apoio aos agricultores, sob a forma de medidas preventivas, de modo a minimizar a ação da espécie prioritária pombo-torcaz nas culturas agrícolas;
  - Continuação do projeto “Atlas das Aves Nidificantes no Arquipélago da Madeira”, que decorre em todas as ilhas da RAM, e que tem por objetivo atingir um adequado conhecimento sobre a abundância e a forma como as aves se distribuem no espaço e ao longo dos diferentes tipos de

- habitats, constituindo-se como uma ferramenta importante e determinante para a tomada de medidas de gestão adequadas, com vista à preservação do meio ambiente;
- Continuação do projeto “Conservação da freira-da-Madeira através da recuperação do seu habitat”, com vista à proteção desta ave marinha exclusiva da Ilha da Madeira, com o estatuto de “Em Perigo”, bem como à recuperação de ecossistemas naturais;
  - Continuação do projeto “SOS Freira do Bugio”, que tem como principal objetivo a recuperação do habitat da ave marinha freira-do-bugio mundialmente ameaçada e exclusiva das Ilhas Desertas;
  - Continuação do projeto “Recuperação dos habitats naturais na Selvagem Grande”, com a prossecução das ações de erradicação da planta invasora tabaqueira-azul e das ações de controlo da planta invasora voadeira;
  - Continuação da monitorização da vegetação, herpetofauna, entomofauna e avifauna, nas Ilhas Selvagens, envolvendo cientistas e técnicos regionais, nacionais e estrangeiros;
  - Continuação do projeto “Conservação do lobo-marinho na Madeira”;
  - Continuação das ações de controlo e erradicação da planta invasora alpista no Vale da Castanheira na Deserta Grande;
  - Continuação do projeto de controlo e erradicação de plantas invasoras na área de Parque Natural da Madeira, com a monitorização do chorão-das-praias e a intensificação de ações de controlo dirigidas a outras espécies invasoras, nomeadamente agave-americana na Ponta de São Lourenço;
  - Continuação do programa de monitorização dos ecossistemas marinhos nas Áreas Protegidas da Madeira com as seguintes ações: levantamentos da ictiofauna presente; e avaliação do estado ambiental desses ecossistemas;
  - Continuação do apoio a trabalhos de investigação em zoologia, botânica e geologia em parceria com outras entidades, bem como orientação de estágios profissionais e dissertações;
  - Cumprimento da legislação das disposições contidas nas Convenções Internacionais referentes ao comércio e à proteção de espécies ameaçadas de Flora e Fauna, Convenção Internacional das Espécies de Fauna e Flora Selvagens Ameaçadas de Extinção (CITES), Convenção de Berna e Convenção de Bona.
- Através do projeto “Recover Natura” deu-se continuidade as ações de recuperação de espécies e habitats terrestres dos sítios da Rede Natura 2000 da Ponta de São Lourenço e Ilhas Desertas”, cofinanciado pelo instrumento financeiro LIFE + NATUREZA. Foram promovidas ações de monitorização das espécies-alvo, de controlo e erradicação das espécies invasoras na área e de divulgação e educação ambiental. A baixa execução deste projeto decorreu da necessidade de transferir verbas para despesas com pessoal, tendo em consideração que a calendarização de quatro anos, permitindo que flexibilidade na execução em certas ações do projeto;
  - O projeto “Áreas Protegidas” consubstanciou em:
    - Manutenção da logística e infraestruturas e das áreas protegidas sob gestão direta deste Serviço, nomeadamente da Reserva Natural das Ilhas Desertas, da Reserva Natural das Ilhas Selvagens, da Rede de Áreas Marinhas Protegidas do Porto Santo, da Reserva Natural Parcial do Garajau, da Reserva Natural do Sítio da Rocha do Navio e da Ponta de São Lourenço, com vista à melhoria das condições de trabalho, de habitabilidade, permanência e de receção aos visitantes;
    - Apoio técnico na emissão de pareceres e de informações às Câmaras Municipais da RAM, sobre a aplicação da legislação em vigor, principalmente no que diz respeito ao cumprimento das medidas preventivas, disciplinares e de preservação relativas ao PNM;
    - Elaboração de propostas de alteração de legislação, referentes às Áreas Protegidas;
    - Cumprimento da legislação em vigor nas Áreas Protegidas;

- Continuação da colaboração com a Direção Regional das Pescas para a monitorização das microalgas no meio marinho das Ilhas Selvagens;
- Contribuição para a implementação da diretiva INSPIRE, continuando o desenvolvimento de informação geográfica relativa às áreas protegidas, em formato vetorial georreferenciado.
- O projeto “Life Lobo Marinho”, correspondente ao projeto LIFE13 NATUREZA NAT/ES/000974 - “LIFE Madeira Monk Seal” – Mediterranean monk seal conservation in Madeira and development of a conservation status surveillance system”, cofinanciado pelo instrumento financeiro LIFE + NATUREZA, da qual o PNM é beneficiário associado, e responsável por desenvolver um protótipo não invasivo para monitorizar os movimentos dos lobos-marinhos no mar, identificar os habitats críticos para a espécie na Madeira, implementar uma rede de emergência para situações em que é necessário uma intervenção para salvar os animais e elaborar um plano de conservação para o lobo-marinho na Madeira. A baixa execução deste projeto deveu-se ao facto de ter surgido um projeto prioritário – “Instalação de um Recife Artificial no Mar da Ilha do Porto Santo Mediante o Afundamento da Corveta Pereira D’Eça”, que não estando inserido no orçamento do Serviço, foi necessário proceder à sua inscrição com compensação orçamental a partir, de entre outros, da dotação deste projeto. A agravar a situação, houve a necessidade de transferir verbas para despesas com pessoal.
- A “Instalação de Um Recife Artificial no Mar da Ilha do Porto Santo, mediante o Afundamento da Corveta Pereira d’Eça, que tem por objetivo a criação de um recife artificial na Rede de Áreas Marinhas Protegidas do Porto Santo a partir do afundamento da Corveta da Marinha de Guerra Portuguesa, General Pereira D’Eça. Este afundamento insere-se num programa de recuperação dos habitats e dos recursos piscícolas daquele espaço, contribuindo de forma relevante para a dinamização a atividade de mergulho, terá impactos económicos diretos e indiretos, muito significativos na atividade turística da RAM. Neste enquadramento este projeto é considerado de elevado interesse público. A baixa taxa de execução deste projeto deveu-se ao facto do projeto ter sido iniciado apenas em dezembro de 2015 e a necessidade de receber verbas de outros projetos de forma a podermos avançar com a contratação da despesa.

No âmbito dos investimentos a cargo da Direção Regional da Florestas e conservação da Natureza destacam-se os seguintes projetos:

- No âmbito do projeto “Recuperação e Conservação de espécies e habitats no Maciço Montanhoso da Madeira - Projecto LIFE+ NATUREZA”, foram realizadas algumas aquisições, no entanto a aquisição de diversos bens e serviços não se efetivaram por não se reunirem as condições necessárias à sua aquisição. O baixo nível de execução foi devido, essencialmente, ao desfasamento de tempo entre a obtenção de fundos, de orçamentos, da realização dos processos e a obtenção dos bens e serviços pretendidos;
- O projeto “Investigação da Fauna e da Flora”, a execução material do projeto não foi posta em causa e os objetivos foram atingidos dado que foi possível beneficiar de outra fonte de financiamento para execução das atividades que tinham sido propostas. Através do projeto Life Maciço Montanhoso conseguiu-se adquirir alguns bens essenciais à realização das atividades propostas, não onerando o Orçamento Regional. Assim, assegurou-se a manutenção das coleções de herbário e de sementes de espécies indígenas, efetuou-se os estudos de biologia reprodutiva e os estudos de sistemática e diversidade genética de espécies indígenas programados;
- O projeto NET-BIOME, financiado pelo Programa ERA-NET, pretendeu iniciar e estimular a cooperação e coordenação dos programas de investigação para a gestão integrada e sustentável da biodiversidade, de forma a dar resposta às necessidades de desenvolvimento sustentável dos ecossistemas mais ameaçados das Regiões Ultraperiféricas da Europa. Através deste projeto, com a

RAM como parceira, foi lançada uma primeira Joint Call para projetos de investigação transnacional e trans-regional, intitulada Towards Biodiversity Management in support of Sustainable Development in Tropical and Subtropical EU. No âmbito desta Joint Call, o projeto SafePGR - Towards Safer Plant Genetic Resources through improved viral diagnostics, sob responsabilidade do Banco Germoplasma ISOPlexis/Germobanco da Universidade da Madeira, integrado num consórcio de 7 parceiros, viu a sua candidatura aprovada. Neste sentido, com vista à definição do processo de cooperação financeira para assegurar a prossecução das ações preconizadas no projeto, foi assinado em 2013 um contrato-programa entre a Secretaria Regional do Ambiente e dos Recursos Naturais e a Universidade da Madeira;

- Através do projeto “Melhoramentos Infraestruturas Florestais e Vigilância”, verificou-se o prosseguimento de ações de recuperação, manutenção preventiva e conservação das infraestruturas de apoio à atividade do Corpo de Polícia Florestal, nomeadamente os postos florestais e torres de vigilância de incêndios no âmbito de uma política de maior prevenção e vigilância nas épocas mais críticas ao nível dos incêndios florestais;
- O projeto “Construção, Melhoramento de Infraestruturas de Lazer em Parques Florestais”, permitiu efetuar a manutenção de espaços de recreio e lazer existentes nas inúmeras áreas florestais sob gestão pública, melhoramento de equipamentos e infraestruturas existentes, desde fogareiros, casas de banho, fontenários, bancos e mesas, entre outros;
- O projeto “BIOBASE - Base de Dados da Biodiversidade do Arquipélago da Madeira” surgiu na sequência dos projetos INTERREG III B - ATLÂNTICO e BIONATURA, visando a atualização da Base de Dados da biodiversidade do Arquipélago da Madeira e a continuidade da compilação, catalogação e organização de nova informação científica publicada, referente à biota terrestre do Arquipélago da Madeira. Enquadrado neste projeto, procedeu-se, em 2015 à melhoria dos conteúdos do Portal da Biodiversidade do Arquipélago da Madeira. Em 2015, não foi possível efetuar o devido carregamento da base de dados devido a problemas de hardware (fonte de alimentação danificada) e software (erros de programação do Programa Atlantis);
- No âmbito deste projeto “Racionalização do Regime Silvopastoril”, procedeu-se à execução de diversas ações, nomeadamente a manutenção de infraestruturas de apoio à pastorícia ordenada; manutenção e implementação de vedações; manutenção dos ovis do Perímetro Florestal das Serras do Poiso; apoio às tosquiadas nos rebanhos ordenados do Perímetro Florestal das Serras do Poiso; apoio às cooperativas de criadores de gado das serras em apascentação controlada e ordenada, nomeadamente aos animais em pastoreio nas Serras do Poiso; realização de vistorias e emissão de pareceres para a prática da apascentação;
- O projeto “Manutenção de infraestruturas e equipamentos de produção de espécies cinegéticas”, permitiu a manutenção e renovação do efetivo de reprodutores de perdizes vermelhas; produção de 800 perdizes vermelhas adultas; repovoamento cinegético com perdizes de locais com aptidão cinegética; Cedência de 360 perdizes ao abrigo de protocolo com a Delegação Regional da Federação Portuguesa de Caça (FENCAÇA), para a realização do Campeonato Regional de Provas de Santo Huberto, vistorias aos danos causados por coelho bravo na agricultura e realização de ações de correção da sua densidade na agricultura; realização de censos cinegéticos na Madeira nas áreas de aptidão cinegética; licenciamento de campos de treino de caça provisórios; realização de provas de exame teóricas para a concessão de cartas de caçador; licenciamento da atividade venatória; reposição e colocação de placas de identificação da condição venatória das áreas de aptidão cinegética; definição do Calendário Venatório;
- No âmbito do projeto “Repovoamento Piscícola” procedeu-se à execução de diversas ações, nomeadamente a manutenção de infraestruturas e equipamentos de produção de peixes;

manutenção do efetivo reprodutor de truta arco-íris no Posto Aquícola do Ribeiro Frio; produção de ovos embrionados de truta arco-íris e produção de alevins para repovoamento piscícola e fornecimento a solicitação de produtores privados; repovoamento piscícola de alguns cursos de água da Ilha da Madeira;

- O projeto “Sistema de Informação Florestal” consistiu na execução de diversas ações, nomeadamente a manutenção dos espaços intervencionados nas Serras das Funduras nos quatro anos de projeto LIFE e melhoramento da área envolvente, com vista à valorização de todo o espaço sob gestão da Direção Regional de Florestas e Conservação da Natureza, contemplando a limpeza de matos, desbastes e desramações por administração direta, não tendo sido necessário proceder à aquisição de serviços ou dispêndio de recursos no âmbito dos valores do PIDDAR afetos a este projeto;
- Através do projeto “Operação Verde”, procedeu-se à produção de 149 árvores de médio a grande porte, assim como à orientação e apoio técnico nas ações de instalação e manutenção de espaços verdes. Dificuldades burocráticas de diversa ordem impediram a realização de despesa neste projeto;
- No que concerne ao projeto Sistema de Informação Florestal, foi desenvolvido o Inventário Florestal que consiste num instrumento que visa avaliar, monitorizar e obter uma estimativa das existências, do estado e da condição dos recursos florestais, surgindo como uma ferramenta imprescindível e indissociável do planeamento florestal que se pretende estabelecer como instrumento sectorial de decisão e ordenamento dos recursos florestais na Região Autónoma da Madeira. O IFRAM2 teve como objetivo a atualização da informação produzida no inventário regional anterior (IFRAM1), tendo sido baseado em coberturas aerofotográficas de 2010 (ilha da Madeira) e 2008 (ilha de Porto Santo) e em dados de campo recolhidos em 2015. Contudo, numa perspetiva de melhoria contínua e com o objetivo de dar resposta às novas necessidades de informação, o IFRAM2 abrange novas medições e indicadores, nomeadamente, indicadores relativos à capacidade de sequestro de carbono da floresta madeirense. A informação disponibilizada com o IFRAM2 ficou organizada de forma idêntica à utilizada no IFRAM1, de modo a permitir uma fácil comparação de indicadores entre inventários. A informação produzida neste 2.º inventário florestal pode ser igualmente consultada na aplicação informática desenvolvida para o IFRAM2 (FloreStat-RAM) que permite visualizar os resultados obtidos. Esta segunda edição do Inventário Florestal teve a coordenação e supervisão técnica da Direção Regional de Florestas e Conservação da Natureza (DRFCN). O Relatório final do IFRAM2 e a aplicação informática para consulta dos resultados do Inventário florestal estão disponibilizados no sítio da internet da DRFCN - <http://www.sra.pt/drf/> - desde 30 de junho de 2015;
- O projeto “Plano Regional de Ordenamento Florestal – PROFRAM”, veio estabelecer as normas específicas de intervenção, utilização e exploração dos espaços florestais, com a finalidade de garantir a produção sustentada do conjunto dos bens e serviços a eles associados, conforme os objetivos previstos noutros níveis de planeamento, tais como a Estratégia Regional para as Florestas. O plano elaborado constitui um instrumento de concretização da política florestal que responde às orientações facultadas por níveis de planeamento de outros setores estratégicos, devidamente articulado com os demais instrumentos de gestão territorial vigentes na Região. A elaboração deste plano ficou sujeito a todos os procedimentos aplicáveis a um plano sectorial, conforme estipulado no Decreto Legislativo Regional n.º 43/2008/M, de 23 de dezembro, e demais legislação aplicável. O PROFRAM foi elaborado pela empresa Supreme Number, Lda, em estreita colaboração com a DRFCN.

## P-052 – ORDENAMENTO URBANO E TERRITORIAL

As intervenções realizadas neste Programa prosseguiram o objetivo de reforço da organização e na otimização da gestão do território regional, no sentido de dotar a RAM de condições e instrumentos que potenciem o equilíbrio entre as atividades humanas e a salvaguarda dos valores naturais. As ações desenvolvidas em 2015 neste Programa integram-se nas seguintes Medidas:

- M-034 – Ordenamento Urbanístico
- M-035 – Reabilitação Urbana
- M-036 – Solo e Paisagem
- M-037 – Governação e Administração do Território
- M-038 – Governação e Administração das áreas costeiras e do espaço marítimo
- M-039 – Acessibilidade e usufruto do Mar
- M-040 – Infraestruturas públicas

## DESPESA PÚBLICA E FINANCIAMENTO

Quadro 17 – Investimento realizado por Medidas do Programa 52

Unidade: euros

Programa/Medida	Fontes de Financiamento			Total
	Nacional	Comunitário	Regional	
<b>P-052 – Ordenamento Urbano e Territorial</b>	<b>20.127.679</b>	<b>15.696.463</b>	<b>8.143.720</b>	<b>43.967.862</b>
M-034 – Ordenamento Urbanístico	660.516	0	19.697	<b>680.213</b>
M-035 – Reabilitação urbana	0	0	0	<b>0</b>
M-036 – Solo e Paisagem	0	0	118.689	<b>118.689</b>
M-037 – Governação e Administração do Território	0	0	103.581	<b>103.581</b>
M-038 – Governação e Administração das áreas costeiras e do espaço marítimo	0	0	0	<b>0</b>
M-039 – Acessibilidade e usufruto do Mar	0	0	33.469	<b>33.469</b>
M-040 – Infraestruturas públicas	19.467.163	15.696.463	7.868.285	<b>43.031.911</b>

Fonte: SIGO

A concretização dos diversos projetos em prol do Ordenamento Urbano e Territorial traduziu-se num investimento de 43.967.862 euros durante o ano de 2015, o que, relativamente ao total da despesa realizada no âmbito do PIDDAR, representa 8,9%. A execução atingiu 70,7% da dotação prevista neste Programa.

Ao analisarmos o desempenho das Medidas, verifica-se que, apesar de ter sido a Medida 036 – Solo e Paisagem que apresenta uma maior taxa de execução (93,9%), foi a Medida 040 - Infraestruturas públicas que apresenta o maior volume financeiro.

No que concerne à distribuição do investimento por fontes de financiamento, verifica-se que 45,8% teve origem no Financiamento Nacional, nomeadamente através do Fundo de Coesão Nacional, 35,7% em Fontes

Comunitárias, nomeadamente através do Programa Operacional de Valorização do Território (POVT). As restantes despesas tiveram Financiamento Regional.

### PRINCIPAIS ATUAÇÕES POR MEDIDA

#### M-034 – Ordenamento Urbanístico

Os projetos desenvolvidos nesta Medida estiveram a cargo da SRAPE, através da Direção Regional de Infraestruturas e Equipamentos, e da Secretaria Regional do Ambiente, através da Direção Regional do Ordenamento e Ambiente.

Os projetos da SRAPE apresentaram dois tipos de situação a reportar:

- As que decorreram de regularização financeira de obras concluídas anterior a 2015, como é caso dos projetos “Arranjos urbanísticos da Frente Mar do Caniçal” e “Outras intervenções de remoção urbana”;
- As que decorreram da inexistência de condições de financiamento para a retoma das obras relativas às intervenções em Santana e no Largo de São Roque, Funchal.

No contexto do projeto “Estudos e Plano Gestão Territorial”, verificou-se que, com a nova lei de solos definida pela Lei nº 31/2014, de 30 de maio, que no seu artigo 79.º refere que os planos regionais de ordenamento do território aprovados nos termos do Decreto-Lei nº380/99, de 22 de setembro, continuam em vigor até à sua alteração ou revisão e, com o novo Regime Jurídico dos Instrumentos de Gestão Territorial, RJIGT, estabelecido pelo Decreto-Lei nº 80/2015, de 14 de maio, que refere no seu artigo 200.º que “os planos setoriais e regionais devem ser reconduzidos aos novos programas setoriais e regionais, no período de dois anos, a contar da data de entrada em vigor do presente decreto-lei”, ou seja, a DROTA deverá concretizar a revisão obrigatória do Plano de Ordenamento do Território da RAM (POTRAM) até 2017, sanando uma lacuna de carácter estratégico que tem vindo a ser sentida no âmbito do ordenamento do território, e como tal foram iniciadas diversas diligências internas, sem qualquer encargo financeiro, já no intuito da revisão do POTRAM.

No que concerne ao ano de 2015, diversos planos setoriais estratégicos foram elaborados ou revistos, nos quais a DROTA teve uma participação ativa. Efetivamente, foram aprovados o PREPCRAM - Plano Regional de Emergência de Proteção Civil da RAM e o PROFRAM – Plano Regional de Ordenamento Florestal da RAM. Deu-se continuidade à Revisão do POT – Plano de Ordenamento Turístico, assim como à elaboração do Plano Integrado Estratégico dos Transportes da RAM, e iniciou-se a revisão do PGRH – Plano de Gestão da Rede Hidrográfica do Arquipélago da Madeira e a elaboração do PGRI - Plano de Gestão de Riscos de Inundação.

Considerando também as significativas alterações legislativas e regulamentares associadas ao ordenamento do território, com destaque para a Lei de Bases Gerais da Política Pública de Solos, de Ordenamento do Território e de Urbanismo, e ao número significativo de processos de revisão de Planos Diretores Municipais (PDM’s), a DROTA, no decorrer do ano 2015, continuou a acompanhar e a assessorar tecnicamente as autarquias na elaboração dos diversos Planos. Todos os concelhos da região apresentam PDM’s plenamente eficazes, tendo sido concluída a Revisão do PDM da Ribeira Brava, encontrando-se a restante maioria em fase de revisão, dando origem à 2ª geração de PDM’s da Região.

Tendo em consideração a previsibilidade da alteração orgânica a decorrer em 2015 na DROTA, com reflexo significativo ao nível das competências respeitantes ao ordenamento do território e do urbanismo, optou-se por não encetar determinados procedimentos, nomeadamente, o concurso para a revisão do Plano de Ordenamento do Território da RAM – POTRAM.

No âmbito do projeto “LITOMAC - Gestão Sust. Desenv. Econom. Ecológ. Macaronesia”, estava prevista a sua continuação em 2015, através da concretização do Plano de Ordenamento da Costa Costeira - Porto Santo, mas considerando a alteração legislativa, a elaboração do referido Plano foi adiada para 2016.

Através do projeto “Programa de Intervenção da Orla Costeira”, foi assegurada a intervenção de estabilização de taludes e reabilitação do acesso à Praia do Garajau, não tendo sido iniciada, como previsto, a reabilitação do cais do Paúl do Mar (Ribeira das Galinhas). Relativamente à execução dos projetos da Orla Costeira, mormente obras de proteção e acessos ao mar, não foram identificados prioridades de intervenção no decurso de 2015. As intervenções a realizar ao abrigo deste projeto, obras de construção civil costeiras, orçavam em valores muito superiores aos inicialmente previstos, facto que aliado à conjuntura económica/orçamental, não permitiram reforçar as respetivas rubricas de forma a viabilizar o lançamento dos procedimentos devidos.

### **M-035 – Reabilitação Urbana**

Nesta Medida estava projetado a Recuperação Urbana da parcela cento e trinta e dois do Ilhéu de Câmara de Lobos (Luzirão), mas devido a dificuldades várias não foi possível a sua execução.

### **M-036 – Solo e Paisagem**

As ações desenvolvidas nesta Medida estiveram a cargo da SRA, e foram executadas no contexto do projeto “Gestão e Monitorização de Infraestruturas Ambientais”. O investimento foi de 118.689 euros, e correspondeu a uma execução de 93,9%, relativamente ao previsto.

Tendo em vista uma maior eficiência da Rede de Qualidade do Ar da RAM e um aumento da cobertura de monitorização, foi executado o concurso denominado “Reestruturação e Manutenção da Rede de Qualidade do Ar da Região Autónoma da Madeira”.

Com base nos dados de qualidade do ar existentes entre os anos de 2005 a 2010, esta Rede foi reestruturada, sendo atualmente composta por três estações fixas e uma estação móvel. A Rede encontra-se em pleno funcionamento desde o mês de maio de 2015, dando cumprimento à legislação comunitária preconizada (Diretivas nº 2008/50/CE e nº 2004/107/CE).

Foram incorporados os valores ambientais nos procedimentos que abrangem projetos de investimento, através da utilização de instrumentos preventivos da política do ambiente e instrumentos de planeamento e controlo ambiental – Procedimentos de Avaliação de Impacte Ambiental, Prevenção de Acidentes Graves, Prevenção e Controlo Integrado da Poluição (Licença Ambiental), Comércio Europeu de Licenças de Emissão de Carbono, Prevenção de Acidentes Graves e Responsabilidade Ambiental – assegurando as vertentes de diagnóstico, verificação e monitorização dos descritores ambientais e respetivos impactos de atividades associadas ao cumprimento dos instrumentos referidos.

Foi ainda elaborada a gestão de informação dos resíduos produzidos na Região, resultando na produção de dados estatísticos associados aos fluxos específicos de resíduos, bem como ações de sensibilização dedicadas ao universo das oficinas automóveis.

**M-037 – Governação e Administração do Território**

Nesta medida, as intervenções realizadas pela SRA, implicaram uma despesa no montante de 103.581 euros, correspondente à execução nos seguintes projetos:

- “Recuperação de Espaços Verdes no Jardim Botânico” – as ações neste projeto consubstanciou-se no desenvolvimento de trabalhos de manutenção das diferentes áreas verdes à responsabilidade da Direção Regional das Florestas e Conservação da Natureza; na manutenção da rede elétrica do Jardim de Santa Luzia; no enriquecimento de algumas zonas do Jardim Botânico com a introdução de novas plantas e melhoramento de alguns passeios nos Jardins, nomeadamente Jardim Botânico; na manutenção das áreas ajardinadas e de todas as gaiolas das aves exóticas existentes no Jardim Botânico e na aquisição de diversos bens essenciais à produção de plantas, equipamento e ferramentas de desgaste rápido necessários à manutenção dos jardins. A execução ficou aquém do desejado, devido à morosidade em efetivar as aquisições;
- Relativamente ao projeto “Promoção e Extensão Florestal” foi dado prosseguimento às ações de promoção, divulgação, formação e sensibilização florestal com a realização de exposições, ateliers, oficinas, palestras, workshops, formações, percursos interpretativos e pedestres, eventos sócio culturais, incluindo certames regionais, elaboração de material de divulgação e de sensibilização. Nesse intuito foram contempladas as seguintes atividades:
  - Organização e dinamização de campanhas de promoção e sensibilização ambiental/florestal no âmbito das boas práticas florestais, proteção da floresta, de conservação da natureza e de voluntariado florestal no âmbito das ações de recuperação das áreas florestais e reforço de plantações, limpeza de espécies de invasoras nas áreas florestais do Paul da Serra, Serras de Stº António, São Roque, Câmara de Lobos e Achada do Teixeira.
  - Dinamização de atividades de sensibilização e de divulgação (palestras, ateliers, oficinas e voluntariado) no âmbito do projeto Life Maciço Montanhoso Central.
  - Realização de campanhas de sensibilização/florestal no âmbito das datas comemorativas como Dia Internacional das Florestas, Dia do Corpo de Polícia Florestal, Dia Internacional do Planeta Terra, Ano Internacional dos Solos, Dia Internacional da Biodiversidade, Dia da Floresta Autóctone e 55º aniversário do Jardim Botânico da Madeira.
  - Organização de campanhas de sensibilização e cidadania ambiental/florestal no âmbito da prevenção dos incêndios florestais e preservação das espécies vegetais muito utilizadas na época natalícia.
  - Melhoramento do sitio web e página nas redes sociais promovendo ações da DRFCN como o plano de ordenamento florestal da RAM, o 2º Inventário Florestal da RAM e disponibilização de serviços on line.
- O projeto “Sistema Informativo Ambiental” assegurou em 2015 os custos com as deslocações dos técnicos, em representação da Direção Regional de Ordenamento do Território e Ambiente, em reuniões de trabalho, seminários, formações, assim como os meios de transporte da logística inerente às representações das chefias nas reuniões de âmbito ambiental desenvolvidas, nomeadamente no Ministério e Secretaria de Estado em Lisboa e nas instâncias comunitárias. Foram lançados todos os procedimentos obrigatórios e essenciais para o funcionamento do serviço. Não entanto, não foi possível em tempo útil concretizar todos os procedimentos contratuais;
- No âmbito do projeto “Programas Ambientais” foram lançados todos os procedimentos imprescindíveis ao bom funcionamento dos respetivos programas, no entanto registou-se uma execução financeira baixa, uma vez que alguns procedimentos só foram lançados no final de 2015 e como tal, os respetivos pagamentos transitaram para 2016. As ações realizadas no âmbito deste

projeto destinaram-se a desenvolver e apoiar as várias iniciativas de âmbito internacional, nacional, regional e local nas áreas da Educação Ambiental e do Desenvolvimento Sustentável, nomeadamente:

- Programa Bandeira Azul da Europa – foram apoiados e validados 11 processos de candidaturas de praias ao programa Bandeira Azul e realizadas 56 vistorias para verificação do cumprimento dos critérios obrigatórios para atribuição do respetivo galardão;
  - Programa Eco-Escolas – foram apoiadas e validadas 139 candidaturas, realizadas 88 ações de educação ambiental, tendo abrangido 1903 participantes, e 46 auditorias para verificação da aplicação correta da metodologia própria deste programa, assim como a organização do IX Encontro Regional do Programa Eco-Escolas da RAM;
  - Programa Chave Verde – foi prestado apoio às 25 candidaturas apresentadas pelas estruturas hoteleiras da RAM que se preocupam com um melhor ambiente e realizadas 25 auditorias para verificação do cumprimento dos critérios obrigatórios para atribuição do respetivo galardão;
  - Projeto Praia Acessível – foram apoiados e validados 11 processos de candidaturas de praias a este projeto, e foram realizadas 51 vistorias para verificação do cumprimento dos critérios obrigatórios para atribuição do respetivo galardão;
  - Outros projetos – no âmbito do Distintivo Turístico Ambiental foram realizados 19 vistorias para verificação do cumprimento dos critérios obrigatórios que estão na base da atribuição dos respetivos certificados;
  - Publicitação de Estudos de Impacte Ambiental – publicitados 2 Estudos de Impacte Ambiental e 14 Relatórios de Monitorização/Auditoria aos Relatórios de Auditoria no âmbito da Avaliação de Impacte Ambiental.
- O projeto “Centro de Informação do Serviço PNM” engloba as ações de receção, enquadramento e acompanhamento de visitantes, de modo a salvaguardar o Património Natural das diferentes Áreas Protegidas da RAM. O nível de execução deste projeto ficou comprometido, uma vez que houve necessidade de transferir verbas para despesas com pessoal. De entre as ações destacam-se:
    - Desenvolvimento de ações de sensibilização e divulgação, através de exposições temáticas itinerantes, conferências, palestras, ateliers temáticos, concursos, jogos didáticos, colaboração em semanas e dias alusivos à Conservação da Natureza e outros eventos de relevo, através do Centro de Informação do SPMN;
    - Promoção e orientação de visitas de estudo às Áreas Protegidas da RAM, em estreita colaboração com diferentes estabelecimentos de ensino, associações e organizações, através do Centro de Informação do SPMN;
    - Produção de material divulgativo e informativo sobre as Áreas Protegidas e projetos de conservação da fauna e flora;
    - Colaboração e participação em Feiras, Encontros, Seminários e Congressos Nacionais e Internacionais;
    - Continuação da melhoria contínua das competências e conhecimentos dos elementos que constituem o Corpo de Vigilantes da Natureza, incrementando a aquisição de saberes, competências e atitudes que lhes permitam exercer as suas atribuições com um melhor desempenho profissional, através de ações de formação internas.
  - “Conhecer e Conservar a Biodiversidade” – neste projeto enquadra-se o projeto LIFE+09 INF /PT/000045 - “Eco compatível - Comunicando para a sustentabilidade socioeconómica, usufruto humano e biodiversidade em Sítios da rede Natura 2000 no arquipélago da Madeira”, cofinanciado pelo instrumento financeiro LIFE + Informação e Comunicação da Comissão Europeia. Neste âmbito foram desenvolvidas às seguintes atividades:

- Produção de material divulgativo, veículo das mensagens preconizadas pelo projeto e desenvolvimento de ações de campo junto dos grupos alvo, do turismo de natureza, visitantes de áreas protegidas, agricultores e pescadores, no sentido de promover a alteração de comportamentos e reforçar a importância da aplicação das boas práticas para desenvolvimento das atividades económicas e da biodiversidade insular;
- Participação e disseminação em eventos de caráter nacional e regional.

### **M-038 – Governação e Administração das áreas costeiras e do espaço marítimo**

As atividades a levar a cabo pela Administração dos Portos da Região Autónoma da Madeira, S.A. (APRAM, SA), no âmbito da governação e administração das áreas costeiras e do espaço marítimo, não apresentaram execução.

### **M-039 – Acessibilidade e usufruto do Mar**

O projeto “Reforço da Proteção Marítima da Praia da Calheta” da responsabilidade da Direção Regional de Infraestruturas e Equipamentos (DRIE), apenas apresentou execução decorrente de situações de regularização financeira de obra já concluída fisicamente.

Os projetos da responsabilidade da SRAPE não registaram execução.

### **M-040 – Infraestruturas públicas**

A despesa realizada nesta Medida atingiu 43.031.911 euros, traduzindo uma taxa de execução na ordem dos 71,3%.

Nesta medida, a SRF, através da Direção Regional do Orçamento e Tesouro (DROT), e no âmbito da cooperação técnica e financeira entre a administração pública regional, e as autarquias locais, manteve o esforço de investimento em parceria com os respetivos Municípios, em relação aos investimentos em execução, considerados essenciais para a população.

Assim, em 2015 foi dado de continuidade a execução do Contrato-programa com o Município de Santa Cruz, celebrado e enquadrado na vertente de construção e remodelação de edifícios e equipamentos públicos. Ao abrigo do Projeto “Apoio aos municípios – Temporais”, a Secretaria Regional das Finanças e da Administração Pública concedeu financiamento ao abrigo de Contrato-programa para um projeto municipal afetado.

Os montantes registados nos projetos da Sociedade de Desenvolvimento do Norte da Madeira, S.A. (SDNM), da Ponta do Oeste da Madeira – Sociedade de Promoção e Desenvolvimento da Zona Oeste da Madeira, S.A. (SDPO) e da Sociedade Metropolitana de Desenvolvimento, S.A. (SMD), respeitam ao pagamento das despesas de anos anteriores. Esta verba foi proveniente do Fundo de Coesão Nacional.

Nesta medida inclui-se também o projeto “Inventariação, racionalização e rentabilização do património”, da responsabilidade da PAGESP, cujo objetivo passa pela aquisição de serviços de apoio técnico e consultadoria, necessários à regularização e rentabilização dos ativos imobiliários que sejam detidos direta ou indiretamente pela RAM, e apresentação de soluções com vista à sua racionalização e rentabilização. Em 2015, este projeto não apresenta execução uma vez que a RAM considerou que não estavam reunidas as condições necessárias para proceder ao pagamento do montante em falta.

O Instituto de Desenvolvimento Regional, IP-RAM (IDR, IP-RAM) no âmbito do seu elenco de responsabilidades, quer enquanto Autoridade de Gestão, quer como Organismo Intermédio dos Programas Operacionais Regionais e de Programas Operacionais Nacionais, respetivamente, tem nas suas atribuições a realização de pagamentos aos beneficiários promotores de projetos cofinanciados por estes programas.

Deste modo, por forma a assegurar o cumprimento das disposições previstas na Circular n.º 2/ORÇ/2004, de 15 de janeiro de 2004 e do Ofício nº 1907/2013, de 24/06/2013, da então Direção Regional de Orçamento e Contabilidade, relativamente à contabilização dos fundos comunitários na RAM, o IDR, IP-RAM previu no seu orçamento, enquadrado nesta medida, a inscrição de dois projetos com as designações de “Transferências Intervir+” e “Transferências POVT”, que funcionam como um mecanismo de registo destas verbas comunitárias como receita da Região. Assim, por esta via, o IDR, IP-RAM regista no seu Orçamento Privativo, na receita e na despesa, as transferências dos fundos comunitários que são realizadas às entidades não pertencentes à administração regional, como por exemplo empresas públicas, autarquias locais e entidades privadas, cujos orçamentos, por não se encontrarem integrados no Orçamento Regional, não conseguem aí registar estes fluxos financeiros.

A execução do valor inscrito nestes projetos ficou abaixo da dotação corrigida, sendo, no entanto de realçar, que esse valor ficou próximo da dotação orçamental inicialmente inscrita. Efetivamente, perante as expectativas que se geraram no decurso do ano de 2015 relativamente à execução dos projetos que se encontravam em fase de encerramento no âmbito do QREN (refira-se, a este propósito, que a data limite de elegibilidade de despesas foi 31 de dezembro), foi realizado um reforço da dotação orçamental para fazer face aos pagamentos que se previam na altura concretizar, mas que não vieram a ocorrer, tendo o fecho final destes projetos transitado para o ano de 2016.

Refira-se ainda os projetos da responsabilidade da PATRIRAM-Titularidade e Gestão do Património Público Regional, S.A., que atua sob a tutela da Secretaria Regional das Finanças e da Administração Pública:

- “Empreitada de Reabilitação do edifício sito à Rua do Seminário, n.º 21 - Mosteiro Novo”- procedeu-se a obras de reabilitação e remodelação do edifício, com o objetivo de transferir os serviços da DRTT - Direção Regional Transportes Terrestres e da DRCL- Direção Regional do Comércio e Indústria que se encontram instalados em espaços privados mediante pagamento de rendas. O projeto apresenta uma taxa de execução na ordem dos 92%.
- “Empreitada de Reabilitação do edifício Museu Vicentes” – apesar de estar previsto o lançamento da empreitada no ano de 2015, tal não se afigurou possível, devido às alterações ao projeto de arquitetura, solicitadas pela Secretaria Regional da Economia, Turismo e Cultura.

Dos investimentos da responsabilidade da SRETC, destacam-se as seguintes intervenções:

- O desempenho do projeto “Requalificação e Consolidação da zona Acostável Norte do Porto do Funchal (Caís Acostável)”, reflete a execução da empreitada de “Construção do Novo Cais de Cruzeiros na Frente de Proteção Marítima do Depósito de Inertes” e permitiu a proteção do depósito de inertes, criado a nascente do cais da cidade do Funchal e, paralelamente, dotar o porto do Funchal com um novo cais de cruzeiros;
- O projeto de “Requalificação e Consolidação da Zona Acostável Norte do Porto do Funchal (Caís Norte) apresenta uma taxa de execução de 58%, e reflete a execução da empreitada de Ampliação e reabilitação do Cais Norte do Porto do Funchal, que consistiu na reabilitação do cais existente e a sua ampliação para que permitisse ser frequentado, em condições de segurança, por navios com calado de 8,00 m. A estrutura de ampliação da ponte cais é constituída por uma plataforma assente num conjunto de estacas e tem um comprimento total de cerca de 260 metros e 6 metros de largura. A geometria geral do novo tabuleiro apresenta uma configuração retangular e é composta por um

módulo na extremidade Sudoeste de cerca de 50 metros e 3 módulos de cerca de 70 metros separados por juntas de dilatação de 0,02 m. Cada módulo é constituído por pórticos transversais afastados genericamente de 8,60 m entre eixos, alinhando com os pórticos da estrutura existente. Cada pórtico transversal é constituído por duas estacas circulares de betão armado de 0,80 m de diâmetro, betonadas com recurso a tubo de encamisamento perdido com 10 mm de espessura. A ponte cais foi equipada com 15 defensas com capacidade de absorção de energia de 137 kNm afastadas genericamente de 17,20 m, 16 cabeços de amarração de 1000 kN de capacidade nominal e 6 escadas metálicas de acesso afastadas de cerca de 50 metros;

- O “Infraestruturas do Porto do Caniçal” apresenta o pagamento da dívida à Agência para o Desenvolvimento e Coesão, I.P, no contexto de devolução de verbas no âmbito do cofinanciamento através do Programa Operacional de Valorização do Território;
- No âmbito do projeto “ Infraestruturas do Porto do Porto Santo” foi executada a empreitada de Construção dos Edifícios das Autoridades do Porto do Porto Santo. Com esta empreitada foram construídos dois edifícios para instalar as autoridades do porto do Porto Santo, os serviços da APRAM, S.A. e respetivos arranjos exteriores. São duas construções de um só piso de altura, constituídas por volumes paralelepípedicos implantadas junto à orla marítima do porto. Têm as entradas principais pelo alçado norte, com acesso em rampa a partir do passeio. Do átrio de entrada, onde fica a receção e vigilante, segue-se para o corredor onde os compartimentos estão distribuídos por gabinetes, salas e instalações sanitárias - para ambos os sexos e uma para pessoas com mobilidade reduzida – secretaria e arrecadação. Existe um compartimento técnico junto à arrecadação para colocação de bastidor e no fundo do corredor há uma porta para o exterior que servirá como saída de emergência. No armário técnico localizado na entrada foi instalado a central de segurança contra incêndios e os quadros elétricos e no armário exterior ficaram os contadores de água e energia. As obras de edificação foram complementadas com algumas pavimentações exteriores, nomeadamente ao nível dos acessos pedonais. Cada um dos edifícios ficou implantado numa área, cuja superfície exterior foi pavimentada em blocos compactos de betão (pavê) “trief” como os passeios existentes.

A SRAPE apresentou execução no âmbito do projeto “Beneficiação de Edifícios e Equipamentos Públicos”, da responsabilidade da DREP, e visou adequar os recursos na resposta as necessidades sentidas no que se refere à conservação e valorização do património público edificado.

A SRS apresentou execução no projeto “Beneficiação de Estruturas Físicas”, da responsabilidade do IASAÚDE, IP-RAM. Este projeto envolveu a execução de diversas intervenções estruturais no edifício sede do IASAÚDE, IP-RAM ao nível de redefinição de espaços, reforço estrutural e implementação de medidas de segurança em conformidade com a legislação vigente.

## P-053 – PROMOÇÃO DA ADAPTAÇÃO ÀS ALTERAÇÕES CLIMÁTICAS E À PREVENÇÃO E GESTÃO DE RISCOS

As atuações no domínio das alterações climáticas foram no sentido de reforçar o conhecimento acerca dos fenómenos em presença e anunciados, procurando integrar redes internacionais de investigação e de partilha de conhecimento e práticas de intervenção.

Este Programa compreendeu ainda investimento com particular incidência na monitorização e controlo da qualidade do ambiente, na proteção e valorização do património natural e paisagístico e da biodiversidade, na valorização das florestas e na prevenção de fenómenos de erosão que permitam o reforço das condições de segurança em zonas urbanas. Os investimentos realizados em 2015 integram-se nas seguintes Medidas:

- M-041 – Prevenção e gestão de Riscos Naturais e Antrópicos
- M-042 – Promoção de Investimentos para abordar riscos específicos

## DESPESA PÚBLICA E FINANCIAMENTO

Quadro 18 – Investimento realizado por Medidas do Programa 53

Unidade: euros

Programa/Medida	Fontes de Financiamento			Total
	Nacional	Comunitário	Regional	
<b>P-053 – Promoção da Adaptação às alterações climáticas e à prevenção e gestão de riscos</b>	<b>84.460</b>	<b>21.698.010</b>	<b>10.869.497</b>	<b>32.651.968</b>
M-041 - Prevenção e gestão de Riscos Naturais e Antrópicos	84.460	21.487.545	10.832.356	<b>32.404.362</b>
M-042 - Promoção de Investimentos para abordar riscos específicos	0	210.465	37.141	<b>247.606</b>

Fonte: SIGO

A despesa realizada no âmbito do presente Programa ascendeu, no ano em análise, a 32.651.968 euros, o que, relativamente à despesa total do PIDDAR, representa 6,6%.

O Programa apresenta uma taxa de execução média de 51,5% e as Medidas apresentam taxas que variam entre 98,7% (Medida 042 - Promoção de Investimentos para abordar riscos específicos) e 51,3% (Medida 041 - Prevenção e gestão de Riscos Naturais e Antrópicos).

No que se refere à distribuição do investimento por fontes de financiamento, o Financiamento Comunitário teve um contributo mais expressivo, 66,5%, através dos apoios concedidos no âmbito do Programa Operacional de Valorização do Território, seguida do Financiamento Regional que representa 33,3% do total das despesas realizadas neste Programa.

## PRINCIPAIS ATUAÇÕES POR MEDIDA

### M-041 – Prevenção e gestão de Riscos Naturais e Antrópicos

O investimento realizado nesta Medida atingiu o montante de 32.404.362 euros e uma taxa de execução de 51,3%.

Assinala-se em 2015 a conclusão das obras de “Regularização e Canalização da Ribeira da Ribeira Brava (troço entre a Meia Légua e a Serra de Água) e da obra de “Intervenção nos Troços Terminais das ribeiras de Santa Luzia e de João Gomes” no Funchal, da responsabilidade da DRIE.

É também de assinalar a conclusão das obras: “Regularização dos ribeiros do Caminho do Lombo do Moleiro”, na Serra d’Água, “Reabilitação das obras de arte das ribeiras de Santa Luzia e de João Gomes” no Funchal, “Regularização e Canalização do Ribeiro da Abegoaria – Caniço” e “Desvio do Ribeiro de São Filipe para o Ribeiro da Nora”.

Esta Medida inclui um conjunto de obras de proteção estrutural, que decorrem dos princípios orientadores preconizados no Estudo de Avaliação do Risco de Aluviões na Ilha da Madeira. São os casos das intervenções de regularização hidráulica, previstas para as ribeiras do Monte, Tabua (1ª Fase no sítio das Terças), da Fajã das Éguas, Pereira e Eirinha, na Serra d’Água e de dois troços urbanos nas ribeiras de Santa Luzia e de São João, no Funchal. A aprovação do financiamento comunitário no âmbito do Programa Operacional de sustentabilidade de Eficiência no Uso dos Recursos (PO SEUR) já numa fase muito avançada de 2015, (perto do final do ano) implicou na ausência de execução física em 2015.

O facto das obras nos troços intermédios das Ribeiras de S. João, Santa Luzia e de João Gomes não terem sido iniciadas, motivou a não execução dos da componente de assistência técnica compreendida nos respetivos projetos técnicos das referidas Ribeiras.

As intervenções previstas para as Ribeiras de João Gomes (troço foz-Açudes A1), da Ribeira Brava (troço Meia Légua – Foz), da Madalena do Mar, Laje (Seixal) e Corujeira Monte, não apresentam execução, devido à necessidade de reavaliar os projetos existentes e, ao facto do arranque tardio do Programa Operacional que iria cofinanciar os mesmos (PO SEUR).

O Projeto do Laboratório Regional de Engenharia Civil “Monitorização de Ribeiras para prevenção de Risco de Aluviões” apresenta uma taxa de execução de 48,5% e contribuiu para o reforço da proteção de pessoas e bens, atenuando a vulnerabilidade das áreas mais expostas ao risco de cheias e inundações.

A SRIAS contribui para a execução nesta medida, através das intervenções da responsabilidade do Gabinete do Secretário Regional dos Assuntos Sociais, correspondente ao projeto “Apoio às Associações de Bombeiros Voluntários da RAM”, e que permitiu viabilizar o funcionamento e operacionalidade dos serviços de socorro e emergência das Associações de Bombeiros Voluntários da Região Autónoma da Madeira.

Da responsabilidade do Serviço Regional de Proteção Civil (SRPC, IP-RAM), foram desenvolvidos os seguintes projetos:

- “Construção do quartel de Bombeiros do Porto Santo”, que permitiu dotar esta ilha de uma estrutura adequada para garantir as condições físicas e técnicas necessárias, à operacionalidade do seu corpo de bombeiros, potenciando a sua intervenção em termos de eficácia e garantir aos elementos que lá prestam serviço a necessária qualidade, de forma a manterem o elevado padrão de atendimento à população residente e visitante, da qual a ilha é fortemente dependente;
- “BOMBER 2.0 – Administração Eletrónica e Melhoria das Comunicações dos Corpos de Emergência”, que teve o seu término em 2015, promoveu a implementação das Tecnologias de Informática e Comunicações nas regiões envolvidas, focando suas atividades nas agências de segurança e de emergência que fazem parte dos acordos de parceria, e, assim, positivamente toda população afetando as regiões parceiras. As linhas de atuação do projeto foram: Incentivar o desenvolvimento da administração eletrónica para alcançar a plena integração de todos os sistemas de informação, que não estão apenas relacionadas com o cidadão, mas também os internos que têm um grande

impacto sobre a eficiência da organização; Melhorar as comunicações dos serviços de emergência de parceiros em regiões parceiras em aspetos especial de importância para a adequada proteção dos povos e gestão das situações de emergência por parte dos diferentes corpos de segurança.

Os investimentos e ações realizados no ano de 2015 pela Secretaria Regional do Ambiente e Recursos Naturais, no âmbito desta Medida, foram os seguintes:

- As intervenções concretizadas no âmbito do projeto “Prevenção de Incêndios Florestais”, visando a proteção e conservação dos ecossistemas florestais e a prevenção de ocorrência de catástrofes naturais que possam pôr em causa a segurança das pessoas e de bens patrimoniais, foram: a beneficiação de uma extensa rede de caminhos florestais na RAM mais de 50 km de rede viária; a gestão de combustíveis numa área de 3 hectares no concelho da Calheta dando seguimento ao Plano de Fogo Controlado para o Concelho da Calheta; e a intensificação da vigilância móvel;
- O Plano de Prevenção de Incêndios Florestais, aliado às condições meteorológicas favoráveis, e a baixa ocorrência de incêndios florestais determinaram a não utilização das verbas previstas no projeto “Controlo da Incidência dos Fogos Florestais”;
- No projeto “Plano de Repovoamento Florestal e Correção Torrencial”, não foi possível atingir um grau de execução financeira superior, na sequência do surgimento de diversos constrangimentos burocráticos, no entanto foram realizadas as seguintes atividades:
  - Aquisição de bens destinados a ações de plantação, reflorestação e produção de plantas;
  - Prestação de apoio técnico aos proprietários florestais no desenvolvimento de intenções de investimento em ações de arborização e beneficiação, bem como nas respetivas infraestruturas;
  - Elaboração de projetos de florestação e reflorestação, de acordo com os planos de ordenamento florestal;
  - Produção nos viveiros florestais da RAM de plantas florestais (indígenas e exóticas) e outras plantas com interesse ornamental, por via seminal e vegetativa;
  - Recolha e processamento de sementes de espécies indígenas diversas;
  - Desenvolvimento de ações de plantação e de manutenção dos espaços intervencionados, envolvendo instituições diversas, no Paul da Serra, Serras de Santo António, Santana e Porto Santo, tendo em vista promover e valorizar atitudes de consciencialização ambiental dos cidadãos.
- No âmbito do projeto “Controlo Sanitário e Inspeção Fitossanitária Florestal” procedeu-se ao cumprimento das medidas de contenção estipuladas, desenvolvendo todo um elenco de ações coadunáveis com esse propósito, nomeadamente a erradicação em várias zonas da região, com recurso de cofinanciamento do Programa de Desenvolvimento Rural para a RAM – PRODERAM.

### **M-042 – Promoção de Investimentos para abordar riscos específicos**

As ações desenvolvidas em 2015 da responsabilidade da SRA, no âmbito desta medida, foram realizadas através do projeto “CLIMA – Estratégia Regional de Adaptação às Alterações Climáticas”, no valor de 247.606 euros, que correspondeu a uma execução de 98,7%.

Nesse intuito, foi concluído o Estudo sobre as Vulnerabilidades e Respostas para as Alterações Climáticas no Arquipélago da Madeira, abreviadamente designado por Projeto CLIMA, que tem por objeto a realização de uma estratégia de adaptação face às alterações climáticas direcionada aos setores socio económicos mais relevantes da Região, nomeadamente: saúde humana, energia, recursos hídricos, turismo, biodiversidade, agricultura e florestas. O CLIMA é uma continuidade do projeto “CLIMAAT\_II – Clima e Meteorologia dos

Arquipélagos Atlânticos”, concluído em 2006, que foi inserido no Programa de Iniciativa Comunitária INTERREG III B Espaço Açores Madeira Canárias.

Realça-se que este projeto constitui um importante contributo para enfrentar os riscos e desafios que as alterações climáticas representam para a RAM. Serão propostas medidas e políticas cujos resultados finais servirão, simultaneamente, os objetivos do crescimento sustentável, da competitividade, do ordenamento do território, da proteção do ambiente, da valorização do património natural e do combate às alterações climáticas.

O projeto CLIMA foi cofinanciado pelo Programa Operacional de Valorização do Potencial Económico e Coesão Territorial da RAM (INTERVIR+) " Projeto CLIMA". A elaboração da presente estratégia é uma condicionalidade ex-ante no âmbito do período de financiamento europeu 2014-2020.

O projeto foi alvo de sessões/eventos de divulgação e informação, designadamente:

- Divulgação do projeto CLIMA -Madeira: Vulnerabilidades e respostas para as alterações climáticas na RAM, através do II Colóquio GESTÃO DO RISCO E CULTURA DE SEGURANÇA, promovido pela Associação Insular de Geografia e pela Secretaria Regional de Educação, no dia 27 de novembro, no Madeira Tecnopolo;
- Divulgação da Estratégia CLIMA-Madeira através do Programa Eco-Escolas, programa internacional que se destina a todos os graus de ensino e que reconhece o trabalho de qualidade desenvolvido pelas escolas, no âmbito da Educação Ambiental/Educação para o Desenvolvimento Sustentável;
- Organização de uma campanha de sensibilização para a poupança de água com vista à adaptação da RAM às alterações climáticas (medida proposta na Estratégia) em vários órgãos de comunicação social, nomeadamente a televisão (com um spot televisivo que foi para o ar às 4.as feiras e aos domingos no intervalo do Telejornal da RTP Madeira), rádio, imprensa escrita (com anúncios no Jornal da Madeira e Diário de Notícias Madeira) e redes sociais - facebook.com/aguasdamadeira e twitter.com/aguasdamadeira;
- Participação em vários eventos informativos, rádio e TV, com vista à divulgação da Estratégia de Adaptação às Alterações Climáticas, elaborada no âmbito deste projeto.

## P-054 – INFRAESTRUTURAS AMBIENTAIS

Os investimentos concretizados no âmbito deste Programa tiveram como objetivo fomentar uma gestão sustentável dos resíduos, recursos hídricos e águas residuais. Neste sentido, as ações desenvolvidas em 2015 neste Programa integram-se na seguinte Medida-043 – Investimento nos setores da água e dos resíduos.

## DESPESA PÚBLICA E FINANCIAMENTO

Quadro 19 – Investimento realizado por Medidas do Programa 54

Unidade: euros

Programa/Medida	Fontes de Financiamento			Total
	Nacional	Comunitário	Regional	
P-054 – Infraestruturas Ambientais	2.173.735	28.049	9.382.943	11.584.726
M-043 – Investimento nos sectores da água e dos resíduos	2.173.735	28.049	9.382.943	11.584.726

Fonte: SIGO

A despesa realizada neste Programa atingiu 11.584.726 euros, traduzindo uma taxa de execução na ordem dos 93%.

## PRINCIPAIS ATUAÇÕES POR MEDIDA

### M-043 – Investimento nos setores da água e dos resíduos

A SRA, durante o ano de 2015, procedeu a conclusão processual e monitorização dos diversos sistemas de tratamento de águas residuais já executados no âmbito da ex-Direcção Regional de Saneamento Básico, garantindo que as infraestruturas de tratamento de águas residuais, que ainda estão afetas à Secretaria Regional do Ambiente e dos Recursos Naturais, mantivessem os padrões de qualidade compatíveis com as normas ambientais vigentes a nível nacional e comunitário.

As atuações em 2015 visaram, assim, a conclusão do trabalho que tinha vindo a ser realizado ao nível das infraestruturas ambientais de primeira geração, bem como a otimização do funcionamento dos sistemas já construídos, em conformidade com a legislação existente para este sector de modo a reduzir substancialmente a poluição causada pelos poluentes presentes nas águas residuais e, conseqüentemente, a obter os inerentes efeitos benéficos em termos de preservação do ambiente e de qualidade de vida das populações.

Assim, os trabalhos realizados neste domínio, da responsabilidade da SRA foram, essencialmente, os seguintes:

- No projeto “Destino Final de Águas Residuais em Zonas Rurais” apenas foram realizados serviços de manutenção das infraestruturas de saneamento básico tais como redes, estações elevatórias e ETAR’S, serviços realizados pelo pessoal afeto à DROTA. Não foram realizadas obras nem houve necessidade de lançamento de concursos públicos;
- O Projeto “Destino Final de Águas Residuais do Concelho da Ponta do Sol” é composto pelo Sistema da Ponta do Sol e pelo Sistema da Madalena do Mar, cada um constituído por rede de interceptores

gravíticos e por uma estação elevatória. Para além destas infraestruturas, o Sistema da Ponta do Sol possui ainda uma ETAR, na qual são tratadas as águas residuais. Este sistema previa ainda a execução de um projeto "Sistema Elevatório de Águas Residuais entre a Madalena do Mar e a Vila da Ponta do Sol". Pretendeu-se finalizar este projeto nos seus diversos aspetos, nomeadamente concluir processos relativos ao projeto de execução do "Sistema Elevatório de Águas Residuais entre a Madalena do Mar e a Vila da Ponta do Sol". Este projeto não foi concluído, facto que está associado à alteração da política estratégica ao nível do Saneamento Básico na Região, a qual ditou a extinção da Direção Regional de Saneamento Básico e a transição das suas competências para a IGA – Investimentos e Gestão de Água;

- No âmbito do projeto “Destino Final de Águas Residuais de Machico”, foram desenvolvidos os procedimentos necessários à conclusão deste projeto, composto por uma estação elevatória de águas residuais, uma ETAR e uma rede de intercetores gravíticos;
- Promoveu-se a conclusão processual da empreitada e do processo do intercetor de Águas Residuais do Estreito da Calheta, enquadrados no projeto “Destino Final de Águas Residuais da Calheta”, constituído por, duas estações elevatórias, uma estação de tratamento de águas residuais (ETAR), e ainda um sistema elevatório de águas residuais;
- No projeto “Reformulação do Sistema de Tratamento da ETAR do Caniço”, encontra-se em curso uma ação administrativa comum, intentada pela Tecnovia Madeira, relativa ao processo de erros e omissões da empreitada “Reformulação do Sistema de Tratamento da ETAR do Caniço”, pelo que aguarda a decisão judicial. A obra está concluída, faltando encerrar o processo da empreitada, tendo em conta a ação administrativa em curso;
- No âmbito do projeto “Conservação de Edifícios e Equipamentos das Estações de Tratamento e de Elevação de Águas Residuais”, não houve necessidade de lançamento de concursos públicos para execução de obras, visto que estes sistemas foram, na sua maioria, entregues às Câmaras Municipais, entidades com a competência no domínio das águas residuais. A execução verificada consistiu, essencialmente: na promoção da conservação de edifícios e equipamentos das estações de tratamento e elevatórias de águas residuais; e na promoção de pequenos trabalhos de conservação dos edifícios e dos equipamentos das estações de tratamento e das estações elevatórias de águas residuais que estão sobre a tutela da DROTA. Estes trabalhos foram realizados na sua maioria pelo pessoal afeto à DROTA;
- O projeto “Destino Final de Águas Residuais das Freguesias da Ponta do Pargo e Achadas da Cruz”, não foi concluído, facto que está associado à alteração da política estratégica ao nível do saneamento básico na Região, a qual ditou a extinção da Direção Regional de Saneamento Básico e a transição das suas competências para a IGA – Investimentos e Gestão de Água, S.A. Do decorrer do processo, o projetista tem direito a uma indemnização pelos prejuízos emergentes da decisão tomada de não realizar a empreitada e de suspender definitivamente a elaboração do projeto;

Ainda no âmbito desta medida, destacam-se a “Avaliação da Qualidade das Águas Costeiras Doces e Superficiais e Subterrâneas da RAM” e “Ações para a Implementação da Diretiva Quadro da Água”, através dos quais foi dada continuidade a um conjunto de iniciativas com o objetivo de promover a proteção e o planeamento das águas da Região Hidrográfica do Arquipélago da Madeira (RH10).

Foi elaborado o procedimento para a execução da 2.ª Geração do Plano de Gestão da Região Hidrográfica (PGRH) e respetiva avaliação ambiental estratégica e participação pública, a vigorar no período 2016-2021. A 2.ª geração do PGRH-Madeira pretende a atualização do Plano publicado em 2014, no qual serão identificadas um conjunto de medidas concretas e orientadas para a eficaz gestão dos recursos hídricos,

identificando as intervenções e os procedimentos necessários à sua concretização, a implementar no período 2016-2021.

Foram executadas as tarefas necessárias à elaboração do Plano de Gestão de Riscos de Inundação (PGRI) e respetiva avaliação ambiental estratégica e participação pública. O PGRI tem com objetivo reduzir as consequências associadas às inundações prejudiciais para a saúde humana, incluindo perdas humanas, o ambiente, o património cultural, as infraestruturas e as atividades económicas.

Foi dado início à execução da Monitorização da Qualidade Ecológica das Águas Superficiais Interiores da Região Hidrográfica do Arquipélago da Madeira, assim como à sua monitorização química.

Foram desenvolvidos os procedimentos necessários à concretização da Monitorização da Qualidade das Águas Costeiras.

A Região cumpriu as ações anuais relativas à gestão da qualidade das águas balneares, através da sua identificação, monitorização, classificação e prestação de informação ao público.

Refira-se que, todas as ações desenvolvidas são relevantes para a proteção da saúde humana e para a preservação, proteção e melhoria do ambiente.

A Região coordenou e garantiu a aplicação do regime da qualidade da água destinada ao consumo humano, com o objetivo da proteção da saúde humana, através de diversas ações, nomeadamente a atualização periódica da base de dados da qualidade da água para consumo humano, tratamento, análise da informação e posterior divulgação, contribuindo para a maior eficácia na prevenção da sua degradação e proteção da saúde pública dos consumidores.

Foram envolvidas todas as entidades intervenientes no âmbito da qualidade da água para consumo humano: Ambiente, Serviços de Saúde, Entidades Gestoras e População em Geral de modo a incentivar uma participação pública ativa.

Em 2015, a Região garantiu igualmente, o carregamento da informação relativa à qualidade da água no instrumento informático comum a todos os países da Comunidade Europeia: WISE (Water Information System for Europe).

A falta de execução do projeto “Ações para a Implementação da Diretiva Quadro da Água” deveu-se aos atrasos nos procedimentos administrativos de contratação pública.

Deu-se continuidade do projeto “Apoios a Valor Ambiente, SA”, cujas verbas tiveram como destino o pagamento de prestação de capital e juros, e da garantia da taxa de juros. Estas operações financeiras estão suportadas por um contrato de mútuo com o Deutsch Bank (DB) e um contrato de garantia da taxa de juro com o Banco Bilbao Vizcaya e Argentária (BBVA).

Realçamos também a execução verificada nos projetos “Infraestruturas do Sistema da Valor Ambiente S.A.” e “Sistemas de Abastecimento de Água e Saneamento”.

## P-055 – ASSISTÊNCIA TÉCNICA

Inserem-se neste Programa os investimentos necessários a assegurar as condições adequadas para a gestão, acompanhamento, avaliação, monitorização e comunicação dos Programas Operacionais sob a tutela das entidades regionais. As ações desenvolvidas neste Programa integram-se na seguinte Medida-044 – Assistência Técnica.

## DESPESA PÚBLICA E FINANCIAMENTO

Quadro 20 – Investimento realizado por Medidas do Programa 55

Unidade: euros

Programa/Medida	Fontes de Financiamento			Total
	Nacional	Comunitário	Regional	
P-055 – Assistência Técnica	0	614.498	99.709	714.207
M-044 – Assistência Técnica	0	614.498	99.709	714.207

Fonte: SIGO

O investimento realizado neste Programa corresponde a projetos associados à assistência técnica de instrumentos operacionais da Política de Coesão da União Europeia com aplicação na RAM, tendo totalizado 714.207 euros. A taxa de execução situou-se nos 29,3%.

## PRINCIPAIS ATUAÇÕES POR MEDIDA

### M-044 – Assistência Técnica

A atuação da SRAP, no âmbito desta Medida, traduziu-se nos trabalhos de preparação do Programa Operacional (MAR 2020), financiado pelo FEAMP (Fundo Europeu dos Assuntos Marítimos e das Pescas). Devido à conjuntura atual em termos orçamentais e à imposição de congelamentos de várias rubricas orçamentais, apenas foram realizadas despesas relativas a participação em reuniões no âmbito do Comité de Acompanhamento do PROMAR e da preparação do PO MAR 2020 (FEAMP).

O projeto de Assistência Técnica, da SRE, da responsabilidade do Fundo de Gestão para Programas da Formação profissional, não apresentou execução ao nível financeiro, físico e material, devido à impossibilidade de submeter a candidatura ao Programa “Madeira 14-20”, resultante da inoperacionalidade do sistema informático.

O projeto “Sistema de incentivos à atividade produtiva regional - Assistência técnica permitiu dotar o IDE, IP-RAM, entidade gestora dos sistemas de incentivos às empresas, no âmbito do Programa Intervir+, de um adequado sistema de informação e comunicação para o período de programação 2007-2013.

A concretização do projeto “Sistema Integrado de Informação do IDE-RAM” pretendeu dotar o IDE, IP-RAM de recursos tecnológicos que possibilitem uma gestão segura e integrada da informação recolhida e gerada pelos processos e intervenções inerentes às competências que lhe são legalmente atribuídas. A execução do projeto atingiu 82,4% da dotação prevista.

O Instituto de Desenvolvimento Regional, IP-RAM (IDR, IP-RAM) no âmbito da sua missão, tem como responsabilidade fundamental assegurar a gestão de Programas Operacionais/Fundos Comunitários na RAM. Esta função assume uma dimensão múltipla, porquanto o leque de Programas sob a sua gestão ser variado, havendo a particularidade de, em 2015, ter havido a vigência simultânea de dois períodos de programação (Quadro de Referência Estratégica Nacional e Quadro Estratégico Comum), que levou ao incremento do número destes programas.

Com efeito, o IDR, IP-RAM assumiu em 2015 o papel de Autoridade de Gestão do Programa Operacional de Valorização do Potencial Económico e Coesão Territorial (Programa Intervir+), do Programa Operacional de Valorização do Potencial Humano e Coesão Social (Programa Rumos) e do Programa Operacional da Região Autónoma da Madeira 2014-2020 (Programa “Madeira 14-20”); Organismo Intermédio responsável pela gestão do Eixo IV do Programa Operacional de Valorização do Território (POVT) e de algumas tipologias de investimento com aplicação na RAM do Programa Operacional para a Sustentabilidade e Eficiência no Uso de Recursos (POSEUR); e Interlocutor Regional no âmbito dos Programas de Cooperação Territorial Madeira-Açores-Canárias (MAC 2007-2013 e MAC 2014-2020).

Todos estes programas preveem um Eixo relativo à Assistência Técnica, cujo propósito é cofinanciar os custos que o IDR, IP-RAM assumiu, enquanto entidade gestora destes programas, designadamente, aqueles relacionados com a criação de estruturas de apoio técnico, com o desenvolvimento, implementação e manutenção de sistemas de informação, com serviços de consultoria para o desenvolvimento de estudos de avaliação, com serviços externos de verificação de projetos cofinanciados e com o desenvolvimento de ações de informação e publicidade, etc.

É precisamente nesta Medida do PIDDAR, que se encontram previstos, em termos orçamentais, todos estes projetos de Assistência Técnica dos Programas Operacionais e Programas de Iniciativa Comunitária geridos pelo IDR, IP-RAM, que asseguraram o respetivo cofinanciamento comunitário que permitiu sustentar, entre outras, mas fundamentalmente, a tipologia de despesas atrás descritiva.

No global, verificou-se que a execução financeira destes projetos ficou condicionada, essencialmente, quer pela conjuntura de contenção da despesa pública, que acabou por influenciar a dinâmica de execução sem pôr em causa, no entanto, a finalidade destes projetos, mas também, pela influência exercida pelo atraso que se assistiu no arranque dos Programas Operacionais do atual período de programação 2014-2020, que impossibilitou que houvesse um nível de execução mais elevado.

### III. DESENVOLVIMENTO DA EXECUÇÃO FINANCEIRA DO INVESTIMENTO





## MAPA I - RESUMO POR PROGRAMAS / FONTES DE FINANCIAMENTO





Mapa I - Resumo por Programas / Fonte de Financiamento

PROGRAMA	FONTE FINANCIAMENTO	2015 Pagamentos	2016	2017	Anos Seguintes	TOTAL
041	REFORÇO DA INVESTIGAÇÃO, DESENVOLVIMENTO TECNOLÓGICO E INOVAÇÃO					
	1. Financ. Nacional					
	Outros	98 452	0	0	0	98 452
	<b>TOTAL 1. Financ. Nacional</b>	<b>98 452</b>	<b>0</b>	<b>0</b>	<b>0</b>	<b>98 452</b>
	2. Financ. Comunitário					
	Feder	9 241	2 730 500	2 730 500	7 961 000	13 431 241
	Feder Cooperação	8 675	0	0	0	8 675
	Fundo Social Europeu	441 452	0	0	0	441 452
	Outros	1 054 690	2 000 000	0	0	5 504 277
	<b>TOTAL 2. Financ. Comunitário</b>	<b>1 514 058</b>	<b>4 730 500</b>	<b>2 730 500</b>	<b>7 961 000</b>	<b>19 385 645</b>
	3. Financ. Regional					
	Receitas Gerais	779 500	709 000	428 700	924 200	3 344 111
	Auto-financiamento	456 229	0	0	0	456 229
	<b>TOTAL 3. Financ. Regional</b>	<b>1 235 729</b>	<b>709 000</b>	<b>428 700</b>	<b>924 200</b>	<b>3 800 340</b>
	<b>TOTAL PROGRAMA</b>	<b>2 848 240</b>	<b>5 439 500</b>	<b>3 159 200</b>	<b>8 885 200</b>	<b>23 284 437</b>
042	DESENVOLVIMENTO EMPRESARIAL					
	1. Financ. Nacional					
	Outros	2 220 806	1 500 000	1 500 000	0	5 267 397
	<b>TOTAL 1. Financ. Nacional</b>	<b>2 220 806</b>	<b>1 500 000</b>	<b>1 500 000</b>	<b>0</b>	<b>5 267 397</b>
	2. Financ. Comunitário					
	Feder	0	14 985 000	18 535 000	51 605 000	85 125 000
	Feder Cooperação	19 184	0	0	0	19 485
	Feoga Garantia / Feoga	111 358	0	0	0	227 834
	Outros	12 385 053	15 071 000	106 000	0	51 473 921
	<b>TOTAL 2. Financ. Comunitário</b>	<b>12 515 595</b>	<b>30 056 000</b>	<b>18 641 000</b>	<b>51 605 000</b>	<b>136 846 240</b>
	3. Financ. Regional					

Fonte: SRF/DROT

Mapa I - Resumo por Programas / Fonte de Financiamento

PROGRAMA	FONTE FINANCIAMENTO	2015 Pagamentos	2016	2017	Anos Seguintes	TOTAL
042	DESENVOLVIMENTO EMPRESARIAL					
	Receitas Gerais	3 356 919	5 868 000	6 218 200	14 253 500	35 567 177
	Auto-financiamento	1 267 442	700 000	700 000	2 100 000	5 261 098
	Receitas Gerais	0	0	0	0	431 000
	<b>TOTAL 3. Financ. Regional</b>	<b>4 624 362</b>	<b>6 568 000</b>	<b>6 918 200</b>	<b>16 353 500</b>	<b>41 259 275</b>
	<b>TOTAL PROGRAMA</b>	<b>19 360 763</b>	<b>38 124 000</b>	<b>27 059 200</b>	<b>67 958 500</b>	<b>183 372 912</b>
043	TURISMO, CULTURA E PATRIMONIO					
	2. Financ. Comunitário					
	Feder	13 984	40 792	0	0	54 776
	Fundo Social Europeu	0	0	0	0	0
	Feoga Orientação/ FEADER	0	63 750	0	0	63 750
	Outros	2 390 476	0	0	0	2 726 241
	<b>TOTAL 2. Financ. Comunitário</b>	<b>2 404 459</b>	<b>104 542</b>	<b>0</b>	<b>0</b>	<b>2 844 767</b>
	3. Financ. Regional					
	Receitas Gerais	9 842 900	456 070	431 450	291 450	18 950 152
	Auto-financiamento	404 540	0	0	0	404 540
	<b>TOTAL 3. Financ. Regional</b>	<b>10 247 440</b>	<b>456 070</b>	<b>431 450</b>	<b>291 450</b>	<b>19 354 693</b>
	<b>TOTAL PROGRAMA</b>	<b>12 651 900</b>	<b>560 612</b>	<b>431 450</b>	<b>291 450</b>	<b>22 199 460</b>
044	ENERGIA					
	2. Financ. Comunitário					
	Feder	0	0	1 400 000	4 800 000	6 200 000
	<b>TOTAL 2. Financ. Comunitário</b>	<b>0</b>	<b>0</b>	<b>1 400 000</b>	<b>4 800 000</b>	<b>6 200 000</b>
	3. Financ. Regional					
	Receitas Gerais	15 485	37 500	37 500	180 000	326 208
	<b>TOTAL 3. Financ. Regional</b>	<b>15 485</b>	<b>37 500</b>	<b>37 500</b>	<b>180 000</b>	<b>326 208</b>

Fonte: SRF/DROT

Mapa I - Resumo por Programas / Fonte de Financiamento

PROGRAMA	FONTE FINANCIAMENTO	2015 Pagamentos	2016	2017	Anos Seguintes	TOTAL
044	ENERGIA					
	<b>TOTAL PROGRAMA</b>	15 485	37 500	1 437 500	4 980 000	6 526 208
045	PROMOÇÃO DOS TRANSPORTES SUSTENTAVEIS					
	1. Financ. Nacional					
	Outros	12 750 416	0	0	0	12 750 416
	<b>TOTAL 1. Financ. Nacional</b>	12 750 416	0	0	0	12 750 416
	2. Financ. Comunitário					
	Feder	0	0	0	0	0
	Fundo de Coesão	0	0	0	0	0
	Outros	1 294 139	6 706	0	0	1 300 845
	<b>TOTAL 2. Financ. Comunitário</b>	1 294 139	6 706	0	0	1 300 845
	3. Financ. Regional					
	Receitas Gerais	248 036 409	206 466 915	190 023 423	1 062 340 309	1 866 338 611
	Receitas Gerais	981 371	812 853	0	0	11 655 377
	<b>TOTAL 3. Financ. Regional</b>	249 017 781	207 279 768	190 023 423	1 062 340 309	1 877 993 987
	<b>TOTAL PROGRAMA</b>	263 062 336	207 286 474	190 023 423	1 062 340 309	1 892 045 249
046	ENSINO, COMPETENCIAS E APRENDIZAGEM AO LONGO DA VIDA					
	1. Financ. Nacional					
	Outros	2 606 501	0	0	0	2 606 501
	<b>TOTAL 1. Financ. Nacional</b>	2 606 501	0	0	0	2 606 501
	2. Financ. Comunitário					
	Feder	24 747	2 541 500	0	0	2 566 247
	Feder Cooperação	0	0	0	0	0
	Fundo Social Europeu	9 991 544	0	0	0	9 991 544
	Outros	60 803	0	0	0	60 803

Fonte: SRF/DROT

Mapa I - Resumo por Programas / Fonte de Financiamento

PROGRAMA	FONTE FINANCIAMENTO	2015 Pagamentos	2016	2017	Anos Seguintes	TOTAL
046	ENSINO, COMPETENCIAS E APRENDIZAGEM AO LONGO DA VIDA					
	<b>TOTAL 2. Financ. Comunitário</b>	10 077 095	2 541 500	0	0	12 618 595
	3. Financ. Regional					
	Receitas Gerais	36 323 965	3 758 500	3 300 000	0	79 066 648
	Auto-financiamento	424 872	0	0	0	424 872
	<b>TOTAL 3. Financ. Regional</b>	36 748 837	3 758 500	3 300 000	0	79 491 520
	<b>TOTAL PROGRAMA</b>	49 432 432	6 300 000	3 300 000	0	94 716 615
047	APERFEIÇOAMENTO E MODERNIZAÇÃO DO SISTEMA ADMINISTRATIVO					
	2. Financ. Comunitário					
	Feder	203 967	0	0	0	203 967
	Feder Cooperação	0	0	0	0	6 269
	Fundo Social Europeu	0	0	0	0	64 056
	Feoga Garantia / Feaga	0	100 000	0	0	100 000
	Outros	3 521 588	0	0	0	4 512 616
	<b>TOTAL 2. Financ. Comunitário</b>	3 725 555	100 000	0	0	4 886 907
	3. Financ. Regional					
	Receitas Gerais	2 515 636	1 125 170	860 200	868 850	6 173 413
	Auto-financiamento	46 353	0	0	0	46 353
	<b>TOTAL 3. Financ. Regional</b>	2 561 989	1 125 170	860 200	868 850	6 219 766
	<b>TOTAL PROGRAMA</b>	6 287 544	1 225 170	860 200	868 850	11 106 673
048	PROMOÇÃO DA INCLUSÃO SOCIAL E COMBATE A POBREZA					
	1. Financ. Nacional					
	Outros	310	0	0	0	310
	<b>TOTAL 1. Financ. Nacional</b>	310	0	0	0	310
	2. Financ. Comunitário					

Fonte: SRF/DROT

Mapa I - Resumo por Programas / Fonte de Financiamento

PROGRAMA	FONTE FINANCIAMENTO	2015 Pagamentos	2016	2017	Anos Seguintes	TOTAL
048	PROMOÇÃO DA INCLUSÃO SOCIAL E COMBATE A POBREZA					
	Feder	0	3 740 000	0	0	3 740 000
	Fundo Social Europeu	8 268 188	9 200 000	9 200 000	27 600 000	59 010 745
	Feoga Orientação/ FEADER	0	0	0	0	0
	Outros	0	1 654	0	0	1 654
	<b>TOTAL 2. Financ. Comunitário</b>	<b>8 268 188</b>	<b>12 941 654</b>	<b>9 200 000</b>	<b>27 600 000</b>	<b>62 752 399</b>
	3. Financ. Regional					
	Receitas Gerais	8 818 254	10 622 105	9 824 000	29 472 000	63 808 941
	Auto-financiamento	263 252	0	0	0	424 971
	<b>TOTAL 3. Financ. Regional</b>	<b>9 081 506</b>	<b>10 622 105</b>	<b>9 824 000</b>	<b>29 472 000</b>	<b>64 233 912</b>
	<b>TOTAL PROGRAMA</b>	<b>17 350 004</b>	<b>23 563 759</b>	<b>19 024 000</b>	<b>57 072 000</b>	<b>126 986 620</b>
049	HABITAÇÃO E REALOJAMENTO					
	1. Financ. Nacional					
	Outros	257 631	0	0	0	257 631
	<b>TOTAL 1. Financ. Nacional</b>	<b>257 631</b>	<b>0</b>	<b>0</b>	<b>0</b>	<b>257 631</b>
	2. Financ. Comunitário					
	Outros	198 345	0	0	0	198 345
	<b>TOTAL 2. Financ. Comunitário</b>	<b>198 345</b>	<b>0</b>	<b>0</b>	<b>0</b>	<b>198 345</b>
	3. Financ. Regional					
	Receitas Gerais	11 935 061	19 500 000	19 500 000	58 500 000	109 435 061
	Auto-financiamento	128 564	0	0	0	128 564
	<b>TOTAL 3. Financ. Regional</b>	<b>12 063 625</b>	<b>19 500 000</b>	<b>19 500 000</b>	<b>58 500 000</b>	<b>109 563 625</b>
	<b>TOTAL PROGRAMA</b>	<b>12 519 600</b>	<b>19 500 000</b>	<b>19 500 000</b>	<b>58 500 000</b>	<b>110 019 600</b>
050	SAUDE					
	1. Financ. Nacional					

Fonte: SRF/DROT

Mapa I - Resumo por Programas / Fonte de Financiamento

PROGRAMA	FONTE FINANCIAMENTO	2015 Pagamentos	2016	2017	Anos Seguintes	TOTAL
050	SAUDE					
	Outros	3 746 589	0	0	0	3 746 589
	<b>TOTAL 1. Financ. Nacional</b>	<b>3 746 589</b>	<b>0</b>	<b>0</b>	<b>0</b>	<b>3 746 589</b>
	2. Financ. Comunitário					
	Feder	0	2 958 000	0	0	2 958 000
	Fundo Social Europeu	0	0	0	0	31 898
	Outros	0	0	0	0	0
	<b>TOTAL 2. Financ. Comunitário</b>	<b>0</b>	<b>2 958 000</b>	<b>0</b>	<b>0</b>	<b>2 989 898</b>
	3. Financ. Regional					
	Receitas Gerais	693 864	542 000	0	0	1 366 793
	Auto-financiamento	5 126 622	12 912 329	6 832 000	0	24 870 951
	<b>TOTAL 3. Financ. Regional</b>	<b>5 820 485</b>	<b>13 454 329</b>	<b>6 832 000</b>	<b>0</b>	<b>26 237 743</b>
	<b>TOTAL PROGRAMA</b>	<b>9 567 075</b>	<b>16 412 329</b>	<b>6 832 000</b>	<b>0</b>	<b>32 974 231</b>
051	ATIVIDADES TRADICIONAIS					
	1. Financ. Nacional					
	Outros	186 380	0	0	0	186 380
	<b>TOTAL 1. Financ. Nacional</b>	<b>186 380</b>	<b>0</b>	<b>0</b>	<b>0</b>	<b>186 380</b>
	2. Financ. Comunitário					
	Feder	0	0	0	0	0
	Feoga Orientação/ FEADER	922 528	0	0	0	928 687
	Feoga Garantia / Feaga	20 500	40 000	0	0	60 500
	Fundo Europeu das Pescas	55 410	445 000	500 000	400 000	1 465 201
	Outros	594 998	128 425	83 187	29 750	1 042 002
	<b>TOTAL 2. Financ. Comunitário</b>	<b>1 593 436</b>	<b>613 425</b>	<b>583 187</b>	<b>429 750</b>	<b>3 496 389</b>
	3. Financ. Regional					
	Receitas Gerais	6 894 187	11 508 321	11 030 804	31 011 450	68 500 817

Fonte: SRF/DROT

Mapa I - Resumo por Programas / Fonte de Financiamento

PROGRAMA	FONTE FINANCIAMENTO	2015 Pagamentos	2016	2017	Anos Seguintes	TOTAL
051	ATIVIDADES TRADICIONAIS					
	Auto-financiamento	2 784 751	0	0	0	3 000 724
	<b>TOTAL 3. Financ. Regional</b>	9 678 937	11 508 321	11 030 804	31 011 450	71 501 541
	<b>TOTAL PROGRAMA</b>	11 458 754	12 121 746	11 613 991	31 441 200	75 184 311
052	ORDENAMENTO URBANO E TERRITORIAL					
	1. Financ. Nacional					
	Outros	20 127 679	0	0	0	20 127 679
	<b>TOTAL 1. Financ. Nacional</b>	20 127 679	0	0	0	20 127 679
	2. Financ. Comunitário					
	Feder Cooperação	0	0	0	0	25 917
	Fundo de Coesão	8 848 459	0	0	0	8 848 459
	Outros	6 848 004	70 000	420 000	0	7 364 743
	<b>TOTAL 2. Financ. Comunitário</b>	15 696 463	70 000	420 000	0	16 239 118
	3. Financ. Regional					
	Receitas Gerais	2 837 235	5 214 719	2 549 522	559 100	14 181 218
	Auto-financiamento	3 230 320	0	0	0	3 302 733
	Receitas Gerais	2 076 166	0	0	0	3 567 661
	<b>TOTAL 3. Financ. Regional</b>	8 143 720	5 214 719	2 549 522	559 100	21 051 612
	<b>TOTAL PROGRAMA</b>	43 967 862	5 284 719	2 969 522	559 100	57 418 409
053	PROMOVER A ADAPTAÇÃO AS ALTERAÇÕES CLIMATICAS E A PREVENÇÃO E GESTAO DE RISCOS					
	1. Financ. Nacional					
	Outros	84 460	0	0	0	84 460
	<b>TOTAL 1. Financ. Nacional</b>	84 460	0	0	0	84 460
	2. Financ. Comunitário					
	Feder	0	165 250	165 250	330 500	661 000

Fonte: SRF/DROT

Mapa I - Resumo por Programas / Fonte de Financiamento

PROGRAMA	FONTE FINANCIAMENTO	2015 Pagamentos	2016	2017	Anos Seguintes	TOTAL
053	PROMOVER A ADAPTAÇÃO AS ALTERAÇÕES CLIMATICAS E A PREVENÇÃO E GESTAO DE RISCOS					
	Fundo de Coesão	19 484 843	43 313 788	17 350 000	0	115 767 073
	Outros	2 213 168	0	0	0	2 824 068
	<b>TOTAL 2. Financ. Comunitário</b>	<b>21 698 010</b>	<b>43 479 038</b>	<b>17 515 250</b>	<b>330 500</b>	<b>119 252 141</b>
	3. Financ. Regional					
	Receitas Gerais	2 490 502	1 456 750	1 638 750	1 548 000	12 256 133
	Auto-financiamento	366 822	0	0	0	366 822
	Receitas Gerais	8 012 174	40 305 906	17 350 000	0	83 486 897
	<b>TOTAL 3. Financ. Regional</b>	<b>10 869 497</b>	<b>41 762 656</b>	<b>18 988 750</b>	<b>1 548 000</b>	<b>96 109 851</b>
	<b>TOTAL PROGRAMA</b>	<b>32 651 968</b>	<b>85 241 694</b>	<b>36 504 000</b>	<b>1 878 500</b>	<b>215 446 453</b>
054	INFRAESTRUTURAS AMBIENTAIS					
	1. Financ. Nacional					
	Outros	2 173 735	0	0	0	2 173 735
	<b>TOTAL 1. Financ. Nacional</b>	<b>2 173 735</b>	<b>0</b>	<b>0</b>	<b>0</b>	<b>2 173 735</b>
	2. Financ. Comunitário					
	Outros	28 049	419 000	361 000	803 000	1 611 049
	<b>TOTAL 2. Financ. Comunitário</b>	<b>28 049</b>	<b>419 000</b>	<b>361 000</b>	<b>803 000</b>	<b>1 611 049</b>
	3. Financ. Regional					
	Receitas Gerais	9 382 943	3 300 230	3 290 230	5 142 452	31 436 824
	<b>TOTAL 3. Financ. Regional</b>	<b>9 382 943</b>	<b>3 300 230</b>	<b>3 290 230</b>	<b>5 142 452</b>	<b>31 436 824</b>
	<b>TOTAL PROGRAMA</b>	<b>11 584 726</b>	<b>3 719 230</b>	<b>3 651 230</b>	<b>5 945 452</b>	<b>35 221 607</b>
055	ASSISTENCIA TECNICA					
	2. Financ. Comunitário					
	Feder	23 816	37 718	37 718	113 154	212 406
	Feder Cooperação	13 620	2 200	2 200	6 600	34 911

Mapa I - Resumo por Programas / Fonte de Financiamento

PROGRAMA	FONTE FINANCIAMENTO	2015 Pagamentos	2016	2017	Anos Seguintes	TOTAL
055	ASSISTENCIA TECNICA					
	Fundo de Coesão	43 313	2 650	2 650	7 400	103 900
	Fundo Social Europeu	121 126	17 068	17 068	51 204	348 971
	Fundo Europeu das Pescas	2 192	0	0	0	5 807
	Outros	410 432	260 000	0	0	1 096 879
	<b>TOTAL 2. Financ. Comunitário</b>	<b>614 498</b>	<b>319 636</b>	<b>59 636</b>	<b>178 358</b>	<b>1 802 875</b>
	3. Financ. Regional					
	Receitas Gerais	99 709	47 634	39 634	118 902	412 615
	Auto-financiamento	0	0	0	0	31 084
	<b>TOTAL 3. Financ. Regional</b>	<b>99 709</b>	<b>47 634</b>	<b>39 634</b>	<b>118 902</b>	<b>443 699</b>
	<b>TOTAL PROGRAMA</b>	<b>714 207</b>	<b>367 270</b>	<b>99 270</b>	<b>297 260</b>	<b>2 246 574</b>
	<b>TOTAL GERAL</b>	<b>493 472 895</b>	<b>425 184 003</b>	<b>326 464 986</b>	<b>1 301 017 821</b>	<b>2 888 749 358</b>
	<b>TOTAL CONSOLIDADO</b>	<b>493 211 106</b>	<b>425 163 239</b>	<b>326 444 222</b>	<b>1 300 955 529</b>	<b>2 888 371 764</b>



MAPA II - INVESTIMENTO POR DEPARTAMENTO E PROGRAMA





Mapa II - Investimento por Departamento e Programa

Departamento/Programa	PROGRAMAÇÃO FINANCEIRA PLURIANUAL				
	2015 Pagamentos	2016	2017	Anos Seguintes	TOTAL
<b>SECRETARIA REGIONAL DOS ASSUNTOS PARLAMENTARES E EUROPEUS</b>					
<b>041 - REFORÇO DA INVESTIGAÇÃO, DESENVOLVIMENTO TECNOLÓGICO E INOVAÇÃO</b>					
<b>2. Financ. Comunitário</b>					
Feder	0	230 500	230 500	461 000	922 000
Outros	40 027	0	0	0	42 758
<b>Total 2. Financ. Comunitário</b>	40 027	230 500	230 500	461 000	964 758
<b>3. Financ. Regional</b>					
Receitas Gerais	34 068	295 500	295 500	591 000	1 279 766
<b>Total 3. Financ. Regional</b>	34 068	295 500	295 500	591 000	1 279 766
<b>TOTAL DO PROGRAMA</b>	74 095	526 000	526 000	1 052 000	2 244 524
<b>042 - DESENVOLVIMENTO EMPRESARIAL</b>					
<b>3. Financ. Regional</b>					
Receitas Gerais	34 000	15 000	0	0	821 357
<b>Total 3. Financ. Regional</b>	34 000	15 000	0	0	821 357
<b>TOTAL DO PROGRAMA</b>	34 000	15 000	0	0	821 357
<b>043 - TURISMO, CULTURA E PATRIMONIO</b>					
<b>3. Financ. Regional</b>					
Receitas Gerais	80 356	300 000	300 000	0	1 965 524
<b>Total 3. Financ. Regional</b>	80 356	300 000	300 000	0	1 965 524
<b>TOTAL DO PROGRAMA</b>	80 356	300 000	300 000	0	1 965 524

Mapa II - Investimento por Departamento e Programa

Departamento/Programa	PROGRAMAÇÃO FINANCEIRA PLURIANUAL				
	2015 Pagamentos	2016	2017	Anos Seguintes	TOTAL
<b>SECRETARIA REGIONAL DOS ASSUNTOS PARLAMENTARES E EUROPEUS</b>					
<b>045 - PROMOÇÃO DOS TRANSPORTES SUSTENTAVEIS</b>					
<b>1. Financ. Nacional</b>					
Outros	12 750 416	0	0	0	12 750 416
<b>Total 1. Financ. Nacional</b>	<b>12 750 416</b>	<b>0</b>	<b>0</b>	<b>0</b>	<b>12 750 416</b>
<b>2. Financ. Comunitário</b>					
Feder	0	0	0	0	0
Fundo de Coesão	0	0	0	0	0
Outros	1 294 139	6 706	0	0	1 300 845
<b>Total 2. Financ. Comunitário</b>	<b>1 294 139</b>	<b>6 706</b>	<b>0</b>	<b>0</b>	<b>1 300 845</b>
<b>3. Financ. Regional</b>					
Receitas Gerais	51 444 104	60 425 140	44 696 199	51 092 595	219 653 744
Receitas Gerais	250 723	812 853	0	0	10 914 207
<b>Total 3. Financ. Regional</b>	<b>51 694 827</b>	<b>61 237 993</b>	<b>44 696 199</b>	<b>51 092 595</b>	<b>230 567 951</b>
<b>TOTAL DO PROGRAMA</b>	<b>65 739 383</b>	<b>61 244 699</b>	<b>44 696 199</b>	<b>51 092 595</b>	<b>244 619 213</b>

Mapa II - Investimento por Departamento e Programa

Departamento/Programa	PROGRAMAÇÃO FINANCEIRA PLURIANUAL				
	2015 Pagamentos	2016	2017	Anos Seguintes	TOTAL
<b>SECRETARIA REGIONAL DOS ASSUNTOS PARLAMENTARES E EUROPEUS</b>					
<b>046 - ENSINO, COMPETENCIAS E APRENDIZAGEM AO LONGO DA VIDA</b>					
<b>1. Financ. Nacional</b>					
Outros	438 840	0	0	0	438 840
<b>Total 1. Financ. Nacional</b>	438 840	0	0	0	438 840
<b>2. Financ. Comunitário</b>					
Feder	0	2 541 500	0	0	2 541 500
<b>Total 2. Financ. Comunitário</b>	0	2 541 500	0	0	2 541 500
<b>3. Financ. Regional</b>					
Receitas Gerais	984 101	3 758 500	3 300 000	0	11 757 414
<b>Total 3. Financ. Regional</b>	984 101	3 758 500	3 300 000	0	11 757 414
<b>TOTAL DO PROGRAMA</b>	1 422 941	6 300 000	3 300 000	0	14 737 754
<b>047 - APERFEIÇOAMENTO E MODERNIZAÇÃO DO SISTEMA ADMINISTRATIVO</b>					
<b>3. Financ. Regional</b>					
Receitas Gerais	50 608	55 000	55 000	45 000	304 282
<b>Total 3. Financ. Regional</b>	50 608	55 000	55 000	45 000	304 282
<b>TOTAL DO PROGRAMA</b>	50 608	55 000	55 000	45 000	304 282

Mapa II - Investimento por Departamento e Programa

Departamento/Programa	PROGRAMAÇÃO FINANCEIRA PLURIANUAL				
	2015 Pagamentos	2016	2017	Anos Seguintes	TOTAL
<b>SECRETARIA REGIONAL DOS ASSUNTOS PARLAMENTARES E EUROPEUS</b>					
<b>048 - PROMOÇÃO DA INCLUSÃO SOCIAL E COMBATE A POBREZA</b>					
<b>1. Financ. Nacional</b>					
Outros	310	0	0	0	310
<b>Total 1. Financ. Nacional</b>	310	0	0	0	310
<b>2. Financ. Comunitário</b>					
Feder	0	3 740 000	0	0	3 740 000
<b>Total 2. Financ. Comunitário</b>	0	3 740 000	0	0	3 740 000
<b>3. Financ. Regional</b>					
Receitas Gerais	778 149	760 000	0	0	1 538 149
<b>Total 3. Financ. Regional</b>	778 149	760 000	0	0	1 538 149
<b>TOTAL DO PROGRAMA</b>	778 459	4 500 000	0	0	5 278 459
<b>050 - SAÚDE</b>					
<b>2. Financ. Comunitário</b>					
Feder	0	2 958 000	0	0	2 958 000
Outros	0	0	0	0	0
<b>Total 2. Financ. Comunitário</b>	0	2 958 000	0	0	2 958 000
<b>3. Financ. Regional</b>					
Receitas Gerais	583 382	542 000	0	0	1 125 382
<b>Total 3. Financ. Regional</b>	583 382	542 000	0	0	1 125 382
<b>TOTAL DO PROGRAMA</b>	583 382	3 500 000	0	0	4 083 382

Mapa II - Investimento por Departamento e Programa

Departamento/Programa	PROGRAMAÇÃO FINANCEIRA PLURIANUAL				
	2015 Pagamentos	2016	2017	Anos Seguintes	TOTAL
<b>SECRETARIA REGIONAL DOS ASSUNTOS PARLAMENTARES E EUROPEUS</b>					
<b>052 - ORDENAMENTO URBANO E TERRITORIAL</b>					
<b>1. Financ. Nacional</b>					
Outros	660 516	0	0	0	660 516
<b>Total 1. Financ. Nacional</b>	<b>660 516</b>	<b>0</b>	<b>0</b>	<b>0</b>	<b>660 516</b>
<b>2. Financ. Comunitário</b>					
Outros	0	0	0	0	0
<b>Total 2. Financ. Comunitário</b>	<b>0</b>	<b>0</b>	<b>0</b>	<b>0</b>	<b>0</b>
<b>3. Financ. Regional</b>					
Receitas Gerais	340 978	2 814 000	1 500 000	0	5 419 913
Receitas Gerais	33 469	0	0	0	1 524 964
<b>Total 3. Financ. Regional</b>	<b>374 447</b>	<b>2 814 000</b>	<b>1 500 000</b>	<b>0</b>	<b>6 944 877</b>
<b>TOTAL DO PROGRAMA</b>	<b>1 034 963</b>	<b>2 814 000</b>	<b>1 500 000</b>	<b>0</b>	<b>7 605 393</b>

Mapa II - Investimento por Departamento e Programa

Departamento/Programa	PROGRAMAÇÃO FINANCEIRA PLURIANUAL				
	2015 Pagamentos	2016	2017	Anos Seguintes	TOTAL
<b>SECRETARIA REGIONAL DOS ASSUNTOS PARLAMENTARES E EUROPEUS</b>					
<b>053 - PROMOVER A ADAPTAÇÃO AS ALTERAÇÕES CLIMATICAS E A PREVENÇÃO E GESTÃO DE RISCOS</b>					
<b>1. Financ. Nacional</b>					
Outros	84 460	0	0	0	84 460
<b>Total 1. Financ. Nacional</b>	<b>84 460</b>	<b>0</b>	<b>0</b>	<b>0</b>	<b>84 460</b>
<b>2. Financ. Comunitário</b>					
Feder	0	165 250	165 250	330 500	661 000
Fundo de Coesão	19 484 843	43 313 788	17 350 000	0	115 767 073
Outros	187 479	0	0	0	798 379
<b>Total 2. Financ. Comunitário</b>	<b>19 672 321</b>	<b>43 479 038</b>	<b>17 515 250</b>	<b>330 500</b>	<b>117 226 452</b>
<b>3. Financ. Regional</b>					
Receitas Gerais	179 166	1 249 250	1 429 250	913 500	6 349 852
Receitas Gerais	8 012 174	40 305 906	17 350 000	0	83 486 897
<b>Total 3. Financ. Regional</b>	<b>8 191 339</b>	<b>41 555 156</b>	<b>18 779 250</b>	<b>913 500</b>	<b>89 836 749</b>
<b>TOTAL DO PROGRAMA</b>	<b>27 948 121</b>	<b>85 034 194</b>	<b>36 294 500</b>	<b>1 244 000</b>	<b>207 147 661</b>
<b>TOTAL DO DEPARTAMENTO</b>	<b>97 746 306</b>	<b>164 288 893</b>	<b>86 671 699</b>	<b>53 433 595</b>	<b>488 807 549</b>

Mapa II - Investimento por Departamento e Programa

Departamento/Programa	PROGRAMAÇÃO FINANCEIRA PLURIANUAL				
	2015 Pagamentos	2016	2017	Anos Seguintes	TOTAL
<b>SECRETARIA REGIONAL DAS FINANÇAS E DA ADMINISTRAÇÃO PÚBLICA</b>					
<b>042 - DESENVOLVIMENTO EMPRESARIAL</b>					
<b>2. Financ. Comunitário</b>					
Feder Cooperação	0	0	0	0	0
<b>Total 2. Financ. Comunitário</b>	0	0	0	0	0
<b>3. Financ. Regional</b>					
Receitas Gerais	0	0	0	0	0
<b>Total 3. Financ. Regional</b>	0	0	0	0	0
<b>TOTAL DO PROGRAMA</b>	0	0	0	0	0
<b>043 - TURISMO, CULTURA E PATRIMONIO</b>					
<b>2. Financ. Comunitário</b>					
Feder	0	40 792	0	0	40 792
Fundo Social Europeu	0	0	0	0	0
Feoga Orientação/ FEADER	0	63 750	0	0	63 750
<b>Total 2. Financ. Comunitário</b>	0	104 542	0	0	104 542
<b>3. Financ. Regional</b>					
Receitas Gerais	0	24 620	0	0	24 620
Auto-financiamento	17 641	0	0	0	17 641
<b>Total 3. Financ. Regional</b>	17 641	24 620	0	0	42 261
<b>TOTAL DO PROGRAMA</b>	17 641	129 162	0	0	146 803

Fonte: SRF/DROT

Mapa II - Investimento por Departamento e Programa

Departamento/Programa	PROGRAMAÇÃO FINANCEIRA PLURIANUAL				
	2015 Pagamentos	2016	2017	Anos Seguintes	TOTAL
<b>SECRETARIA REGIONAL DAS FINANÇAS E DA ADMINISTRAÇÃO PÚBLICA</b>					
<b>045 - PROMOÇÃO DOS TRANSPORTES SUSTENTÁVEIS</b>					
<b>3. Financ. Regional</b>					
Receitas Gerais	186 943 062	146 041 775	145 327 224	1 011 247 714	1 628 858 551
Receitas Gerais	730 648	0	0	0	741 170
<b>Total 3. Financ. Regional</b>	<b>187 673 709</b>	<b>146 041 775</b>	<b>145 327 224</b>	<b>1 011 247 714</b>	<b>1 629 599 721</b>
<b>TOTAL DO PROGRAMA</b>	<b>187 673 709</b>	<b>146 041 775</b>	<b>145 327 224</b>	<b>1 011 247 714</b>	<b>1 629 599 721</b>
<b>047 - APERFEIÇOAMENTO E MODERNIZAÇÃO DO SISTEMA ADMINISTRATIVO</b>					
<b>2. Financ. Comunitário</b>					
Feder	0	0	0	0	0
Fundo Social Europeu	0	0	0	0	64 056
Feoga Garantia / Feoga	0	100 000	0	0	100 000
Outros	3 519 915	0	0	0	4 452 221
<b>Total 2. Financ. Comunitário</b>	<b>3 519 915</b>	<b>100 000</b>	<b>0</b>	<b>0</b>	<b>4 616 276</b>
<b>3. Financ. Regional</b>					
Receitas Gerais	2 014 677	250 000	0	0	2 572 024
<b>Total 3. Financ. Regional</b>	<b>2 014 677</b>	<b>250 000</b>	<b>0</b>	<b>0</b>	<b>2 572 024</b>
<b>TOTAL DO PROGRAMA</b>	<b>5 534 592</b>	<b>350 000</b>	<b>0</b>	<b>0</b>	<b>7 188 301</b>

Mapa II - Investimento por Departamento e Programa

Departamento/Programa	PROGRAMAÇÃO FINANCEIRA PLURIANUAL				
	2015 Pagamentos	2016	2017	Anos Seguintes	TOTAL
<b>SECRETARIA REGIONAL DAS FINANÇAS E DA ADMINISTRAÇÃO PÚBLICA</b>					
<b>048 - PROMOÇÃO DA INCLUSÃO SOCIAL E COMBATE A POBREZA</b>					
<b>2. Financ. Comunitário</b>					
Feoga Orientação/ FEADER	0	0	0	0	0
<b>Total 2. Financ. Comunitário</b>	0	0	0	0	0
<b>3. Financ. Regional</b>					
Receitas Gerais	0	0	0	0	0
<b>Total 3. Financ. Regional</b>	0	0	0	0	0
<b>TOTAL DO PROGRAMA</b>	0	0	0	0	0
<b>051 - ATIVIDADES TRADICIONAIS</b>					
<b>2. Financ. Comunitário</b>					
Feoga Garantia / Feoga	0	40 000	0	0	40 000
<b>Total 2. Financ. Comunitário</b>	0	40 000	0	0	40 000
<b>3. Financ. Regional</b>					
Receitas Gerais	0	6 116	0	0	6 116
<b>Total 3. Financ. Regional</b>	0	6 116	0	0	6 116
<b>TOTAL DO PROGRAMA</b>	0	46 116	0	0	46 116

Mapa II - Investimento por Departamento e Programa

Departamento/Programa	PROGRAMAÇÃO FINANCEIRA PLURIANUAL				
	2015 Pagamentos	2016	2017	Anos Seguintes	TOTAL
<b>SECRETARIA REGIONAL DAS FINANÇAS E DA ADMINISTRAÇÃO PÚBLICA</b>					
<b>052 - ORDENAMENTO URBANO E TERRITORIAL</b>					
<b>1. Financ. Nacional</b>					
Outros	19 467 163	0	0	0	19 467 163
<b>Total 1. Financ. Nacional</b>	19 467 163	0	0	0	19 467 163
<b>2. Financ. Comunitário</b>					
Fundo de Coesão	1 682 854	0	0	0	1 682 854
Outros	6 848 004	0	0	0	6 848 004
<b>Total 2. Financ. Comunitário</b>	8 530 858	0	0	0	8 530 858
<b>3. Financ. Regional</b>					
Receitas Gerais	213 931	1 025 085	0	0	2 446 682
Auto-financiamento	2 053 059	0	0	0	2 125 473
Receitas Gerais	51 085	0	0	0	51 085
<b>Total 3. Financ. Regional</b>	2 318 075	1 025 085	0	0	4 623 239
<b>TOTAL DO PROGRAMA</b>	30 316 096	1 025 085	0	0	32 621 260

Mapa II - Investimento por Departamento e Programa

Departamento/Programa	PROGRAMAÇÃO FINANCEIRA PLURIANUAL				
	2015 Pagamentos	2016	2017	Anos Seguintes	TOTAL
<b>SECRETARIA REGIONAL DAS FINANÇAS E DA ADMINISTRAÇÃO PÚBLICA</b>					
<b>055 - ASSISTENCIA TECNICA</b>					
<b>2. Financ. Comunitário</b>					
Feder	23 816	17 718	17 718	53 154	112 406
Feder Cooperação	13 620	2 200	2 200	6 600	34 911
Fundo de Coesão	43 313	2 650	2 650	7 400	103 900
Fundo Social Europeu	121 126	17 068	17 068	51 204	348 971
Outros	301 088	0	0	0	624 387
<b>Total 2. Financ. Comunitário</b>	<b>502 963</b>	<b>39 636</b>	<b>39 636</b>	<b>118 358</b>	<b>1 224 575</b>
<b>3. Financ. Regional</b>					
Receitas Gerais	99 544	39 634	39 634	118 902	396 972
Auto-financiamento	0	0	0	0	11 947
<b>Total 3. Financ. Regional</b>	<b>99 544</b>	<b>39 634</b>	<b>39 634</b>	<b>118 902</b>	<b>408 918</b>
<b>TOTAL DO PROGRAMA</b>	<b>602 507</b>	<b>79 270</b>	<b>79 270</b>	<b>237 260</b>	<b>1 633 493</b>
<b>TOTAL DO DEPARTAMENTO</b>	<b>224 144 545</b>	<b>147 671 408</b>	<b>145 406 494</b>	<b>1 011 484 974</b>	<b>1 671 235 694</b>

Mapa II - Investimento por Departamento e Programa

Departamento/Programa	PROGRAMAÇÃO FINANCEIRA PLURIANUAL				
	2015 Pagamentos	2016	2017	Anos Seguintes	TOTAL
<b>SECRETARIA REGIONAL DA INCLUSÃO E ASSUNTOS SOCIAIS</b>					
<b>047 - APERFEIÇOAMENTO E MODERNIZAÇÃO DO SISTEMA ADMINISTRATIVO</b>					
<b>2. Financ. Comunitário</b>					
Feder	0	0	0	0	0
<b>Total 2. Financ. Comunitário</b>	0	0	0	0	0
<b>3. Financ. Regional</b>					
Receitas Gerais	16 743	0	0	0	16 743
<b>Total 3. Financ. Regional</b>	16 743	0	0	0	16 743
<b>TOTAL DO PROGRAMA</b>	16 743	0	0	0	16 743
<b>048 - PROMOÇÃO DA INCLUSÃO SOCIAL E COMBATE A POBREZA</b>					
<b>1. Financ. Nacional</b>					
Outros	0	0	0	0	0
<b>Total 1. Financ. Nacional</b>	0	0	0	0	0
<b>2. Financ. Comunitário</b>					
Fundo Social Europeu	8 239 630	9 200 000	9 200 000	27 600 000	58 982 187
Outros	0	1 654	0	0	1 654
<b>Total 2. Financ. Comunitário</b>	8 239 630	9 201 654	9 200 000	27 600 000	58 983 841
<b>3. Financ. Regional</b>					
Receitas Gerais	7 772 938	9 202 705	9 200 000	27 600 000	57 850 009
Auto-financiamento	263 252	0	0	0	424 971
<b>Total 3. Financ. Regional</b>	8 036 190	9 202 705	9 200 000	27 600 000	58 274 980
<b>TOTAL DO PROGRAMA</b>	16 275 820	18 404 359	18 400 000	55 200 000	117 258 820

Fonte: SRF/DROT

Mapa II - Investimento por Departamento e Programa

Departamento/Programa	PROGRAMAÇÃO FINANCEIRA PLURIANUAL				
	2015 Pagamentos	2016	2017	Anos Seguintes	TOTAL
<b>SECRETARIA REGIONAL DA INCLUSÃO E ASSUNTOS SOCIAIS</b>					
<b>049 - HABITAÇÃO E REALOJAMENTO</b>					
<b>1. Financ. Nacional</b>					
Outros	257 631	0	0	0	257 631
<b>Total 1. Financ. Nacional</b>	257 631	0	0	0	257 631
<b>2. Financ. Comunitário</b>					
Outros	198 345	0	0	0	198 345
<b>Total 2. Financ. Comunitário</b>	198 345	0	0	0	198 345
<b>3. Financ. Regional</b>					
Receitas Gerais	11 935 061	19 500 000	19 500 000	58 500 000	109 435 061
Auto-financiamento	128 564	0	0	0	128 564
<b>Total 3. Financ. Regional</b>	12 063 625	19 500 000	19 500 000	58 500 000	109 563 625
<b>TOTAL DO PROGRAMA</b>	12 519 600	19 500 000	19 500 000	58 500 000	110 019 600
<b>050 - SAUDE</b>					
<b>1. Financ. Nacional</b>					
Outros	3 746 589	0	0	0	3 746 589
<b>Total 1. Financ. Nacional</b>	3 746 589	0	0	0	3 746 589
<b>3. Financ. Regional</b>					
Receitas Gerais	16 470	0	0	0	54 900
<b>Total 3. Financ. Regional</b>	16 470	0	0	0	54 900
<b>TOTAL DO PROGRAMA</b>	3 763 059	0	0	0	3 801 489

Fonte: SRF/DROT

Mapa II - Investimento por Departamento e Programa

Departamento/Programa	PROGRAMAÇÃO FINANCEIRA PLURIANUAL				
	2015 Pagamentos	2016	2017	Anos Seguintes	TOTAL
<b>SECRETARIA REGIONAL DA INCLUSÃO E ASSUNTOS SOCIAIS</b>					
<b>053 - PROMOVER A ADAPTAÇÃO AS ALTERAÇÕES CLIMATICAS E A PREVENÇÃO E GESTÃO DE RISCOS</b>					
<b>2. Financ. Comunitário</b>					
Outros	1 815 224	0	0	0	1 815 224
<b>Total 2. Financ. Comunitário</b>	<b>1 815 224</b>	<b>0</b>	<b>0</b>	<b>0</b>	<b>1 815 224</b>
<b>3. Financ. Regional</b>					
Receitas Gerais	1 713 060	0	0	0	3 442 081
Auto-financiamento	366 822	0	0	0	366 822
<b>Total 3. Financ. Regional</b>	<b>2 079 882</b>	<b>0</b>	<b>0</b>	<b>0</b>	<b>3 808 902</b>
<b>TOTAL DO PROGRAMA</b>	<b>3 895 106</b>	<b>0</b>	<b>0</b>	<b>0</b>	<b>5 624 126</b>
<b>TOTAL DO DEPARTAMENTO</b>	<b>36 470 328</b>	<b>37 904 359</b>	<b>37 900 000</b>	<b>113 700 000</b>	<b>236 720 779</b>

Mapa II - Investimento por Departamento e Programa

Departamento/Programa	PROGRAMAÇÃO FINANCEIRA PLURIANUAL				
	2015 Pagamentos	2016	2017	Anos Seguintes	TOTAL
<b>SECRETARIA REGIONAL DA ECONOMIA, TURISMO E CULTURA</b>					
<b>041 - REFORÇO DA INVESTIGAÇÃO, DESENVOLVIMENTO TECNOLÓGICO E INOVAÇÃO</b>					
<b>2. Financ. Comunitário</b>					
Feder	0	2 500 000	2 500 000	7 500 000	12 500 000
Outros	955 646	2 000 000	0	0	5 402 502
<b>Total 2. Financ. Comunitário</b>	<b>955 646</b>	<b>4 500 000</b>	<b>2 500 000</b>	<b>7 500 000</b>	<b>17 902 502</b>
<b>3. Financ. Regional</b>					
Receitas Gerais	0	130 000	100 000	300 000	530 000
<b>Total 3. Financ. Regional</b>	<b>0</b>	<b>130 000</b>	<b>100 000</b>	<b>300 000</b>	<b>530 000</b>
<b>TOTAL DO PROGRAMA</b>	<b>955 646</b>	<b>4 630 000</b>	<b>2 600 000</b>	<b>7 800 000</b>	<b>18 432 502</b>
<b>042 - DESENVOLVIMENTO EMPRESARIAL</b>					
<b>1. Financ. Nacional</b>					
Outros	2 219 910	1 500 000	1 500 000	0	5 219 910
<b>Total 1. Financ. Nacional</b>	<b>2 219 910</b>	<b>1 500 000</b>	<b>1 500 000</b>	<b>0</b>	<b>5 219 910</b>
<b>2. Financ. Comunitário</b>					
Feder	0	14 985 000	18 535 000	51 605 000	85 125 000
Outros	11 954 972	15 071 000	106 000	0	50 745 018
<b>Total 2. Financ. Comunitário</b>	<b>11 954 972</b>	<b>30 056 000</b>	<b>18 641 000</b>	<b>51 605 000</b>	<b>135 870 018</b>
<b>3. Financ. Regional</b>					
Receitas Gerais	2 068 328	5 650 000	5 985 000	13 500 000	31 837 929
Auto-financiamento	375 308	700 000	700 000	2 100 000	4 368 964
Receitas Gerais	0	0	0	0	431 000
<b>Total 3. Financ. Regional</b>	<b>2 443 636</b>	<b>6 350 000</b>	<b>6 685 000</b>	<b>15 600 000</b>	<b>36 637 894</b>
<b>TOTAL DO PROGRAMA</b>	<b>16 618 517</b>	<b>37 906 000</b>	<b>26 826 000</b>	<b>67 205 000</b>	<b>177 727 822</b>

Fonte: SRF/DROT

Mapa II - Investimento por Departamento e Programa

Departamento/Programa	PROGRAMAÇÃO FINANCEIRA PLURIANUAL				
	2015 Pagamentos	2016	2017	Anos Seguintes	TOTAL
<b>SECRETARIA REGIONAL DA ECONOMIA, TURISMO E CULTURA</b>					
<b>043 - TURISMO, CULTURA E PATRIMONIO</b>					
<b>2. Financ. Comunitário</b>					
Outros	2 390 476	0	0	0	2 726 241
<b>Total 2. Financ. Comunitário</b>	2 390 476	0	0	0	2 726 241
<b>3. Financ. Regional</b>					
Receitas Gerais	9 730 426	0	0	0	16 336 191
<b>Total 3. Financ. Regional</b>	9 730 426	0	0	0	16 336 191
<b>TOTAL DO PROGRAMA</b>	12 120 901	0	0	0	19 062 432
<b>044 - ENERGIA</b>					
<b>2. Financ. Comunitário</b>					
Feder	0	0	1 400 000	4 800 000	6 200 000
<b>Total 2. Financ. Comunitário</b>	0	0	1 400 000	4 800 000	6 200 000
<b>3. Financ. Regional</b>					
Receitas Gerais	15 485	37 500	37 500	180 000	326 208
<b>Total 3. Financ. Regional</b>	15 485	37 500	37 500	180 000	326 208
<b>TOTAL DO PROGRAMA</b>	15 485	37 500	1 437 500	4 980 000	6 526 208
<b>045 - PROMOÇÃO DOS TRANSPORTES SUSTENTAVEIS</b>					
<b>3. Financ. Regional</b>					
Receitas Gerais	9 649 244	0	0	0	17 826 315
<b>Total 3. Financ. Regional</b>	9 649 244	0	0	0	17 826 315
<b>TOTAL DO PROGRAMA</b>	9 649 244	0	0	0	17 826 315

Mapa II - Investimento por Departamento e Programa

Departamento/Programa	PROGRAMAÇÃO FINANCEIRA PLURIANUAL				
	2015 Pagamentos	2016	2017	Anos Seguintes	TOTAL
<b>SECRETARIA REGIONAL DA ECONOMIA, TURISMO E CULTURA</b>					
<b>047 - APERFEIÇOAMENTO E MODERNIZAÇÃO DO SISTEMA ADMINISTRATIVO</b>					
<b>2. Financ. Comunitário</b>					
Outros	0	0	0	0	0
<b>Total 2. Financ. Comunitário</b>	0	0	0	0	0
<b>3. Financ. Regional</b>					
Receitas Gerais	207 106	0	0	0	571 324
Auto-financiamento	46 353	0	0	0	46 353
<b>Total 3. Financ. Regional</b>	253 458	0	0	0	617 677
<b>TOTAL DO PROGRAMA</b>	253 458	0	0	0	617 677
<b>048 - PROMOÇÃO DA INCLUSÃO SOCIAL E COMBATE A POBREZA</b>					
<b>3. Financ. Regional</b>					
Receitas Gerais	967	0	0	0	4 448
<b>Total 3. Financ. Regional</b>	967	0	0	0	4 448
<b>TOTAL DO PROGRAMA</b>	967	0	0	0	4 448

Mapa II - Investimento por Departamento e Programa

Departamento/Programa	PROGRAMAÇÃO FINANCEIRA PLURIANUAL				
	2015 Pagamentos	2016	2017	Anos Seguintes	TOTAL
<b>SECRETARIA REGIONAL DA ECONOMIA, TURISMO E CULTURA</b>					
<b>052 - ORDENAMENTO URBANO E TERRITORIAL</b>					
<b>2. Financ. Comunitário</b>					
Fundo de Coesão	7 165 605	0	0	0	7 165 605
<b>Total 2. Financ. Comunitário</b>	7 165 605	0	0	0	7 165 605
<b>3. Financ. Regional</b>					
Receitas Gerais	2 036 835	0	0	0	2 054 319
Auto-financiamento	1 168 894	0	0	0	1 168 894
Receitas Gerais	1 991 612	0	0	0	1 991 612
<b>Total 3. Financ. Regional</b>	5 197 342	0	0	0	5 214 826
<b>TOTAL DO PROGRAMA</b>	12 362 947	0	0	0	12 380 431
<b>055 - ASSISTENCIA TECNICA</b>					
<b>2. Financ. Comunitário</b>					
Feder	0	20 000	20 000	60 000	100 000
Outros	109 343	260 000	0	0	472 493
<b>Total 2. Financ. Comunitário</b>	109 343	280 000	20 000	60 000	572 493
<b>3. Financ. Regional</b>					
Receitas Gerais	0	8 000	0	0	14 840
Auto-financiamento	0	0	0	0	19 138
<b>Total 3. Financ. Regional</b>	0	8 000	0	0	33 978
<b>TOTAL DO PROGRAMA</b>	109 343	288 000	20 000	60 000	606 470
<b>TOTAL DO DEPARTAMENTO</b>	52 086 509	42 861 500	30 883 500	80 045 000	253 184 306

Fonte: SRF/DROT

Mapa II - Investimento por Departamento e Programa

Departamento/Programa	PROGRAMAÇÃO FINANCEIRA PLURIANUAL				
	2015 Pagamentos	2016	2017	Anos Seguintes	TOTAL
<b>SECRETARIA REGIONAL DA EDUCAÇÃO</b>					
<b>041 - REFORÇO DA INVESTIGAÇÃO, DESENVOLVIMENTO TECNOLÓGICO E INOVAÇÃO</b>					
<b>1. Financ. Nacional</b>					
Outros	98 452	0	0	0	98 452
<b>Total 1. Financ. Nacional</b>	<b>98 452</b>	<b>0</b>	<b>0</b>	<b>0</b>	<b>98 452</b>
<b>2. Financ. Comunitário</b>					
Feder	9 241	0	0	0	9 241
Feder Cooperação	8 675	0	0	0	8 675
Fundo Social Europeu	441 452	0	0	0	441 452
Outros	59 017	0	0	0	59 017
<b>Total 2. Financ. Comunitário</b>	<b>518 385</b>	<b>0</b>	<b>0</b>	<b>0</b>	<b>518 385</b>
<b>3. Financ. Regional</b>					
Receitas Gerais	745 432	0	0	0	1 184 445
Auto-financiamento	456 229	0	0	0	456 229
<b>Total 3. Financ. Regional</b>	<b>1 201 662</b>	<b>0</b>	<b>0</b>	<b>0</b>	<b>1 640 674</b>
<b>TOTAL DO PROGRAMA</b>	<b>1 818 499</b>	<b>0</b>	<b>0</b>	<b>0</b>	<b>2 257 511</b>
<b>042 - DESENVOLVIMENTO EMPRESARIAL</b>					
<b>3. Financ. Regional</b>					
Receitas Gerais	912 756	0	0	0	932 267
Auto-financiamento	892 134	0	0	0	892 134
<b>Total 3. Financ. Regional</b>	<b>1 804 891</b>	<b>0</b>	<b>0</b>	<b>0</b>	<b>1 824 401</b>
<b>TOTAL DO PROGRAMA</b>	<b>1 804 891</b>	<b>0</b>	<b>0</b>	<b>0</b>	<b>1 824 401</b>

Mapa II - Investimento por Departamento e Programa

Departamento/Programa	PROGRAMAÇÃO FINANCEIRA PLURIANUAL				
	2015 Pagamentos	2016	2017	Anos Seguintes	TOTAL
<b>SECRETARIA REGIONAL DA EDUCAÇÃO</b>					
<b>043 - TURISMO, CULTURA E PATRIMONIO</b>					
<b>3. Financ. Regional</b>					
Receitas Gerais	0	0	0	0	13 533
<b>Total 3. Financ. Regional</b>	0	0	0	0	13 533
<b>TOTAL DO PROGRAMA</b>	0	0	0	0	13 533
<b>046 - ENSINO, COMPETENCIAS E APRENDIZAGEM AO LONGO DA VIDA</b>					
<b>1. Financ. Nacional</b>					
Outros	2 167 661	0	0	0	2 167 661
<b>Total 1. Financ. Nacional</b>	2 167 661	0	0	0	2 167 661
<b>2. Financ. Comunitário</b>					
Feder	24 747	0	0	0	24 747
Feder Cooperação	0	0	0	0	0
Fundo Social Europeu	9 991 544	0	0	0	9 991 544
Outros	60 803	0	0	0	60 803
<b>Total 2. Financ. Comunitário</b>	10 077 095	0	0	0	10 077 095
<b>3. Financ. Regional</b>					
Receitas Gerais	35 339 864	0	0	0	67 309 234
Auto-financiamento	424 872	0	0	0	424 872
<b>Total 3. Financ. Regional</b>	35 764 736	0	0	0	67 734 105
<b>TOTAL DO PROGRAMA</b>	48 009 492	0	0	0	79 978 861

Mapa II - Investimento por Departamento e Programa

Departamento/Programa	PROGRAMAÇÃO FINANCEIRA PLURIANUAL				
	2015 Pagamentos	2016	2017	Anos Seguintes	TOTAL
<b>SECRETARIA REGIONAL DA EDUCAÇÃO</b>					
<b>047 - APERFEIÇOAMENTO E MODERNIZAÇÃO DO SISTEMA ADMINISTRATIVO</b>					
<b>2. Financ. Comunitário</b>					
Feder	203 967	0	0	0	203 967
Outros	1 445	0	0	0	1 445
<b>Total 2. Financ. Comunitário</b>	<b>205 412</b>	<b>0</b>	<b>0</b>	<b>0</b>	<b>205 412</b>
<b>3. Financ. Regional</b>					
Receitas Gerais	206 951	15 000	0	0	221 951
<b>Total 3. Financ. Regional</b>	<b>206 951</b>	<b>15 000</b>	<b>0</b>	<b>0</b>	<b>221 951</b>
<b>TOTAL DO PROGRAMA</b>	<b>412 364</b>	<b>15 000</b>	<b>0</b>	<b>0</b>	<b>427 364</b>
<b>048 - PROMOÇÃO DA INCLUSÃO SOCIAL E COMBATE A POBREZA</b>					
<b>2. Financ. Comunitário</b>					
Fundo Social Europeu	28 558	0	0	0	28 558
<b>Total 2. Financ. Comunitário</b>	<b>28 558</b>	<b>0</b>	<b>0</b>	<b>0</b>	<b>28 558</b>
<b>3. Financ. Regional</b>					
Receitas Gerais	58 047	35 400	0	0	96 035
<b>Total 3. Financ. Regional</b>	<b>58 047</b>	<b>35 400</b>	<b>0</b>	<b>0</b>	<b>96 035</b>
<b>TOTAL DO PROGRAMA</b>	<b>86 605</b>	<b>35 400</b>	<b>0</b>	<b>0</b>	<b>124 593</b>
<b>052 - ORDENAMENTO URBANO E TERRITORIAL</b>					
<b>3. Financ. Regional</b>					
Receitas Gerais	0	0	0	0	0
<b>Total 3. Financ. Regional</b>	<b>0</b>	<b>0</b>	<b>0</b>	<b>0</b>	<b>0</b>
<b>TOTAL DO PROGRAMA</b>	<b>0</b>	<b>0</b>	<b>0</b>	<b>0</b>	<b>0</b>

Fonte: SRF/DROT

Mapa II - Investimento por Departamento e Programa

Departamento/Programa	PROGRAMAÇÃO FINANCEIRA PLURIANUAL				
	2015 Pagamentos	2016	2017	Anos Seguintes	TOTAL
<b>SECRETARIA REGIONAL DA EDUCAÇÃO</b>					
<b>055 - ASSISTENCIA TECNICA</b>					
<b>2. Financ. Comunitário</b>					
Fundo Social Europeu	0	0	0	0	0
<b>Total 2. Financ. Comunitário</b>	0	0	0	0	0
<b>3. Financ. Regional</b>					
Receitas Gerais	0	0	0	0	0
<b>Total 3. Financ. Regional</b>	0	0	0	0	0
<b>TOTAL DO PROGRAMA</b>	0	0	0	0	0
<b>TOTAL DO DEPARTAMENTO</b>	52 131 850	50 400	0	0	84 626 263

Mapa II - Investimento por Departamento e Programa

Departamento/Programa	PROGRAMAÇÃO FINANCEIRA PLURIANUAL				
	2015 Pagamentos	2016	2017	Anos Seguintes	TOTAL
<b>SECRETARIA REGIONAL DO AMBIENTE E RECURSOS NATURAIS</b>					
<b>043 - TURISMO, CULTURA E PATRIMONIO</b>					
<b>2. Financ. Comunitário</b>					
Feder	13 984	0	0	0	13 984
<b>Total 2. Financ. Comunitário</b>	13 984	0	0	0	13 984
<b>3. Financ. Regional</b>					
Receitas Gerais	32 119	131 450	131 450	291 450	610 285
<b>Total 3. Financ. Regional</b>	32 119	131 450	131 450	291 450	610 285
<b>TOTAL DO PROGRAMA</b>	46 103	131 450	131 450	291 450	624 269
<b>047 - APERFEIÇOAMENTO E MODERNIZAÇÃO DO SISTEMA ADMINISTRATIVO</b>					
<b>2. Financ. Comunitário</b>					
Feder Cooperação	0	0	0	0	6 269
<b>Total 2. Financ. Comunitário</b>	0	0	0	0	6 269
<b>3. Financ. Regional</b>					
Receitas Gerais	11 877	800 000	800 000	800 000	2 412 983
<b>Total 3. Financ. Regional</b>	11 877	800 000	800 000	800 000	2 412 983
<b>TOTAL DO PROGRAMA</b>	11 877	800 000	800 000	800 000	2 419 252

Mapa II - Investimento por Departamento e Programa

Departamento/Programa	PROGRAMAÇÃO FINANCEIRA PLURIANUAL				
	2015 Pagamentos	2016	2017	Anos Seguintes	TOTAL
<b>SECRETARIA REGIONAL DO AMBIENTE E RECURSOS NATURAIS</b>					
<b>051 - ATIVIDADES TRADICIONAIS</b>					
<b>1. Financ. Nacional</b>					
Outros	186 380	0	0	0	186 380
<b>Total 1. Financ. Nacional</b>	<b>186 380</b>	<b>0</b>	<b>0</b>	<b>0</b>	<b>186 380</b>
<b>2. Financ. Comunitário</b>					
Feder	0	0	0	0	0
Fundo Europeu das Pescas	0	0	0	0	0
Outros	123 357	105 925	54 437	0	423 314
<b>Total 2. Financ. Comunitário</b>	<b>123 357</b>	<b>105 925</b>	<b>54 437</b>	<b>0</b>	<b>423 314</b>
<b>3. Financ. Regional</b>					
Receitas Gerais	1 892 081	2 634 678	2 561 996	2 520 850	11 816 071
Auto-financiamento	179 661	0	0	0	293 246
<b>Total 3. Financ. Regional</b>	<b>2 071 742</b>	<b>2 634 678</b>	<b>2 561 996</b>	<b>2 520 850</b>	<b>12 109 317</b>
<b>TOTAL DO PROGRAMA</b>	<b>2 381 479</b>	<b>2 740 603</b>	<b>2 616 433</b>	<b>2 520 850</b>	<b>12 719 012</b>
<b>052 - ORDENAMENTO URBANO E TERRITORIAL</b>					
<b>2. Financ. Comunitário</b>					
Feder Cooperação	0	0	0	0	25 917
Outros	0	70 000	420 000	0	516 738
<b>Total 2. Financ. Comunitário</b>	<b>0</b>	<b>70 000</b>	<b>420 000</b>	<b>0</b>	<b>542 655</b>
<b>3. Financ. Regional</b>					
Receitas Gerais	233 599	1 375 634	1 049 522	559 100	4 051 740
Auto-financiamento	8 367	0	0	0	8 367
<b>Total 3. Financ. Regional</b>	<b>241 966</b>	<b>1 375 634</b>	<b>1 049 522</b>	<b>559 100</b>	<b>4 060 107</b>
<b>TOTAL DO PROGRAMA</b>	<b>241 966</b>	<b>1 445 634</b>	<b>1 469 522</b>	<b>559 100</b>	<b>4 602 762</b>

Fonte: SRF/DROT

Mapa II - Investimento por Departamento e Programa

Departamento/Programa	PROGRAMAÇÃO FINANCEIRA PLURIANUAL				
	2015 Pagamentos	2016	2017	Anos Seguintes	TOTAL
<b>SECRETARIA REGIONAL DO AMBIENTE E RECURSOS NATURAIS</b>					
<b>053 - PROMOVER A ADAPTAÇÃO AS ALTERAÇÕES CLIMÁTICAS E A PREVENÇÃO E GESTÃO DE RISCOS</b>					
<b>2. Financ. Comunitário</b>					
Outros	210 465	0	0	0	210 465
<b>Total 2. Financ. Comunitário</b>	210 465	0	0	0	210 465
<b>3. Financ. Regional</b>					
Receitas Gerais	598 276	207 500	209 500	634 500	2 464 200
<b>Total 3. Financ. Regional</b>	598 276	207 500	209 500	634 500	2 464 200
<b>TOTAL DO PROGRAMA</b>	808 741	207 500	209 500	634 500	2 674 665
<b>054 - INFRAESTRUTURAS AMBIENTAIS</b>					
<b>1. Financ. Nacional</b>					
Outros	2 173 735	0	0	0	2 173 735
<b>Total 1. Financ. Nacional</b>	2 173 735	0	0	0	2 173 735
<b>2. Financ. Comunitário</b>					
Outros	28 049	419 000	361 000	803 000	1 611 049
<b>Total 2. Financ. Comunitário</b>	28 049	419 000	361 000	803 000	1 611 049
<b>3. Financ. Regional</b>					
Receitas Gerais	9 382 943	3 300 230	3 290 230	5 142 452	31 436 824
<b>Total 3. Financ. Regional</b>	9 382 943	3 300 230	3 290 230	5 142 452	31 436 824
<b>TOTAL DO PROGRAMA</b>	11 584 726	3 719 230	3 651 230	5 945 452	35 221 607
<b>TOTAL DO DEPARTAMENTO</b>	15 074 892	9 044 417	8 878 135	10 751 352	58 261 566

Fonte: SRF/DROT

Mapa II - Investimento por Departamento e Programa

Departamento/Programa	PROGRAMAÇÃO FINANCEIRA PLURIANUAL				
	2015 Pagamentos	2016	2017	Anos Seguintes	TOTAL
<b>SECRETARIA REGIONAL DA SAÚDE</b>					
<b>050 - SAÚDE</b>					
<b>1. Financ. Nacional</b>					
Outros	0	0	0	0	0
<b>Total 1. Financ. Nacional</b>	0	0	0	0	0
<b>2. Financ. Comunitário</b>					
Fundo Social Europeu	0	0	0	0	31 898
Outros	0	0	0	0	0
<b>Total 2. Financ. Comunitário</b>	0	0	0	0	31 898
<b>3. Financ. Regional</b>					
Receitas Gerais	94 012	0	0	0	186 511
Auto-financiamento	5 126 622	12 912 329	6 832 000	0	24 870 951
<b>Total 3. Financ. Regional</b>	5 220 634	12 912 329	6 832 000	0	25 057 462
<b>TOTAL DO PROGRAMA</b>	5 220 634	12 912 329	6 832 000	0	25 089 360
<b>052 - ORDENAMENTO URBANO E TERRITORIAL</b>					
<b>3. Financ. Regional</b>					
Receitas Gerais	11 891	0	0	0	208 563
<b>Total 3. Financ. Regional</b>	11 891	0	0	0	208 563
<b>TOTAL DO PROGRAMA</b>	11 891	0	0	0	208 563
<b>TOTAL DO DEPARTAMENTO</b>	5 232 525	12 912 329	6 832 000	0	25 297 923

Fonte: SRF/DROT

Mapa II - Investimento por Departamento e Programa

Departamento/Programa	PROGRAMAÇÃO FINANCEIRA PLURIANUAL				
	2015 Pagamentos	2016	2017	Anos Seguintes	TOTAL
<b>SECRETARIA REGIONAL DE AGRICULTURA E PESCAS</b>					
<b>041 - REFORÇO DA INVESTIGAÇÃO, DESENVOLVIMENTO TECNOLÓGICO E INOVAÇÃO</b>					
<b>3. Financ. Regional</b>					
Receitas Gerais	0	283 500	33 200	33 200	349 900
<b>Total 3. Financ. Regional</b>	0	283 500	33 200	33 200	349 900
<b>TOTAL DO PROGRAMA</b>	0	283 500	33 200	33 200	349 900
<b>042 - DESENVOLVIMENTO EMPRESARIAL</b>					
<b>1. Financ. Nacional</b>					
Outros	896	0	0	0	47 487
<b>Total 1. Financ. Nacional</b>	896	0	0	0	47 487
<b>2. Financ. Comunitário</b>					
Feder Cooperação	19 184	0	0	0	19 485
Feoga Garantia / Feoga	111 358	0	0	0	227 834
Outros	430 082	0	0	0	728 902
<b>Total 2. Financ. Comunitário</b>	560 623	0	0	0	976 222
<b>3. Financ. Regional</b>					
Receitas Gerais	341 835	203 000	233 200	753 500	1 975 623
<b>Total 3. Financ. Regional</b>	341 835	203 000	233 200	753 500	1 975 623
<b>TOTAL DO PROGRAMA</b>	903 355	203 000	233 200	753 500	2 999 332

Mapa II - Investimento por Departamento e Programa

Departamento/Programa	PROGRAMAÇÃO FINANCEIRA PLURIANUAL				
	2015 Pagamentos	2016	2017	Anos Seguintes	TOTAL
<b>SECRETARIA REGIONAL DE AGRICULTURA E PESCAS</b>					
<b>043 - TURISMO, CULTURA E PATRIMONIO</b>					
<b>2. Financ. Comunitário</b>					
Feoga Orientação/ FEADER	0	0	0	0	0
<b>Total 2. Financ. Comunitário</b>	0	0	0	0	0
<b>3. Financ. Regional</b>					
Receitas Gerais	0	0	0	0	0
Auto-financiamento	386 899	0	0	0	386 899
<b>Total 3. Financ. Regional</b>	386 899	0	0	0	386 899
<b>TOTAL DO PROGRAMA</b>	386 899	0	0	0	386 899
<b>047 - APERFEIÇOAMENTO E MODERNIZAÇÃO DO SISTEMA ADMINISTRATIVO</b>					
<b>2. Financ. Comunitário</b>					
Outros	228	0	0	0	58 950
<b>Total 2. Financ. Comunitário</b>	228	0	0	0	58 950
<b>3. Financ. Regional</b>					
Receitas Gerais	7 674	5 170	5 200	23 850	74 106
<b>Total 3. Financ. Regional</b>	7 674	5 170	5 200	23 850	74 106
<b>TOTAL DO PROGRAMA</b>	7 902	5 170	5 200	23 850	133 055
<b>048 - PROMOÇÃO DA INCLUSÃO SOCIAL E COMBATE A POBREZA</b>					
<b>3. Financ. Regional</b>					
Receitas Gerais	208 152	624 000	624 000	1 872 000	4 320 300
<b>Total 3. Financ. Regional</b>	208 152	624 000	624 000	1 872 000	4 320 300
<b>TOTAL DO PROGRAMA</b>	208 152	624 000	624 000	1 872 000	4 320 300

Fonte: SRF/DROT

Mapa II - Investimento por Departamento e Programa

Departamento/Programa	PROGRAMAÇÃO FINANCEIRA PLURIANUAL				
	2015 Pagamentos	2016	2017	Anos Seguintes	TOTAL
<b>SECRETARIA REGIONAL DE AGRICULTURA E PESCAS</b>					
<b>051 - ATIVIDADES TRADICIONAIS</b>					
<b>1. Financ. Nacional</b>					
Outros	0	0	0	0	0
<b>Total 1. Financ. Nacional</b>	<b>0</b>	<b>0</b>	<b>0</b>	<b>0</b>	<b>0</b>
<b>2. Financ. Comunitário</b>					
Feoga Orientação/ FEADER	922 528	0	0	0	928 687
Feoga Garantia / Feoga	20 500	0	0	0	20 500
Fundo Europeu das Pescas	55 410	445 000	500 000	400 000	1 465 210
Outros	471 641	22 500	28 750	29 750	618 688
<b>Total 2. Financ. Comunitário</b>	<b>1 470 080</b>	<b>467 500</b>	<b>528 750</b>	<b>429 750</b>	<b>3 033 075</b>
<b>3. Financ. Regional</b>					
Receitas Gerais	5 002 106	8 867 527	8 468 808	28 490 600	56 678 630
Auto-financiamento	2 605 090	0	0	0	2 707 478
<b>Total 3. Financ. Regional</b>	<b>7 607 196</b>	<b>8 867 527</b>	<b>8 468 808</b>	<b>28 490 600</b>	<b>59 386 108</b>
<b>TOTAL DO PROGRAMA</b>	<b>9 077 275</b>	<b>9 335 027</b>	<b>8 997 558</b>	<b>28 920 350</b>	<b>62 419 183</b>
<b>055 - ASSISTENCIA TECNICA</b>					
<b>2. Financ. Comunitário</b>					
Fundo Europeu das Pescas	2 192	0	0	0	5 807
<b>Total 2. Financ. Comunitário</b>	<b>2 192</b>	<b>0</b>	<b>0</b>	<b>0</b>	<b>5 807</b>
<b>3. Financ. Regional</b>					
Receitas Gerais	165	0	0	0	803
<b>Total 3. Financ. Regional</b>	<b>165</b>	<b>0</b>	<b>0</b>	<b>0</b>	<b>803</b>
<b>TOTAL DO PROGRAMA</b>	<b>2 357</b>	<b>0</b>	<b>0</b>	<b>0</b>	<b>6 610</b>

Fonte: SRF/DROT



## MAPA III - RESUMO DO INVESTIMENTO POR FONTES DE FINANCIAMENTO





Mapa III - Resumo do Investimento por Fontes de Financiamento

FONTE FINANCIAMENTO	2015 Pagamentos	2016	2017	Anos Seguintes	TOTAL
1. Financ. Nacional					
Outros	44 252 959	1 500 000	1 500 000	0	47 299 549
<b>TOTAL 1. Financ. Nacional</b>	<b>44 252 959</b>	<b>1 500 000</b>	<b>1 500 000</b>	<b>0</b>	<b>47 299 549</b>
2. Financ. Comunitário					
Feder	275 755	27 198 760	22 868 468	64 809 654	115 152 637
Feder Cooperação	41 479	2 200	2 200	6 600	95 257
Fundo de Coesão	28 376 614	43 316 438	17 352 650	7 400	124 719 432
Fundo Social Europeu	18 822 311	9 217 068	9 217 068	27 651 204	69 888 665
Feoga Orientação/ FEADER	922 528	63 750	0	0	992 437
Feoga Garantia / Feaga	131 858	140 000	0	0	388 334
Fundo Europeu das Pescas	57 602	445 000	500 000	400 000	1 471 008
Outros	30 999 744	17 956 785	970 187	832 750	79 717 441
<b>TOTAL 2. Financ. Comunitário</b>	<b>79 627 891</b>	<b>98 340 001</b>	<b>50 910 573</b>	<b>93 707 608</b>	<b>392 425 212</b>
3. Financ. Regional					
Receitas Gerais	344 022 568	270 612 914	249 172 413	1 205 210 213	2 311 164 721
Auto-financiamento	14 499 766	13 612 329	7 532 000	2 100 000	38 718 941
Receitas Gerais	11 069 711	41 118 759	17 350 000	0	99 140 935
<b>TOTAL 3. Financ. Regional</b>	<b>369 592 045</b>	<b>325 344 002</b>	<b>274 054 413</b>	<b>1 207 310 213</b>	<b>2 449 024 597</b>
<b>TOTAL GERAL</b>	<b>493 472 895</b>	<b>425 184 003</b>	<b>326 464 986</b>	<b>1 301 017 821</b>	<b>2 888 749 358</b>
<b>TOTALCONSOLIDADO</b>	<b>493 211 106</b>	<b>425 163 239</b>	<b>326 444 222</b>	<b>1 300 955 529</b>	<b>2 888 371 764</b>

Fonte: SRF/DROT



MAPA IV - RESUMO DO INVESTIMENTO POR DEPARTAMENTO E FONTES DE FINANCIAMENTO





Mapa IV - Resumo do Investimento por Departamento e Fontes de Financiamento

DEPARTAMENTO	FONTE FINANCIAMENTO	2015 Pagamentos	2016	2017	Anos Seguintes	TOTAL
43	SECRETARIA REGIONAL DOS ASSUNTOS PARLAMENTARES E EUROPEUS					
	1. Financ. Nacional					
	Outros	13 934 542	0	0	0	13 934 542
	<b>TOTAL 1. Financ. Nacional</b>	<b>13 934 542</b>	<b>0</b>	<b>0</b>	<b>0</b>	<b>13 934 542</b>
	2. Financ. Comunitário					
	Feder	0	9 635 250	395 750	791 500	10 822 500
	Fundo de Coesão	19 484 843	43 313 788	17 350 000	0	115 767 073
	Outros	1 521 645	6 706	0	0	2 141 982
	<b>TOTAL 2. Financ. Comunitário</b>	<b>21 006 488</b>	<b>52 955 744</b>	<b>17 745 750</b>	<b>791 500</b>	<b>128 731 555</b>
	3. Financ. Regional					
	Receitas Gerais	54 508 910	70 214 390	51 575 949	52 642 095	250 215 383
	Receitas Gerais	8 296 366	41 118 759	17 350 000	0	95 926 068
	<b>TOTAL 3. Financ. Regional</b>	<b>62 805 277</b>	<b>111 333 149</b>	<b>68 925 949</b>	<b>52 642 095</b>	<b>346 141 452</b>
	<b>TOTAL DEPARTAMENTO</b>	<b>97 746 306</b>	<b>164 288 893</b>	<b>86 671 699</b>	<b>53 433 595</b>	<b>488 807 549</b>
44	SECRETARIA REGIONAL DAS FINANÇAS E DA ADMINISTRAÇÃO PÚBLICA					
	1. Financ. Nacional					
	Outros	19 467 163	0	0	0	19 467 163
	<b>TOTAL 1. Financ. Nacional</b>	<b>19 467 163</b>	<b>0</b>	<b>0</b>	<b>0</b>	<b>19 467 163</b>
	2. Financ. Comunitário					
	Feder	23 816	58 510	17 718	53 154	153 198
	Feder Cooperação	13 620	2 200	2 200	6 600	34 911
	Fundo de Coesão	1 726 166	2 650	2 650	7 400	1 786 754
	Fundo Social Europeu	121 126	17 068	17 068	51 204	413 026
	Feoga Orientação/ FEADER	0	63 750	0	0	63 750
	Feoga Garantia / Feoga	0	140 000	0	0	140 000
	Outros	10 669 007	0	0	0	11 924 612

Fonte: SRF/DROT

Mapa IV - Resumo do Investimento por Departamento e Fontes de Financiamento

DEPARTAMENTO	FONTE FINANCIAMENTO	2015 Pagamentos	2016	2017	Anos Seguintes	TOTAL
44	SECRETARIA REGIONAL DAS FINANÇAS E DA ADMINISTRAÇÃO PÚBLICA					
	<b>TOTAL 2. Financ. Comunitário</b>	12 553 736	284 178	39 636	118 358	14 516 251
	3. Financ. Regional					
	Receitas Gerais	189 271 214	147 387 230	145 366 858	1 011 366 616	1 634 304 965
	Auto-financiamento	2 070 700	0	0	0	2 155 060
	Receitas Gerais	781 732	0	0	0	792 255
	<b>TOTAL 3. Financ. Regional</b>	192 123 646	147 387 230	145 366 858	1 011 366 616	1 637 252 280
	<b>TOTAL DEPARTAMENTO</b>	224 144 545	147 671 408	145 406 494	1 011 484 974	1 671 235 694
45	SECRETARIA REGIONAL DA INCLUSÃO E ASSUNTOS SOCIAIS					
	1. Financ. Nacional					
	Outros	4 004 220	0	0	0	4 004 220
	<b>TOTAL 1. Financ. Nacional</b>	4 004 220	0	0	0	4 004 220
	2. Financ. Comunitário					
	Feder	0	0	0	0	0
	Fundo Social Europeu	8 239 630	9 200 000	9 200 000	27 600 000	58 982 187
	Outros	2 013 569	1 654	0	0	2 015 223
	<b>TOTAL 2. Financ. Comunitário</b>	10 253 199	9 201 654	9 200 000	27 600 000	60 997 409
	3. Financ. Regional					
	Receitas Gerais	21 454 272	28 702 705	28 700 000	86 100 000	170 798 793
	Auto-financiamento	758 637	0	0	0	920 356
	<b>TOTAL 3. Financ. Regional</b>	22 212 909	28 702 705	28 700 000	86 100 000	171 719 149
	<b>TOTAL DEPARTAMENTO</b>	36 470 328	37 904 359	37 900 000	113 700 000	236 720 779
46	SECRETARIA REGIONAL DA ECONOMIA, TURISMO E CULTURA					
	1. Financ. Nacional					
	Outros	2 219 910	1 500 000	1 500 000	0	5 219 910

Fonte: SRF/DROT

Mapa IV - Resumo do Investimento por Departamento e Fontes de Financiamento

DEPARTAMENTO	FONTE FINANCIAMENTO	2015 Pagamentos	2016	2017	Anos Seguintes	TOTAL
46	SECRETARIA REGIONAL DA ECONOMIA, TURISMO E CULTURA					
	<b>TOTAL 1. Financ. Nacional</b>	2 219 910	1 500 000	1 500 000	0	5 219 910
	2. Financ. Comunitário					
	Feder	0	17 505 000	22 455 000	63 965 000	103 925 000
	Fundo de Coesão	7 165 605	0	0	0	7 165 605
	Outros	15 410 436	17 331 000	106 000	0	59 346 254
	<b>TOTAL 2. Financ. Comunitário</b>	22 576 041	34 836 000	22 561 000	63 965 000	170 436 859
	3. Financ. Regional					
	Receitas Gerais	23 708 391	5 825 500	6 122 500	13 980 000	69 501 576
	Auto-financiamento	1 590 555	700 000	700 000	2 100 000	5 603 349
	Receitas Gerais	1 991 612	0	0	0	2 422 612
	<b>TOTAL 3. Financ. Regional</b>	27 290 558	6 525 500	6 822 500	16 080 000	77 527 537
	<b>TOTAL DEPARTAMENTO</b>	52 086 509	42 861 500	30 883 500	80 045 000	253 184 306
47	SECRETARIA REGIONAL DA EDUCAÇÃO					
	1. Financ. Nacional					
	Outros	2 266 113	0	0	0	2 266 113
	<b>TOTAL 1. Financ. Nacional</b>	2 266 113	0	0	0	2 266 113
	2. Financ. Comunitário					
	Feder	237 955	0	0	0	237 955
	Feder Cooperação	8 675	0	0	0	8 675
	Fundo Social Europeu	10 461 555	0	0	0	10 461 555
	Outros	121 265	0	0	0	121 265
	<b>TOTAL 2. Financ. Comunitário</b>	10 829 450	0	0	0	10 829 450
	3. Financ. Regional					
	Receitas Gerais	37 263 052	50 400	0	0	69 757 464
	Auto-financiamento	1 773 235	0	0	0	1 773 235

Fonte: SRF/DROT

Mapa IV - Resumo do Investimento por Departamento e Fontes de Financiamento

DEPARTAMENTO	FONTE FINANCIAMENTO	2015 Pagamentos	2016	2017	Anos Seguintes	TOTAL
47	SECRETARIA REGIONAL DA EDUCAÇÃO					
	<b>TOTAL 3. Financ. Regional</b>	39 036 287	50 400	0	0	71 530 699
	<b>TOTAL DEPARTAMENTO</b>	52 131 850	50 400	0	0	84 626 263
48	SECRETARIA REGIONAL DO AMBIENTE E RECURSOS NATURAIS					
	1. Financ. Nacional					
	Outros	2 360 115	0	0	0	2 360 115
	<b>TOTAL 1. Financ. Nacional</b>	2 360 115	0	0	0	2 360 115
	2. Financ. Comunitário					
	Feder	13 984	0	0	0	13 984
	Feder Cooperação	0	0	0	0	32 185
	Fundo Europeu das Pescas	0	0	0	0	0
	Outros	361 870	594 925	835 437	803 000	2 761 566
	<b>TOTAL 2. Financ. Comunitário</b>	375 854	594 925	835 437	803 000	2 807 735
	3. Financ. Regional					
	Receitas Gerais	12 150 895	8 449 492	8 042 698	9 948 352	52 792 104
	Auto-financiamento	188 028	0	0	0	301 613
	<b>TOTAL 3. Financ. Regional</b>	12 338 923	8 449 492	8 042 698	9 948 352	53 093 717
	<b>TOTAL DEPARTAMENTO</b>	15 074 892	9 044 417	8 878 135	10 751 352	58 261 566
49	SECRETARIA REGIONAL DA SAÚDE					
	1. Financ. Nacional					
	Outros	0	0	0	0	0
	<b>TOTAL 1. Financ. Nacional</b>	0	0	0	0	0
	2. Financ. Comunitário					
	Fundo Social Europeu	0	0	0	0	31 898
	Outros	0	0	0	0	0

Fonte: SRF/DROT

Mapa IV - Resumo do Investimento por Departamento e Fontes de Financiamento

DEPARTAMENTO	FONTE FINANCIAMENTO	2015 Pagamentos	2016	2017	Anos Seguintes	TOTAL
49	SECRETARIA REGIONAL DA SAÚDE					
	<b>TOTAL 2. Financ. Comunitário</b>	0	0	0	0	31 898
	3. Financ. Regional					
	Receitas Gerais	105 903	0	0	0	395 074
	Auto-financiamento	5 126 622	12 912 329	6 832 000	0	24 870 951
	<b>TOTAL 3. Financ. Regional</b>	5 232 525	12 912 329	6 832 000	0	25 266 024
	<b>TOTAL DEPARTAMENTO</b>	5 232 525	12 912 329	6 832 000	0	25 297 923
50	SECRETARIA REGIONAL DE AGRICULTURA E PESCAS					
	1. Financ. Nacional					
	Outros	896	0	0	0	47 487
	<b>TOTAL 1. Financ. Nacional</b>	896	0	0	0	47 487
	2. Financ. Comunitário					
	Feder Cooperação	19 184	0	0	0	19 485
	Feoga Orientação/ FEADER	922 528	0	0	0	928 687
	Feoga Garantia / Feoga	131 858	0	0	0	248 334
	Fundo Europeu das Pescas	57 602	445 000	500 000	400 000	1 471 008
	Outros	901 951	22 500	28 750	29 750	1 406 540
	<b>TOTAL 2. Financ. Comunitário</b>	2 033 123	467 500	528 750	429 750	4 074 054
	3. Financ. Regional					
	Receitas Gerais	5 559 932	9 983 197	9 364 408	31 173 150	63 399 361
	Auto-financiamento	2 991 989	0	0	0	3 094 377
	<b>TOTAL 3. Financ. Regional</b>	8 551 921	9 983 197	9 364 408	31 173 150	66 493 739
	<b>TOTAL DEPARTAMENTO</b>	10 585 940	10 450 697	9 893 158	31 602 900	70 615 279
<b>TOTAL GERAL</b>		493 472 895	425 184 003	326 464 986	1 301 017 821	2 888 749 358
<b>TOTALCONSOLIDADO</b>		493 211 106	425 163 239	326 444 222	1 300 955 529	2 888 371 764

Fonte: SRF/DROT



MAPA V - INVESTIMENTO POR DEPARTAMENTO, PROGRAMA E MEDIDAS





Mapa V - Investimento por Departamento, Programa e Medidas

Departamento/Programa/Medida	PROGRAMAÇÃO FINANCEIRA PLURIANUAL					
	Anos Anteriores	2015 Pagamentos	2016	2017	Anos Seguintes	Total
<b>SECRETARIA REGIONAL DOS ASSUNTOS PARLAMENTARES E EUROPEUS</b>						
<b>041 - REFORÇO DA INVESTIGAÇÃO, DESENVOLVIMENTO TECNOLÓGICO E INOVAÇÃO</b>						
<b>001 - FOMENTO DA INOVAÇÃO, DA INVESTIGAÇÃO E DO DESENVOLVIMENTO TECNOLÓGICO</b>						
<b>2. Financ. Comunitário</b>						
Feder	0	0	230 500	230 500	461 000	922 000
Outros	2 731	40 027	0	0	0	42 758
<b>Total 2. Financ. Comunitário</b>	<b>2 731</b>	<b>40 027</b>	<b>230 500</b>	<b>230 500</b>	<b>461 000</b>	<b>964 758</b>
<b>3. Financ. Regional</b>						
Receitas Gerais	63 699	34 068	295 500	295 500	591 000	1 279 766
<b>Total 3. Financ. Regional</b>	<b>63 699</b>	<b>34 068</b>	<b>295 500</b>	<b>295 500</b>	<b>591 000</b>	<b>1 279 766</b>
<b>TOTAL DA MEDIDA</b>	<b>66 429</b>	<b>74 095</b>	<b>526 000</b>	<b>526 000</b>	<b>1 052 000</b>	<b>2 244 524</b>
<b>TOTAL DO PROGRAMA</b>	<b>66 429</b>	<b>74 095</b>	<b>526 000</b>	<b>526 000</b>	<b>1 052 000</b>	<b>2 244 524</b>

Mapa V - Investimento por Departamento, Programa e Medidas

Departamento/Programa/Medida	PROGRAMAÇÃO FINANCEIRA PLURIANUAL					
	Anos Anteriores	2015 Pagamentos	2016	2017	Anos Seguintes	Total
<b>SECRETARIA REGIONAL DOS ASSUNTOS PARLAMENTARES E EUROPEUS</b>						
<b>042 - DESENVOLVIMENTO EMPRESARIAL</b>						
<b>003 - REFORÇAR A COMPETITIVIDADE DAS EMPRESAS</b>						
<b>3. Financ. Regional</b>						
Receitas Gerais	749 107	0	0	0	0	749 107
<b>Total 3. Financ. Regional</b>	749 107	0	0	0	0	749 107
<b>TOTAL DA MEDIDA</b>	749 107	0	0	0	0	749 107
<b>004 - APOIO À INTERNACIONALIZAÇÃO</b>						
<b>3. Financ. Regional</b>						
Receitas Gerais	23 250	34 000	0	0	0	57 250
<b>Total 3. Financ. Regional</b>	23 250	34 000	0	0	0	57 250
<b>TOTAL DA MEDIDA</b>	23 250	34 000	0	0	0	57 250
<b>006 - COOPERAÇÃO TERRITORIAL</b>						
<b>3. Financ. Regional</b>						
Receitas Gerais	0	0	15 000	0	0	15 000
<b>Total 3. Financ. Regional</b>	0	0	15 000	0	0	15 000
<b>TOTAL DA MEDIDA</b>	0	0	15 000	0	0	15 000
<b>TOTAL DO PROGRAMA</b>	772 357	34 000	15 000	0	0	821 357

Mapa V - Investimento por Departamento, Programa e Medidas

Departamento/Programa/Medida	PROGRAMAÇÃO FINANCEIRA PLURIANUAL					
	Anos Anteriores	2015 Pagamentos	2016	2017	Anos Seguintes	Total
<b>SECRETARIA REGIONAL DOS ASSUNTOS PARLAMENTARES E EUROPEUS</b>						
<b>043 - TURISMO, CULTURA E PATRIMONIO</b>						
<b>007 - PROTEÇÃO, CONSERVAÇÃO, VALORIZAÇÃO E QUALIFICAÇÃO DO PATRIMÓNIO CULTURAL, MUSEOLÓGICO E RELIGIOSO</b>						
<b>3. Financ. Regional</b>						
Receitas Gerais	1 285 168	80 356	300 000	300 000	0	1 965 524
<b>Total 3. Financ. Regional</b>	1 285 168	80 356	300 000	300 000	0	1 965 524
<b>TOTAL DA MEDIDA</b>	1 285 168	80 356	300 000	300 000	0	1 965 524
<b>TOTAL DO PROGRAMA</b>	1 285 168	80 356	300 000	300 000	0	1 965 524

Mapa V - Investimento por Departamento, Programa e Medidas

Departamento/Programa/Medida	PROGRAMAÇÃO FINANCEIRA PLURIANUAL					
	Anos Anteriores	2015 Pagamentos	2016	2017	Anos Seguintes	Total
<b>SECRETARIA REGIONAL DOS ASSUNTOS PARLAMENTARES E EUROPEUS</b>						
<b>045 - PROMOÇÃO DOS TRANSPORTES SUSTENTAVEIS</b>						
<b>012 - MELHORIA DAS ACESSIBILIDADES INTERNAS E EXTERNAS E REFORÇO DA MOBILIDADE</b>						
<b>1. Financ. Nacional</b>						
Outros	0	12 750 416	0	0	0	12 750 416
<b>Total 1. Financ. Nacional</b>	0	12 750 416	0	0	0	12 750 416
<b>2. Financ. Comunitário</b>						
Feder	0	0	0	0	0	0
Fundo de Coesão	0	0	0	0	0	0
<b>Total 2. Financ. Comunitário</b>	0	0	0	0	0	0
<b>3. Financ. Regional</b>						
Receitas Gerais	11 937 245	51 373 440	56 880 654	44 696 199	51 092 595	215 980 133
Receitas Gerais	9 850 630	21 558	0	0	0	9 872 189
<b>Total 3. Financ. Regional</b>	21 787 876	51 394 998	56 880 654	44 696 199	51 092 595	225 852 322
<b>TOTAL DA MEDIDA</b>	21 787 876	64 145 415	56 880 654	44 696 199	51 092 595	238 602 738
<b>013 - MELHORIA DA SEGURANÇA E DA OPERACIONALIDADE DAS INFRAESTRUTURAS E DOS EQUIPAMENTOS</b>						
<b>2. Financ. Comunitário</b>						
Outros	0	1 294 139	6 706	0	0	1 300 845
<b>Total 2. Financ. Comunitário</b>	0	1 294 139	6 706	0	0	1 300 845
<b>3. Financ. Regional</b>						
Receitas Gerais	58 461	70 664	3 544 486	0	0	3 673 611
Receitas Gerais	0	229 165	812 853	0	0	1 042 018
<b>Total 3. Financ. Regional</b>	58 461	299 829	4 357 339	0	0	4 715 629
<b>TOTAL DA MEDIDA</b>	58 461	1 593 968	4 364 045	0	0	6 016 474

Fonte: SRF/DROT

Mapa V - Investimento por Departamento, Programa e Medidas

Departamento/Programa/Medida	PROGRAMAÇÃO FINANCEIRA PLURIANUAL					
	Anos Anteriores	2015 Pagamentos	2016	2017	Anos Seguintes	Total
SECRETARIA REGIONAL DOS ASSUNTOS PARLAMENTARES E EUROPEUS						
045 - PROMOÇÃO DOS TRANSPORTES SUSTENTAVEIS						
<b>TOTAL DO PROGRAMA</b>	21 846 337	65 739 383	61 244 699	44 696 199	51 092 595	244 619 213

Mapa V - Investimento por Departamento, Programa e Medidas

Departamento/Programa/Medida	PROGRAMAÇÃO FINANCEIRA PLURIANUAL					
	Anos Anteriores	2015 Pagamentos	2016	2017	Anos Seguintes	Total
<b>SECRETARIA REGIONAL DOS ASSUNTOS PARLAMENTARES E EUROPEUS</b>						
<b>046 - ENSINO, COMPETENCIAS E APRENDIZAGEM AO LONGO DA VIDA</b>						
<b>016 - GESTAO EFICIENTE DO SIST. EDUCAT-PROFISSIONAL E DAS INFRA. EDUCATIVAS FORMATIVAS DESPORTIVAS RECREIO</b>						
<b>1. Financ. Nacional</b>						
Outros	0	438 840	0	0	0	438 840
<b>Total 1. Financ. Nacional</b>	0	438 840	0	0	0	438 840
<b>2. Financ. Comunitário</b>						
Feder	0	0	2 541 500	0	0	2 541 500
<b>Total 2. Financ. Comunitário</b>	0	0	2 541 500	0	0	2 541 500
<b>3. Financ. Regional</b>						
Receitas Gerais	3 714 813	984 101	3 758 500	3 300 000	0	11 757 414
<b>Total 3. Financ. Regional</b>	3 714 813	984 101	3 758 500	3 300 000	0	11 757 414
<b>TOTAL DA MEDIDA</b>	3 714 813	1 422 941	6 300 000	3 300 000	0	14 737 754
<b>TOTAL DO PROGRAMA</b>	3 714 813	1 422 941	6 300 000	3 300 000	0	14 737 754

Mapa V - Investimento por Departamento, Programa e Medidas

Departamento/Programa/Medida	PROGRAMAÇÃO FINANCEIRA PLURIANUAL					
	Anos Anteriores	2015 Pagamentos	2016	2017	Anos Seguintes	Total
<b>SECRETARIA REGIONAL DOS ASSUNTOS PARLAMENTARES E EUROPEUS</b>						
<b>047 - APERFEIÇOAMENTO E MODERNIZAÇÃO DO SISTEMA ADMINISTRATIVO</b>						
<b>021 - REFORÇO DA CAPACIDADE INSTITUCIONAL E DA EFICIÊNCIA DA ADMINISTRAÇÃO PÚBLICA E DOS SERVIÇOS PÚBLICOS</b>						
<b>3. Financ. Regional</b>						
Receitas Gerais	98 674	50 608	55 000	55 000	45 000	304 282
<b>Total 3. Financ. Regional</b>	98 674	50 608	55 000	55 000	45 000	304 282
<b>TOTAL DA MEDIDA</b>	98 674	50 608	55 000	55 000	45 000	304 282
<b>TOTAL DO PROGRAMA</b>	98 674	50 608	55 000	55 000	45 000	304 282

Mapa V - Investimento por Departamento, Programa e Medidas

Departamento/Programa/Medida	PROGRAMAÇÃO FINANCEIRA PLURIANUAL					
	Anos Anteriores	2015 Pagamentos	2016	2017	Anos Seguintes	Total
<b>SECRETARIA REGIONAL DOS ASSUNTOS PARLAMENTARES E EUROPEUS</b>						
<b>048 - PROMOÇÃO DA INCLUSÃO SOCIAL E COMBATE A POBREZA</b>						
<b>023 - QUALIFICAÇÃO DE PESSOAS COM DEFICIÊNCIA OU INCAPACIDADE</b>						
<b>2. Financ. Comunitário</b>						
Feder	0	0	3 740 000	0	0	3 740 000
<b>Total 2. Financ. Comunitário</b>	0	0	3 740 000	0	0	3 740 000
<b>3. Financ. Regional</b>						
Receitas Gerais	0	455 762	760 000	0	0	1 215 762
<b>Total 3. Financ. Regional</b>	0	455 762	760 000	0	0	1 215 762
<b>TOTAL DA MEDIDA</b>	0	455 762	4 500 000	0	0	4 955 762
<b>025 - PROMOÇÃO DA ECONOMIA SOCIAL E DAS EMPRESAS SOCIAIS</b>						
<b>1. Financ. Nacional</b>						
Outros	0	310	0	0	0	310
<b>Total 1. Financ. Nacional</b>	0	310	0	0	0	310
<b>3. Financ. Regional</b>						
Receitas Gerais	0	322 387	0	0	0	322 387
<b>Total 3. Financ. Regional</b>	0	322 387	0	0	0	322 387
<b>TOTAL DA MEDIDA</b>	0	322 697	0	0	0	322 697
<b>TOTAL DO PROGRAMA</b>	0	778 459	4 500 000	0	0	5 278 459

Mapa V - Investimento por Departamento, Programa e Medidas

Departamento/Programa/Medida	PROGRAMAÇÃO FINANCEIRA PLURIANUAL					
	Anos Anteriores	2015 Pagamentos	2016	2017	Anos Seguintes	Total
<b>SECRETARIA REGIONAL DOS ASSUNTOS PARLAMENTARES E EUROPEUS</b>						
<b>050 - SAUDE</b>						
<b>029 - MELHORIA E REORDENAMENTO DA REDE DE INFRAESTRUTURAS DO SECTOR DA SAÚDE</b>						
<b>2. Financ. Comunitário</b>						
Feder	0	0	2 958 000	0	0	2 958 000
Outros	0	0	0	0	0	0
<b>Total 2. Financ. Comunitário</b>	0	0	2 958 000	0	0	2 958 000
<b>3. Financ. Regional</b>						
Receitas Gerais	0	583 382	542 000	0	0	1 125 382
<b>Total 3. Financ. Regional</b>	0	583 382	542 000	0	0	1 125 382
<b>TOTAL DA MEDIDA</b>	0	583 382	3 500 000	0	0	4 083 382
<b>TOTAL DO PROGRAMA</b>	0	583 382	3 500 000	0	0	4 083 382

Mapa V - Investimento por Departamento, Programa e Medidas

Departamento/Programa/Medida	PROGRAMAÇÃO FINANCEIRA PLURIANUAL					
	Anos Anteriores	2015 Pagamentos	2016	2017	Anos Seguintes	Total
<b>SECRETARIA REGIONAL DOS ASSUNTOS PARLAMENTARES E EUROPEUS</b>						
<b>052 - ORDENAMENTO URBANO E TERRITORIAL</b>						
<b>034 - ORDENAMENTO URBANO E RURAL</b>						
<b>1. Financ. Nacional</b>						
Outros	0	660 516	0	0	0	660 516
<b>Total 1. Financ. Nacional</b>	0	660 516	0	0	0	660 516
<b>2. Financ. Comunitário</b>						
Outros	0	0	0	0	0	0
<b>Total 2. Financ. Comunitário</b>	0	0	0	0	0	0
<b>3. Financ. Regional</b>						
Receitas Gerais	102 576	0	314 000	0	0	416 576
<b>Total 3. Financ. Regional</b>	102 576	0	314 000	0	0	416 576
<b>TOTAL DA MEDIDA</b>	102 576	660 516	314 000	0	0	1 077 091
<b>035 - REABILITAÇÃO URBANA</b>						
<b>3. Financ. Regional</b>						
Receitas Gerais	0	0	0	0	0	0
<b>Total 3. Financ. Regional</b>	0	0	0	0	0	0
<b>TOTAL DA MEDIDA</b>	0	0	0	0	0	0
<b>039 - ACESSIBILIDADE E USUFRUTO DO MAR</b>						
<b>3. Financ. Regional</b>						
Receitas Gerais	0	0	0	0	0	0
Receitas Gerais	1 491 495	33 469	0	0	0	1 524 964
<b>Total 3. Financ. Regional</b>	1 491 495	33 469	0	0	0	1 524 964
<b>TOTAL DA MEDIDA</b>	1 491 495	33 469	0	0	0	1 524 964

Fonte: SRF/DROT

Mapa V - Investimento por Departamento, Programa e Medidas

Departamento/Programa/Medida	PROGRAMAÇÃO FINANCEIRA PLURIANUAL					
	Anos Anteriores	2015 Pagamentos	2016	2017	Anos Seguintes	Total
<b>SECRETARIA REGIONAL DOS ASSUNTOS PARLAMENTARES E EUROPEUS</b>						
<b>052 - ORDENAMENTO URBANO E TERRITORIAL</b>						
<b>040 - INFRAESTRUTURAS PÚBLICAS</b>						
<b>3. Financ. Regional</b>						
Receitas Gerais	662 360	340 978	2 500 000	1 500 000	0	5 003 337
<b>Total 3. Financ. Regional</b>	662 360	340 978	2 500 000	1 500 000	0	5 003 337
<b>TOTAL DA MEDIDA</b>	662 360	340 978	2 500 000	1 500 000	0	5 003 337
<b>TOTAL DO PROGRAMA</b>	2 256 430	1 034 963	2 814 000	1 500 000	0	7 605 393

Mapa V - Investimento por Departamento, Programa e Medidas

Departamento/Programa/Medida	PROGRAMAÇÃO FINANCEIRA PLURIANUAL					
	Anos Anteriores	2015 Pagamentos	2016	2017	Anos Seguintes	Total
<b>SECRETARIA REGIONAL DOS ASSUNTOS PARLAMENTARES E EUROPEUS</b>						
<b>053 - PROMOVER A ADAPTAÇÃO AS ALTERAÇÕES CLIMATICAS E A PREVENÇÃO E GESTAO DE RISCOS</b>						
<b>041 - PREVENÇÃO E GESTÃO DE RISCOS NATURAIS E ANTRÓPICOS</b>						
<b>1. Financ. Nacional</b>						
Outros	0	84 460	0	0	0	84 460
<b>Total 1. Financ. Nacional</b>	0	84 460	0	0	0	84 460
<b>2. Financ. Comunitário</b>						
Feder	0	0	165 250	165 250	330 500	661 000
Fundo de Coesão	35 618 443	19 484 843	43 313 788	17 350 000	0	115 767 073
Outros	610 900	187 479	0	0	0	798 379
<b>Total 2. Financ. Comunitário</b>	36 229 343	19 672 321	43 479 038	17 515 250	330 500	117 226 452
<b>3. Financ. Regional</b>						
Receitas Gerais	2 578 686	179 166	1 249 250	1 429 250	913 500	6 349 852
Receitas Gerais	17 818 818	8 012 174	40 305 906	17 350 000	0	83 486 897
<b>Total 3. Financ. Regional</b>	20 397 504	8 191 339	41 555 156	18 779 250	913 500	89 836 749
<b>TOTAL DA MEDIDA</b>	56 626 847	27 948 121	85 034 194	36 294 500	1 244 000	207 147 661
<b>TOTAL DO PROGRAMA</b>	56 626 847	27 948 121	85 034 194	36 294 500	1 244 000	207 147 661
<b>TOTAL DO DEPARTAMENTO</b>	86 667 056	97 746 306	164 288 893	86 671 699	53 433 595	488 807 549

Mapa V - Investimento por Departamento, Programa e Medidas

Departamento/Programa/Medida	PROGRAMAÇÃO FINANCEIRA PLURIANUAL					
	Anos Anteriores	2015 Pagamentos	2016	2017	Anos Seguintes	Total
<b>SECRETARIA REGIONAL DAS FINANÇAS E DA ADMINISTRAÇÃO PÚBLICA</b>						
<b>042 - DESENVOLVIMENTO EMPRESARIAL</b>						
<b>006 - COOPERAÇÃO TERRITORIAL</b>						
<b>2. Financ. Comunitário</b>						
Feder Cooperação	0	0	0	0	0	0
<b>Total 2. Financ. Comunitário</b>	0	0	0	0	0	0
<b>3. Financ. Regional</b>						
Receitas Gerais	0	0	0	0	0	0
<b>Total 3. Financ. Regional</b>	0	0	0	0	0	0
<b>TOTAL DA MEDIDA</b>	0	0	0	0	0	0
<b>TOTAL DO PROGRAMA</b>	0	0	0	0	0	0

Mapa V - Investimento por Departamento, Programa e Medidas

Departamento/Programa/Medida	PROGRAMAÇÃO FINANCEIRA PLURIANUAL					
	Anos Anteriores	2015 Pagamentos	2016	2017	Anos Seguintes	Total
<b>SECRETARIA REGIONAL DAS FINANÇAS E DA ADMINISTRAÇÃO PÚBLICA</b>						
<b>043 - TURISMO, CULTURA E PATRIMONIO</b>						
<b>008 - PROMOÇÃO E VALORIZAÇÃO DA ATIVIDADE TURÍSTICA</b>						
<b>2. Financ. Comunitário</b>						
Feder	0	0	40 792	0	0	40 792
Fundo Social Europeu	0	0	0	0	0	0
Feoga Orientação/ FEADER	0	0	63 750	0	0	63 750
<b>Total 2. Financ. Comunitário</b>	0	0	104 542	0	0	104 542
<b>3. Financ. Regional</b>						
Receitas Gerais	0	0	24 620	0	0	24 620
Auto-financiamento	0	17 641	0	0	0	17 641
<b>Total 3. Financ. Regional</b>	0	17 641	24 620	0	0	42 261
<b>TOTAL DA MEDIDA</b>	0	17 641	129 162	0	0	146 803
<b>TOTAL DO PROGRAMA</b>	0	17 641	129 162	0	0	146 803

Mapa V - Investimento por Departamento, Programa e Medidas

Departamento/Programa/Medida	PROGRAMAÇÃO FINANCEIRA PLURIANUAL					
	Anos Anteriores	2015 Pagamentos	2016	2017	Anos Seguintes	Total
<b>SECRETARIA REGIONAL DAS FINANÇAS E DA ADMINISTRAÇÃO PÚBLICA</b>						
<b>045 - PROMOÇÃO DOS TRANSPORTES SUSTENTAVEIS</b>						
<b>012 - MELHORIA DAS ACESSIBILIDADES INTERNAS E EXTERNAS E REFORÇO DA MOBILIDADE</b>						
<b>3. Financ. Regional</b>						
Receitas Gerais	139 298 776	186 909 952	146 041 775	145 327 224	1 011 247 714	1 628 825 441
Receitas Gerais	10 522	730 648	0	0	0	741 170
<b>Total 3. Financ. Regional</b>	139 309 299	187 640 600	146 041 775	145 327 224	1 011 247 714	1 629 566 611
<b>TOTAL DA MEDIDA</b>	139 309 299	187 640 600	146 041 775	145 327 224	1 011 247 714	1 629 566 611
<b>013 - MELHORIA DA SEGURANÇA E DA OPERACIONALIDADE DAS INFRAESTRUTURAS E DOS EQUIPAMENTOS</b>						
<b>3. Financ. Regional</b>						
Receitas Gerais	0	33 110	0	0	0	33 110
<b>Total 3. Financ. Regional</b>	0	33 110	0	0	0	33 110
<b>TOTAL DA MEDIDA</b>	0	33 110	0	0	0	33 110
<b>TOTAL DO PROGRAMA</b>	139 309 299	187 673 709	146 041 775	145 327 224	1 011 247 714	1 629 599 721

Mapa V - Investimento por Departamento, Programa e Medidas

Departamento/Programa/Medida	PROGRAMAÇÃO FINANCEIRA PLURIANUAL					
	Anos Anteriores	2015 Pagamentos	2016	2017	Anos Seguintes	Total
<b>SECRETARIA REGIONAL DAS FINANÇAS E DA ADMINISTRAÇÃO PÚBLICA</b>						
<b>047 - APERFEIÇOAMENTO E MODERNIZAÇÃO DO SISTEMA ADMINISTRATIVO</b>						
<b>021 - REFORÇO DA CAPACIDADE INSTITUCIONAL E DA EFICIÊNCIA DA ADMINISTRAÇÃO PÚBLICA E DOS SERVIÇOS PÚBLICOS</b>						
<b>2. Financ. Comunitário</b>						
Feder	0	0	0	0	0	0
Fundo Social Europeu	64 056	0	0	0	0	64 056
Feoga Garantia / Feoga	0	0	100 000	0	0	100 000
Outros	932 306	3 519 915	0	0	0	4 452 221
<b>Total 2. Financ. Comunitário</b>	<b>996 362</b>	<b>3 519 915</b>	<b>100 000</b>	<b>0</b>	<b>0</b>	<b>4 616 276</b>
<b>3. Financ. Regional</b>						
Receitas Gerais	307 347	2 014 677	250 000	0	0	2 572 024
<b>Total 3. Financ. Regional</b>	<b>307 347</b>	<b>2 014 677</b>	<b>250 000</b>	<b>0</b>	<b>0</b>	<b>2 572 024</b>
<b>TOTAL DA MEDIDA</b>	<b>1 303 709</b>	<b>5 534 592</b>	<b>350 000</b>	<b>0</b>	<b>0</b>	<b>7 188 301</b>
<b>TOTAL DO PROGRAMA</b>	<b>1 303 709</b>	<b>5 534 592</b>	<b>350 000</b>	<b>0</b>	<b>0</b>	<b>7 188 301</b>

Mapa V - Investimento por Departamento, Programa e Medidas

Departamento/Programa/Medida	PROGRAMAÇÃO FINANCEIRA PLURIANUAL					
	Anos Anteriores	2015 Pagamentos	2016	2017	Anos Seguintes	Total
<b>SECRETARIA REGIONAL DAS FINANÇAS E DA ADMINISTRAÇÃO PÚBLICA</b>						
<b>048 - PROMOÇÃO DA INCLUSÃO SOCIAL E COMBATE A POBREZA</b>						
<b>022 - PROMOVER A COESÃO E A INCLUSÃO SOCIAL</b>						
<b>2. Financ. Comunitário</b>						
Feoga Orientação/ FEADER	0	0	0	0	0	0
<b>Total 2. Financ. Comunitário</b>	0	0	0	0	0	0
<b>3. Financ. Regional</b>						
Receitas Gerais	0	0	0	0	0	0
<b>Total 3. Financ. Regional</b>	0	0	0	0	0	0
<b>TOTAL DA MEDIDA</b>	0	0	0	0	0	0
<b>TOTAL DO PROGRAMA</b>	0	0	0	0	0	0

Mapa V - Investimento por Departamento, Programa e Medidas

Departamento/Programa/Medida	PROGRAMAÇÃO FINANCEIRA PLURIANUAL					
	Anos Anteriores	2015 Pagamentos	2016	2017	Anos Seguintes	Total
<b>SECRETARIA REGIONAL DAS FINANÇAS E DA ADMINISTRAÇÃO PÚBLICA</b>						
<b>051 - ATIVIDADES TRADICIONAIS</b>						
<b>030 - AGRICULTURA, DESENVOLVIMENTO RURAL E FLORESTAS</b>						
<b>2. Financ. Comunitário</b>						
Feoga Garantia / Feoga	0	0	40 000	0	0	40 000
<b>Total 2. Financ. Comunitário</b>	0	0	40 000	0	0	40 000
<b>3. Financ. Regional</b>						
Receitas Gerais	0	0	6 116	0	0	6 116
<b>Total 3. Financ. Regional</b>	0	0	6 116	0	0	6 116
<b>TOTAL DA MEDIDA</b>	0	0	46 116	0	0	46 116
<b>TOTAL DO PROGRAMA</b>	0	0	46 116	0	0	46 116

Mapa V - Investimento por Departamento, Programa e Medidas

Departamento/Programa/Medida	PROGRAMAÇÃO FINANCEIRA PLURIANUAL					
	Anos Anteriores	2015 Pagamentos	2016	2017	Anos Seguintes	Total
<b>SECRETARIA REGIONAL DAS FINANÇAS E DA ADMINISTRAÇÃO PÚBLICA</b>						
<b>052 - ORDENAMENTO URBANO E TERRITORIAL</b>						
<b>040 - INFRAESTRUTURAS PÚBLICAS</b>						
<b>1. Financ. Nacional</b>						
Outros	0	19 467 163	0	0	0	19 467 163
<b>Total 1. Financ. Nacional</b>	0	19 467 163	0	0	0	19 467 163
<b>2. Financ. Comunitário</b>						
Fundo de Coesão	0	1 682 854	0	0	0	1 682 854
Outros	0	6 848 004	0	0	0	6 848 004
<b>Total 2. Financ. Comunitário</b>	0	8 530 858	0	0	0	8 530 858
<b>3. Financ. Regional</b>						
Receitas Gerais	1 207 666	213 931	1 025 085	0	0	2 446 682
Auto-financiamento	72 414	2 053 059	0	0	0	2 125 473
Receitas Gerais	0	51 085	0	0	0	51 085
<b>Total 3. Financ. Regional</b>	1 280 080	2 318 075	1 025 085	0	0	4 623 239
<b>TOTAL DA MEDIDA</b>	1 280 080	30 316 096	1 025 085	0	0	32 621 260
<b>TOTAL DO PROGRAMA</b>	1 280 080	30 316 096	1 025 085	0	0	32 621 260

Mapa V - Investimento por Departamento, Programa e Medidas

Departamento/Programa/Medida	PROGRAMAÇÃO FINANCEIRA PLURIANUAL					
	Anos Anteriores	2015 Pagamentos	2016	2017	Anos Seguintes	Total
<b>SECRETARIA REGIONAL DAS FINANÇAS E DA ADMINISTRAÇÃO PÚBLICA</b>						
<b>055 - ASSISTENCIA TECNICA</b>						
<b>044 - ASSISTÊNCIA TÉCNICA</b>						
<b>2. Financ. Comunitário</b>						
Feder	0	23 816	17 718	17 718	53 154	112 406
Feder Cooperação	10 291	13 620	2 200	2 200	6 600	34 911
Fundo de Coesão	47 888	43 313	2 650	2 650	7 400	103 900
Fundo Social Europeu	142 505	121 126	17 068	17 068	51 204	348 971
Outros	323 298	301 088	0	0	0	624 387
<b>Total 2. Financ. Comunitário</b>	<b>523 982</b>	<b>502 963</b>	<b>39 636</b>	<b>39 636</b>	<b>118 358</b>	<b>1 224 575</b>
<b>3. Financ. Regional</b>						
Receitas Gerais	99 258	99 544	39 634	39 634	118 902	396 972
Auto-financiamento	11 947	0	0	0	0	11 947
<b>Total 3. Financ. Regional</b>	<b>111 204</b>	<b>99 544</b>	<b>39 634</b>	<b>39 634</b>	<b>118 902</b>	<b>408 918</b>
<b>TOTAL DA MEDIDA</b>	<b>635 186</b>	<b>602 507</b>	<b>79 270</b>	<b>79 270</b>	<b>237 260</b>	<b>1 633 493</b>
<b>TOTAL DO PROGRAMA</b>	<b>635 186</b>	<b>602 507</b>	<b>79 270</b>	<b>79 270</b>	<b>237 260</b>	<b>1 633 493</b>
<b>TOTAL DO DEPARTAMENTO</b>	<b>142 528 273</b>	<b>224 144 545</b>	<b>147 671 408</b>	<b>145 406 494</b>	<b>1 011 484 974</b>	<b>1 671 235 694</b>

Mapa V - Investimento por Departamento, Programa e Medidas

Departamento/Programa/Medida	PROGRAMAÇÃO FINANCEIRA PLURIANUAL					
	Anos Anteriores	2015 Pagamentos	2016	2017	Anos Seguintes	Total
<b>SECRETARIA REGIONAL DA INCLUSÃO E ASSUNTOS SOCIAIS</b>						
<b>047 - APERFEIÇOAMENTO E MODERNIZAÇÃO DO SISTEMA ADMINISTRATIVO</b>						
<b>021 - REFORÇO DA CAPACIDADE INSTITUCIONAL E DA EFICIÊNCIA DA ADMINISTRAÇÃO PÚBLICA E DOS SERVIÇOS PÚBLICOS</b>						
<b>2. Financ. Comunitário</b>						
Feder	0	0	0	0	0	0
<b>Total 2. Financ. Comunitário</b>	0	0	0	0	0	0
<b>3. Financ. Regional</b>						
Receitas Gerais	0	16 743	0	0	0	16 743
<b>Total 3. Financ. Regional</b>	0	16 743	0	0	0	16 743
<b>TOTAL DA MEDIDA</b>	0	16 743	0	0	0	16 743
<b>TOTAL DO PROGRAMA</b>	0	16 743	0	0	0	16 743

Mapa V - Investimento por Departamento, Programa e Medidas

Departamento/Programa/Medida	PROGRAMAÇÃO FINANCEIRA PLURIANUAL					
	Anos Anteriores	2015 Pagamentos	2016	2017	Anos Seguintes	Total
<b>SECRETARIA REGIONAL DA INCLUSÃO E ASSUNTOS SOCIAIS</b>						
<b>048 - PROMOÇÃO DA INCLUSÃO SOCIAL E COMBATE A POBREZA</b>						
<b>022 - PROMOVER A COESÃO E A INCLUSÃO SOCIAL</b>						
<b>1. Financ. Nacional</b>						
Outros	0	0	0	0	0	0
<b>Total 1. Financ. Nacional</b>	0	0	0	0	0	0
<b>2. Financ. Comunitário</b>						
Fundo Social Europeu	4 742 556	8 239 630	9 200 000	9 200 000	27 600 000	58 982 187
Outros	0	0	1 654	0	0	1 654
<b>Total 2. Financ. Comunitário</b>	4 742 556	8 239 630	9 201 654	9 200 000	27 600 000	58 983 841
<b>3. Financ. Regional</b>						
Receitas Gerais	4 073 810	7 771 398	9 202 705	9 200 000	27 600 000	57 847 913
Auto-financiamento	161 719	263 252	0	0	0	424 971
<b>Total 3. Financ. Regional</b>	4 235 529	8 034 649	9 202 705	9 200 000	27 600 000	58 272 884
<b>TOTAL DA MEDIDA</b>	8 978 086	16 274 279	18 404 359	18 400 000	55 200 000	117 256 724
<b>024 - MELHORAR AS CONDIÇÕES DE TRABALHO</b>						
<b>3. Financ. Regional</b>						
Receitas Gerais	555	1 541	0	0	0	2 096
<b>Total 3. Financ. Regional</b>	555	1 541	0	0	0	2 096
<b>TOTAL DA MEDIDA</b>	555	1 541	0	0	0	2 096
<b>TOTAL DO PROGRAMA</b>	8 978 641	16 275 820	18 404 359	18 400 000	55 200 000	117 258 820

Fonte: SRF/DROT

Mapa V - Investimento por Departamento, Programa e Medidas

Departamento/Programa/Medida	PROGRAMAÇÃO FINANCEIRA PLURIANUAL					
	Anos Anteriores	2015 Pagamentos	2016	2017	Anos Seguintes	Total
<b>SECRETARIA REGIONAL DA INCLUSÃO E ASSUNTOS SOCIAIS</b>						
<b>049 - HABITAÇÃO E REALOJAMENTO</b>						
<b>026 - PROMOVER A HABITAÇÃO COM INTEGRAÇÃO SOCIAL, URBANÍSTICA E PAISAGÍSTICA</b>						
<b>1. Financ. Nacional</b>						
Outros	0	257 631	0	0	0	257 631
<b>Total 1. Financ. Nacional</b>	0	257 631	0	0	0	257 631
<b>2. Financ. Comunitário</b>						
Outros	0	198 345	0	0	0	198 345
<b>Total 2. Financ. Comunitário</b>	0	198 345	0	0	0	198 345
<b>3. Financ. Regional</b>						
Receitas Gerais	0	11 935 061	19 500 000	19 500 000	58 500 000	109 435 061
Auto-financiamento	0	128 564	0	0	0	128 564
<b>Total 3. Financ. Regional</b>	0	12 063 625	19 500 000	19 500 000	58 500 000	109 563 625
<b>TOTAL DA MEDIDA</b>	0	12 519 600	19 500 000	19 500 000	58 500 000	110 019 600
<b>TOTAL DO PROGRAMA</b>	0	12 519 600	19 500 000	19 500 000	58 500 000	110 019 600

Mapa V - Investimento por Departamento, Programa e Medidas

Departamento/Programa/Medida	PROGRAMAÇÃO FINANCEIRA PLURIANUAL					
	Anos Anteriores	2015 Pagamentos	2016	2017	Anos Seguintes	Total
<b>SECRETARIA REGIONAL DA INCLUSÃO E ASSUNTOS SOCIAIS</b>						
<b>050 - SAÚDE</b>						
<b>027 - REFORÇO DA ACESSIBILIDADE E DA QUALIDADE DOS SERVIÇOS DE SAÚDE</b>						
<b>3. Financ. Regional</b>						
Receitas Gerais	38 430	16 470	0	0	0	54 900
<b>Total 3. Financ. Regional</b>	38 430	16 470	0	0	0	54 900
<b>TOTAL DA MEDIDA</b>	38 430	16 470	0	0	0	54 900
<b>029 - MELHORIA E REORDENAMENTO DA REDE DE INFRAESTRUTURAS DO SECTOR DA SAÚDE</b>						
<b>1. Financ. Nacional</b>						
Outros	0	3 746 589	0	0	0	3 746 589
<b>Total 1. Financ. Nacional</b>	0	3 746 589	0	0	0	3 746 589
<b>TOTAL DA MEDIDA</b>	0	3 746 589	0	0	0	3 746 589
<b>TOTAL DO PROGRAMA</b>	38 430	3 763 059	0	0	0	3 801 489

Mapa V - Investimento por Departamento, Programa e Medidas

Departamento/Programa/Medida	PROGRAMAÇÃO FINANCEIRA PLURIANUAL					
	Anos Anteriores	2015 Pagamentos	2016	2017	Anos Seguintes	Total
<b>SECRETARIA REGIONAL DA INCLUSÃO E ASSUNTOS SOCIAIS</b>						
<b>053 - PROMOVER A ADAPTAÇÃO AS ALTERAÇÕES CLIMATICAS E A PREVENÇÃO E GESTAO DE RISCOS</b>						
<b>041 - PREVENÇÃO E GESTÃO DE RISCOS NATURAIS E ANTRÓPICOS</b>						
<b>2. Financ. Comunitário</b>						
Outros	0	1 815 224	0	0	0	1 815 224
<b>Total 2. Financ. Comunitário</b>	0	1 815 224	0	0	0	1 815 224
<b>3. Financ. Regional</b>						
Receitas Gerais	1 729 021	1 713 060	0	0	0	3 442 081
Auto-financiamento	0	366 822	0	0	0	366 822
<b>Total 3. Financ. Regional</b>	1 729 021	2 079 882	0	0	0	3 808 902
<b>TOTAL DA MEDIDA</b>	1 729 021	3 895 106	0	0	0	5 624 126
<b>TOTAL DO PROGRAMA</b>	1 729 021	3 895 106	0	0	0	5 624 126
<b>TOTAL DO DEPARTAMENTO</b>	10 746 092	36 470 328	37 904 359	37 900 000	113 700 000	236 720 779

Mapa V - Investimento por Departamento, Programa e Medidas

Departamento/Programa/Medida	PROGRAMAÇÃO FINANCEIRA PLURIANUAL					
	Anos Anteriores	2015 Pagamentos	2016	2017	Anos Seguintes	Total
<b>SECRETARIA REGIONAL DA ECONOMIA, TURISMO E CULTURA</b>						
<b>041 - REFORÇO DA INVESTIGAÇÃO, DESENVOLVIMENTO TECNOLÓGICO E INOVAÇÃO</b>						
<b>001 - FOMENTO DA INOVAÇÃO, DA INVESTIGAÇÃO E DO DESENVOLVIMENTO TECNOLÓGICO</b>						
<b>2. Financ. Comunitário</b>						
Feder	0	0	2 500 000	2 500 000	7 500 000	12 500 000
Outros	2 446 856	955 646	2 000 000	0	0	5 402 502
<b>Total 2. Financ. Comunitário</b>	<b>2 446 856</b>	<b>955 646</b>	<b>4 500 000</b>	<b>2 500 000</b>	<b>7 500 000</b>	<b>17 902 502</b>
<b>3. Financ. Regional</b>						
Receitas Gerais	0	0	130 000	100 000	300 000	530 000
<b>Total 3. Financ. Regional</b>	<b>0</b>	<b>0</b>	<b>130 000</b>	<b>100 000</b>	<b>300 000</b>	<b>530 000</b>
<b>TOTAL DA MEDIDA</b>	<b>2 446 856</b>	<b>955 646</b>	<b>4 630 000</b>	<b>2 600 000</b>	<b>7 800 000</b>	<b>18 432 502</b>
<b>TOTAL DO PROGRAMA</b>	<b>2 446 856</b>	<b>955 646</b>	<b>4 630 000</b>	<b>2 600 000</b>	<b>7 800 000</b>	<b>18 432 502</b>

Mapa V - Investimento por Departamento, Programa e Medidas

Departamento/Programa/Medida	PROGRAMAÇÃO FINANCEIRA PLURIANUAL					
	Anos Anteriores	2015 Pagamentos	2016	2017	Anos Seguintes	Total
<b>SECRETARIA REGIONAL DA ECONOMIA, TURISMO E CULTURA</b>						
<b>042 - DESENVOLVIMENTO EMPRESARIAL</b>						
<b>003 - REFORÇAR A COMPETITIVIDADE DAS EMPRESAS</b>						
<b>1. Financ. Nacional</b>						
Outros	0	2 219 910	1 500 000	1 500 000	0	5 219 910
<b>Total 1. Financ. Nacional</b>	0	2 219 910	1 500 000	1 500 000	0	5 219 910
<b>2. Financ. Comunitário</b>						
Feder	0	0	14 950 000	18 500 000	51 500 000	84 950 000
Outros	23 613 047	11 539 248	12 071 000	106 000	0	47 329 294
<b>Total 2. Financ. Comunitário</b>	23 613 047	11 539 248	27 021 000	18 606 000	51 500 000	132 279 294
<b>3. Financ. Regional</b>						
Receitas Gerais	4 605 279	2 064 785	5 590 000	5 985 000	13 500 000	31 745 064
Auto-financiamento	493 656	375 308	700 000	700 000	2 100 000	4 368 964
Receitas Gerais	431 000	0	0	0	0	431 000
<b>Total 3. Financ. Regional</b>	5 529 935	2 440 093	6 290 000	6 685 000	15 600 000	36 545 028
<b>TOTAL DA MEDIDA</b>	29 142 981	16 199 251	34 811 000	26 791 000	67 100 000	174 044 232
<b>004 - APOIO À INTERNACIONALIZAÇÃO</b>						
<b>2. Financ. Comunitário</b>						
Outros	0	415 724	3 000 000	0	0	3 415 724
<b>Total 2. Financ. Comunitário</b>	0	415 724	3 000 000	0	0	3 415 724
<b>3. Financ. Regional</b>						
Receitas Gerais	0	0	60 000	0	0	60 000
<b>Total 3. Financ. Regional</b>	0	0	60 000	0	0	60 000
<b>TOTAL DA MEDIDA</b>	0	415 724	3 060 000	0	0	3 475 724

Fonte: SRF/DROT

Mapa V - Investimento por Departamento, Programa e Medidas

Departamento/Programa/Medida	PROGRAMAÇÃO FINANCEIRA PLURIANUAL					
	Anos Anteriores	2015 Pagamentos	2016	2017	Anos Seguintes	Total
<b>SECRETARIA REGIONAL DA ECONOMIA, TURISMO E CULTURA</b>						
<b>042 - DESENVOLVIMENTO EMPRESARIAL</b>						
<b>006 - COOPERAÇÃO TERRITORIAL</b>						
<b>2. Financ. Comunitário</b>						
Feder	0	0	35 000	35 000	105 000	175 000
<b>Total 2. Financ. Comunitário</b>	0	0	35 000	35 000	105 000	175 000
<b>3. Financ. Regional</b>						
Receitas Gerais	29 323	3 543	0	0	0	32 865
<b>Total 3. Financ. Regional</b>	29 323	3 543	0	0	0	32 865
<b>TOTAL DA MEDIDA</b>	29 323	3 543	35 000	35 000	105 000	207 865
<b>TOTAL DO PROGRAMA</b>	29 172 304	16 618 517	37 906 000	26 826 000	67 205 000	177 727 822

Mapa V - Investimento por Departamento, Programa e Medidas

Departamento/Programa/Medida	PROGRAMAÇÃO FINANCEIRA PLURIANUAL					
	Anos Anteriores	2015 Pagamentos	2016	2017	Anos Seguintes	Total
<b>SECRETARIA REGIONAL DA ECONOMIA, TURISMO E CULTURA</b>						
<b>043 - TURISMO, CULTURA E PATRIMONIO</b>						
<b>007 - PROTEÇÃO, CONSERVAÇÃO, VALORIZAÇÃO E QUALIFICAÇÃO DO PATRIMÔNIO CULTURAL, MUSEOLÓGICO E RELIGIOSO</b>						
<b>2. Financ. Comunitário</b>						
Outros	332 383	300 385	0	0	0	632 768
<b>Total 2. Financ. Comunitário</b>	332 383	300 385	0	0	0	632 768
<b>3. Financ. Regional</b>						
Receitas Gerais	1 109 467	861 349	0	0	0	1 970 816
<b>Total 3. Financ. Regional</b>	1 109 467	861 349	0	0	0	1 970 816
<b>TOTAL DA MEDIDA</b>	1 441 850	1 161 734	0	0	0	2 603 584
<b>008 - PROMOÇÃO E VALORIZAÇÃO DA ATIVIDADE TURÍSTICA</b>						
<b>2. Financ. Comunitário</b>						
Outros	0	2 058 143	0	0	0	2 058 143
<b>Total 2. Financ. Comunitário</b>	0	2 058 143	0	0	0	2 058 143
<b>3. Financ. Regional</b>						
Receitas Gerais	5 495 702	8 850 736	0	0	0	14 346 437
<b>Total 3. Financ. Regional</b>	5 495 702	8 850 736	0	0	0	14 346 437
<b>TOTAL DA MEDIDA</b>	5 495 702	10 908 878	0	0	0	16 404 580

Fonte: SRF/DROT

Mapa V - Investimento por Departamento, Programa e Medidas

Departamento/Programa/Medida	PROGRAMAÇÃO FINANCEIRA PLURIANUAL					
	Anos Anteriores	2015 Pagamentos	2016	2017	Anos Seguintes	Total
<b>SECRETARIA REGIONAL DA ECONOMIA, TURISMO E CULTURA</b>						
<b>043 - TURISMO, CULTURA E PATRIMONIO</b>						
<b>009 - APOIO À CRIAÇÃO, À PRODUÇÃO CULTURAL E À INVESTIGAÇÃO HISTÓRICA</b>						
<b>2. Financ. Comunitário</b>						
Outros	3 382	31 948	0	0	0	35 331
<b>Total 2. Financ. Comunitário</b>	3 382	31 948	0	0	0	35 331
<b>3. Financ. Regional</b>						
Receitas Gerais	597	18 341	0	0	0	18 937
<b>Total 3. Financ. Regional</b>	597	18 341	0	0	0	18 937
<b>TOTAL DA MEDIDA</b>	3 979	50 289	0	0	0	54 268
<b>TOTAL DO PROGRAMA</b>	6 941 531	12 120 901	0	0	0	19 062 432

Mapa V - Investimento por Departamento, Programa e Medidas

Departamento/Programa/Medida	PROGRAMAÇÃO FINANCEIRA PLURIANUAL					
	Anos Anteriores	2015 Pagamentos	2016	2017	Anos Seguintes	Total
<b>SECRETARIA REGIONAL DA ECONOMIA, TURISMO E CULTURA</b>						
<b>044 - ENERGIA</b>						
<b>010 - MELHORIA DA EFICIÊNCIA ENERGÉTICA E PROMOÇÃO DE ESTRATÉGIAS DE BAIXA EMISSÃO DE CARBONO</b>						
<b>2. Financ. Comunitário</b>						
Feder	0	0	0	1 400 000	4 800 000	6 200 000
<b>Total 2. Financ. Comunitário</b>	0	0	0	1 400 000	4 800 000	6 200 000
<b>3. Financ. Regional</b>						
Receitas Gerais	55 724	15 485	37 500	37 500	180 000	326 208
<b>Total 3. Financ. Regional</b>	55 724	15 485	37 500	37 500	180 000	326 208
<b>TOTAL DA MEDIDA</b>	55 724	15 485	37 500	1 437 500	4 980 000	6 526 208
<b>TOTAL DO PROGRAMA</b>	55 724	15 485	37 500	1 437 500	4 980 000	6 526 208

Mapa V - Investimento por Departamento, Programa e Medidas

Departamento/Programa/Medida	PROGRAMAÇÃO FINANCEIRA PLURIANUAL					
	Anos Anteriores	2015 Pagamentos	2016	2017	Anos Seguintes	Total
<b>SECRETARIA REGIONAL DA ECONOMIA, TURISMO E CULTURA</b>						
<b>045 - PROMOÇÃO DOS TRANSPORTES SUSTENTAVEIS</b>						
<b>012 - MELHORIA DAS ACESSIBILIDADES INTERNAS E EXTERNAS E REFORÇO DA MOBILIDADE</b>						
<b>3. Financ. Regional</b>						
Receitas Gerais	8 177 071	9 649 244	0	0	0	17 826 315
<b>Total 3. Financ. Regional</b>	8 177 071	9 649 244	0	0	0	17 826 315
<b>TOTAL DA MEDIDA</b>	8 177 071	9 649 244	0	0	0	17 826 315
<b>TOTAL DO PROGRAMA</b>	8 177 071	9 649 244	0	0	0	17 826 315

Mapa V - Investimento por Departamento, Programa e Medidas

Departamento/Programa/Medida	PROGRAMAÇÃO FINANCEIRA PLURIANUAL					
	Anos Anteriores	2015 Pagamentos	2016	2017	Anos Seguintes	Total
<b>SECRETARIA REGIONAL DA ECONOMIA, TURISMO E CULTURA</b>						
<b>047 - APERFEIÇOAMENTO E MODERNIZAÇÃO DO SISTEMA ADMINISTRATIVO</b>						
<b>020 - REFORÇO DE UMA CULTURA REGIONAL PARA A QUALIDADE</b>						
<b>3. Financ. Regional</b>						
Receitas Gerais	128 000	4 340	0	0	0	132 340
<b>Total 3. Financ. Regional</b>	128 000	4 340	0	0	0	132 340
<b>TOTAL DA MEDIDA</b>	128 000	4 340	0	0	0	132 340
<b>021 - REFORÇO DA CAPACIDADE INSTITUCIONAL E DA EFICIÊNCIA DA ADMINISTRAÇÃO PÚBLICA E DOS SERVIÇOS PÚBLICOS</b>						
<b>2. Financ. Comunitário</b>						
Outros	0	0	0	0	0	0
<b>Total 2. Financ. Comunitário</b>	0	0	0	0	0	0
<b>3. Financ. Regional</b>						
Receitas Gerais	236 219	202 766	0	0	0	438 984
Auto-financiamento	0	46 353	0	0	0	46 353
<b>Total 3. Financ. Regional</b>	236 219	249 119	0	0	0	485 337
<b>TOTAL DA MEDIDA</b>	236 219	249 119	0	0	0	485 337
<b>TOTAL DO PROGRAMA</b>	364 219	253 458	0	0	0	617 677

Mapa V - Investimento por Departamento, Programa e Medidas

Departamento/Programa/Medida	PROGRAMAÇÃO FINANCEIRA PLURIANUAL					
	Anos Anteriores	2015 Pagamentos	2016	2017	Anos Seguintes	Total
<b>SECRETARIA REGIONAL DA ECONOMIA, TURISMO E CULTURA</b>						
<b>048 - PROMOÇÃO DA INCLUSÃO SOCIAL E COMBATE A POBREZA</b>						
<b>022 - PROMOVER A COESÃO E A INCLUSÃO SOCIAL</b>						
<b>3. Financ. Regional</b>						
Receitas Gerais	3 481	967	0	0	0	4 448
<b>Total 3. Financ. Regional</b>	3 481	967	0	0	0	4 448
<b>TOTAL DA MEDIDA</b>	3 481	967	0	0	0	4 448
<b>TOTAL DO PROGRAMA</b>	3 481	967	0	0	0	4 448

Mapa V - Investimento por Departamento, Programa e Medidas

Departamento/Programa/Medida	PROGRAMAÇÃO FINANCEIRA PLURIANUAL					
	Anos Anteriores	2015 Pagamentos	2016	2017	Anos Seguintes	Total
<b>SECRETARIA REGIONAL DA ECONOMIA, TURISMO E CULTURA</b>						
<b>052 - ORDENAMENTO URBANO E TERRITORIAL</b>						
<b>038 - GOVERNAÇÃO E ADMINISTRAÇÃO DAS ÁREAS COSTEIRAS E DO ESPAÇO MARÍTIMO</b>						
<b>3. Financ. Regional</b>						
Auto-financiamento	0	0	0	0	0	0
<b>Total 3. Financ. Regional</b>	0	0	0	0	0	0
<b>TOTAL DA MEDIDA</b>	0	0	0	0	0	0
<b>040 - INFRAESTRUTURAS PÚBLICAS</b>						
<b>2. Financ. Comunitário</b>						
Fundo de Coesão	0	7 165 605	0	0	0	7 165 605
<b>Total 2. Financ. Comunitário</b>	0	7 165 605	0	0	0	7 165 605
<b>3. Financ. Regional</b>						
Receitas Gerais	17 484	2 036 835	0	0	0	2 054 319
Auto-financiamento	0	1 168 894	0	0	0	1 168 894
Receitas Gerais	0	1 991 612	0	0	0	1 991 612
<b>Total 3. Financ. Regional</b>	17 484	5 197 342	0	0	0	5 214 826
<b>TOTAL DA MEDIDA</b>	17 484	12 362 947	0	0	0	12 380 431
<b>TOTAL DO PROGRAMA</b>	17 484	12 362 947	0	0	0	12 380 431

Fonte: SRF/DROT

Mapa V - Investimento por Departamento, Programa e Medidas

Departamento/Programa/Medida	PROGRAMAÇÃO FINANCEIRA PLURIANUAL					
	Anos Anteriores	2015 Pagamentos	2016	2017	Anos Seguintes	Total
<b>SECRETARIA REGIONAL DA ECONOMIA, TURISMO E CULTURA</b>						
<b>055 - ASSISTENCIA TECNICA</b>						
<b>044 - ASSISTÊNCIA TÉCNICA</b>						
<b>2. Financ. Comunitário</b>						
Feder	0	0	20 000	20 000	60 000	100 000
Outros	103 149	109 343	260 000	0	0	472 493
<b>Total 2. Financ. Comunitário</b>	103 149	109 343	280 000	20 000	60 000	572 493
<b>3. Financ. Regional</b>						
Receitas Gerais	6 840	0	8 000	0	0	14 840
Auto-financiamento	19 138	0	0	0	0	19 138
<b>Total 3. Financ. Regional</b>	25 978	0	8 000	0	0	33 978
<b>TOTAL DA MEDIDA</b>	129 127	109 343	288 000	20 000	60 000	606 470
<b>TOTAL DO PROGRAMA</b>	129 127	109 343	288 000	20 000	60 000	606 470
<b>TOTAL DO DEPARTAMENTO</b>	47 307 797	52 086 509	42 861 500	30 883 500	80 045 000	253 184 306

Mapa V - Investimento por Departamento, Programa e Medidas

Departamento/Programa/Medida	PROGRAMAÇÃO FINANCEIRA PLURIANUAL					
	Anos Anteriores	2015 Pagamentos	2016	2017	Anos Seguintes	Total
<b>SECRETARIA REGIONAL DA EDUCAÇÃO</b>						
<b>041 - REFORÇO DA INVESTIGAÇÃO, DESENVOLVIMENTO TECNOLÓGICO E INOVAÇÃO</b>						
<b>001 - FOMENTO DA INOVAÇÃO, DA INVESTIGAÇÃO E DO DESENVOLVIMENTO TECNOLÓGICO</b>						
<b>1. Financ. Nacional</b>						
Outros	0	98 452	0	0	0	98 452
<b>Total 1. Financ. Nacional</b>	0	98 452	0	0	0	98 452
<b>2. Financ. Comunitário</b>						
Feder Cooperação	0	8 675	0	0	0	8 675
Fundo Social Europeu	0	441 452	0	0	0	441 452
Outros	0	59 017	0	0	0	59 017
<b>Total 2. Financ. Comunitário</b>	0	509 144	0	0	0	509 144
<b>3. Financ. Regional</b>						
Receitas Gerais	0	578 924	0	0	0	578 924
Auto-financiamento	0	256 229	0	0	0	256 229
<b>Total 3. Financ. Regional</b>	0	835 154	0	0	0	835 154
<b>TOTAL DA MEDIDA</b>	0	1 442 750	0	0	0	1 442 750

Mapa V - Investimento por Departamento, Programa e Medidas

Departamento/Programa/Medida	PROGRAMAÇÃO FINANCEIRA PLURIANUAL					
	Anos Anteriores	2015 Pagamentos	2016	2017	Anos Seguintes	Total
<b>SECRETARIA REGIONAL DA EDUCAÇÃO</b>						
<b>041 - REFORÇO DA INVESTIGAÇÃO, DESENVOLVIMENTO TECNOLÓGICO E INOVAÇÃO</b>						
<b>002 - MELHORIA NO ACESSO ÀS TECNOLOGIAS DA INFORMAÇÃO E DA COMUNICAÇÃO</b>						
<b>2. Financ. Comunitário</b>						
Feder	0	9 241	0	0	0	9 241
Outros	0	0	0	0	0	0
<b>Total 2. Financ. Comunitário</b>	0	9 241	0	0	0	9 241
<b>3. Financ. Regional</b>						
Receitas Gerais	439 012	166 508	0	0	0	605 520
Auto-financiamento	0	200 000	0	0	0	200 000
<b>Total 3. Financ. Regional</b>	439 012	366 508	0	0	0	805 520
<b>TOTAL DA MEDIDA</b>	439 012	375 749	0	0	0	814 761
<b>TOTAL DO PROGRAMA</b>	439 012	1 818 499	0	0	0	2 257 511

Mapa V - Investimento por Departamento, Programa e Medidas

Departamento/Programa/Medida	PROGRAMAÇÃO FINANCEIRA PLURIANUAL					
	Anos Anteriores	2015 Pagamentos	2016	2017	Anos Seguintes	Total
<b>SECRETARIA REGIONAL DA EDUCAÇÃO</b>						
<b>042 - DESENVOLVIMENTO EMPRESARIAL</b>						
<b>003 - REFORÇAR A COMPETITIVIDADE DAS EMPRESAS</b>						
<b>3. Financ. Regional</b>						
Receitas Gerais	0	902 423	0	0	0	902 423
Auto-financiamento	0	892 134	0	0	0	892 134
<b>Total 3. Financ. Regional</b>	0	1 794 557	0	0	0	1 794 557
<b>TOTAL DA MEDIDA</b>	0	1 794 557	0	0	0	1 794 557
<b>006 - COOPERAÇÃO TERRITORIAL</b>						
<b>3. Financ. Regional</b>						
Receitas Gerais	19 511	10 334	0	0	0	29 844
<b>Total 3. Financ. Regional</b>	19 511	10 334	0	0	0	29 844
<b>TOTAL DA MEDIDA</b>	19 511	10 334	0	0	0	29 844
<b>TOTAL DO PROGRAMA</b>	19 511	1 804 891	0	0	0	1 824 401

Mapa V - Investimento por Departamento, Programa e Medidas

Departamento/Programa/Medida	PROGRAMAÇÃO FINANCEIRA PLURIANUAL					
	Anos Anteriores	2015 Pagamentos	2016	2017	Anos Seguintes	Total
<b>SECRETARIA REGIONAL DA EDUCAÇÃO</b>						
<b>043 - TURISMO, CULTURA E PATRIMONIO</b>						
<b>007 - PROTEÇÃO, CONSERVAÇÃO, VALORIZAÇÃO E QUALIFICAÇÃO DO PATRIMÔNIO CULTURAL, MUSEOLÓGICO E RELIGIOSO</b>						
<b>3. Financ. Regional</b>						
Receitas Gerais	13 533	0	0	0	0	13 533
<b>Total 3. Financ. Regional</b>	13 533	0	0	0	0	13 533
<b>TOTAL DA MEDIDA</b>	13 533	0	0	0	0	13 533
<b>TOTAL DO PROGRAMA</b>	13 533	0	0	0	0	13 533

Mapa V - Investimento por Departamento, Programa e Medidas

Departamento/Programa/Medida	PROGRAMAÇÃO FINANCEIRA PLURIANUAL					
	Anos Anteriores	2015 Pagamentos	2016	2017	Anos Seguintes	Total
<b>SECRETARIA REGIONAL DA EDUCAÇÃO</b>						
<b>046 - ENSINO, COMPETENCIAS E APRENDIZAGEM AO LONGO DA VIDA</b>						
<b>015 - INCREMENTO DAS COMPETÊNCIAS E VALORIZAÇÃO DOS RECURSOS HUMANOS NAS ESCOLAS</b>						
<b>2. Financ. Comunitário</b>						
Fundo Social Europeu	0	23 034	0	0	0	23 034
Outros	0	47 830	0	0	0	47 830
<b>Total 2. Financ. Comunitário</b>	0	70 864	0	0	0	70 864
<b>3. Financ. Regional</b>						
Receitas Gerais	0	17 736	0	0	0	17 736
Auto-financiamento	0	0	0	0	0	0
<b>Total 3. Financ. Regional</b>	0	17 736	0	0	0	17 736
<b>TOTAL DA MEDIDA</b>	0	88 600	0	0	0	88 600
<b>016 - GESTAO EFICIENTE DO SIST. EDUCAT-PROFISSIONAL E DAS INFRA. EDUCATIVAS FORMATIVAS DESPORTIVAS RECREIO</b>						
<b>2. Financ. Comunitário</b>						
Feder	0	0	0	0	0	0
Outros	0	0	0	0	0	0
<b>Total 2. Financ. Comunitário</b>	0	0	0	0	0	0
<b>3. Financ. Regional</b>						
Receitas Gerais	17 746 606	13 711 092	0	0	0	31 457 698
<b>Total 3. Financ. Regional</b>	17 746 606	13 711 092	0	0	0	31 457 698
<b>TOTAL DA MEDIDA</b>	17 746 606	13 711 092	0	0	0	31 457 698

Mapa V - Investimento por Departamento, Programa e Medidas

Departamento/Programa/Medida	PROGRAMAÇÃO FINANCEIRA PLURIANUAL					
	Anos Anteriores	2015 Pagamentos	2016	2017	Anos Seguintes	Total
<b>SECRETARIA REGIONAL DA EDUCAÇÃO</b>						
<b>046 - ENSINO, COMPETENCIAS E APRENDIZAGEM AO LONGO DA VIDA</b>						
<b>017 - MELHORIA DA IGUALDADE DE ACESSO À APRENDIZAGEM AO LONGO DA VIDA</b>						
<b>1. Financ. Nacional</b>						
Outros	0	2 167 661	0	0	0	2 167 661
<b>Total 1. Financ. Nacional</b>	0	2 167 661	0	0	0	2 167 661
<b>2. Financ. Comunitário</b>						
Feder	0	24 747	0	0	0	24 747
Feder Cooperação	0	0	0	0	0	0
Fundo Social Europeu	0	9 968 510	0	0	0	9 968 510
Outros	0	12 973	0	0	0	12 973
<b>Total 2. Financ. Comunitário</b>	0	10 006 231	0	0	0	10 006 231
<b>3. Financ. Regional</b>						
Receitas Gerais	857 294	2 278 684	0	0	0	3 135 978
Auto-financiamento	0	424 872	0	0	0	424 872
<b>Total 3. Financ. Regional</b>	857 294	2 703 556	0	0	0	3 560 850
<b>TOTAL DA MEDIDA</b>	857 294	14 877 447	0	0	0	15 734 742
<b>019 - VALORIZAÇÃO DA ACTIVIDADE DESPORTIVA</b>						
<b>3. Financ. Regional</b>						
Receitas Gerais	13 365 469	19 332 353	0	0	0	32 697 822
<b>Total 3. Financ. Regional</b>	13 365 469	19 332 353	0	0	0	32 697 822
<b>TOTAL DA MEDIDA</b>	13 365 469	19 332 353	0	0	0	32 697 822
<b>TOTAL DO PROGRAMA</b>	31 969 369	48 009 492	0	0	0	79 978 861

Fonte: SRF/DROT

Mapa V - Investimento por Departamento, Programa e Medidas

Departamento/Programa/Medida	PROGRAMAÇÃO FINANCEIRA PLURIANUAL					
	Anos Anteriores	2015 Pagamentos	2016	2017	Anos Seguintes	Total
<b>SECRETARIA REGIONAL DA EDUCAÇÃO</b>						
<b>047 - APERFEIÇOAMENTO E MODERNIZAÇÃO DO SISTEMA ADMINISTRATIVO</b>						
<b>021 - REFORÇO DA CAPACIDADE INSTITUCIONAL E DA EFICIÊNCIA DA ADMINISTRAÇÃO PÚBLICA E DOS SERVIÇOS PÚBLICOS</b>						
<b>2. Financ. Comunitário</b>						
Feder	0	203 967	0	0	0	203 967
Outros	0	1 445	0	0	0	1 445
<b>Total 2. Financ. Comunitário</b>	0	205 412	0	0	0	205 412
<b>3. Financ. Regional</b>						
Receitas Gerais	0	206 951	15 000	0	0	221 951
<b>Total 3. Financ. Regional</b>	0	206 951	15 000	0	0	221 951
<b>TOTAL DA MEDIDA</b>	0	412 364	15 000	0	0	427 364
<b>TOTAL DO PROGRAMA</b>	0	412 364	15 000	0	0	427 364

Mapa V - Investimento por Departamento, Programa e Medidas

Departamento/Programa/Medida	PROGRAMAÇÃO FINANCEIRA PLURIANUAL					
	Anos Anteriores	2015 Pagamentos	2016	2017	Anos Seguintes	Total
<b>SECRETARIA REGIONAL DA EDUCAÇÃO</b>						
<b>048 - PROMOÇÃO DA INCLUSÃO SOCIAL E COMBATE A POBREZA</b>						
<b>022 - PROMOVER A COESÃO E A INCLUSÃO SOCIAL</b>						
<b>3. Financ. Regional</b>						
Receitas Gerais	0	0	0	0	0	0
<b>Total 3. Financ. Regional</b>	0	0	0	0	0	0
<b>TOTAL DA MEDIDA</b>	0	0	0	0	0	0
<b>023 - QUALIFICAÇÃO DE PESSOAS COM DEFICIÊNCIA OU INCAPACIDADE</b>						
<b>2. Financ. Comunitário</b>						
Fundo Social Europeu	0	28 558	0	0	0	28 558
<b>Total 2. Financ. Comunitário</b>	0	28 558	0	0	0	28 558
<b>3. Financ. Regional</b>						
Receitas Gerais	904	51 803	0	0	0	52 707
<b>Total 3. Financ. Regional</b>	904	51 803	0	0	0	52 707
<b>TOTAL DA MEDIDA</b>	904	80 361	0	0	0	81 265
<b>024 - MELHORAR AS CONDIÇÕES DE TRABALHO</b>						
<b>3. Financ. Regional</b>						
Receitas Gerais	1 684	6 244	35 400	0	0	43 328
<b>Total 3. Financ. Regional</b>	1 684	6 244	35 400	0	0	43 328
<b>TOTAL DA MEDIDA</b>	1 684	6 244	35 400	0	0	43 328
<b>TOTAL DO PROGRAMA</b>	2 587	86 605	35 400	0	0	124 593

Mapa V - Investimento por Departamento, Programa e Medidas

Departamento/Programa/Medida	PROGRAMAÇÃO FINANCEIRA PLURIANUAL					
	Anos Anteriores	2015 Pagamentos	2016	2017	Anos Seguintes	Total
<b>SECRETARIA REGIONAL DA EDUCAÇÃO</b>						
<b>052 - ORDENAMENTO URBANO E TERRITORIAL</b>						
<b>040 - INFRAESTRUTURAS PÚBLICAS</b>						
<b>3. Financ. Regional</b>						
Receitas Gerais	0	0	0	0	0	0
<b>Total 3. Financ. Regional</b>	0	0	0	0	0	0
<b>TOTAL DA MEDIDA</b>	0	0	0	0	0	0
<b>TOTAL DO PROGRAMA</b>	0	0	0	0	0	0

Mapa V - Investimento por Departamento, Programa e Medidas

Departamento/Programa/Medida	PROGRAMAÇÃO FINANCEIRA PLURIANUAL					
	Anos Anteriores	2015 Pagamentos	2016	2017	Anos Seguintes	Total
<b>SECRETARIA REGIONAL DA EDUCAÇÃO</b>						
<b>055 - ASSISTENCIA TECNICA</b>						
<b>044 - ASSISTÊNCIA TÉCNICA</b>						
<b>2. Financ. Comunitário</b>						
Fundo Social Europeu	0	0	0	0	0	0
<b>Total 2. Financ. Comunitário</b>	0	0	0	0	0	0
<b>3. Financ. Regional</b>						
Receitas Gerais	0	0	0	0	0	0
<b>Total 3. Financ. Regional</b>	0	0	0	0	0	0
<b>TOTAL DA MEDIDA</b>	0	0	0	0	0	0
<b>TOTAL DO PROGRAMA</b>	0	0	0	0	0	0
<b>TOTAL DO DEPARTAMENTO</b>	32 444 012	52 131 850	50 400	0	0	84 626 263

Mapa V - Investimento por Departamento, Programa e Medidas

Departamento/Programa/Medida	PROGRAMAÇÃO FINANCEIRA PLURIANUAL					
	Anos Anteriores	2015 Pagamentos	2016	2017	Anos Seguintes	Total
<b>SECRETARIA REGIONAL DO AMBIENTE E RECURSOS NATURAIS</b>						
<b>043 - TURISMO, CULTURA E PATRIMONIO</b>						
<b>008 - PROMOÇÃO E VALORIZAÇÃO DA ATIVIDADE TURÍSTICA</b>						
<b>2. Financ. Comunitário</b>						
Feder	0	13 984	0	0	0	13 984
<b>Total 2. Financ. Comunitário</b>	0	13 984	0	0	0	13 984
<b>3. Financ. Regional</b>						
Receitas Gerais	23 816	32 119	131 450	131 450	291 450	610 285
<b>Total 3. Financ. Regional</b>	23 816	32 119	131 450	131 450	291 450	610 285
<b>TOTAL DA MEDIDA</b>	23 816	46 103	131 450	131 450	291 450	624 269
<b>TOTAL DO PROGRAMA</b>	23 816	46 103	131 450	131 450	291 450	624 269

Mapa V - Investimento por Departamento, Programa e Medidas

Departamento/Programa/Medida	PROGRAMAÇÃO FINANCEIRA PLURIANUAL					
	Anos Anteriores	2015 Pagamentos	2016	2017	Anos Seguintes	Total
<b>SECRETARIA REGIONAL DO AMBIENTE E RECURSOS NATURAIS</b>						
<b>047 - APERFEIÇOAMENTO E MODERNIZAÇÃO DO SISTEMA ADMINISTRATIVO</b>						
<b>021 - REFORÇO DA CAPACIDADE INSTITUCIONAL E DA EFICIÊNCIA DA ADMINISTRAÇÃO PÚBLICA E DOS SERVIÇOS PÚBLICOS</b>						
<b>2. Financ. Comunitário</b>						
Feder Cooperação	6 269	0	0	0	0	6 269
<b>Total 2. Financ. Comunitário</b>	6 269	0	0	0	0	6 269
<b>3. Financ. Regional</b>						
Receitas Gerais	1 106	11 877	800 000	800 000	800 000	2 412 983
<b>Total 3. Financ. Regional</b>	1 106	11 877	800 000	800 000	800 000	2 412 983
<b>TOTAL DA MEDIDA</b>	7 375	11 877	800 000	800 000	800 000	2 419 252
<b>TOTAL DO PROGRAMA</b>	7 375	11 877	800 000	800 000	800 000	2 419 252

Mapa V - Investimento por Departamento, Programa e Medidas

Departamento/Programa/Medida	PROGRAMAÇÃO FINANCEIRA PLURIANUAL					
	Anos Anteriores	2015 Pagamentos	2016	2017	Anos Seguintes	Total
<b>SECRETARIA REGIONAL DO AMBIENTE E RECURSOS NATURAIS</b>						
<b>051 - ATIVIDADES TRADICIONAIS</b>						
<b>030 - AGRICULTURA, DESENVOLVIMENTO RURAL E FLORESTAS</b>						
<b>3. Financ. Regional</b>						
Receitas Gerais	1 681 578	1 681 577	2 300 000	2 300 000	2 300 000	10 263 155
<b>Total 3. Financ. Regional</b>	1 681 578	1 681 577	2 300 000	2 300 000	2 300 000	10 263 155
<b>TOTAL DA MEDIDA</b>	1 681 578	1 681 577	2 300 000	2 300 000	2 300 000	10 263 155
<b>031 - POTENCIAR A ECONOMIA DO MAR (PESCA E AQUICULTURA)</b>						
<b>3. Financ. Regional</b>						
Receitas Gerais	0	0	150 000	150 000	0	300 000
<b>Total 3. Financ. Regional</b>	0	0	150 000	150 000	0	300 000
<b>TOTAL DA MEDIDA</b>	0	0	150 000	150 000	0	300 000

Mapa V - Investimento por Departamento, Programa e Medidas

Departamento/Programa/Medida	PROGRAMAÇÃO FINANCEIRA PLURIANUAL					
	Anos Anteriores	2015 Pagamentos	2016	2017	Anos Seguintes	Total
<b>SECRETARIA REGIONAL DO AMBIENTE E RECURSOS NATURAIS</b>						
<b>051 - ATIVIDADES TRADICIONAIS</b>						
<b>033 - VALORIZAÇÃO DAS FLORESTAS, DA BIODIVERSIDADE E ÁREAS PROTEGIDAS</b>						
<b>1. Financ. Nacional</b>						
Outros	0	186 380	0	0	0	186 380
<b>Total 1. Financ. Nacional</b>	0	186 380	0	0	0	186 380
<b>2. Financ. Comunitário</b>						
Feder	0	0	0	0	0	0
Fundo Europeu das Pescas	0	0	0	0	0	0
Outros	139 595	123 357	105 925	54 437	0	423 314
<b>Total 2. Financ. Comunitário</b>	139 595	123 357	105 925	54 437	0	423 314
<b>3. Financ. Regional</b>						
Receitas Gerais	524 889	210 504	184 678	111 996	220 850	1 252 917
Auto-financiamento	113 585	179 661	0	0	0	293 246
<b>Total 3. Financ. Regional</b>	638 474	390 165	184 678	111 996	220 850	1 546 163
<b>TOTAL DA MEDIDA</b>	778 069	699 902	290 603	166 433	220 850	2 155 857
<b>TOTAL DO PROGRAMA</b>	2 459 647	2 381 479	2 740 603	2 616 433	2 520 850	12 719 012

Mapa V - Investimento por Departamento, Programa e Medidas

Departamento/Programa/Medida	PROGRAMAÇÃO FINANCEIRA PLURIANUAL					
	Anos Anteriores	2015 Pagamentos	2016	2017	Anos Seguintes	Total
<b>SECRETARIA REGIONAL DO AMBIENTE E RECURSOS NATURAIS</b>						
<b>052 - ORDENAMENTO URBANO E TERRITORIAL</b>						
<b>034 - ORDENAMENTO URBANO E RURAL</b>						
<b>2. Financ. Comunitário</b>						
Feder Cooperação	25 917	0	0	0	0	25 917
<b>Total 2. Financ. Comunitário</b>	25 917	0	0	0	0	25 917
<b>3. Financ. Regional</b>						
Receitas Gerais	258 268	19 697	350 000	350 000	0	977 965
<b>Total 3. Financ. Regional</b>	258 268	19 697	350 000	350 000	0	977 965
<b>TOTAL DA MEDIDA</b>	284 184	19 697	350 000	350 000	0	1 003 881
<b>036 - SOLO E PAISAGEM</b>						
<b>2. Financ. Comunitário</b>						
Outros	0	0	0	0	0	0
<b>Total 2. Financ. Comunitário</b>	0	0	0	0	0	0
<b>3. Financ. Regional</b>						
Receitas Gerais	28 050	118 689	46 634	67 922	144 100	405 395
<b>Total 3. Financ. Regional</b>	28 050	118 689	46 634	67 922	144 100	405 395
<b>TOTAL DA MEDIDA</b>	28 050	118 689	46 634	67 922	144 100	405 395
<b>037 - GOVERNAÇÃO E ADMINISTRAÇÃO DO TERRITÓRIO</b>						
<b>2. Financ. Comunitário</b>						
Outros	26 738	0	70 000	420 000	0	516 738
<b>Total 2. Financ. Comunitário</b>	26 738	0	70 000	420 000	0	516 738
<b>3. Financ. Regional</b>						
Receitas Gerais	547 567	95 214	979 000	631 600	415 000	2 668 381
Auto-financiamento	0	8 367	0	0	0	8 367
<b>Total 3. Financ. Regional</b>	547 567	103 581	979 000	631 600	415 000	2 676 747
<b>TOTAL DA MEDIDA</b>	574 305	103 581	1 049 000	1 051 600	415 000	3 193 486

Fonte: SRF/DROT

Mapa V - Investimento por Departamento, Programa e Medidas

Departamento/Programa/Medida	PROGRAMAÇÃO FINANCEIRA PLURIANUAL					
	Anos Anteriores	2015 Pagamentos	2016	2017	Anos Seguintes	Total
SECRETARIA REGIONAL DO AMBIENTE E RECURSOS NATURAIS						
052 - ORDENAMENTO URBANO E TERRITORIAL						
<b>TOTAL DO PROGRAMA</b>	886 540	241 966	1 445 634	1 469 522	559 100	4 602 762

Mapa V - Investimento por Departamento, Programa e Medidas

Departamento/Programa/Medida	PROGRAMAÇÃO FINANCEIRA PLURIANUAL					
	Anos Anteriores	2015 Pagamentos	2016	2017	Anos Seguintes	Total
<b>SECRETARIA REGIONAL DO AMBIENTE E RECURSOS NATURAIS</b>						
<b>053 - PROMOVER A ADAPTAÇÃO AS ALTERAÇÕES CLIMÁTICAS E A PREVENÇÃO E GESTÃO DE RISCOS</b>						
<b>041 - PREVENÇÃO E GESTÃO DE RISCOS NATURAIS E ANTRÓPICOS</b>						
<b>3. Financ. Regional</b>						
Receitas Gerais	814 424	561 135	207 500	209 500	634 500	2 427 059
<b>Total 3. Financ. Regional</b>	814 424	561 135	207 500	209 500	634 500	2 427 059
<b>TOTAL DA MEDIDA</b>	814 424	561 135	207 500	209 500	634 500	2 427 059
<b>042 - PROMOÇÃO DE INVESTIMENTOS PARA ABORDAR RISCOS ESPECÍFICOS</b>						
<b>2. Financ. Comunitário</b>						
Outros	0	210 465	0	0	0	210 465
<b>Total 2. Financ. Comunitário</b>	0	210 465	0	0	0	210 465
<b>3. Financ. Regional</b>						
Receitas Gerais	0	37 141	0	0	0	37 141
<b>Total 3. Financ. Regional</b>	0	37 141	0	0	0	37 141
<b>TOTAL DA MEDIDA</b>	0	247 606	0	0	0	247 606
<b>TOTAL DO PROGRAMA</b>	814 424	808 741	207 500	209 500	634 500	2 674 665

Mapa V - Investimento por Departamento, Programa e Medidas

Departamento/Programa/Medida	PROGRAMAÇÃO FINANCEIRA PLURIANUAL					
	Anos Anteriores	2015 Pagamentos	2016	2017	Anos Seguintes	Total
<b>SECRETARIA REGIONAL DO AMBIENTE E RECURSOS NATURAIS</b>						
<b>054 - INFRAESTRUTURAS AMBIENTAIS</b>						
<b>043 - INVESTIMENTO NOS SECTORES DA ÁGUA E DOS RESÍDUOS</b>						
<b>1. Financ. Nacional</b>						
Outros	0	2 173 735	0	0	0	2 173 735
<b>Total 1. Financ. Nacional</b>	0	2 173 735	0	0	0	2 173 735
<b>2. Financ. Comunitário</b>						
Outros	0	28 049	419 000	361 000	803 000	1 611 049
<b>Total 2. Financ. Comunitário</b>	0	28 049	419 000	361 000	803 000	1 611 049
<b>3. Financ. Regional</b>						
Receitas Gerais	10 320 969	9 382 943	3 300 230	3 290 230	5 142 452	31 436 824
<b>Total 3. Financ. Regional</b>	10 320 969	9 382 943	3 300 230	3 290 230	5 142 452	31 436 824
<b>TOTAL DA MEDIDA</b>	10 320 969	11 584 726	3 719 230	3 651 230	5 945 452	35 221 607
<b>TOTAL DO PROGRAMA</b>	10 320 969	11 584 726	3 719 230	3 651 230	5 945 452	35 221 607
<b>TOTAL DO DEPARTAMENTO</b>	14 512 770	15 074 892	9 044 417	8 878 135	10 751 352	58 261 566

Mapa V - Investimento por Departamento, Programa e Medidas

Departamento/Programa/Medida	PROGRAMAÇÃO FINANCEIRA PLURIANUAL					
	Anos Anteriores	2015 Pagamentos	2016	2017	Anos Seguintes	Total
<b>SECRETARIA REGIONAL DA SAÚDE</b>						
<b>050 - SAÚDE</b>						
<b>027 - REFORÇO DA ACESSIBILIDADE E DA QUALIDADE DOS SERVIÇOS DE SAÚDE</b>						
<b>1. Financ. Nacional</b>						
Outros	0	0	0	0	0	0
<b>Total 1. Financ. Nacional</b>	0	0	0	0	0	0
<b>2. Financ. Comunitário</b>						
Fundo Social Europeu	31 898	0	0	0	0	31 898
Outros	0	0	0	0	0	0
<b>Total 2. Financ. Comunitário</b>	31 898	0	0	0	0	31 898
<b>3. Financ. Regional</b>						
Receitas Gerais	3 865	5 081	0	0	0	8 946
Auto-financiamento	0	223 542	0	0	0	223 542
<b>Total 3. Financ. Regional</b>	3 865	228 623	0	0	0	232 488
<b>TOTAL DA MEDIDA</b>	35 763	228 623	0	0	0	264 386
<b>028 - REFORÇO DA PROMOÇÃO DA SAÚDE PÚBLICA E DA MELHORIA DOS CUIDADOS DE SAÚDE</b>						
<b>1. Financ. Nacional</b>						
Outros	0	0	0	0	0	0
<b>Total 1. Financ. Nacional</b>	0	0	0	0	0	0
<b>3. Financ. Regional</b>						
Receitas Gerais	83 482	88 931	0	0	0	172 413
Auto-financiamento	0	1 081 203	0	0	0	1 081 203
<b>Total 3. Financ. Regional</b>	83 482	1 170 134	0	0	0	1 253 616
<b>TOTAL DA MEDIDA</b>	83 482	1 170 134	0	0	0	1 253 616

Fonte: SRF/DROT

Mapa V - Investimento por Departamento, Programa e Medidas

Departamento/Programa/Medida	PROGRAMAÇÃO FINANCEIRA PLURIANUAL					
	Anos Anteriores	2015 Pagamentos	2016	2017	Anos Seguintes	Total
<b>SECRETARIA REGIONAL DA SAÚDE</b>						
<b>050 - SAÚDE</b>						
<b>029 - MELHORIA E REORDENAMENTO DA REDE DE INFRAESTRUTURAS DO SECTOR DA SAÚDE</b>						
<b>1. Financ. Nacional</b>						
Outros	0	0	0	0	0	0
<b>Total 1. Financ. Nacional</b>	0	0	0	0	0	0
<b>3. Financ. Regional</b>						
Receitas Gerais	5 152	0	0	0	0	5 152
Auto-financiamento	0	3 821 876	12 912 329	6 832 000	0	23 566 205
<b>Total 3. Financ. Regional</b>	5 152	3 821 876	12 912 329	6 832 000	0	23 571 358
<b>TOTAL DA MEDIDA</b>	5 152	3 821 876	12 912 329	6 832 000	0	23 571 358
<b>TOTAL DO PROGRAMA</b>	124 397	5 220 634	12 912 329	6 832 000	0	25 089 360

Mapa V - Investimento por Departamento, Programa e Medidas

Departamento/Programa/Medida	PROGRAMAÇÃO FINANCEIRA PLURIANUAL					
	Anos Anteriores	2015 Pagamentos	2016	2017	Anos Seguintes	Total
<b>SECRETARIA REGIONAL DA SAÚDE</b>						
<b>052 - ORDENAMENTO URBANO E TERRITORIAL</b>						
<b>040 - INFRAESTRUTURAS PÚBLICAS</b>						
<b>3. Financ. Regional</b>						
Receitas Gerais	196 672	11 891	0	0	0	208 563
<b>Total 3. Financ. Regional</b>	196 672	11 891	0	0	0	208 563
<b>TOTAL DA MEDIDA</b>	196 672	11 891	0	0	0	208 563
<b>TOTAL DO PROGRAMA</b>	196 672	11 891	0	0	0	208 563
<b>TOTAL DO DEPARTAMENTO</b>	321 069	5 232 525	12 912 329	6 832 000	0	25 297 923

Mapa V - Investimento por Departamento, Programa e Medidas

Departamento/Programa/Medida	PROGRAMAÇÃO FINANCEIRA PLURIANUAL					
	Anos Anteriores	2015 Pagamentos	2016	2017	Anos Seguintes	Total
<b>SECRETARIA REGIONAL DE AGRICULTURA E PESCAS</b>						
<b>041 - REFORÇO DA INVESTIGAÇÃO, DESENVOLVIMENTO TECNOLÓGICO E INOVAÇÃO</b>						
<b>001 - FOMENTO DA INOVAÇÃO, DA INVESTIGAÇÃO E DO DESENVOLVIMENTO TECNOLÓGICO</b>						
<b>3. Financ. Regional</b>						
Receitas Gerais	0	0	283 500	33 200	33 200	349 900
<b>Total 3. Financ. Regional</b>	0	0	283 500	33 200	33 200	349 900
<b>TOTAL DA MEDIDA</b>	0	0	283 500	33 200	33 200	349 900
<b>TOTAL DO PROGRAMA</b>	0	0	283 500	33 200	33 200	349 900

Mapa V - Investimento por Departamento, Programa e Medidas

Departamento/Programa/Medida	PROGRAMAÇÃO FINANCEIRA PLURIANUAL					
	Anos Anteriores	2015 Pagamentos	2016	2017	Anos Seguintes	Total
<b>SECRETARIA REGIONAL DE AGRICULTURA E PESCAS</b>						
<b>042 - DESENVOLVIMENTO EMPRESARIAL</b>						
<b>005 - ATIVIDADES EMPRESARIAIS TRADICIONAIS</b>						
<b>1. Financ. Nacional</b>						
Outros	46 590	896	0	0	0	47 487
<b>Total 1. Financ. Nacional</b>	46 590	896	0	0	0	47 487
<b>2. Financ. Comunitário</b>						
Feoga Garantia / Feoga	116 476	111 358	0	0	0	227 834
Outros	298 821	430 082	0	0	0	728 902
<b>Total 2. Financ. Comunitário</b>	415 297	541 439	0	0	0	956 736
<b>3. Financ. Regional</b>						
Receitas Gerais	444 035	338 450	203 000	233 200	753 500	1 972 185
<b>Total 3. Financ. Regional</b>	444 035	338 450	203 000	233 200	753 500	1 972 185
<b>TOTAL DA MEDIDA</b>	905 922	880 785	203 000	233 200	753 500	2 976 408
<b>006 - COOPERAÇÃO TERRITORIAL</b>						
<b>2. Financ. Comunitário</b>						
Feder Cooperação	302	19 184	0	0	0	19 485
<b>Total 2. Financ. Comunitário</b>	302	19 184	0	0	0	19 485
<b>3. Financ. Regional</b>						
Receitas Gerais	53	3 385	0	0	0	3 439
<b>Total 3. Financ. Regional</b>	53	3 385	0	0	0	3 439
<b>TOTAL DA MEDIDA</b>	355	22 569	0	0	0	22 924
<b>TOTAL DO PROGRAMA</b>	906 277	903 355	203 000	233 200	753 500	2 999 332

Fonte: SRF/DROT

Mapa V - Investimento por Departamento, Programa e Medidas

Departamento/Programa/Medida	PROGRAMAÇÃO FINANCEIRA PLURIANUAL					
	Anos Anteriores	2015 Pagamentos	2016	2017	Anos Seguintes	Total
<b>SECRETARIA REGIONAL DE AGRICULTURA E PESCAS</b>						
<b>043 - TURISMO, CULTURA E PATRIMONIO</b>						
<b>008 - PROMOÇÃO E VALORIZAÇÃO DA ATIVIDADE TURÍSTICA</b>						
<b>2. Financ. Comunitário</b>						
Feoga Orientação/ FEADER	0	0	0	0	0	0
<b>Total 2. Financ. Comunitário</b>	0	0	0	0	0	0
<b>3. Financ. Regional</b>						
Receitas Gerais	0	0	0	0	0	0
Auto-financiamento	0	386 899	0	0	0	386 899
<b>Total 3. Financ. Regional</b>	0	386 899	0	0	0	386 899
<b>TOTAL DA MEDIDA</b>	0	386 899	0	0	0	386 899
<b>TOTAL DO PROGRAMA</b>	0	386 899	0	0	0	386 899

Mapa V - Investimento por Departamento, Programa e Medidas

Departamento/Programa/Medida	PROGRAMAÇÃO FINANCEIRA PLURIANUAL					
	Anos Anteriores	2015 Pagamentos	2016	2017	Anos Seguintes	Total
<b>SECRETARIA REGIONAL DE AGRICULTURA E PESCAS</b>						
<b>047 - APERFEIÇOAMENTO E MODERNIZAÇÃO DO SISTEMA ADMINISTRATIVO</b>						
<b>021 - REFORÇO DA CAPACIDADE INSTITUCIONAL E DA EFICIÊNCIA DA ADMINISTRAÇÃO PÚBLICA E DOS SERVIÇOS PÚBLICOS</b>						
<b>2. Financ. Comunitário</b>						
Outros	58 721	228	0	0	0	58 950
<b>Total 2. Financ. Comunitário</b>	58 721	228	0	0	0	58 950
<b>3. Financ. Regional</b>						
Receitas Gerais	32 211	7 674	5 170	5 200	23 850	74 106
<b>Total 3. Financ. Regional</b>	32 211	7 674	5 170	5 200	23 850	74 106
<b>TOTAL DA MEDIDA</b>	90 933	7 902	5 170	5 200	23 850	133 055
<b>TOTAL DO PROGRAMA</b>	90 933	7 902	5 170	5 200	23 850	133 055

Mapa V - Investimento por Departamento, Programa e Medidas

Departamento/Programa/Medida	PROGRAMAÇÃO FINANCEIRA PLURIANUAL					
	Anos Anteriores	2015 Pagamentos	2016	2017	Anos Seguintes	Total
<b>SECRETARIA REGIONAL DE AGRICULTURA E PESCAS</b>						
<b>048 - PROMOÇÃO DA INCLUSÃO SOCIAL E COMBATE A POBREZA</b>						
<b>022 - PROMOVER A COESÃO E A INCLUSÃO SOCIAL</b>						
<b>3. Financ. Regional</b>						
Receitas Gerais	992 148	208 152	624 000	624 000	1 872 000	4 320 300
<b>Total 3. Financ. Regional</b>	992 148	208 152	624 000	624 000	1 872 000	4 320 300
<b>TOTAL DA MEDIDA</b>	992 148	208 152	624 000	624 000	1 872 000	4 320 300
<b>TOTAL DO PROGRAMA</b>	992 148	208 152	624 000	624 000	1 872 000	4 320 300

Mapa V - Investimento por Departamento, Programa e Medidas

Departamento/Programa/Medida	PROGRAMAÇÃO FINANCEIRA PLURIANUAL					
	Anos Anteriores	2015 Pagamentos	2016	2017	Anos Seguintes	Total
<b>SECRETARIA REGIONAL DE AGRICULTURA E PESCAS</b>						
<b>051 - ATIVIDADES TRADICIONAIS</b>						
<b>030 - AGRICULTURA, DESENVOLVIMENTO RURAL E FLORESTAS</b>						
<b>1. Financ. Nacional</b>						
Outros	0	0	0	0	0	0
<b>Total 1. Financ. Nacional</b>	0	0	0	0	0	0
<b>2. Financ. Comunitário</b>						
Feoga Orientação/ FEADER	6 158	922 528	0	0	0	928 687
Feoga Garantia / Feoga	0	20 500	0	0	0	20 500
Outros	59 156	461 074	0	0	0	520 230
<b>Total 2. Financ. Comunitário</b>	65 314	1 404 102	0	0	0	1 469 417
<b>3. Financ. Regional</b>						
Receitas Gerais	5 223 229	4 631 494	7 772 437	7 512 808	27 148 890	52 288 858
Auto-financiamento	102 388	2 605 090	0	0	0	2 707 478
<b>Total 3. Financ. Regional</b>	5 325 617	7 236 584	7 772 437	7 512 808	27 148 890	54 996 336
<b>TOTAL DA MEDIDA</b>	5 390 932	8 640 686	7 772 437	7 512 808	27 148 890	56 465 753
<b>031 - POTENCIAR A ECONOMIA DO MAR (PESCA E AQUICULTURA)</b>						
<b>2. Financ. Comunitário</b>						
Fundo Europeu das Pescas	64 791	55 410	445 000	500 000	400 000	1 465 201
Outros	6 890	10 567	22 500	28 750	29 750	98 458
<b>Total 2. Financ. Comunitário</b>	71 682	65 977	467 500	528 750	429 750	1 563 659
<b>3. Financ. Regional</b>						
Receitas Gerais	605 636	340 283	1 055 510	914 760	1 216 260	4 132 449
<b>Total 3. Financ. Regional</b>	605 636	340 283	1 055 510	914 760	1 216 260	4 132 449
<b>TOTAL DA MEDIDA</b>	677 318	406 260	1 523 010	1 443 510	1 646 010	5 696 108

Fonte: SRF/DROT

Mapa V - Investimento por Departamento, Programa e Medidas

Departamento/Programa/Medida	PROGRAMAÇÃO FINANCEIRA PLURIANUAL					
	Anos Anteriores	2015 Pagamentos	2016	2017	Anos Seguintes	Total
<b>SECRETARIA REGIONAL DE AGRICULTURA E PESCAS</b>						
<b>051 - ATIVIDADES TRADICIONAIS</b>						
<b>032 - REFORÇO DO DESENVOLVIMENTO ZOOTÉCNICO</b>						
<b>3. Financ. Regional</b>						
Receitas Gerais	20 724	30 329	39 580	41 240	125 450	257 323
<b>Total 3. Financ. Regional</b>	20 724	30 329	39 580	41 240	125 450	257 323
<b>TOTAL DA MEDIDA</b>	20 724	30 329	39 580	41 240	125 450	257 323
<b>TOTAL DO PROGRAMA</b>	6 088 973	9 077 275	9 335 027	8 997 558	28 920 350	62 419 183

Mapa V - Investimento por Departamento, Programa e Medidas

Departamento/Programa/Medida	PROGRAMAÇÃO FINANCEIRA PLURIANUAL					
	Anos Anteriores	2015 Pagamentos	2016	2017	Anos Seguintes	Total
<b>SECRETARIA REGIONAL DE AGRICULTURA E PESCAS</b>						
<b>055 - ASSISTENCIA TECNICA</b>						
<b>044 - ASSISTÊNCIA TÉCNICA</b>						
<b>2. Financ. Comunitário</b>						
Fundo Europeu das Pescas	3 615	2 192	0	0	0	5 807
<b>Total 2. Financ. Comunitário</b>	3 615	2 192	0	0	0	5 807
<b>3. Financ. Regional</b>						
Receitas Gerais	638	165	0	0	0	803
<b>Total 3. Financ. Regional</b>	638	165	0	0	0	803
<b>TOTAL DA MEDIDA</b>	4 253	2 357	0	0	0	6 610
<b>TOTAL DO PROGRAMA</b>	4 253	2 357	0	0	0	6 610
<b>TOTAL DO DEPARTAMENTO</b>	8 082 584	10 585 940	10 450 697	9 893 158	31 602 900	70 615 279
<b>TOTAL GERAL</b>	342 609 653	493 472 895	425 184 003	326 464 986	1 301 017 821	2 888 749 358
<b>TOTAL CONSOLIDADO</b>	342 597 668	493 211 106	425 163 239	326 444 222	1 300 955 529	2 888 371 764

Fonte: SRF/DROT



MAPA VI - INVESTIMENTO POR PROJETOS NOVOS E EM CURSO POR DEPARTAMENTO





Mapa VI - Investimento - Projetos Novos e em Curso por Departamento

Departamento	PROGRAMAÇÃO FINANCEIRA PLURIANUAL				
	2015 Pagamentos	2016	2017	Anos Seguintes	TOTAL
<b>SECRETARIA REGIONAL DOS ASSUNTOS PARLAMENTARES E EUROPEUS</b>					
<b>PROJECTOS NOVOS</b>					
<b>1. Financ. Nacional</b>					
Outros	247 128	0	0	0	247 128
<b>Total 1. Financ. Nacional</b>	<b>247 128</b>	<b>0</b>	<b>0</b>	<b>0</b>	<b>247 128</b>
<b>2. Financ. Comunitário</b>					
Feder	0	395 750	395 750	791 500	1 583 000
Fundo de Coesão	0	7 250 000	5 625 000	0	12 875 000
Outros	1 294 139	0	0	0	1 294 139
<b>Total 2. Financ. Comunitário</b>	<b>1 294 139</b>	<b>7 645 750</b>	<b>6 020 750</b>	<b>791 500</b>	<b>15 752 139</b>
<b>3. Financ. Regional</b>					
Receitas Gerais	92 564	7 589 666	464 750	929 500	9 076 480
Receitas Gerais	229 165	8 061 670	5 625 000	0	13 915 835
<b>Total 3. Financ. Regional</b>	<b>321 729</b>	<b>15 651 336</b>	<b>6 089 750</b>	<b>929 500</b>	<b>22 992 315</b>
<b>TOTAL PROJECTOS NOVOS</b>	<b>1 862 996</b>	<b>23 297 086</b>	<b>12 110 500</b>	<b>1 721 000</b>	<b>38 991 582</b>

Mapa VI - Investimento - Projetos Novos e em Curso por Departamento

Departamento	PROGRAMAÇÃO FINANCEIRA PLURIANUAL				
	2015 Pagamentos	2016	2017	Anos Seguintes	TOTAL
<b>SECRETARIA REGIONAL DOS ASSUNTOS PARLAMENTARES E EUROPEUS</b>					
<b>PROJECTOS EM CURSO</b>					
<b>1. Financ. Nacional</b>					
Outros	13 687 414	0	0	0	13 687 414
<b>Total 1. Financ. Nacional</b>	<b>13 687 414</b>	<b>0</b>	<b>0</b>	<b>0</b>	<b>13 687 414</b>
<b>2. Financ. Comunitário</b>					
Feder	0	9 239 500	0	0	9 239 500
Fundo de Coesão	19 484 843	36 063 788	11 725 000	0	102 892 073
Outros	227 506	6 706	0	0	847 843
<b>Total 2. Financ. Comunitário</b>	<b>19 712 349</b>	<b>45 309 994</b>	<b>11 725 000</b>	<b>0</b>	<b>112 979 416</b>
<b>3. Financ. Regional</b>					
Receitas Gerais	54 416 346	62 624 724	51 111 199	51 712 595	241 138 903
Receitas Gerais	8 067 201	33 057 089	11 725 000	0	82 010 233
<b>Total 3. Financ. Regional</b>	<b>62 483 547</b>	<b>95 681 813</b>	<b>62 836 199</b>	<b>51 712 595</b>	<b>323 149 136</b>
<b>TOTAL PROJECTOS EM CURSO</b>	<b>95 883 310</b>	<b>140 991 807</b>	<b>74 561 199</b>	<b>51 712 595</b>	<b>449 815 967</b>
<b>TOTAL DO DEPARTAMENTO</b>	<b>97 746 306</b>	<b>164 288 893</b>	<b>86 671 699</b>	<b>53 433 595</b>	<b>488 807 549</b>

Mapa VI - Investimento - Projetos Novos e em Curso por Departamento

Departamento	PROGRAMAÇÃO FINANCEIRA PLURIANUAL				
	2015 Pagamentos	2016	2017	Anos Seguintes	TOTAL
<b>SECRETARIA REGIONAL DAS FINANÇAS E DA ADMINISTRAÇÃO PÚBLICA</b>					
<b>PROJECTOS NOVOS</b>					
<b>1. Financ. Nacional</b>					
Outros	19 467 163	0	0	0	19 467 163
<b>Total 1. Financ. Nacional</b>	<b>19 467 163</b>	<b>0</b>	<b>0</b>	<b>0</b>	<b>19 467 163</b>
<b>2. Financ. Comunitário</b>					
Feder	0	40 792	0	0	40 792
Feder Cooperação	1 183	2 200	2 200	6 600	12 183
Fundo de Coesão	152	2 650	2 650	7 400	12 852
Fundo Social Europeu	0	0	0	0	0
Feoga Orientação/ FEADER	0	63 750	0	0	63 750
Feoga Garantia / Feoga	0	140 000	0	0	140 000
<b>Total 2. Financ. Comunitário</b>	<b>1 335</b>	<b>249 392</b>	<b>4 850</b>	<b>14 000</b>	<b>269 577</b>
<b>3. Financ. Regional</b>					
Receitas Gerais	980	35 586	4 850	14 550	55 966
Auto-financiamento	1 259 325	0	0	0	1 259 325
<b>Total 3. Financ. Regional</b>	<b>1 260 305</b>	<b>35 586</b>	<b>4 850</b>	<b>14 550</b>	<b>1 315 291</b>
<b>TOTAL PROJECTOS NOVOS</b>	<b>20 728 803</b>	<b>284 978</b>	<b>9 700</b>	<b>28 550</b>	<b>21 052 031</b>

Mapa VI - Investimento - Projetos Novos e em Curso por Departamento

Departamento	PROGRAMAÇÃO FINANCEIRA PLURIANUAL				
	2015 Pagamentos	2016	2017	Anos Seguintes	TOTAL
<b>SECRETARIA REGIONAL DAS FINANÇAS E DA ADMINISTRAÇÃO PÚBLICA</b>					
<b>PROJECTOS EM CURSO</b>					
<b>2. Financ. Comunitário</b>					
Feder	23 816	17 718	17 718	53 154	112 406
Feder Cooperação	12 437	0	0	0	22 728
Fundo de Coesão	1 726 014	0	0	0	1 773 902
Fundo Social Europeu	121 126	17 068	17 068	51 204	413 026
Outros	10 669 007	0	0	0	11 924 612
<b>Total 2. Financ. Comunitário</b>	<b>12 552 401</b>	<b>34 786</b>	<b>34 786</b>	<b>104 358</b>	<b>14 246 674</b>
<b>3. Financ. Regional</b>					
Receitas Gerais	189 270 234	147 351 644	145 362 008	1 011 352 066	1 634 249 000
Auto-financiamento	811 375	0	0	0	895 735
Receitas Gerais	781 732	0	0	0	792 255
<b>Total 3. Financ. Regional</b>	<b>190 863 342</b>	<b>147 351 644</b>	<b>145 362 008</b>	<b>1 011 352 066</b>	<b>1 635 936 989</b>
<b>TOTAL PROJECTOS EM CURSO</b>	<b>203 415 742</b>	<b>147 386 430</b>	<b>145 396 794</b>	<b>1 011 456 424</b>	<b>1 650 183 663</b>
<b>TOTAL DO DEPARTAMENTO</b>	<b>224 144 545</b>	<b>147 671 408</b>	<b>145 406 494</b>	<b>1 011 484 974</b>	<b>1 671 235 694</b>

Mapa VI - Investimento - Projetos Novos e em Curso por Departamento

Departamento	PROGRAMAÇÃO FINANCEIRA PLURIANUAL				
	2015 Pagamentos	2016	2017	Anos Seguintes	TOTAL
<b>SECRETARIA REGIONAL DA INCLUSÃO E ASSUNTOS SOCIAIS</b>					
<b>PROJECTOS NOVOS</b>					
<b>1. Financ. Nacional</b>					
Outros	4 004 220	0	0	0	4 004 220
<b>Total 1. Financ. Nacional</b>	4 004 220	0	0	0	4 004 220
<b>2. Financ. Comunitário</b>					
Feder	0	0	0	0	0
Outros	198 345	0	0	0	198 345
<b>Total 2. Financ. Comunitário</b>	198 345	0	0	0	198 345
<b>3. Financ. Regional</b>					
Receitas Gerais	12 352 264	19 500 000	19 500 000	58 500 000	109 852 264
Auto-financiamento	148 929	0	0	0	148 929
<b>Total 3. Financ. Regional</b>	12 501 193	19 500 000	19 500 000	58 500 000	110 001 193
<b>TOTAL PROJECTOS NOVOS</b>	16 703 757	19 500 000	19 500 000	58 500 000	114 203 757

Mapa VI - Investimento - Projetos Novos e em Curso por Departamento

Departamento	PROGRAMAÇÃO FINANCEIRA PLURIANUAL				
	2015 Pagamentos	2016	2017	Anos Seguintes	TOTAL
<b>SECRETARIA REGIONAL DA INCLUSÃO E ASSUNTOS SOCIAIS</b>					
<b>PROJECTOS EM CURSO</b>					
<b>1. Financ. Nacional</b>					
Outros	0	0	0	0	0
<b>Total 1. Financ. Nacional</b>	0	0	0	0	0
<b>2. Financ. Comunitário</b>					
Fundo Social Europeu	8 239 630	9 200 000	9 200 000	27 600 000	58 982 187
Outros	1 815 224	1 654	0	0	1 816 878
<b>Total 2. Financ. Comunitário</b>	10 054 854	9 201 654	9 200 000	27 600 000	60 799 064
<b>3. Financ. Regional</b>					
Receitas Gerais	9 102 007	9 202 705	9 200 000	27 600 000	60 946 529
Auto-financiamento	609 708	0	0	0	771 428
<b>Total 3. Financ. Regional</b>	9 711 716	9 202 705	9 200 000	27 600 000	61 717 957
<b>TOTAL PROJECTOS EM CURSO</b>	19 766 570	18 404 359	18 400 000	55 200 000	122 517 021
<b>TOTAL DO DEPARTAMENTO</b>	36 470 328	37 904 359	37 900 000	113 700 000	236 720 779

Mapa VI - Investimento - Projetos Novos e em Curso por Departamento

Departamento	PROGRAMAÇÃO FINANCEIRA PLURIANUAL				
	2015 Pagamentos	2016	2017	Anos Seguintes	TOTAL
<b>SECRETARIA REGIONAL DA ECONOMIA, TURISMO E CULTURA</b>					
<b>PROJECTOS NOVOS</b>					
<b>2. Financ. Comunitário</b>					
Feder	0	0	1 400 000	4 800 000	6 200 000
Fundo de Coesão	750 306	0	0	0	750 306
Outros	0	0	0	0	0
<b>Total 2. Financ. Comunitário</b>	<b>750 306</b>	<b>0</b>	<b>1 400 000</b>	<b>4 800 000</b>	<b>6 950 306</b>
<b>3. Financ. Regional</b>					
Receitas Gerais	318 919	37 500	37 500	180 000	573 919
Auto-financiamento	1 200 951	0	0	0	1 200 951
Receitas Gerais	320 000	0	0	0	320 000
<b>Total 3. Financ. Regional</b>	<b>1 839 870</b>	<b>37 500</b>	<b>37 500</b>	<b>180 000</b>	<b>2 094 870</b>
<b>TOTAL PROJECTOS NOVOS</b>	<b>2 590 176</b>	<b>37 500</b>	<b>1 437 500</b>	<b>4 980 000</b>	<b>9 045 176</b>

Mapa VI - Investimento - Projetos Novos e em Curso por Departamento

Departamento	PROGRAMAÇÃO FINANCEIRA PLURIANUAL				
	2015 Pagamentos	2016	2017	Anos Seguintes	TOTAL
<b>SECRETARIA REGIONAL DA ECONOMIA, TURISMO E CULTURA</b>					
<b>PROJECTOS EM CURSO</b>					
<b>1. Financ. Nacional</b>					
Outros	2 219 910	1 500 000	1 500 000	0	5 219 910
<b>Total 1. Financ. Nacional</b>	2 219 910	1 500 000	1 500 000	0	5 219 910
<b>2. Financ. Comunitário</b>					
Feder	0	17 505 000	21 055 000	59 165 000	97 725 000
Fundo de Coesão	6 415 300	0	0	0	6 415 300
Outros	15 410 436	17 331 000	106 000	0	59 346 254
<b>Total 2. Financ. Comunitário</b>	21 825 736	34 836 000	21 161 000	59 165 000	163 486 553
<b>3. Financ. Regional</b>					
Receitas Gerais	23 389 472	5 788 000	6 085 000	13 800 000	68 927 657
Auto-financiamento	389 604	700 000	700 000	2 100 000	4 402 398
Receitas Gerais	1 671 612	0	0	0	2 102 612
<b>Total 3. Financ. Regional</b>	25 450 688	6 488 000	6 785 000	15 900 000	75 432 667
<b>TOTAL PROJECTOS EM CURSO</b>	49 496 334	42 824 000	29 446 000	75 065 000	244 139 130
<b>TOTAL DO DEPARTAMENTO</b>	52 086 509	42 861 500	30 883 500	80 045 000	253 184 306

Fonte: SRF/DROT

Mapa VI - Investimento - Projetos Novos e em Curso por Departamento

Departamento	PROGRAMAÇÃO FINANCEIRA PLURIANUAL				
	2015 Pagamentos	2016	2017	Anos Seguintes	TOTAL
<b>SECRETARIA REGIONAL DA EDUCAÇÃO</b>					
<b>PROJECTOS NOVOS</b>					
<b>2. Financ. Comunitário</b>					
Feder	24 747	0	0	0	24 747
Fundo Social Europeu	0	0	0	0	0
Outros	47 830	0	0	0	47 830
<b>Total 2. Financ. Comunitário</b>	<b>72 578</b>	<b>0</b>	<b>0</b>	<b>0</b>	<b>72 578</b>
<b>3. Financ. Regional</b>					
Receitas Gerais	932 678	15 000	0	0	947 678
Auto-financiamento	892 134	0	0	0	892 134
<b>Total 3. Financ. Regional</b>	<b>1 824 812</b>	<b>15 000</b>	<b>0</b>	<b>0</b>	<b>1 839 812</b>
<b>TOTAL PROJECTOS NOVOS</b>	<b>1 897 390</b>	<b>15 000</b>	<b>0</b>	<b>0</b>	<b>1 912 390</b>

Mapa VI - Investimento - Projetos Novos e em Curso por Departamento

Departamento	PROGRAMAÇÃO FINANCEIRA PLURIANUAL				
	2015 Pagamentos	2016	2017	Anos Seguintes	TOTAL
<b>SECRETARIA REGIONAL DA EDUCAÇÃO</b>					
<b>PROJECTOS EM CURSO</b>					
<b>1. Financ. Nacional</b>					
Outros	2 266 113	0	0	0	2 266 113
<b>Total 1. Financ. Nacional</b>	2 266 113	0	0	0	2 266 113
<b>2. Financ. Comunitário</b>					
Feder	213 208	0	0	0	213 208
Feder Cooperação	8 675	0	0	0	8 675
Fundo Social Europeu	10 461 555	0	0	0	10 461 555
Outros	73 435	0	0	0	73 435
<b>Total 2. Financ. Comunitário</b>	10 756 872	0	0	0	10 756 872
<b>3. Financ. Regional</b>					
Receitas Gerais	36 330 374	35 400	0	0	68 809 786
Auto-financiamento	881 101	0	0	0	881 101
<b>Total 3. Financ. Regional</b>	37 211 475	35 400	0	0	69 690 888
<b>TOTAL PROJECTOS EM CURSO</b>	50 234 461	35 400	0	0	82 713 873
<b>TOTAL DO DEPARTAMENTO</b>	52 131 850	50 400	0	0	84 626 263

Mapa VI - Investimento - Projetos Novos e em Curso por Departamento

Departamento	PROGRAMAÇÃO FINANCEIRA PLURIANUAL				
	2015 Pagamentos	2016	2017	Anos Seguintes	TOTAL
<b>SECRETARIA REGIONAL DO AMBIENTE E RECURSOS NATURAIS</b>					
<b>PROJECTOS NOVOS</b>					
<b>2. Financ. Comunitário</b>					
Feder	13 984	0	0	0	13 984
Fundo Europeu das Pescas	0	0	0	0	0
Outros	223 204	49 600	49 600	0	322 404
<b>Total 2. Financ. Comunitário</b>	<b>237 187</b>	<b>49 600</b>	<b>49 600</b>	<b>0</b>	<b>336 387</b>
<b>3. Financ. Regional</b>					
Receitas Gerais	461 449	321 850	321 850	51 450	1 156 599
<b>Total 3. Financ. Regional</b>	<b>461 449</b>	<b>321 850</b>	<b>321 850</b>	<b>51 450</b>	<b>1 156 599</b>
<b>TOTAL PROJECTOS NOVOS</b>	<b>698 636</b>	<b>371 450</b>	<b>371 450</b>	<b>51 450</b>	<b>1 492 986</b>
<b>PROJECTOS EM CURSO</b>					
<b>1. Financ. Nacional</b>					
Outros	2 360 115	0	0	0	2 360 115
<b>Total 1. Financ. Nacional</b>	<b>2 360 115</b>	<b>0</b>	<b>0</b>	<b>0</b>	<b>2 360 115</b>
<b>2. Financ. Comunitário</b>					
Feder Cooperação	0	0	0	0	32 185
Fundo Europeu das Pescas	0	0	0	0	0
Outros	138 667	545 325	785 837	803 000	2 439 162
<b>Total 2. Financ. Comunitário</b>	<b>138 667</b>	<b>545 325</b>	<b>785 837</b>	<b>803 000</b>	<b>2 471 348</b>
<b>3. Financ. Regional</b>					
Receitas Gerais	11 689 446	8 127 642	7 720 848	9 896 902	51 635 505
Auto-financiamento	188 028	0	0	0	301 613
<b>Total 3. Financ. Regional</b>	<b>11 877 474</b>	<b>8 127 642</b>	<b>7 720 848</b>	<b>9 896 902</b>	<b>51 937 118</b>
<b>TOTAL PROJECTOS EM CURSO</b>	<b>14 376 256</b>	<b>8 672 967</b>	<b>8 506 685</b>	<b>10 699 902</b>	<b>56 768 580</b>

Fonte: SRF/DROT

Mapa VI - Investimento - Projetos Novos e em Curso por Departamento

Departamento	PROGRAMAÇÃO FINANCEIRA PLURIANUAL				
	2015 Pagamentos	2016	2017	Anos Seguintes	TOTAL
SECRETARIA REGIONAL DO AMBIENTE E RECURSOS NATURAIS					
<b>TOTAL DO DEPARTAMENTO</b>	15 074 892	9 044 417	8 878 135	10 751 352	58 261 566

Mapa VI - Investimento - Projetos Novos e em Curso por Departamento

Departamento	PROGRAMAÇÃO FINANCEIRA PLURIANUAL				
	2015 Pagamentos	2016	2017	Anos Seguintes	TOTAL
<b>SECRETARIA REGIONAL DA SAÚDE</b>					
<b>PROJECTOS NOVOS</b>					
<b>1. Financ. Nacional</b>					
Outros	0	0	0	0	0
<b>Total 1. Financ. Nacional</b>	0	0	0	0	0
<b>3. Financ. Regional</b>					
Receitas Gerais	0	0	0	0	0
Auto-financiamento	5 126 622	12 912 329	6 832 000	0	24 870 951
<b>Total 3. Financ. Regional</b>	5 126 622	12 912 329	6 832 000	0	24 870 951
<b>TOTAL PROJECTOS NOVOS</b>	5 126 622	12 912 329	6 832 000	0	24 870 951
<b>PROJECTOS EM CURSO</b>					
<b>2. Financ. Comunitário</b>					
Fundo Social Europeu	0	0	0	0	31 898
Outros	0	0	0	0	0
<b>Total 2. Financ. Comunitário</b>	0	0	0	0	31 898
<b>3. Financ. Regional</b>					
Receitas Gerais	105 903	0	0	0	395 074
<b>Total 3. Financ. Regional</b>	105 903	0	0	0	395 074
<b>TOTAL PROJECTOS EM CURSO</b>	105 903	0	0	0	426 972
<b>TOTAL DO DEPARTAMENTO</b>	5 232 525	12 912 329	6 832 000	0	25 297 923

Fonte: SRF/DROT

Mapa VI - Investimento - Projetos Novos e em Curso por Departamento

Departamento	PROGRAMAÇÃO FINANCEIRA PLURIANUAL				
	2015 Pagamentos	2016	2017	Anos Seguintes	TOTAL
<b>SECRETARIA REGIONAL DE AGRICULTURA E PESCAS</b>					
<b>PROJECTOS NOVOS</b>					
<b>2. Financ. Comunitário</b>					
Fundo Europeu das Pescas	9 000	445 000	500 000	400 000	1 354 000
Outros	7 992	0	0	0	7 992
<b>Total 2. Financ. Comunitário</b>	<b>16 992</b>	<b>445 000</b>	<b>500 000</b>	<b>400 000</b>	<b>1 361 992</b>
<b>3. Financ. Regional</b>					
Receitas Gerais	13 632	5 060 385	5 050 385	22 185 667	32 310 069
<b>Total 3. Financ. Regional</b>	<b>13 632</b>	<b>5 060 385</b>	<b>5 050 385</b>	<b>22 185 667</b>	<b>32 310 069</b>
<b>TOTAL PROJECTOS NOVOS</b>	<b>30 624</b>	<b>5 505 385</b>	<b>5 550 385</b>	<b>22 585 667</b>	<b>33 672 061</b>

Mapa VI - Investimento - Projetos Novos e em Curso por Departamento

Departamento	PROGRAMAÇÃO FINANCEIRA PLURIANUAL				
	2015 Pagamentos	2016	2017	Anos Seguintes	TOTAL
<b>SECRETARIA REGIONAL DE AGRICULTURA E PESCAS</b>					
<b>PROJECTOS EM CURSO</b>					
<b>1. Financ. Nacional</b>					
Outros	896	0	0	0	47 487
<b>Total 1. Financ. Nacional</b>	896	0	0	0	47 487
<b>2. Financ. Comunitário</b>					
Feder Cooperação	19 184	0	0	0	19 485
Feoga Orientação/ FEADER	922 528	0	0	0	928 687
Feoga Garantia / Feoga	131 858	0	0	0	248 334
Fundo Europeu das Pescas	48 602	0	0	0	117 008
Outros	893 959	22 500	28 750	29 750	1 398 548
<b>Total 2. Financ. Comunitário</b>	2 016 131	22 500	28 750	29 750	2 712 062
<b>3. Financ. Regional</b>					
Receitas Gerais	5 546 300	4 922 812	4 314 023	8 987 483	31 089 292
Auto-financiamento	2 991 989	0	0	0	3 094 377
<b>Total 3. Financ. Regional</b>	8 538 289	4 922 812	4 314 023	8 987 483	34 183 670
<b>TOTAL PROJECTOS EM CURSO</b>	10 555 316	4 945 312	4 342 773	9 017 233	36 943 218
<b>TOTAL DO DEPARTAMENTO</b>	10 585 940	10 450 697	9 893 158	31 602 900	70 615 279
<b>TOTAL GERAL</b>	493 472 895	425 184 003	326 464 986	1 301 017 821	2 888 749 358
<b>TOTAL CONSOLIDADO</b>	493 211 106	425 163 239	326 444 222	1 300 955 529	2 888 371 764

Fonte: SRF/DROT



MAPA VII - INVESTIMENTO POR PROGRAMAS, MEDIDAS E PROJETOS







**SECRETARIA REGIONAL DOS ASSUNTOS PARLAMENTARES E EUROPEUS**



Mapa VII - Investimento por Programas, Medidas e Projetos

Departamento/Programa/Medida/Projectos	Informação Projecto					DOTAÇÃO		DESPESA	Execução anos anteriores	TAXA DE EXECUÇÃO
	Entidade responsável	Ambito geográfico	Data Início	Data Fim	Apoio Comunitário	INICIAL	CORRIGIDA			
1	2	3	4	5	6	7	8	9	10	11=9/8
<b>SECRETARIA REGIONAL DOS ASSUNTOS PARLAMENTARES E EUROPEUS</b>										
<b>041 - REFORÇO DA INVESTIGAÇÃO, DESENVOLVIMENTO TECNOLÓGICO E INOVAÇÃO</b>										
<b>001 - FOMENTO DA INOVAÇÃO, DA INVESTIGAÇÃO E DO DESENVOLVIMENTO TECNOLÓGICO</b>										
50745 REFORÇO E MODERNIZAÇÃO DAS CAPACIDADES METROLOGICAS DO CENTRO DE METROLOGIA	LREC	Regional	2013	2015	FEDER	5 500	53 579	52 257	3 899	97,5
50746 REFORÇO E MODERNIZAÇÃO DAS CAPACIDADES LABORATORIAIS DE ENSAÍOS DE ENGENHARIA CIVIL	LREC	Regional	2013	2015		2 200	2 631	445	62 530	16,9
51209 REFORÇO E MODERNIZAÇÃO DAS CAPACIDADES METROLOGICAS DO CENTRO DE METROLOGIA - 2ª FASE	LREC	Regional	2015	2019	FEDER	97 435	50 204	8 579	0	17,1
51221 REFORÇO E MODERNIZAÇÃO DAS CAPACIDADES LABORATORIAIS DE ENSAÍOS DE ENGENHARIA CIVIL - 2ª FASE	LREC	Regional	2015	2019	FEDER	306 115	306 115	12 814	0	4,2
<b>TOTAL DA MEDIDA</b>						411 250	412 529	74 095	66 429	18,0
<b>TOTAL DO PROGRAMA</b>						411 250	412 529	74 095	66 429	18,0

Mapa VII - Investimento por Programas, Medidas e Projetos

Departamento/Programa/Medida/Projectos	Informação Projecto					DOTAÇÃO		DESPESA	Execução anos anteriores	TAXA DE EXECUÇÃO	
	Entidade responsável	Ambito geográfico	Data Início	Data Fim	Apoio Comunitário	INICIAL	CORRIGIDA				
1	2	3	4	5	6	7	8	9	10	11=9/8	
<b>SECRETARIA REGIONAL DOS ASSUNTOS PARLAMENTARES E EUROPEUS</b>											
<b>042 - DESENVOLVIMENTO EMPRESARIAL</b>											
<b>003 - REFORÇAR A COMPETITIVIDADE DAS EMPRESAS</b>											
50302	MODERNIZAÇÃO E INOVAÇÃO EMPRESARIAL	GSRAPE	Regional	2013	2015		50 000	50 000	0	749 107	0,0
50305	MADEIRA PARQUES EMPRESARIAIS, SOCIEDADE GESTORA, SA	GSRAPE	Regional	2013	2015		726 500	726 500	0	0	0,0
<b>TOTAL DA MEDIDA</b>							776 500	776 500	0	749 107	0,0
<b>004 - APOIO À INTERNACIONALIZAÇÃO</b>											
50703	AÇÕES DE APOIO JUNTO AS CASAS DA MADEIRA	GSRAPE	Regional	2013	2015		40 375	82 875	34 000	23 250	41,0
<b>TOTAL DA MEDIDA</b>							40 375	82 875	34 000	23 250	41,0
<b>006 - COOPERAÇÃO TERRITORIAL</b>											
50446	AÇÕES DE COOPERAÇÃO EXTERNA - DRAECE	DRAECE	Regional	2013	2016		10 000	10 000	0	0	0,0
<b>TOTAL DA MEDIDA</b>							10 000	10 000	0	0	0,0
<b>TOTAL DO PROGRAMA</b>							826 875	869 375	34 000	772 357	3,9

Mapa VII - Investimento por Programas, Medidas e Projetos

Departamento/Programa/Medida/Projectos	Informação Projecto					DOTAÇÃO		DESPESA	Execução anos anteriores	TAXA DE EXECUÇÃO
	Entidade responsável	Ambito geográfico	Data Início	Data Fim	Apoio Comunitário	INICIAL	CORRIGIDA			
1	2	3	4	5	6	7	8	9	10	11=9/8
SECRETARIA REGIONAL DOS ASSUNTOS PARLAMENTARES E EUROPEUS										
043 - TURISMO, CULTURA E PATRIMONIO										
007 - PROTEÇÃO, CONSERVAÇÃO, VALORIZAÇÃO E QUALIFICAÇÃO DO PATRIMÓNIO CULTURAL, MUSEOLÓGICO E RELIGIOSO										
50807 MUSEU DA BALEIA - CANICAL	DREP	Regional	2013	2015		621 500	758 048	0	1 285 168	0,0
51152 BENEFICIAÇÃO E CONSERVAÇÃO DE EQUIPAMENTOS CULTURAIS	DREP	Regional	2014	2017		150 000	243 059	80 356	0	33,1
<b>TOTAL DA MEDIDA</b>						<b>771 500</b>	<b>1 001 107</b>	<b>80 356</b>	<b>1 285 168</b>	<b>8,0</b>
<b>TOTAL DO PROGRAMA</b>						<b>771 500</b>	<b>1 001 107</b>	<b>80 356</b>	<b>1 285 168</b>	<b>8,0</b>

Mapa VII - Investimento por Programas, Medidas e Projetos

Departamento/Programa/Medida/Projectos	Informação Projecto					DOTAÇÃO		DESPESA	Execução anos anteriores	TAXA DE EXECUÇÃO	
	Entidade responsável	Ambito geográfico	Data Início	Data Fim	Apoio Comunitário	INICIAL	CORRIGIDA				
1	2	3	4	5	6	7	8	9	10	11=9/8	
<b>SECRETARIA REGIONAL DOS ASSUNTOS PARLAMENTARES E EUROPEUS</b>											
<b>045 - PROMOÇÃO DOS TRANSPORTES SUSTENTAVEIS</b>											
<b>012 - MELHORIA DAS ACESSIBILIDADES INTERNAS E EXTERNAS E REFORÇO DA MOBILIDADE</b>											
50298	VIA EXPRESSO MACHICO - FAIAL - TROÇO TERÇA RIBEIRA GRANDE - TRABALHOS COMPLEMENTARES	DRE	Regional	2013	2015		371 540	232	0	223	0,0
50317	VARIANTE A MADALENA DO MAR	DRE	Regional	2013	2016		200 000	16 050 602	15 223 399	9 340 240	94,8
50322	VIA RAPIDA CAMARA DE LOBOS - ESTREITO DE CAMARA DE LOBOS	DRE	Regional	2013	2017	FEDER	20 090 024	27 125 524	23 608 616	809 646	87,0
50364	VIA EXPRESSO RIBEIRA DE S. JORGE - ARCO DE S. JORGE	DRE	Regional	2013	2015		73 090	73 090	0	0	0,0
50374	RECONSTRUÇÃO DA ER 203 - CARREIRAS	DRE	Regional	2013	2015		43 306	43 306	0	0	0,0
50380	RECONSTRUÇÃO DA ER 104 - TROÇO MEIA LEGUA/SERRA DE AGUA	DRE	Regional	2013	2015		0	16 559	1 419	0	8,6
50386	CONSERVAÇÃO E MANUTENÇÃO EM DIVERSAS ESTRADAS REGIONAIS	DRE	Regional	2013	2018		5 000 000	4 433 393	351 360	523 747	7,9
50388	NOVA LIGAÇÃO EM VIA EXPRESSO PONTA DO SOL - CANHAS	DRE	Regional	2013	2015		100 000	18 000	0	0	0,0
50390	LIGAÇÃO PORTO DE ABRIGO/SERRA DE FORA - PORTO SANTO	DRE	Regional	2013	2015		100 000	290 000	269 351	0	92,9
50393	REGULARIZAÇÃO RIBEIRA BRAVA ENTRE A ENCUMEADA E A MEIA LEGUA, INCLUINDO A RECONSTRUÇÃO DA VE4 E A NOVA LIGAÇÃO EM VIA EXPRESSO	DRE	Regional	2013	2015		41 533	41 533	0	0	0,0
50395	GRANDE REPARAÇÃO DA ER 260 CASINHAS/SERRA DE FORA - PORTO SANTO	DRE	Regional	2013	2015		22 776	0	0	0	0,0
50396	GRANDE REPARAÇÃO DA ER 120 - SERRA DE FORA/CAMACHA - PORTO SANTO	DRE	Regional	2013	2015		30 150	0	0	0	0,0

Mapa VII - Investimento por Programas, Medidas e Projetos

Departamento/Programa/Medida/Projectos	Informação Projecto					DOTAÇÃO		DESPESA	Execução anos anteriores	TAXA DE EXECUÇÃO	
	Entidade responsável	Ambito geográfico	Data Início	Data Fim	Apoio Comunitário	INICIAL	CORRIGIDA				
1	2	3	4	5	6	7	8	9	10	11=9/8	
<b>SECRETARIA REGIONAL DOS ASSUNTOS PARLAMENTARES E EUROPEUS</b>											
<b>045 - PROMOÇÃO DOS TRANSPORTES SUSTENTAVEIS</b>											
<b>012 - MELHORIA DAS ACESSIBILIDADES INTERNAS E EXTERNAS E REFORÇO DA MOBILIDADE</b>											
50398	RECONSTRUÇÃO DE PONTES E PONTOES DAS ESTRADAS REGIONAIS	DRE	Regional	2013	2018		188 490	37 698	0	0	0,0
50400	RECONSTRUÇÃO DA ER 223 ENTRE O ESTREITO DA CALHETA E O JARDIM DO MAR	DRE	Regional	2013	2018		185 349	185 349	0	0	0,0
50401	RECONSTRUÇÃO DA E.R. 101 - ROTUNDA DO PORTO MONIZ - MIRADOURO DA SANTINHA	DRE	Regional	2013	2015		36 166	36 166	0	52 079	0,0
50402	RECONSTRUÇÃO DA ER 209 ENTRE A RIBEIRA DA JANELA E O FANAL (PAUL DA SERRA)	DRE	Regional	2013	2015		38 615	38 615	0	160 035	0,0
50406	AVALIAÇÃO DE DANOS NA REDE RODOVIARIA REGIONAL - 2.ª FASE	DRE	Regional	2013	2015		2 306	1 845	0	13 725	0,0
50409	RECONSTRUÇÃO DA ER 218 - PICO DAS PEDRAS/ACHADAS DO TEIXEIRA	DRE	Regional	2013	2015		22 384	17 907	0	0	0,0
50422	RECONSTRUCAO DA E.R. 227 - TABUA	DRE	Regional	2013	2015		163 122	163 122	20 139	9 850 630	12,3
50426	NOVA LIGAÇÃO VASCO GIL - FUNDOA, A COTA 500	DRE	Regional	2013	2016		500 000	5 749 747	5 212 104	0	90,6
50453	VARIANTE AO CENTRO DO CANIÇO	DRIE	Regional	2013	2017		314 000	3 534 091	2 142 091	1 015 181	60,6
50455	VARIANTE AO CENTRO DO CANIÇO - TRABALHOS COMPLEMENTARES	DRIE	Regional	2013	2015		0	691 930	141 929	0	20,5
50458	PROLONGAMENTO DA ESTRADA DAS NORAS - PORTO SANTO	DRIE	Regional	2013	2015		0	266 713	266 713	0	100,0
50461	LIGAÇÃO AO RIBEIRO DA ALFORRA E LIMOEIRO - CÂMARA DE LOBOS	DRIE	Regional	2013	2015		0	46 800	46 800	0	100,0
50462	LIGAÇÃO ENTRE A IGREJA ANTIGA E PALMEIRA DE BAIXO - CANIÇAL	DRIE	Regional	2013	2015	FEDER	0	616 690	616 689	0	100,0
50463	LIGAÇÃO S. QUITERIA - TRÊS PAUS E VIANA	DRIE	Regional	2013	2015		0	1 533 946	1 533 942	0	100,0
50473	VIA RÁPIDA MACHICO-CANIÇAL	DRPRGOP	Regional	2013	2015		0	1 561 269	1 561 269	0	100,0

Mapa VII - Investimento por Programas, Medidas e Projetos

Departamento/Programa/Medida/Projectos	Informação Projecto					DOTAÇÃO		DESPESA	Execução anos anteriores	TAXA DE EXECUÇÃO	
	Entidade responsável	Ambito geográfico	Data Início	Data Fim	Apoio Comunitário	INICIAL	CORRIGIDA				
1	2	3	4	5	6	7	8	9	10	11=9/8	
<b>SECRETARIA REGIONAL DOS ASSUNTOS PARLAMENTARES E EUROPEUS</b>											
<b>045 - PROMOÇÃO DOS TRANSPORTES SUSTENTAVEIS</b>											
<b>012 - MELHORIA DAS ACESSIBILIDADES INTERNAS E EXTERNAS E REFORÇO DA MOBILIDADE</b>											
50787	LIGACAO A VIA EXPRESSO ENTRE MASSAPEZ E JANGALINHA, NO PORTO DA CRUZ	DRIE	Regional	2013	2015		0	1 662	0	0	0,0
50789	CONSTRUCAO DA CIRCULAR A CIDADE DO FUNCHAL - COTA 200 - SEGUNDA FASE -TRACADO E OBRAS DE ARTE	DRPRGOP	Regional	2013	2015		0	81 019	0	0	0,0
50794	VIA EXPRESSO MACHICO- FAIAL	DRPRGOP	Regional	2013	2015		0	470 218	436 680	0	92,9
50837	LIGACAO DO NO DA VIA RAPIDA A CIDADE DE CAMARA DE LOBOS	DRIE	Regional	2013	2015		0	2 176	2 176	0	100,0
50844	ACESSO OESTE SANTO AMARO	DRIE	Regional	2013	2015		0	86 040	0	0	0,0
50846	VARIANTE A E.R. 104 NA VILA DA RIBEIRA BRAVA	DRPRGOP	Regional	2013	2015		0	125 914	125 914	0	100,0
50847	LIGACAO DA VIA RAPIDA AO JARDIM DA SERRA	DRIE	Regional	2013	2015		0	130 119	130 118	0	100,0
50849	LIGACAO CAPELA-TERRA CHA-CURRAL DAS FREIRAS	DRIE	Regional	2013	2015		0	2 248 258	2 248 257	0	100,0
50850	RECONSTRUCAO E.R. 101 - TROCO S. VICENTE - PORTO MONIZ	DRPRGOP	Regional	2013	2015		0	82 869	47 596	0	57,4
50852	ACESSO A LIGACAO AO PORTO DO FUNCHAL	DRPRGOP	Regional	2013	2015		0	22 720	0	0	0,0
50853	VARIANTE A ER 104 ROSARIO - S. VICENTE 1.A E 2.A FASES	DRPRGOP	Regional	2013	2015		0	3 881 472	3 881 471	0	100,0
50854	NOVA LIGACAO DO NO DAS QUEBRADAS A E.R. 229	DRPRGOP	Regional	2013	2015		0	193 428	0	0	0,0
50855	NO RODOVIARIO DE LIGACAO COTA 40 A VIA DE ACESSO A COTA 200	DRPRGOP	Regional	2013	2015		0	6 670	0	0	0,0
50856	VARIANTE A VILA DA CALHETA	DRPRGOP	Regional	2013	2015		0	1 026 764	1 026 762	0	100,0
50866	OUTRAS ACCOES SERVICOS ESTUDOS E INTERVENCOES RODOVIARIAS	DRIE	Regional	2013	2015		0	233 785	233 784	0	100,0
50910	VARIANTE A IGREJA DE AGUA DE PENA E CARDAIS	DRIE	Regional	2013	2015		0	146 285	0	0	0,0

Mapa VII - Investimento por Programas, Medidas e Projetos

Departamento/Programa/Medida/Projectos	Informação Projecto					DOTAÇÃO		DESPESA	Execução anos anteriores	TAXA DE EXECUÇÃO	
	Entidade responsável	Ambito geográfico	Data Início	Data Fim	Apoio Comunitário	INICIAL	CORRIGIDA				
1	2	3	4	5	6	7	8	9	10	11=9/8	
<b>SECRETARIA REGIONAL DOS ASSUNTOS PARLAMENTARES E EUROPEUS</b>											
<b>045 - PROMOÇÃO DOS TRANSPORTES SUSTENTAVEIS</b>											
<b>012 - MELHORIA DAS ACESSIBILIDADES INTERNAS E EXTERNAS E REFORÇO DA MOBILIDADE</b>											
- MACHICO											
50944	VIA RAPIDA MACHICO-CANICAL	DRE	Regional	2013	2015		500 000	500 000	0	0	0,0
50945	CONSTRUCAO DA SAIDA LESTE DO FUNCHAL	DRE	Regional	2013	2015		100 000	100 000	0	0	0,0
50947	VIA EXPRESSO FAIAL - SANTANA - 1 FASE - TUNEIS	DRE	Regional	2013	2015		100 000	100 000	0	0	0,0
50948	SERVICOS DE REPRESENTACAO JURIDICA PARA A DRE	DRE	Regional	2013	2018		15 000	127 880	4 392	22 369	3,4
50977	CONSTRUCAO DA VARIANTE A VILA DA CALHETA 2.ª FASE	DRE	Regional	2014	2015		250 000	200 000	0	0	0,0
50978	CONSTRUCAO DA ER 101 CALHETA / PRAZERES - 3.ª FASE	DRE	Regional	2014	2015		200 000	160 000	0	0	0,0
50979	ACESSO OESTE A CIRCULAR A CIDADE DO FUNCHAL A COTA 200	DRE	Regional	2014	2015		500 000	400 000	0	0	0,0
50980	ACESSO OESTE A LIGACAO AO PORTO DO FUNCHAL	DRE	Regional	2014	2015		200 000	160 000	0	0	0,0
50981	BENEFICIACAO DE TRACADO ER 101, S. VICENTE / PORTO MONIZ - 3.ª FASE - TUNEIS	DRE	Regional	2014	2015		350 000	280 000	0	0	0,0
50982	VARIANTE A ER 104 NA VILA DA RIBEIRA BRAVA - 2.ª FASE - TROCO II	DRE	Regional	2014	2015		300 000	240 000	0	0	0,0
50983	LIGACAO EM VIA EXPRESSO AO PORTO DO FUNCHAL	DRE	Regional	2014	2015		250 000	200 000	0	0	0,0
50984	VARIANTE A ER 104 - ROSARIO / S. VICENTE - 2.ª FASE	DRE	Regional	2014	2015		500 000	400 000	0	0	0,0
50990	RECONSTRUCAO DE UM TROCO DA ER 220, BOAVENTURA / LOMBO DO URZAL. FALCA	DRE	Regional	2014	2016		33 489	50 298	0	0	0,0
50991	VIA EXPRESSO BOAVENTURA - SAO VICENTE	DRE	Regional	2014	2018		3 983 235	5 611 054	4 756 425	0	84,8

Mapa VII - Investimento por Programas, Medidas e Projetos

Departamento/Programa/Medida/Projectos	Informação Projecto					DOTAÇÃO		DESPESA	Execução anos anteriores	TAXA DE EXECUÇÃO	
	Entidade responsável	Ambito geográfico	Data Início	Data Fim	Apoio Comunitário	INICIAL	CORRIGIDA				
1	2	3	4	5	6	7	8	9	10	11=9/8	
<b>SECRETARIA REGIONAL DOS ASSUNTOS PARLAMENTARES E EUROPEUS</b>											
<b>045 - PROMOÇÃO DOS TRANSPORTES SUSTENTAVEIS</b>											
<b>012 - MELHORIA DAS ACESSIBILIDADES INTERNAS E EXTERNAS E REFORÇO DA MOBILIDADE</b>											
50993	CONSERVACAO E MANUTENCAO DE TUNEIS EM ESTRADAS REGIONAIS	DRE	Regional	2014	2018		376 980	129 749	2 768	0	2,1
51171	REPARAÇÃO DO PAVIMENTO DE UM TROÇO DA ER 120 ENTRE O ACESSO A MARINA E O PENEDO DO SONO - PORTO SANTO	DRE	Regional	2014	2015		0	5 083	5 082	0	100,0
51172	BENEFICIAÇÃO DO SISTEMA DE DRENAGEM DE UM TROÇO DA ER 120 JUNTO AO PORTO DOS FRADES, SERRA DE FORA - PORTO SANTO	DRE	Regional	2014	2015		0	1 042	1 041	0	99,9
51233	RECONSTRUÇÃO DE DIVERSOS TROÇOS DA ER 105 E ER 209	DRE	Regional	2015	2015		447 252	670 052	0	0	0,0
51235	VIA EXPRESSO ARCO DE SAO JORGE - BOAVENTURA	DRE	Regional	2015	2016		500 000	400 000	0	0	0,0
51237	TUNEL DA ENCUMEADA - SISTEMA DE DRENAGEM	DRE	Regional	2015	2016		0	31 730	0	0	0,0
51238	PAVIMENTAÇÃO DA ER 208 GINJAS/PAUL DA SERRA	DRE	Regional	2015	2015		29 360	29 360	0	0	0,0
51343	VIA EXPRESSO FAJA DA OVELHA - PONTA DO PARGO	DRE	Regional	2015	2015		0	247 128	247 128	0	100,0
<b>TOTAL DA MEDIDA</b>							<b>36 158 167</b>	<b>81 356 902</b>	<b>64 145 415</b>	<b>21 787 876</b>	<b>78,8</b>

Mapa VII - Investimento por Programas, Medidas e Projetos

Departamento/Programa/Medida/Projectos	Informação Projecto					DOTAÇÃO		DESPESA	Execução anos anteriores	TAXA DE EXECUÇÃO	
	Entidade responsável	Ambito geográfico	Data Início	Data Fim	Apoio Comunitário	INICIAL	CORRIGIDA				
1	2	3	4	5	6	7	8	9	10	11=9/8	
<b>SECRETARIA REGIONAL DOS ASSUNTOS PARLAMENTARES E EUROPEUS</b>											
<b>045 - PROMOÇÃO DOS TRANSPORTES SUSTENTAVEIS</b>											
<b>013 - MELHORIA DA SEGURANÇA E DA OPERACIONALIDADE DAS INFRAESTRUTURAS E DOS EQUIPAMENTOS</b>											
50307	ESTABILIZAÇÃO DA PLATAFORMA RODOVIARIA DE UM TROÇO DA ER 107 RIBEIRA DO CIDRAO - CURRAL DAS FREIRAS	DRE	Regional	2013	2015		2 500 000	696 003	0	0	0,0
50313	REFORMULAÇÃO DO NO DA PESTANA JUNIOR	DRE	Regional	2013	2015		29 454	3 563	0	0	0,0
50314	REFORMULAÇÃO DO NO DE SANTA LUZIA	DRE	Regional	2013	2015		35 895	3 716	0	0	0,0
50315	REFORMULAÇÃO DO NO DO CAMPANARIO	DRE	Regional	2013	2015		2 440	940	0	58 461	0,0
50318	REFORMULAÇÃO DO NO DA CANCELA	DRE	Regional	2013	2015		7 477	7 477	0	0	0,0
50321	CONSOLIDAÇÃO DOS TALUDES SOBRANCEIROS A ER 222, NOS SÍTIOS DAS VOLTINHAS E DA RATEIRA - PONTA DO SOL	DRE	Regional	2013	2015	FEDER	2 200 000	2 747 104	0	0	0,0
50994	ESTABILIZACAO DE TALUDES E RECONSTRUCAO DE MUROS DA ER 107 - ROMEIRAS / LAPA	DRE	Regional	2014	2016	FEDER	5 000 000	5 711 282	0	0	0,0
50995	REPARACAO DE DANOS OCORRIDOS NA ER 236 DECORRENTES DO TEMPORAL DE 20 DE FEVEREIRO DE 2010	DRE	Regional	2014	2015		0	1 669	0	0	0,0
50996	TALUDE SOBRANCEIRO A ER 223 - ACESSO AO JARDIM DO MAR - CALHETA	DRE	Regional	2014	2015		0	1 433	1 432	0	99,9
50997	REFORCO DA DRENAGEM DA PLATAFORMA DA ER 120, AO SITIO DO CABECO DA PONTA - PORTO SANTO	DRE	Regional	2014	2015		314 150	62 830	0	0	0,0
51165	RECONSTRUCAO DE PASSAGENS HIDRAULICAS E MUROS DE SUPORTE NA E.R 110 - TROÇO SANTO ANTONIO DA SERRA - REFERTA	DRE	Regional	2014	2016		750 000	1 260 667	0	0	0,0
51241	ESTABILIZAÇÃO DA ER 222 MOLEDOS	DRE	Regional	2015	2015	FEDER	1 715 366	1 715 366	1 522 516	0	88,8
51243	ESTABILIZAÇÃO DA ER 101 QUEBRADAS	DRE	Regional	2015	2015		0	813	0	0	0,0
51244	ESTABILIZAÇÃO DA ER 232 FALCA	DRE	Regional	2015	2015		0	1 812	23	0	1,3

Mapa VII - Investimento por Programas, Medidas e Projetos

Departamento/Programa/Medida/Projectos	Informação Projecto					DOTAÇÃO		DESPESA	Execução anos anteriores	TAXA DE EXECUÇÃO	
	Entidade responsável	Ambito geográfico	Data Início	Data Fim	Apoio Comunitário	INICIAL	CORRIGIDA				
1	2	3	4	5	6	7	8	9	10	11=9/8	
<b>SECRETARIA REGIONAL DOS ASSUNTOS PARLAMENTARES E EUROPEUS</b>											
<b>045 - PROMOÇÃO DOS TRANSPORTES SUSTENTAVEIS</b>											
<b>013 - MELHORIA DA SEGURANÇA E DA OPERACIONALIDADE DAS INFRAESTRUTURAS E DOS EQUIPAMENTOS</b>											
51248	ESTABILIZAÇÃO DA ER 221 SEIXAL	DRE	Regional	2015	2016		600 000	323 446	0	0	0,0
51249	ESTABILIZAÇÃO DA ER 102 RIBEIRO SERRAO	DRE	Regional	2015	2016		100 000	70 444	0	0	0,0
51251	ESTABILIZAÇÃO DA ER 229 RIBEIRA DO INFERNO	DRE	Regional	2015	2016		100 000	100 000	0	0	0,0
51252	ESTABILIZAÇÃO DA ER 102 MASSAPEZ	DRE	Regional	2015	2016		150 000	120 000	0	0	0,0
51253	ESTABILIZAÇÃO DA ER 231 QUINTA GRANDE	DRE	Regional	2015	2016		200 000	180 130	765	0	0,4
51254	REFORMULAÇÃO DE ENTRONCAMENTO NA ER 120 E ACESSOS - PORTO SANTO	DRE	Regional	2015	2015		3 532	0	0	0	0,0
51255	ESTABILIZAÇÃO DA ER 110 PORTO DA CRUZ	DRE	Regional	2015	2016		1 790 488	724 779	69 232	0	9,6
51256	REABILITAÇÃO DOS EQUIPAMENTOS DO TUNEL DO CANIÇAL	DRE	Regional	2015	2016		64 087	64 087	0	0	0,0
51257	INTERVENÇÃO EM TRES MUROS E UM TALUDE NA ER 204 PORTO NOVO	DRE	Regional	2015	2015		3 699	0	0	0	0,0
51258	SINALIZAÇÃO E CIRCUITOS PEDONAIOS DOS NOS DA CANCELA E CANIÇO	DRE	Regional	2015	2015		1 094	0	0	0	0,0
51352	ESTABILIZAÇÃO DO TALUDE SOBRANCEIRO AO ACESSO AO CAMPO DA BARCA A COTA 200	DRE	Regional	2015	2015		0	82 900	0	0	0,0
<b>TOTAL DA MEDIDA</b>							15 567 682	13 880 461	1 593 968	58 461	11,5
<b>TOTAL DO PROGRAMA</b>							51 725 849	95 237 363	65 739 383	21 846 337	69,0

Mapa VII - Investimento por Programas, Medidas e Projetos

Departamento/Programa/Medida/Projectos	Informação Projecto					DOTAÇÃO		DESPESA	Execução anos anteriores	TAXA DE EXECUÇÃO	
	Entidade responsável	Ambito geográfico	Data Início	Data Fim	Apoio Comunitário	INICIAL	CORRIGIDA				
1	2	3	4	5	6	7	8	9	10	11=9/8	
<b>SECRETARIA REGIONAL DOS ASSUNTOS PARLAMENTARES E EUROPEUS</b>											
<b>046 - ENSINO, COMPETENCIAS E APRENDIZAGEM AO LONGO DA VIDA</b>											
<b>016 - GESTAO EFICIENTE DO SIST. EDUCAT-PROFISSIONAL E DAS INFRA. EDUCATIVAS FORMATIVAS DESPORTIVAS RECREIO</b>											
50350	REMODELAÇÃO DA ESCOLA BÁSICA E SECUNDÁRIA DA RIBEIRA BRAVA	DREP	Regional	2013	2016	FEDER	3 000 000	600 000	0	20 078	0,0
50355	BENEFICIAÇÃO E CONSERVAÇÃO DE ESCOLAS E EQUIPAMENTO ESCOLAR - CONSTRUÇÕES DIVERSAS	DREP	Regional	2013	2015		0	14 920	14 919	0	100,0
50358	BENEFICIAÇÃO CONSERVAÇÃO DE ESCOLAS	DREP	Regional	2013	2017		400 000	1 132 588	461 661	3 667 406	40,8
50359	BENEFICIAÇÃO E CONSERVAÇÃO DE EQUIPAMENTO ESCOLAR	DREP	Regional	2013	2015		0	126 128	119 023	0	94,4
50821	ESCOLAS BASICAS DO 1,2 E 3 CICLOS DO CURRAL DAS FREIRAS	DREP	Regional	2013	2015	FEDER	0	114 156	114 155	0	100,0
50822	ESC. BASICA BARTOLOMEU PERESTR. E PAVILHAO GIMNODESPORTIVO	DREP	Regional	2013	2015		0	20 228	20 228	0	100,0
50823	CONSTRUCAO DE ESCOLAS BASICAS DO 1 CICLO	DREP	Regional	2013	2015		0	50 537	50 536	0	100,0
50824	ESCOLA BASICA 2 E 3 CICLO DE S JORGE	DREP	Regional	2013	2015		0	25 781	25 781	0	100,0
50830	PAVILHAO GIMNODESPORTIVO DO PORTO SANTO	DREP	Regional	2013	2015		0	210 520	210 519	0	100,0
50906	REDIMENSIONAMENTO DE INFRA-ESTRUTURAS ESCOLARES	DREP	Regional	2013	2015		0	157 706	78 853	0	50,0
50915	ESCOLA BÁSICA SECUNDARIA E TECNOLÓGICA DE SÃO MARTINHO	DREP	Regional	2013	2015	FEDER	0	50 564	25 282	0	50,0
50927	ESCOLA SECUNDÁRIA E TECNICO-PROFISSIONAL DE CÂMARA DE LOBOS	DREP	Regional	2013	2015		0	34 138	34 137	0	100,0
50933	PAVILHÃO GIMNODESPORTIVO DO ESTREITO DE CÂMARA DE LOBOS	DREP	Regional	2013	2015		0	30 598	30 598	0	100,0
50936	OUTRAS INFRA-ESTRUTURAS DESPORTIVAS E DE RECREIO	DREP	Regional	2013	2017		200 000	174 000	74 176	27 329	42,6

Mapa VII - Investimento por Programas, Medidas e Projetos

Departamento/Programa/Medida/Projectos	Informação Projecto					DOTAÇÃO		DESPESA	Execução anos anteriores	TAXA DE EXECUÇÃO	
	Entidade responsável	Ambito geográfico	Data Início	Data Fim	Apoio Comunitário	INICIAL	CORRIGIDA				
1	2	3	4	5	6	7	8	9	10	11=9/8	
<b>SECRETARIA REGIONAL DOS ASSUNTOS PARLAMENTARES E EUROPEUS</b>											
<b>046 - ENSINO, COMPETENCIAS E APRENDIZAGEM AO LONGO DA VIDA</b>											
<b>016 - GESTAO EFICIENTE DO SIST. EDUCAT-PROFISSIONAL E DAS INFRA. EDUCATIVAS FORMATIVAS DESPORTIVAS RECREIO</b>											
51146	REMODELACÃO DA ESCOLA BÁSICA DO 2º E 3º CICLO E SECUNDÁRIA DO PORTO SANTO	DREP	Regional	2014	2015	FEDER	3 000 000	599 774	0	0	0,0
51153	AQUISIÇÃO DE EQUIPAMENTOS ESCOLARES	DREP	Regional	2014	2015		0	173 857	161 133	0	92,7
51333	BENEFICIAÇÃO E CONSERVAÇÃO DE CRECHES E JARDINS DE INFANCIA	DREP	Regional	2015	2015		0	4 000	1 940	0	48,5
51359	ESCOLA BÁSICA E SECUNDÁRIA DA RIBEIRA BRAVA	DREP	Regional	2015	2018	FEDER	0	40 000	0	0	0,0
<b>TOTAL DA MEDIDA</b>							6 600 000	3 559 495	1 422 941	3 714 813	40,0
<b>TOTAL DO PROGRAMA</b>							6 600 000	3 559 495	1 422 941	3 714 813	40,0

Mapa VII - Investimento por Programas, Medidas e Projetos

Departamento/Programa/Medida/Projectos	Informação Projecto					DOTAÇÃO		DESPESA	Execução anos anteriores	TAXA DE EXECUÇÃO	
	Entidade responsável	Ambito geográfico	Data Início	Data Fim	Apoio Comunitário	INICIAL	CORRIGIDA				
1	2	3	4	5	6	7	8	9	10	11=9/8	
<b>SECRETARIA REGIONAL DOS ASSUNTOS PARLAMENTARES E EUROPEUS</b>											
<b>047 - APERFEIÇOAMENTO E MODERNIZAÇÃO DO SISTEMA ADMINISTRATIVO</b>											
<b>021 - REFORÇO DA CAPACIDADE INSTITUCIONAL E DA EFICIÊNCIA DA ADMINISTRAÇÃO PÚBLICA E DOS SERVIÇOS PÚBLICOS</b>											
50362	MODERNIZAÇÃO E INFORMATIZAÇÃO DOS SERVIÇOS DA DIREÇÃO REGIONAL DE ESTRADAS	DRE	Regional	2013	2018		45 000	10 000	0	2 436	0,0
50471	MODERNIZACAO E INFORMATIZACAO DOS SERVICOS DE OBRAS PUBLICAS	DRPRGOP	Regional	2013	2017		10 000	78 359	50 608	96 238	64,6
<b>TOTAL DA MEDIDA</b>							55 000	88 359	50 608	98 674	57,3
<b>TOTAL DO PROGRAMA</b>							55 000	88 359	50 608	98 674	57,3

Mapa VII - Investimento por Programas, Medidas e Projetos

Departamento/Programa/Medida/Projectos	Informação Projecto					DOTAÇÃO		DESPESA	Execução anos anteriores	TAXA DE EXECUÇÃO
	Entidade responsável	Ambito geográfico	Data Início	Data Fim	Apoio Comunitário	INICIAL	CORRIGIDA			
1	2	3	4	5	6	7	8	9	10	11=9/8
<b>SECRETARIA REGIONAL DOS ASSUNTOS PARLAMENTARES E EUROPEUS</b>										
<b>048 - PROMOÇÃO DA INCLUSÃO SOCIAL E COMBATE A POBREZA</b>										
<b>023 - QUALIFICAÇÃO DE PESSOAS COM DEFICIÊNCIA OU INCAPACIDADE</b>										
50908 CENTRO DE APOIO A DEFICIENCIA MOTORA	DREP	Regional	2013	2016	FEDER	1 100 000	1 311 763	455 762	0	34,7
<b>TOTAL DA MEDIDA</b>						1 100 000	1 311 763	455 762	0	34,7
<b>025 - PROMOÇÃO DA ECONOMIA SOCIAL E DAS EMPRESAS SOCIAIS</b>										
50819 OUTROS EQUIPAMENTOS SOCIO-CULTURAIS E RELIGIOSOS	DRIE	Regional	2013	2015		0	310	310	0	99,9
50909 CENTRO DE CONVIVIO DA FURNA	DRIE	Regional	2013	2015		0	37 884	37 883	0	100,0
51177 CENTRO CIVICO DO PORTO DA CRUZ	DRIE	Regional	2014	2015		100 000	284 504	284 504	0	100,0
<b>TOTAL DA MEDIDA</b>						100 000	322 698	322 697	0	100,0
<b>TOTAL DO PROGRAMA</b>						1 200 000	1 634 461	778 459	0	47,6

Mapa VII - Investimento por Programas, Medidas e Projetos

Departamento/Programa/Medida/Projectos	Informação Projecto					DOTAÇÃO		DESPESA	Execução anos anteriores	TAXA DE EXECUÇÃO	
	Entidade responsável	Ambito geográfico	Data Início	Data Fim	Apoio Comunitário	INICIAL	CORRIGIDA				
1	2	3	4	5	6	7	8	9	10	11=9/8	
<b>SECRETARIA REGIONAL DOS ASSUNTOS PARLAMENTARES E EUROPEUS</b>											
<b>050 - SAUDE</b>											
<b>029 - MELHORIA E REORDENAMENTO DA REDE DE INFRAESTRUTURAS DO SECTOR DA SAÚDE</b>											
50431	CENTRO DE SAÚDE E SEGURANÇA SOCIAL DO CANIÇAL	DREP	Regional	2013	2015		35 600	38 430	38 430	0	100,0
50441	CENTRO SAUDE E SEGURANÇA SOCIAL DA CALHETA	DREP	Regional	2013	2016	FEDER	3 000 000	600 000	6 381	0	1,1
50834	REMODELACAO DO HOSPITAL JOAO DE ALMADA	DREP	Regional	2013	2015		0	538 572	538 571	0	100,0
<b>TOTAL DA MEDIDA</b>							3 035 600	1 177 002	583 382	0	49,6
<b>TOTAL DO PROGRAMA</b>							3 035 600	1 177 002	583 382	0	49,6

Mapa VII - Investimento por Programas, Medidas e Projetos

Departamento/Programa/Medida/Projectos	Informação Projecto					DOTAÇÃO		DESPESA	Execução anos anteriores	TAXA DE EXECUÇÃO	
	Entidade responsável	Ambito geográfico	Data Início	Data Fim	Apoio Comunitário	INICIAL	CORRIGIDA				
1	2	3	4	5	6	7	8	9	10	11=9/8	
<b>SECRETARIA REGIONAL DOS ASSUNTOS PARLAMENTARES E EUROPEUS</b>											
<b>052 - ORDENAMENTO URBANO E TERRITORIAL</b>											
<b>034 - ORDENAMENTO URBANO E RURAL</b>											
50284	REQUALIFICAÇÃO DO MIRADOURO E ZONA ENVOLVENTE DO CABO GIRÃO	DRIE	Regional	2013	2015	FEDER	10 000	8 000	0	2 738	0,0
50285	ELABORAÇÃO DO PROJECTO DA PRAÇA CENTRAL DE SANTANA	DRIE	Regional	2013	2015	FEDER	7 935	7 935	0	0	0,0
50286	PRAÇA CENTRAL DE SANTANA E ACESSOS	DRIE	Regional	2013	2015		0	185 000	0	0	0,0
50815	ARRANJO URBANISTICO DA FRENTE MAR DO CANICAL	DRIE	Regional	2013	2015		0	433 138	433 137	0	100,0
50816	OUTRAS INTERVENCOES DE RENOVACAO E REQUALIF. URBANA	DRIE	Regional	2013	2015		0	227 379	227 379	0	100,0
50924	ARRANJO URBANÍSTICO DO LARGO DE SÃO ROQUE	DRIE	Regional	2013	2016		200 000	160 000	0	99 838	0,0
51357	OUTRAS INTERVENÇÕES EM EDIFICIOS E INFRAESTRUTURAS	DRIE	Regional	2015	2015		0	50 000	0	0	0,0
<b>TOTAL DA MEDIDA</b>							217 935	1 071 452	660 516	102 576	61,6
<b>035 - REABILITAÇÃO URBANA</b>											
50783	RECUPERACAO URBANA DA PARCELA CENTO E TRINTA E DOIS DO ILHEU DE CAMARA DE LOBOS (LUZIRAO)	DRIE	Regional	2013	2015		0	10 505	0	0	0,0
<b>TOTAL DA MEDIDA</b>							0	10 505	0	0	0,0
<b>039 - ACESSIBILIDADE E USUFRUTO DO MAR</b>											
50266	INTEMP. FEV/2010 - REFORÇO DA PROTECÇÃO MARÍTIMA DA PRAIA DA CALHETA	DRIE	Regional	2013	2015		30 000	39 500	33 469	1 491 495	84,7
50782	PROLONGAMENTO DO ENROCAMENTO E SOLARIO DA PRAIA DA CALHETA	DRIE	Regional	2013	2015		0	213 958	0	0	0,0
50929	ENROCAMENTO E PROTEÇÃO DA PRAIA DA PONTA DO SOL	DRIE	Regional	2013	2015		0	240	0	0	0,0
<b>TOTAL DA MEDIDA</b>							30 000	253 698	33 469	1 491 495	13,2

Mapa VII - Investimento por Programas, Medidas e Projetos

Departamento/Programa/Medida/Projectos	Informação Projecto					DOTAÇÃO		DESPESA	Execução anos anteriores	TAXA DE EXECUÇÃO
	Entidade responsável	Ambito geográfico	Data Início	Data Fim	Apoio Comunitário	INICIAL	CORRIGIDA			
1	2	3	4	5	6	7	8	9	10	11=9/8
SECRETARIA REGIONAL DOS ASSUNTOS PARLAMENTARES E EUROPEUS										
052 - ORDENAMENTO URBANO E TERRITORIAL										
040 - INFRAESTRUTURAS PÚBLICAS										
50403 BENEFICIAÇÃO DE EDIFÍCIOS E EQUIPAMENTOS PÚBLICOS	DREP	Regional	2013	2017		500 000	738 185	340 978	662 360	46,2
<b>TOTAL DA MEDIDA</b>						500 000	738 185	340 978	662 360	46,2
<b>TOTAL DO PROGRAMA</b>						747 935	2 073 840	1 034 963	2 256 430	49,9

Mapa VII - Investimento por Programas, Medidas e Projetos

Departamento/Programa/Medida/Projectos	Informação Projecto					DOTAÇÃO		DESPESA	Execução anos anteriores	TAXA DE EXECUÇÃO	
	Entidade responsável	Ambito geográfico	Data Início	Data Fim	Apoio Comunitário	INICIAL	CORRIGIDA				
1	2	3	4	5	6	7	8	9	10	11=9/8	
<b>SECRETARIA REGIONAL DOS ASSUNTOS PARLAMENTARES E EUROPEUS</b>											
<b>053 - PROMOVER A ADAPTAÇÃO AS ALTERAÇÕES CLIMATICAS E A PREVENÇÃO E GESTAO DE RISCOS</b>											
<b>041 - PREVENÇÃO E GESTÃO DE RISCOS NATURAIS E ANTRÓPICOS</b>											
50223	ESTABILIZAÇÃO DA ESCARPA SOBRANCEIRA À MARGINAL DA CALHETA - 1.ª FASE	DRIE	Regional	2013	2015	FEDER	0	30 350	27 540	0	90,7
50227	INDEMNIZAÇÃO DECORRENTE DA OBRA ESTABILIZAÇÃO DA ESCARPA SOBRANCEIRA A MARGINAL DA CALHETA - 1ª FASE	DRIE	Regional	2013	2015		125 000	50 000	0	0	0,0
50228	INTEMP. FEV/2010 - ESTABILIZAÇÃO DO TALUDE DO GARACHICO - CÂMARA DE LOBOS"	DRIE	Regional	2013	2015		7 500	7 500	0	907 148	0,0
50229	INTEMP. FEV/2010 - ESTABILIZAÇÃO DA ESCARPA SOBRANCEIRA À MARGINAL DA CALHETA - 2.ª FASE	DRIE	Regional	2013	2015	FC-QEC	5 277 720	0	0	0	0,0
50230	OUTRAS CONSOLIDACOES E ESTABELIZACOES DE FALESIAS E TALUDES	DRIE	Regional	2013	2018		0	79 099	79 099	0	100,0
50231	ELABORAÇÃO DO PROJECTO DAS INTERVENÇÕES NOS TROÇOS TERMINAIS DAS RIBEIRAS DE SÃO JOÃO, SANTA LUZIA E JOÃO GOMES	DRIE	Regional	2013	2015		87 698	87 698	87 698	116 930	100,0
50232	ELABORAÇÃO DO PROJECTO DE RECONSTRUÇÃO E REGULARIZAÇÃO DA RIBEIRA DE SÃO JOÃO	DRIE	Regional	2013	2015		107 760	107 760	23 024	0	21,4
50233	ELABORAÇÃO DO PROJECTO DE RECONSTRUÇÃO E REGULARIZAÇÃO DA RIBEIRA DE JOÃO GOMES	DRIE	Regional	2013	2015		50 000	50 000	0	14 823	0,0
50234	ELABORAÇÃO DO PROJECTO DE RECONSTRUÇÃO E REGULARIZAÇÃO DA RIBEIRA DE SANTA LUZIA	DRIE	Regional	2013	2015		65 352	65 352	0	11 639	0,0
50235	INTEMP. FEV/2010 - DESVIO DO RIBEIRO DE SÃO FILIPE PARA O RIBEIRO DA NORA - FUNCHAL	DRIE	Regional	2013	2015		266 000	266 000	240 191	0	90,3
50236	ELABORAÇÃO DO PROJECTO DE REGULARIZAÇÃO DO TROÇO FINAL DA RIBEIRA DA MADALENA DO MAR	DRIE	Regional	2013	2016		0	9 608	0	0	0,0
50237	INTEMP. FEV/2010 - REGULARIZAÇÃO E CANALIZAÇÃO DA RIBEIRA DA VARGEM - SÃO VICENTE	DRIE	Regional	2013	2015		180 000	40 000	3 821	3 862 244	9,6

Mapa VII - Investimento por Programas, Medidas e Projetos

Departamento/Programa/Medida/Projectos	Informação Projecto					DOTAÇÃO		DESPESA	Execução anos anteriores	TAXA DE EXECUÇÃO	
	Entidade responsável	Ambito geográfico	Data Início	Data Fim	Apoio Comunitário	INICIAL	CORRIGIDA				
1	2	3	4	5	6	7	8	9	10	11=9/8	
<b>SECRETARIA REGIONAL DOS ASSUNTOS PARLAMENTARES E EUROPEUS</b>											
<b>053 - PROMOVER A ADAPTAÇÃO AS ALTERAÇÕES CLIMATICAS E A PREVENÇÃO E GESTAO DE RISCOS</b>											
<b>041 - PREVENÇÃO E GESTÃO DE RISCOS NATURAIS E ANTRÓPICOS</b>											
50238	INTEMP. FEV/2010 - CANALIZAÇÃO DE UM AFLUENTE DO RIBEIRO SERRÃO, NA PONTE PAU - CAMACHA	DRIE	Regional	2013	2015		120 760	120 760	112 629	0	93,3
50239	INTEMP. FEV/2010 - RECONSTRUÇÃO DE PH E MUROS DE CANALIZAÇÃO DO 1.º RIBEIRO DO LAZARETO - SÃO GONÇALO	DRIE	Regional	2013	2015		500	1 700	1 534	16 511	90,2
50240	INTEMP. FEV/2010 - REGULARIZAÇÃO E CANALIZAÇÃO DO RIBEIRO DA CARNE AZEDA A JUSANTE DA RUA DR. ÂNGELO AUGUSTO DA SILVA - FUNCHAL	DRIE	Regional	2013	2015		1 500	2 900	2 597	15 169	89,6
50242	INTEMP.FEV/2010 - CANALIZAÇÃO DOS RIBEIROS DO CAMINHO DO LOMBO DO MOLEIRO - SERRA D'AGUA	DRIE	Regional	2013	2016		250 000	1 981 990	1 155 826	0	58,3
50243	INTEMP. FEV/2010 - CANALIZAÇÃO DO RIBEIRO DO MONTE, A MONTANTE DO LARGO DA FONTE	DRIE	Regional	2013	2015		1 610 000	1 409 415	0	0	0,0
50244	INTEMP.FEV/2010 - CANALIZAÇÃO E REGULARIZAÇÃO DOS RIBEIROS DE SANTANA E ÁGUA DE MEL - SÃO ROQUE	DRIE	Regional	2013	2015		1 955 000	35 000	3 370	2 146 389	9,6
50245	INTEMP. FEV/2010 - CANALIZAÇÃO E REGULARIZAÇÃO DO RIBEIRO DAS EIRAS (1.ª FASE) - CANIÇO	DRIE	Regional	2013	2015		15 000	16 300	13 282	557 843	81,5
50246	INTEMP. FEV/2010 - CANALIZAÇÃO E REGULARIZAÇÃO DA RIBEIRA DO VASCO GIL - SANTO ANTÓNIO	DRIE	Regional	2013	2015	FC-QREN	300 000	105 000	44 137	3 020 681	42,0
50247	INTEMP. FEV/2010 - REGULARIZAÇÃO E CANALIZAÇÃO DO RIBEIRO DA CAPELA - CURRAL DAS FREIRAS	DRIE	Regional	2013	2015		50 000	32 750	0	725 338	0,0
50248	ESTUDO DE AVALIAÇÃO DO RISCO DE ALUVIÕES NA ILHA DA MADEIRA - 2.ª FASE	DRIE	Regional	2013	2015		144 750	361 425	0	0	0,0

Mapa VII - Investimento por Programas, Medidas e Projetos

Departamento/Programa/Medida/Projectos	Informação Projecto					DOTAÇÃO		DESPESA	Execução anos anteriores	TAXA DE EXECUÇÃO	
	Entidade responsável	Ambito geográfico	Data Início	Data Fim	Apoio Comunitário	INICIAL	CORRIGIDA				
1	2	3	4	5	6	7	8	9	10	11=9/8	
<b>SECRETARIA REGIONAL DOS ASSUNTOS PARLAMENTARES E EUROPEUS</b>											
<b>053 - PROMOVER A ADAPTAÇÃO AS ALTERAÇÕES CLIMATICAS E A PREVENÇÃO E GESTAO DE RISCOS</b>											
<b>041 - PREVENÇÃO E GESTÃO DE RISCOS NATURAIS E ANTRÓPICOS</b>											
50250	INTEMP. FEV/2010 - CANALIZAÇÃO DO RIBEIRO DA CORUJEIRA (2.ª FASE) - MONTE	DRIE	Regional	2013	2015		1 780 000	356 000	0	0	0,0
50251	CANALIZAÇÃO E REGULARIZAÇÃO DAS RIBEIRAS DA FAJÁ DAS ÉGUAS, DA EIRINHA E DA PEREIRA - SERRA D'ÁGUA	DRIE	Regional	2013	2016		2 670 000	2 670 000	0	0	0,0
50252	CANALIZ. E REGULARIZ. DO RIBEIRO DAS EIRAS (2ª FASE) - CANIÇO	DRIE	Regional	2013	2016		450 000	0	0	0	0,0
50253	INTEMP.FEV/2010 - REGULARIZAÇÃO E CANALIZAÇÃO DO RIBEIRO DA ABEGOARIA - CANIÇO	DRIE	Regional	2013	2015		206 000	241 415	241 397	0	100,0
50254	REGULARIZAÇÃO DO TROÇO FINAL DA RIBEIRA DA MADALENA DO MAR	DRIE	Regional	2013	2016	FC-QEC	4 850 000	368 910	0	0	0,0
50255	INTEMP. FEV/2010 - REGULARIZAÇÃO E CANALIZAÇÃO DA RIBEIRA DA TABUA, A MONTANTE DA E.R. 222	DRIE	Regional	2013	2015	FC-QEC	1 270 000	1 270 000	0	0	0,0
50256	REABILITAÇÃO E REGULARIZAÇÃO DA RIBEIRA DE SANTA LUZIA - CONSTRUÇÃO DOS AÇUDES A1 A A4 E DA PONTE DOS TORNOS	DRIE	Regional	2013	2015		125 000	35 420	0	2 027 797	0,0
50257	ASSESSORIA A FISCALIZAÇÃO DA OBRA - INTERVENÇÃO NOS TROÇOS TERMINAIS DAS RIBEIRAS DE SANTA LUZIA E JOÃO GOMES ASSESSORIA	DRIE	Regional	2013	2015	FC-QREN	209 192	242 280	231 605	154 758	95,6
50258	INTEMP. FEV/2010 - INTERVENÇÃO NOS TROÇOS TERMINAIS DAS RIBEIRAS DE SANTA LUZIA E JOÃO GOMES	DRIE	Regional	2013	2015	FC-QREN	2 980 000	2 980 000	2 110 676	27 332 256	70,8
50259	REABILITAÇÃO E REGULARIZAÇÃO DA RIBEIRA DE JOÃO GOMES - CONSTRUÇÃO DOS AÇUDES A1 A A4	DRIE	Regional	2013	2015		85 000	30 000	1 855	1 132 569	6,2
50260	NTEMP. FEV/2010 - ASSESSORIA A FISCALIZACAO DA EMPREITADA DE INTERVENÇÃO NO TROÇO	DRIE	Regional	2013	2015	FC-QREN	159 972	184 645	21 881	111 421	11,9

Mapa VII - Investimento por Programas, Medidas e Projetos

Departamento/Programa/Medida/Projectos	Informação Projecto					DOTAÇÃO		DESPESA	Execução anos anteriores	TAXA DE EXECUÇÃO	
	Entidade responsável	Ambito geográfico	Data Início	Data Fim	Apoio Comunitário	INICIAL	CORRIGIDA				
1	2	3	4	5	6	7	8	9	10	11=9/8	
<b>SECRETARIA REGIONAL DOS ASSUNTOS PARLAMENTARES E EUROPEUS</b>											
<b>053 - PROMOVER A ADAPTAÇÃO AS ALTERAÇÕES CLIMATICAS E A PREVENÇÃO E GESTAO DE RISCOS</b>											
<b>041 - PREVENÇÃO E GESTÃO DE RISCOS NATURAIS E ANTRÓPICOS</b>											
TERMINAL DA RIBEIRA DE SÃO JOÃO											
50261	INTEMP. FEV/2010 - INTERVENÇÃO NO TROÇO TERMINAL DA RIBEIRA DE SÃO JOÃO	DRIE	Regional	2013	2015	FC-QREN	340 000	1 049 006	73 925	11 878 289	7,0
50262	REABILITAÇÃO E REGULARIZAÇÃO DA RIBEIRA DE SÃO JOÃO - CONSTRUÇÃO DOS AÇUDES A5 A A8	DRIE	Regional	2013	2015		490 000	490 000	115 035	0	23,5
50263	RELOCALIZAÇÃO DAS INFRA-ESTUTURAS DESPORTIVAS NA FOZ DA RIBEIRA DE SÃO JOÃO	DRIE	Regional	2013	2015	FC-QREN	2 975 000	6 506 900	2 753 966	0	42,3
50264	ELABORAÇÃO DO PROJETO DE REGULARIZAÇÃO E CANALIZAÇÃO DA RIBEIRA BRAVA, A MONTANTE DA MEIA LÉGUA	DRIE	Regional	2013	2015	FC-QREN	35 958	50 030	49 442	16 353	98,8
50268	ASSESSORIA À FISCALIZAÇÃO DA EMPREITADA DE REGULARIZAÇÃO E CANALIZAÇÃO DA RIBEIRA BRAVA, A MONTANTE DA MEIA LÉGUA	DRIE	Regional	2013	2016	FC-QREN	550 000	0	0	0	0,0
50270	REGULARIZAÇÃO E CANALIZAÇÃO DA RIBEIRA BRAVA, A MONTANTE DA MEIA LÉGUA	DRIE	Regional	2013	2015	FC-QREN	12 500 000	19 208 013	18 699 397	0	97,4
50272	REABILITAÇÃO E REGULARIZAÇÃO DA RIBEIRA DA RIBEIRA BRAVA DA DA MEIA LÉGUA À FOZ	DRIE	Regional	2013	2017	FC-QEC	500 000	100 000	0	0	0,0
50323	ESTUDOS, PROJECTOS E SERVIÇOS DE ORDENAMENTO DE CURSOS DE ÁGUA	DRIE	Regional	2013	2018		50 000	40 000	0	20 740	0,0
50324	CANALIZACAO DESASSOREAMENTO, REGULARIZAÇÃO, CONSERVAÇÃO E MANUTENÇÃO DE CURSOS DE ÁGUA	DRIE	Regional	2013	2018		300 000	305 362	18 916	2 321 664	6,2
50469	SERVIÇOS DE REPRESENTAÇÃO JURÍDICA PARA A DRPRGOP	DRPRGOP	Regional	2013	2017		40 000	90 000	46 684	217 443	51,9
50478	PUBLICITAÇÃO E OUTROS SERVIÇOS DE ACÇÕES E PROJECTOS DE OBRAS PUBLICAS	DRPRGOP	Regional	2013	2017		20 000	70 000	1 873	18 504	2,7
50878	INTEMP. FEV/2010 - RECONSTRUCAO DE PHS E MUROS DE CANALIZACAO NO RIBEIRO DO CAMINHO	DRIE	Regional	2013	2015		0	830	823	0	99,1

Mapa VII - Investimento por Programas, Medidas e Projetos

Departamento/Programa/Medida/Projectos	Informação Projecto					DOTAÇÃO		DESPESA	Execução anos anteriores	TAXA DE EXECUÇÃO	
	Entidade responsável	Ambito geográfico	Data Início	Data Fim	Apoio Comunitário	INICIAL	CORRIGIDA				
1	2	3	4	5	6	7	8	9	10	11=9/8	
<b>SECRETARIA REGIONAL DOS ASSUNTOS PARLAMENTARES E EUROPEUS</b>											
<b>053 - PROMOVER A ADAPTAÇÃO AS ALTERAÇÕES CLIMATICAS E A PREVENÇÃO E GESTAO DE RISCOS</b>											
<b>041 - PREVENÇÃO E GESTÃO DE RISCOS NATURAIS E ANTRÓPICOS</b>											
DA LEVADA DOS TORNOS - MONTE											
50939	MONITORIZAÇÃO DE RIBEIRAS PARA PREVENÇÃO DE RISCOS DE ALUVIOES	LREC	Regional	2013	2015	FEDER	470 000	470 714	228 127	335	48,5
50958	ACOMPANHAMENTO, AVALIAÇÃO E GESTAO DE RISCOS DE DESLIZAMENTOS EM ENCOSTAS	LREC	Regional	2014	2015	FEDER	50 000	50 000	0	0	0,0
51014	ESTUDOS DE AVALIAÇÃO E MONITORIZAÇÃO DE BACIAS HODROGRÁFICAS	DRIE	Regional	2014	2018		50 000	93 000	48 865	0	52,5
51015	SISTEMAS DE EXPLORAÇÃO E MONITORIZAÇÃO DAS INFRAESTRUTURAS HIDÁULICAS	DRIE	Regional	2014	2017		75 000	1 876	0	0	0,0
51016	REABILITAÇÃO DAS OBRAS DE ARTE DA RIBEIRA DE SANTA LUZIA	DRIE	Regional	2014	2015		805 750	895 750	866 612	0	96,7
51017	REABILITAÇÃO E REGULARIZAÇÃO DA RIBEIRA DE SANTA LUZIA - TROÇO URBANO (KM 0+386,38 AO KM 1+860,05)	DRIE	Regional	2014	2016	FC-QEC	9 500 000	3 455 397	0	0	0,0
51018	REABILITAÇÃO E REGULARIZAÇÃO DA RIBEIRA DE SANTA LUZIA - TROÇO URBANO (KM 1 + 860 AO KM 4KM +305)	DRIE	Regional	2014	2017	FC-QEC	100 000	20 000	0	0	0,0
51020	REABILITAÇÃO E REGULARIZAÇÃO DA RIBEIRA DE JOÃO GOMES - TROÇO URBANO (AÇUDE A1 - FOZ)	DRIE	Regional	2014	2017	FC-QEC	250 000	250 000	0	0	0,0
51021	REABILITAÇÃO DAS OBRAS DE ARTE DA RIBEIRA DE JOÃO GOMES	DRIE	Regional	2014	2015		597 000	665 200	642 291	0	96,6
51022	REABILITAÇÃO E REGULARIZAÇÃO DA RIBEIRA DE S. JOÃO - TROÇO URBANO DE MONTANTE (SECTORES 1 A 4)	DRIE	Regional	2014	2017	FC-QEC	100 000	100 000	0	0	0,0
51023	REABILITAÇÃO E REGULARIZAÇÃO DA RIBEIRA DE S. JOÃO - TROÇO URBANO DE JUSANTE (SECTORES 5 A 14)	DRIE	Regional	2014	2016	FC-QEC	12 345 000	9 292 566	0	0	0,0
51026	CANALIZAÇÃO DA RIBEIRA DOS SOCORRIDOS NO	DRIE	Regional	2014	2016	FC-QEC	100 000	100 000	0	0	0,0

Mapa VII - Investimento por Programas, Medidas e Projetos

Departamento/Programa/Medida/Projectos	Informação Projecto					DOTAÇÃO		DESPESA	Execução anos anteriores	TAXA DE EXECUÇÃO	
	Entidade responsável	Ambito geográfico	Data Início	Data Fim	Apoio Comunitário	INICIAL	CORRIGIDA				
1	2	3	4	5	6	7	8	9	10	11=9/8	
<b>SECRETARIA REGIONAL DOS ASSUNTOS PARLAMENTARES E EUROPEUS</b>											
<b>053 - PROMOVER A ADAPTAÇÃO AS ALTERAÇÕES CLIMATICAS E A PREVENÇÃO E GESTAO DE RISCOS</b>											
<b>041 - PREVENÇÃO E GESTÃO DE RISCOS NATURAIS E ANTRÓPICOS</b>											
CURRAL DAS FREIRAS											
51038	OUTRAS ACÇÕES, SERVIÇOS DE OBRAS E EQUIPAMENTOS PÚBLICOS	DRIE	Regional	2014	2018		30 500	30 500	0	0	0,0
51163	ASSESSORIA À FISCALIZAÇÃO DAS EMPREITADAS DE REABILITAÇÃO E REGULARIZAÇÃO DOS TROÇOS URBANOS DA RIBEIRAS DE SANTA LUZIA E S. JOÃO	DRIE	Regional	2014	2016	FC-QREN	488 000	488 000	0	0	0,0
51225	MONITORIZAÇÃO DE RIBEIRAS PARA PREVENÇÃO DE RISCOS DE ALUVIOES - 2ª FASE	LREC	Regional	2015	2019	FEDER	256 630	256 630	0	0	0,0
51298	REABILITAÇÃO E REGULARIZAÇÃO DA RIBEIRA DE SANTA LUZIA - TROÇO URBANO (KM 0+0,175 AO KM 0+386)	DRIE	Regional	2015	2015	FC-QEC	2 725 000	725 000	0	0	0,0
51300	REGULARIZAÇÃO E CANALIZAÇÃO DO RIBEIRO DA LAJE - SEIXAL	DRIE	Regional	2015	2017	FC-QEC	300 000	60 000	0	0	0,0
51301	REABILITAÇÃO E REGULARIZAÇÃO DE SÃO VICENTE	DRIE	Regional	2015	2016	FC-QEC	250 000	50 000	0	0	0,0
51302	REDIMENSIONAMENTO DE PH'S	DRIE	Regional	2015	2017	FC-QEC	190 000	120 000	0	0	0,0
51305	FORMAÇÃO E DIVULGAÇÃO PÚBLICA NO DOMÍNIO DAS ALUVIÕES	DRIE	Regional	2015	2015		15 000	12 000	0	0	0,0
<b>TOTAL DA MEDIDA</b>							71 898 542	58 286 051	27 948 121	56 626 847	47,9
<b>TOTAL DO PROGRAMA</b>							71 898 542	58 286 051	27 948 121	56 626 847	47,9
<b>TOTAL DO DEPARTAMENTO</b>							137 272 551	164 339 582	97 746 306	86 667 056	59,5
<b>TOTAL GERAL</b>							137 272 551	164 339 582	97 746 306	86 667 056	59,5
<b>TOTAL CONSOLIDADO</b>							137 272 551	164 339 582	97 746 306	86 667 056	59,5





**SECRETARIA REGIONAL DAS FINANÇAS E DA ADMINISTRAÇÃO PÚBLICA**



Mapa VII - Investimento por Programas, Medidas e Projetos

Departamento/Programa/Medida/Projectos	Informação Projecto					DOTAÇÃO		DESPESA	Execução anos anteriores	TAXA DE EXECUÇÃO
	Entidade responsável	Ambito geográfico	Data Início	Data Fim	Apoio Comunitário	INICIAL	CORRIGIDA			
1	2	3	4	5	6	7	8	9	10	11=9/8
SECRETARIA REGIONAL DAS FINANÇAS E DA ADMINISTRAÇÃO PÚBLICA										
042 - DESENVOLVIMENTO EMPRESARIAL										
006 - COOPERAÇÃO TERRITORIAL										
51289 DREM_MAC	DREM	Regional	2015	2015	FEDER	14 000	14 000	0	0	0,0
<b>TOTAL DA MEDIDA</b>						14 000	14 000	0	0	0,0
<b>TOTAL DO PROGRAMA</b>						14 000	14 000	0	0	0,0

Mapa VII - Investimento por Programas, Medidas e Projetos

Departamento/Programa/Medida/Projectos	Informação Projecto					DOTAÇÃO		DESPESA	Execução anos anteriores	TAXA DE EXECUÇÃO	
	Entidade responsável	Ambito geográfico	Data Início	Data Fim	Apoio Comunitário	INICIAL	CORRIGIDA				
1	2	3	4	5	6	7	8	9	10	11=9/8	
<b>SECRETARIA REGIONAL DAS FINANÇAS E DA ADMINISTRAÇÃO PÚBLICA</b>											
<b>043 - TURISMO, CULTURA E PATRIMONIO</b>											
<b>008 - PROMOÇÃO E VALORIZAÇÃO DA ATIVIDADE TURÍSTICA</b>											
51222	EDUCAR PARA O TURISMO 2015	ADERAM	Regional	2015	2015		16 000	16 000	0	0	0,0
51229	PERCURSOS SUBAQUATICOS	ADERAM	Regional	2015	2016	FEDER	51 438	51 438	0	0	0,0
51230	FORMAR PARA A EXCELENCIA DO SERVIÇO AO TURISTA	ADERAM	Regional	2015	2015	F S E	126 000	126 000	0	0	0,0
51234	PROMOÇÃO DAS ROTAS DOMESTICAS	ADERAM	Regional	2015	2015		110 000	0	0	0	0,0
51236	ATENDIMENTO E IMAGEM NO TURISMO	ADERAM	Regional	2015	2015	F S E	78 750	78 750	0	0	0,0
51242	RECUPERAÇÃO VEREDA EIRA DO SERRADO - CURRAL DAS FREIRAS	ADERAM	Regional	2015	2015	FEADER	258 168	0	0	0	0,0
51247	LEVADAS DE REGA - CAMINHOS AGRICOLAS	ADERAM	Regional	2015	2016	FEADER	78 750	78 750	0	0	0,0
51335	REQUALIFICAÇÃO DO MIRADOURO DO PICO DOS BARCELOS E JARDIM ENVOLVENTE	ADERAM	Regional	2015	2015		0	17 641	17 641	0	100,0
<b>TOTAL DA MEDIDA</b>							719 106	368 579	17 641	0	4,8
<b>TOTAL DO PROGRAMA</b>							719 106	368 579	17 641	0	4,8

Mapa VII - Investimento por Programas, Medidas e Projetos

Departamento/Programa/Medida/Projectos	Informação Projecto					DOTAÇÃO		DESPESA	Execução anos anteriores	TAXA DE EXECUÇÃO
	Entidade responsável	Ambito geográfico	Data Início	Data Fim	Apoio Comunitário	INICIAL	CORRIGIDA			
1	2	3	4	5	6	7	8	9	10	11=9/8
<b>SECRETARIA REGIONAL DAS FINANÇAS E DA ADMINISTRAÇÃO PÚBLICA</b>										
<b>045 - PROMOÇÃO DOS TRANSPORTES SUSTENTAVEIS</b>										
<b>012 - MELHORIA DAS ACESSIBILIDADES INTERNAS E EXTERNAS E REFORÇO DA MOBILIDADE</b>										
50153 INFRAESTRUTURAS PUBLICAS	DRPAGESP	Regional	2013	2015		16 774 162	18 895 545	8 026 744	15 218 118	42,5
50730 MODERNIZAÇÃO, CONSTRUÇÃO E GESTAO DE INFRAESTRUTURAS RODOVIÁRIAS	GSRF	Regional	2013	2029		147 523 994	222 060 851	179 613 855	124 091 181	80,9
<b>TOTAL DA MEDIDA</b>						164 298 156	240 956 396	187 640 600	139 309 299	77,9
<b>013 - MELHORIA DA SEGURANÇA E DA OPERACIONALIDADE DAS INFRAESTRUTURAS E DOS EQUIPAMENTOS</b>										
50871 MODERNIZACAO E APETRECHAMENTO DE INFRAESTRUTURAS PUBLICAS	DRPAGESP	Regional	2013	2015		325 085	358 195	33 110	0	9,2
<b>TOTAL DA MEDIDA</b>						325 085	358 195	33 110	0	9,2
<b>TOTAL DO PROGRAMA</b>						164 623 241	241 314 591	187 673 709	139 309 299	77,8

Mapa VII - Investimento por Programas, Medidas e Projetos

Departamento/Programa/Medida/Projectos	Informação Projecto					DOTAÇÃO		DESPESA	Execução anos anteriores	TAXA DE EXECUÇÃO	
	Entidade responsável	Ambito geográfico	Data Início	Data Fim	Apoio Comunitário	INICIAL	CORRIGIDA				
1	2	3	4	5	6	7	8	9	10	11=9/8	
<b>SECRETARIA REGIONAL DAS FINANÇAS E DA ADMINISTRAÇÃO PÚBLICA</b>											
<b>047 - APERFEIÇOAMENTO E MODERNIZAÇÃO DO SISTEMA ADMINISTRATIVO</b>											
<b>021 - REFORÇO DA CAPACIDADE INSTITUCIONAL E DA EFICIÊNCIA DA ADMINISTRAÇÃO PÚBLICA E DOS SERVIÇOS PÚBLICOS</b>											
50117	FORMAÇÃO DO PESSOAL DA DRAF	AT-RAM	Regional	2013	2016		50 000	50 000	21 820	10 070	43,6
50175	SISTEMA DE GESTAO DE ATENDIMENTO E FILAS DE ESPERA	AT-RAM	Regional	2013	2016		50 000	50 000	19 166	0	38,3
50176	SITE INSTITUCIONAL	AT-RAM	Regional	2013	2016		60 000	60 000	0	0	0,0
50179	GESTAO DOCUMENTAL	AT-RAM	Regional	2013	2016		80 000	80 000	0	0	0,0
50224	UC@GOVRAM - SISTEMA DE COMUNICAÇÕES UNIFICADAS DO GOVERNO REGIONAL	DRPAGESP	Regional	2013	2015	FEDER	2 600 000	3 207 747	3 006 910	34 080	93,7
50454	AÇÕES DE FORMAÇÃO PROFISSIONAL NA ADMINISTRAÇÃO PÚBLICA E LOCAL	DRAPMA	Regional	2013	2017		50 000	20 000	10 382	138 033	51,9
50460	PROMOÇÃO E DESENVOL. DO EGOVERNEMENT-DESENVOL/ALARGAMENTO, BEM COMO A SUA MANUTANÇÃO E ATUALIZAÇÃO DOS SERVIÇOS JA IMPLEMENTADOS-DRAPL	DRAPMA	Regional	2013	2016		16 570	16 570	12 859	90 259	77,6
50561	IT@GOVRAM-INFRAESTRUTURAS TECNOLOGICA DO GOVERNO REGIONAL	DRPAGESP	Regional	2013	2015	FEDER	1 405 990	1 140 471	1 122 020	998 042	98,4
50567	SERVICES@GOVRAM - PLATAFORMA DE SERVIÇOS DO GOVERNO REGIONAL	DRPAGESP	Regional	2013	2015	FEDER	421 000	1 494 855	1 341 435	33 225	89,7
50660	FORMAÇÃO DOS QUADROS DA INSPECÇÃO REGIONAL DE FINANÇAS	IRF	Regional	2013	2015		3 500	3 500	0	0	0,0
51232	PLATAFORMA DIGITAL "VISITMADEIRA"	ADERAM	Regional	2015	2015	FEDER	171 150	74 743	0	0	0,0
51311	EXPANSAO DA APLICAÇÃO INFORMATICA II - POSEI	ADERAM	Nacional	2015	2016	FEAGA	100 000	100 000	0	0	0,0
<b>TOTAL DA MEDIDA</b>							5 008 210	6 297 886	5 534 592	1 303 709	87,9
<b>TOTAL DO PROGRAMA</b>							5 008 210	6 297 886	5 534 592	1 303 709	87,9

Mapa VII - Investimento por Programas, Medidas e Projetos

Departamento/Programa/Medida/Projectos	Informação Projecto					DOTAÇÃO		DESPESA	Execução anos anteriores	TAXA DE EXECUÇÃO
	Entidade responsável	Ambito geográfico	Data Início	Data Fim	Apoio Comunitário	INICIAL	CORRIGIDA			
1	2	3	4	5	6	7	8	9	10	11=9/8
SECRETARIA REGIONAL DAS FINANÇAS E DA ADMINISTRAÇÃO PÚBLICA										
048 - PROMOÇÃO DA INCLUSÃO SOCIAL E COMBATE A POBREZA										
022 - PROMOVER A COESÃO E A INCLUSÃO SOCIAL										
51259 CAMINHO AGRICOLA FREGUESIA SANTO ANTONIO	ADERAM	Regional	2015	2015	FEADER	421 280	0	0	0	0,0
<b>TOTAL DA MEDIDA</b>						421 280	0	0	0	0,0
<b>TOTAL DO PROGRAMA</b>						421 280	0	0	0	0,0

Mapa VII - Investimento por Programas, Medidas e Projetos

Departamento/Programa/Medida/Projectos	Informação Projecto					DOTAÇÃO		DESPESA	Execução anos anteriores	TAXA DE EXECUÇÃO
	Entidade responsável	Ambito geográfico	Data Início	Data Fim	Apoio Comunitário	INICIAL	CORRIGIDA			
1	2	3	4	5	6	7	8	9	10	11=9/8
SECRETARIA REGIONAL DAS FINANÇAS E DA ADMINISTRAÇÃO PÚBLICA										
051 - ATIVIDADES TRADICIONAIS										
030 - AGRICULTURA, DESENVOLVIMENTO RURAL E FLORESTAS										
51228 ESTUDO E AVALIAÇÃO DO PROGRAMA POSEI 2014 E 2015	ADERAM	Regional	2015	2016	FEAGA	66 140	0	0	0	0,0
<b>TOTAL DA MEDIDA</b>						66 140	0	0	0	0,0
<b>TOTAL DO PROGRAMA</b>						66 140	0	0	0	0,0

**Mapa VII - Investimento por Programas, Medidas e Projetos**

Departamento/Programa/Medida/Projectos	Informação Projecto					DOTAÇÃO		DESPESA	Execução anos anteriores	TAXA DE EXECUÇÃO	
	Entidade responsável	Ambito geográfico	Data Início	Data Fim	Apoio Comunitário	INICIAL	CORRIGIDA				
1	2	3	4	5	6	7	8	9	10	11=9/8	
<b>SECRETARIA REGIONAL DAS FINANÇAS E DA ADMINISTRAÇÃO PÚBLICA</b>											
<b>052 - ORDENAMENTO URBANO E TERRITORIAL</b>											
<b>040 - INFRAESTRUTURAS PÚBLICAS</b>											
50154	INVENTARIAÇÃO, RACIONALIZAÇÃO E RENTABILIZAÇÃO DO PATRIMONIO	DRPAGESP	Regional	2013	2015		670 684	670 684	0	0	0,0
50726	.MUNICÍPIO DA RIBEIRA BRAVA	DROT	Regional	2013	2015		1 250 000	325 059	0	253 913	0,0
50727	.MUNICÍPIO DE SANTA CRUZ	DROT	Regional	2013	2015		270 495	270 495	213 931	53 179	79,1
50728	APOIO AOS MUNICIPIOS TEMPORAIS	DROT	Regional	2013	2015		500 000	152 000	51 085	900 574	33,6
50735	EMPREITADA DE REABILITAÇÃO DO EDIFICIO SITO RUA DO SEMINARIO, N.º21.	PATRIRAM	Regional	2013	2015		885 000	885 000	811 375	32 205	91,7
50737	EMPREITADA DE REABILITAÇÃO DO EDIFICIO MUSEU VICENTES	PATRIRAM	Regional	2013	2015		960 000	960 000	0	40 209	0,0
50966	TRANSFERENCIAS DE FUNDOS COMUNITARIOS NO AMBITO DO QREN (FEDER)	IDR	Regional	2014	2015	FEDER	7 000 000	10 500 000	6 848 004	0	65,2
50967	TRANSFERENCIAS DE FUNDOS COMUNITARIOS NO AMBITO DO QREN (POVT)	IDR	Regional	2014	2015	FC-QREN	2 000 000	4 200 000	1 682 854	0	40,1
51102	QUINTA MAGNOLIA	SMD	Regional	2014	2015	FEDER	205 000	205 000	0	0	0,0
51115	CENTRO DAS ARTES - CASA DAS MUDAS	SPDZOM	Regional	2014	2015		50 000	50 000	0	0	0,0
51117	PALACETE DO LUGAR DE BAIXO	SPDZOM	Regional	2014	2015		5 000	5 000	0	0	0,0
51120	CENTRO DESPORTIVO DA MADEIRA	SPDZOM	Regional	2014	2015		200 000	200 000	0	0	0,0
51126	RECUPERAÇÃO DE INFRAESTRUTURAS MARITIMAS	SPDZOM	Regional	2014	2015		1 022 875	1 022 875	0	0	0,0
51329	PROJETOS POPRAM III FEOGA/O	IDR	Regional	2015	2015		0	1 241 685	1 241 684	0	100,0
51354	PROJETOS DA SDPO COMPARTICIPADO PELO FUNDO DE COESÃO NACIONAL	SPDZOM	Regional	2015	2015		0	16 710 075	14 855 032	0	88,9
51355	PROJETOS DA SMD COMPARTICIPADO PELO FUNDO DE COESÃO NACIONAL	SMD	Regional	2015	2015		0	5 308 917	4 290 400	0	80,8

Mapa VII - Investimento por Programas, Medidas e Projetos

Departamento/Programa/Medida/Projectos	Informação Projecto					DOTAÇÃO		DESPESA	Execução anos anteriores	TAXA DE EXECUÇÃO
	Entidade responsável	Ambito geográfico	Data Início	Data Fim	Apoio Comunitário	INICIAL	CORRIGIDA			
1	2	3	4	5	6	7	8	9	10	11=9/8
SECRETARIA REGIONAL DAS FINANÇAS E DA ADMINISTRAÇÃO PÚBLICA										
052 - ORDENAMENTO URBANO E TERRITORIAL										
040 - INFRAESTRUTURAS PÚBLICAS										
51356 PROJETOS DA SDNM COMPARTICIPADO PELO FUNDO DE COESÃO NACIONAL	SDMN	Regional	2015	2015		0	321 732	321 731	0	100,0
<b>TOTAL DA MEDIDA</b>						15 019 054	43 028 522	30 316 096	1 280 080	70,5
<b>TOTAL DO PROGRAMA</b>						15 019 054	43 028 522	30 316 096	1 280 080	70,5

Mapa VII - Investimento por Programas, Medidas e Projetos

Departamento/Programa/Medida/Projectos	Informação Projecto					DOTAÇÃO		DESPESA	Execução anos anteriores	TAXA DE EXECUÇÃO	
	Entidade responsável	Ambito geográfico	Data Início	Data Fim	Apoio Comunitário	INICIAL	CORRIGIDA				
1	2	3	4	5	6	7	8	9	10	11=9/8	
<b>SECRETARIA REGIONAL DAS FINANÇAS E DA ADMINISTRAÇÃO PÚBLICA</b>											
<b>055 - ASSISTENCIA TECNICA</b>											
<b>044 - ASSISTÊNCIA TÉCNICA</b>											
50164	ASSISTENCIA TECNICA DO PROGRAMA OPERACIONAL DE VALORIZAÇÃO DO POTENCIAL ECONOMICO E COESAO TERRITORIAL DA RAM	IDR	Regional	2013	2015	FEDER	768 305	824 340	355 735	385 567	43,2
50167	ASSISTENCIA TECNICA DO PROGRAMA OPERACIONAL DE VALORIZAÇÃO DO TERRITORIO	IDR	Regional	2013	2015	FC-QREN	158 935	541 197	51 596	59 826	9,5
50170	ASSISTENCIA TECNICA NO AMBITO DO PO COOPERAÇÃO TERRITORIAL EUROPEIA - MADEIRA/AÇORES/CANARIAS	IDR	Regional	2013	2015	FEDER	66 701	95 724	15 039	12 971	15,7
50294	ASSISTENCIA TECNICA NO AMBITO DO PO DE VALORIZAÇÃO DO POTENCIAL HUMANO E COESAO SOCIAL DA RAM	IDR	Regional	2013	2015	F S E	415 230	328 425	143 539	176 822	43,7
50964	ASSISTENCIA TECNICA NO AMBITO DO QUADRO ESTRATEGICO COMUM (MADEIRA) - FEDER	IDR	Regional	2014	2020	FEDER	35 435	235 508	34 282	0	14,6
50965	ASSISTENCIA TECNICA NO AMBITO DO QUADRO ESTRATEGICO COMUM (MADEIRA) - FSE	IDR	Regional	2014	2020	F S E	34 135	32 009	0	0	0,0
51199	ASSISTENCIA TECNICA NO AMBITO DO QUADRO ESTRATEGICO COMUM (MADEIRA) - FUNDO DE COESAO	IDR	Regional	2015	2020	FC-QEC	5 300	12 610	288	0	2,3
51200	ASSISTENCIA TECNICA NO AMBITO DO QUADRO ESTRATEGICO COMUM (MADEIRA) - MAC	IDR	Regional	2015	2020	FEDER	4 400	6 893	2 027	0	29,4
<b>TOTAL DA MEDIDA</b>							1 488 441	2 076 706	602 507	635 186	29,0
<b>TOTAL DO PROGRAMA</b>							1 488 441	2 076 706	602 507	635 186	29,0
<b>TOTAL DO DEPARTAMENTO</b>							187 359 472	293 100 284	224 144 545	142 528 273	76,5
<b>TOTAL GERAL</b>							187 359 472	293 100 284	224 144 545	142 528 273	76,5
<b>TOTAL CONSOLIDADO</b>							187 359 472	293 100 284	224 144 545	142 528 273	76,5



**SECRETARIA REGIONAL DA INCLUSÃO E ASSUNTOS SOCIAIS**



Mapa VII - Investimento por Programas, Medidas e Projetos

Departamento/Programa/Medida/Projectos	Informação Projecto					DOTAÇÃO		DESPESA	Execução anos anteriores	TAXA DE EXECUÇÃO
	Entidade responsável	Ambito geográfico	Data Início	Data Fim	Apoio Comunitário	INICIAL	CORRIGIDA			
1	2	3	4	5	6	7	8	9	10	11=9/8
<b>SECRETARIA REGIONAL DA INCLUSÃO E ASSUNTOS SOCIAIS</b>										
<b>047 - APERFEIÇOAMENTO E MODERNIZAÇÃO DO SISTEMA ADMINISTRATIVO</b>										
<b>021 - REFORÇO DA CAPACIDADE INSTITUCIONAL E DA EFICIÊNCIA DA ADMINISTRAÇÃO PÚBLICA E DOS SERVIÇOS PÚBLICOS</b>										
50555 OPERAÇÕES ESTATÍSTICAS LABORAIS	DRT	Regional	2013	2016		3 100	3 337	517	0	15,5
51183 IMPLEMENTAÇÃO DE SOLUÇÃO DE GESTÃO E CIRCULAÇÃO DE DOCUMENTAÇÃO	IEM	Regional	2015	2015	FEDER	90 916	90 916	16 226	0	17,8
51184 ADAPTAÇÃO E IMPLEMENTAÇÃO DO SIGAE	IEM	Regional	2015	2015	FEDER	218 720	218 720	0	0	0,0
<b>TOTAL DA MEDIDA</b>						312 736	312 973	16 743	0	5,3
<b>TOTAL DO PROGRAMA</b>						312 736	312 973	16 743	0	5,3

Mapa VII - Investimento por Programas, Medidas e Projetos

Departamento/Programa/Medida/Projectos	Informação Projecto					DOTAÇÃO		DESPESA	Execução anos anteriores	TAXA DE EXECUÇÃO
	Entidade responsável	Ambito geográfico	Data Início	Data Fim	Apoio Comunitário	INICIAL	CORRIGIDA			
1	2	3	4	5	6	7	8	9	10	11=9/8
<b>SECRETARIA REGIONAL DA INCLUSÃO E ASSUNTOS SOCIAIS</b>										
<b>048 - PROMOÇÃO DA INCLUSÃO SOCIAL E COMBATE A POBREZA</b>										
<b>022 - PROMOVER A COESÃO E A INCLUSÃO SOCIAL</b>										
50158 PLANO REGIONAL DE EMPREGO	IEM	Regional	2013	2020	F S E	19 434 737	19 613 945	15 871 578	8 975 142	80,9
50293 REDE EURES	IEM	Regional	2013	2016	OUTROS	4 359	4 359	457	637	10,5
50542 PLANO REGIONAL PARA A IGUALDADE E OPORTUNIDADES	DRT	Regional	2013	2017		4 950	5 827	1 267	2 307	21,7
51337 APOIO AS CASA DO POVO	GAB	Regional	2015	2015		0	426 100	400 977	0	94,1
<b>TOTAL DA MEDIDA</b>						<b>19 444 046</b>	<b>20 050 231</b>	<b>16 274 279</b>	<b>8 978 086</b>	<b>81,2</b>
<b>024 - MELHORAR AS CONDIÇÕES DE TRABALHO</b>										
50506 CRITE - COMISSAO REGIONAL PARA A IGUALDADE NO TRABALHO E NO EMPREGO	DRT	Regional	2013	2017		1 300	1 300	0	525	0,0
50520 HIGIENE E SEGURANÇA NO TRABALHO	DRT	Regional	2013	2017		8 050	9 220	1 541	30	16,7
<b>TOTAL DA MEDIDA</b>						<b>9 350</b>	<b>10 520</b>	<b>1 541</b>	<b>555</b>	<b>14,6</b>
<b>TOTAL DO PROGRAMA</b>						<b>19 453 396</b>	<b>20 060 751</b>	<b>16 275 820</b>	<b>8 978 641</b>	<b>81,1</b>

Mapa VII - Investimento por Programas, Medidas e Projetos

Departamento/Programa/Medida/Projectos	Informação Projecto					DOTAÇÃO		DESPESA	Execução anos anteriores	TAXA DE EXECUÇÃO
	Entidade responsável	Ambito geográfico	Data Início	Data Fim	Apoio Comunitário	INICIAL	CORRIGIDA			
1	2	3	4	5	6	7	8	9	10	11=9/8
<b>SECRETARIA REGIONAL DA INCLUSÃO E ASSUNTOS SOCIAIS</b>										
<b>049 - HABITAÇÃO E REALOJAMENTO</b>										
<b>026 - PROMOVER A HABITAÇÃO COM INTEGRAÇÃO SOCIAL, URBANÍSTICA E PAISAGÍSTICA</b>										
51180 APOIO A PARTICULARES	IHM, EPERAM	Regional	2015	2020		600 000	600 000	581 777	0	97,0
51181 INVESTIMENTOS E ACTIVIDADES DE INDOLE HABITACIONAL COM FINS SOCIAIS	IHM, EPERAM	Regional	2015	2020		13 896 420	14 062 359	11 597 881	0	82,5
51198 CONSTRUÇÃO DE 7 FOGOS, INFRAESTRUTURAS E ARRANJOS EXTERIORES NO JARDIM DA SERRA	IHM, EPERAM	Regional	2015	2015		354 043	276 636	181 709	0	65,7
51202 PROJETO INTEGRADO DE REGENERAÇÃO DO BAIRO DA NAZARE-INFRAESTRUTURAS DE APOIO E REDE DE EDUCAÇÃO, FORMAÇÃO E INFORMAÇÃO	IHM, EPERAM	Regional	2015	2015	FEDER	191 089	204 490	158 234	0	77,4
<b>TOTAL DA MEDIDA</b>						15 041 552	15 143 485	12 519 600	0	82,7
<b>TOTAL DO PROGRAMA</b>						15 041 552	15 143 485	12 519 600	0	82,7

Mapa VII - Investimento por Programas, Medidas e Projetos

Departamento/Programa/Medida/Projectos	Informação Projecto					DOTAÇÃO		DESPESA	Execução anos anteriores	TAXA DE EXECUÇÃO
	Entidade responsável	Ambito geográfico	Data Início	Data Fim	Apoio Comunitário	INICIAL	CORRIGIDA			
1	2	3	4	5	6	7	8	9	10	11=9/8
<b>SECRETARIA REGIONAL DA INCLUSÃO E ASSUNTOS SOCIAIS</b>										
<b>050 - SAUDE</b>										
<b>027 - REFORÇO DA ACESSIBILIDADE E DA QUALIDADE DOS SERVIÇOS DE SAÚDE</b>										
50625 APOIO A FAMILIAS E INST PARTICULARES DE SOLI SOCIAL	GAB	Regional	2013	2016		50 000	50 000	0	0	0,0
50628 DESENVOLVIMENTO DE ESTUDOS E INQUERITOS	GAB	Regional	2013	2016		20 000	20 000	16 470	38 430	82,4
<b>TOTAL DA MEDIDA</b>						70 000	70 000	16 470	38 430	23,5
<b>029 - MELHORIA E REORDENAMENTO DA REDE DE INFRAESTRUTURAS DO SECTOR DA SAÚDE</b>										
51342 QUARTEL BOMBEIROS VOLUNTARIOS DA CALHETA - EMPREITADA	GAB	Regional	2015	2015		0	3 746 590	3 746 589	0	100,0
<b>TOTAL DA MEDIDA</b>						0	3 746 590	3 746 589	0	100,0
<b>TOTAL DO PROGRAMA</b>						70 000	3 816 590	3 763 059	38 430	98,6

Mapa VII - Investimento por Programas, Medidas e Projetos

Departamento/Programa/Medida/Projectos	Informação Projecto					DOTAÇÃO		DESPESA	Execução anos anteriores	TAXA DE EXECUÇÃO
	Entidade responsável	Ambito geográfico	Data Início	Data Fim	Apoio Comunitário	INICIAL	CORRIGIDA			
1	2	3	4	5	6	7	8	9	10	11=9/8
<b>SECRETARIA REGIONAL DA INCLUSÃO E ASSUNTOS SOCIAIS</b>										
<b>053 - PROMOVER A ADAPTAÇÃO AS ALTERAÇÕES CLIMATICAS E A PREVENÇÃO E GESTAO DE RISCOS</b>										
<b>041 - PREVENÇÃO E GESTÃO DE RISCOS NATURAIS E ANTRÓPICOS</b>										
50637 APOIO AS ASSOCIAÇÕES DE BOMBEIROS	GAB	Regional	2013	2016		1 950 000	1 950 000	1 713 060	1 729 021	87,8
51062 CONSTRUÇÃO DO QUARTEL DE BOMBEIROS VOLUNTARIOS DO PORTO SANTO	SRPC	Regional	2014	2015	FEDER	2 223 500	2 223 500	2 161 681	0	97,2
51182 BOMBER 2.0 - ADMINISTRAÇÃO ELECTRONICA E MELHORA DAS COMUNICAÇÕES DOS CORPOS DE EMERGENCIA	SRPC	Nacional	2015	2015	FEDER	21 750	21 750	20 365	0	93,6
<b>TOTAL DA MEDIDA</b>						4 195 250	4 195 250	3 895 106	1 729 021	92,8
<b>TOTAL DO PROGRAMA</b>						4 195 250	4 195 250	3 895 106	1 729 021	92,8
<b>TOTAL DO DEPARTAMENTO</b>						39 072 934	43 529 049	36 470 328	10 746 092	83,8
<b>TOTAL GERAL</b>						39 072 934	43 529 049	36 470 328	10 746 092	83,8
<b>TOTAL CONSOLIDADO</b>						39 039 699	43 495 954	36 452 736	10 734 107	83,8





**SECRETARIA REGIONAL DA ECONOMIA, TURISMO E CULTURA**



Mapa VII - Investimento por Programas, Medidas e Projetos

Departamento/Programa/Medida/Projectos	Informação Projecto					DOTAÇÃO		DESPESA	Execução anos anteriores	TAXA DE EXECUÇÃO
	Entidade responsável	Ambito geográfico	Data Início	Data Fim	Apoio Comunitário	INICIAL	CORRIGIDA			
1	2	3	4	5	6	7	8	9	10	11=9/8
<b>SECRETARIA REGIONAL DA ECONOMIA, TURISMO E CULTURA</b>										
<b>041 - REFORÇO DA INVESTIGAÇÃO, DESENVOLVIMENTO TECNOLÓGICO E INOVAÇÃO</b>										
<b>001 - FOMENTO DA INOVAÇÃO, DA INVESTIGAÇÃO E DO DESENVOLVIMENTO TECNOLÓGICO</b>										
50604 + CONHECIMENTO	IDE	Regional	2013	2016	FEDER	3 560 000	3 560 000	955 646	2 446 856	26,8
50956 INVESTIGAÇÃO, DESENVOLVIMENTO E INOVAÇÃO	IDE	Regional	2014	2020	FEDER	1 000 000	1 000 000	0	0	0,0
<b>TOTAL DA MEDIDA</b>						4 560 000	4 560 000	955 646	2 446 856	21,0
<b>TOTAL DO PROGRAMA</b>						4 560 000	4 560 000	955 646	2 446 856	21,0

Mapa VII - Investimento por Programas, Medidas e Projetos

Departamento/Programa/Medida/Projectos	Informação Projecto					DOTAÇÃO		DESPESA	Execução anos anteriores	TAXA DE EXECUÇÃO	
	Entidade responsável	Ambito geográfico	Data Início	Data Fim	Apoio Comunitário	INICIAL	CORRIGIDA				
1	2	3	4	5	6	7	8	9	10	11=9/8	
<b>SECRETARIA REGIONAL DA ECONOMIA, TURISMO E CULTURA</b>											
<b>042 - DESENVOLVIMENTO EMPRESARIAL</b>											
<b>003 - REFORÇAR A COMPETITIVIDADE DAS EMPRESAS</b>											
50411	EQUIPAMENTOS TECNICOS PARA O LABORATORIO DE METROLOGIA DA MADEIRA	DRET	Regional	2013	2017		40 000	38 584	26 784	56 418	69,4
50421	PROGRAMA DE DINAMIZAÇÃO DO COMERCIO - DRCIE	DRET	Regional	2013	2017		23 000	4 100	0	6 274	0,0
50640	CRIAÇÃO FUNDO GARANTIA MUTUA	IDE	Regional	2013	2015	FEDER	1 500	501 500	500 000	19 178	99,7
50646	SISTEMA INCENTIVOS EMPREENDEDORISMO E INOVAÇÃO	IDE	Regional	2013	2016	FEDER	6 060 000	6 060 000	1 628 462	2 187 305	26,9
50648	PROGRAMA INTEGRAÇÃO INVESTIMENTO ESTRANGEIRO	IDE	Regional	2013	2016	FEDER	14 100	14 100	4 499	3 806	31,9
50654	SISTEMA APOIO AO TURISMO	IDE	Regional	2013	2016	FEDER	11 600 000	11 600 000	3 541 360	4 546 644	30,5
50656	SOBRECUSTOS	IDE	Regional	2013	2016	FEDER	11 250 000	11 250 000	4 061 839	14 143 828	36,1
50657	SISTEMA INFORMAÇÃO EMPRESARIAL APOIO AO INVESTIMENTO	IDE	Regional	2013	2020	FEDER	6 000	6 000	4 215	4 840	70,2
50678	SISTEMA INCENTIVOS A QUALIFICAÇÃO EMPRESARIAL	IDE	Regional	2013	2016	FEDER	7 560 000	7 560 000	1 390 646	4 954 376	18,4
50680	SIRE	IDE	Regional	2013	2016	FEDER	3 060 000	3 060 000	1 497 603	1 601 977	48,9
50690	LINHA CREDITO PME MADEIRA	IDE	Regional	2013	2016	FEDER	1 500 000	2 179 319	249 342	212 345	11,4
50693	PROGRAMA APOIO A INTEMPERIE 20 FEVEREIRO 2010	IDE	Regional	2013	2018	FEDER	1 750 000	2 840 598	2 345 101	537 479	82,6
50697	LINHA CREDITO PRO-INVEST	IDE	Regional	2013	2016	FEDER	150 000	1 275 000	160 827	85 322	12,6
50700	CENTRO FORMALIDADES EMPRESAS	IDE	Regional	2013	2020		238 350	241 749	237 341	289 534	98,2
50729	SISTEMA INCENTIVOS NO AMBITO DO PRIME PIDDAC	IDE	Regional	2013	2020		700 000	835 507	375 308	493 656	44,9
50957	COMPETITIVIDADE DAS PME'S DA RAM	IDE	Regional	2014	2020	FEDER	1 000 000	1 000 000	0	0	0,0
50959	FINANCIAMENTO ALTERNATIVO - INSTRUMENTOS ENGENHARIA FINANCEIRA	IDE	Regional	2014	2020	FEDER	1 035 000	2 235 000	0	0	0,0

Mapa VII - Investimento por Programas, Medidas e Projetos

Departamento/Programa/Medida/Projectos	Informação Projecto					DOTAÇÃO		DESPESA	Execução anos anteriores	TAXA DE EXECUÇÃO	
	Entidade responsável	Ambito geográfico	Data Início	Data Fim	Apoio Comunitário	INICIAL	CORRIGIDA				
1	2	3	4	5	6	7	8	9	10	11=9/8	
<b>SECRETARIA REGIONAL DA ECONOMIA, TURISMO E CULTURA</b>											
<b>042 - DESENVOLVIMENTO EMPRESARIAL</b>											
<b>003 - REFORÇAR A COMPETITIVIDADE DAS EMPRESAS</b>											
50961	COMPENSAÇÃO DOS CUSTOS DA ULTRAPERIFICIDADE - SOBRECUSTOS	IDE	Regional	2014	2020	FEDER	5 000 000	5 000 000	0	0	0,0
51512	INCENTIVO AO EMPREENDEDORISMO EMPRESARIAL REGIONAL	DRIVE	Regional	2015	2015		0	176 693	175 924	0	99,6
<b>TOTAL DA MEDIDA</b>							50 987 950	55 878 150	16 199 251	29 142 981	29,0
<b>004 - APOIO À INTERNACIONALIZAÇÃO</b>											
50685	SISTEMA INCENTIVOS INTERNACIONALIZAÇÃO DAS EMPRESAS DA RAM	IDE	Regional	2013	2016	FEDER	3 050 000	3 050 000	415 724	0	13,6
<b>TOTAL DA MEDIDA</b>							3 050 000	3 050 000	415 724	0	13,6
<b>006 - COOPERAÇÃO TERRITORIAL</b>											
50577	PROJETOS DE COOPERAÇÃO COM AS REGIÕES ULTRAPERIFÉRICAS	GSRETC	Regional	2013	2016		5 600	4 880	0	0	0,0
50591	AÇÕES DE APOIO JUNTO AS COMUNIDADE MADEIRENSE	GSRETC	Regional	2013	2016		50 000	50 000	3 543	29 323	7,1
50963	PROJECTO COOPERAÇÃO INTER-REGIONAL E TRANSNACIONAL	IDE	Regional	2014	2020	FEDER	11 500	11 500	0	0	0,0
<b>TOTAL DA MEDIDA</b>							67 100	66 380	3 543	29 323	5,3
<b>TOTAL DO PROGRAMA</b>							54 105 050	58 994 530	16 618 517	29 172 304	28,2

Mapa VII - Investimento por Programas, Medidas e Projetos

Departamento/Programa/Medida/Projectos	Informação Projecto					DOTAÇÃO		DESPESA	Execução anos anteriores	TAXA DE EXECUÇÃO
	Entidade responsável	Ambito geográfico	Data Início	Data Fim	Apoio Comunitário	INICIAL	CORRIGIDA			
1	2	3	4	5	6	7	8	9	10	11=9/8
<b>SECRETARIA REGIONAL DA ECONOMIA, TURISMO E CULTURA</b>										
<b>043 - TURISMO, CULTURA E PATRIMONIO</b>										
<b>007 - PROTEÇÃO, CONSERVAÇÃO, VALORIZAÇÃO E QUALIFICAÇÃO DO PATRIMÓNIO CULTURAL, MUSEOLÓGICO E RELIGIOSO</b>										
50180 CONVENTO SANTA CLARA	DRC	Regional	2013	2016		80 000	32 559	0	0	0,0
50182 IGREJA DA SÉ DO FUNCHAL	DRC	Regional	2013	2016		40 000	8 849	0	15 262	0,0
50183 IGREJA DO COLÉGIO	DRC	Regional	2013	2016		25 000	10 000	0	0	0,0
50184 NÚCLEO HISTÓRICO DE SANTO AMARO	DRC	Regional	2013	2016		25 000	155 960	48 287	0	31,0
50186 RESTAURO DOS ORGÃOS DAS IGREJAS	DRC	Regional	2013	2016		20 000	2 631	2 272	15 993	86,3
50202 PUBLICAÇÃO DE EDIÇÕES CULTURAIS	DRC	Regional	2013	2016		90 000	75 503	40 024	124 705	53,0
50203 APOIO À PRODUÇÃO E DIVULGAÇÃO DE INICIATIVAS CULTURAIS	DRC	Regional	2013	2016		60 000	35 298	10 334	83 025	29,3
50205 APOIO À DESCENTRALIZAÇÃO CULTURAL	DRC	Regional	2013	2016		400 000	432 883	187 764	275 147	43,4
50208 FESTIVAIS CULTURAIS DA MADEIRA	DRC	Regional	2013	2016	FEDER	419 662	385 786	353 394	389 652	91,6
50215 BIBLIOTECA PÚBLICA REGIONAL	DRC	Regional	2013	2016		25 000	17 232	3 621	268 741	21,0
50216 ARQUIVO REGIONAL DA MADEIRA	DRC	Regional	2013	2016		41 000	100 398	75 052	206 799	74,8
50976 RECUPERAÇÃO CONSERVAÇÃO PATRIMONIO MOVEL E IMÓVEL	DRC	Regional	2014	2016		99 000	119 295	55 497	2 170	46,5
51003 APOIO E DIVULGAÇÃO DOS MUSEUS E ESPAÇOS CULTURAIS DA RAM	DRC	Regional	2014	2016		100 000	179 924	109 390	1 467	60,8
51004 BENEFICIAÇÃO E MANUTENÇÃO DE INSTALAÇÕES E EQUIPAMENTOS DA CULTURA	DRC	Regional	2014	2016		357 000	328 356	276 101	58 888	84,1
51136 ESTUDOS E PROJETOS DA CULTURA	DRC	Regional	2014	2016		15 000	0	0	0	0,0
<b>TOTAL DA MEDIDA</b>						<b>1 796 662</b>	<b>1 884 674</b>	<b>1 161 734</b>	<b>1 441 850</b>	<b>61,6</b>

**Mapa VII - Investimento por Programas, Medidas e Projetos**

Departamento/Programa/Medida/Projectos	Informação Projecto					DOTAÇÃO		DESPESA	Execução anos anteriores	TAXA DE EXECUÇÃO	
	Entidade responsável	Ambito geográfico	Data Início	Data Fim	Apoio Comunitário	INICIAL	CORRIGIDA				
1	2	3	4	5	6	7	8	9	10	11=9/8	
<b>SECRETARIA REGIONAL DA ECONOMIA, TURISMO E CULTURA</b>											
<b>043 - TURISMO, CULTURA E PATRIMONIO</b>											
<b>008 - PROMOÇÃO E VALORIZAÇÃO DA ATIVIDADE TURÍSTICA</b>											
50078	CONSERVAÇÃO E REPARAÇÃO DE INFRAESTRUTURAS TURÍSTICAS	DRT	Regional	2013	2016		60 000	38 000	24 574	9 959	64,7
50111	FESTAS DO CARNAVAL	DRT	Regional	2013	2016		320 000	277 481	277 477	282 561	100,0
50116	ESTUDO, ANÁLISE E AVALIAÇÃO DE PROJECTOS TURÍSTICOS	DRT	Nacional	2013	2016		230 000	0	0	317	0,0
50370	QUALIFICAÇÃO DO DESTINO MADEIRA	DRT	Regional	2013	2016		195 000	47	0	0	0,0
50371	FESTA DA FLOR	DRT	Regional	2013	2016		330 000	314 390	311 354	312 486	99,0
50381	FESTA DO VINHO DA MADEIRA	DRT	Regional	2013	2016		142 000	143 890	137 509	162 591	95,6
50383	FESTIVAL DO ATLANTICO	DRT	Regional	2013	2016	FEDER OUTROS	570 000	279 307	187 567	274 423	67,2
50389	INICIATIVAS DIVERSAS	DRT	Regional	2013	2016		160 000	128 000	13 055	46 614	10,2
50408	FESTIVAL COLOMBO	DRT	Regional	2013	2016		115 000	120 110	114 208	100 004	95,1
50414	FESTA DO FIM DO ANO	DRT	Regional	2013	2016	FEDER OUTROS	4 000 000	3 579 550	2 680 834	4 072 514	74,9
50416	MADEIRA NATURE FESTIVAL	DRT	Regional	2013	2016		100 000	84 400	39 848	71 788	47,2
50524	AÇÕES DE PROMOÇÃO TURÍSTICA E DE APOIO AO SETOR DOS TRANSPORTES	GSRETC	Regional	2013	2016		216 000	113 613	55 077	96 946	48,5
50968	REFORÇO DA COMPETITIVIDADE DO SETOR TURÍSTICO	DRT	Regional	2014	2016		1 780 000	345 401	308 952	38 915	89,4
50969	MARKETING E PUBLICIDADE	DRT	Regional	2014	2016		2 400 000	249 535	202 114	7 824	81,0
50970	CAPTAÇÃO DE EVENTOS E CONGRESSOS INTERNACIONAIS	DRT	Regional	2014	2016		250 000	16 000	9 372	0	58,6
50971	RENOVAÇÃO, REFORMULAÇÃO E ATUALIZAÇÃO DA IMAGEM E SUPORTES PROMOCIONAIS	DRT	Regional	2014	2016		850 000	305 385	256 495	5 993	84,0
50972	AÇOES DE RELAÇÕES PÚBLICAS	DRT	Regional	2014	2016		150 000	159 750	124 549	8 003	78,0

Mapa VII - Investimento por Programas, Medidas e Projetos

Departamento/Programa/Medida/Projectos	Informação Projecto					DOTAÇÃO		DESPESA	Execução anos anteriores	TAXA DE EXECUÇÃO	
	Entidade responsável	Ambito geográfico	Data Início	Data Fim	Apoio Comunitário	INICIAL	CORRIGIDA				
1	2	3	4	5	6	7	8	9	10	11=9/8	
<b>SECRETARIA REGIONAL DA ECONOMIA, TURISMO E CULTURA</b>											
<b>043 - TURISMO, CULTURA E PATRIMONIO</b>											
<b>008 - PROMOÇÃO E VALORIZAÇÃO DA ATIVIDADE TURÍSTICA</b>											
50973	PROMOÇÃO NOS MERCADOS TRADICIONAIS	DRT	Regional	2014	2016		1 830 000	5 537 587	5 221 021	1 800	94,3
50974	PROJEÇÃO E APOIO A EVENTOS COM INTERESSE TURISTICO	DRT	Regional	2014	2016		1 500 000	1 200 000	916 819	1 563	76,4
50975	REFORÇO E CONSOLIDAÇÃO DE NICHOS DO MERCADO TURISTICO	DRT	Regional	2014	2016		500 000	50 626	17 050	1 399	33,7
51000	CURIOSEATY - A DISCOVERY JOURNEY OF EUROPE'S NAUTICAL AND SUBAQUATIC CULTURAL HERITAGE	DRT	Regional	2014	2016		20 100	21 295	11 004	0	51,7
<b>TOTAL DA MEDIDA</b>							15 718 100	12 964 367	10 908 878	5 495 702	84,1
<b>009 - APOIO À CRIAÇÃO, À PRODUÇÃO CULTURAL E À INVESTIGAÇÃO HISTÓRICA</b>											
50624	A MADEIRA E AS ILHAS DO MUNDO	DRC	Regional	2013	2016		20 000	12 300	5 558	0	45,2
51039	DEVE E O HAVER	DRC	Regional	2014	2015	FEDER	10 500	39 687	37 586	3 979	94,7
51297	MEMORIA DA AUTONOMIA	DRC	Nacional	2015	2015		30 000	37 700	7 144	0	19,0
<b>TOTAL DA MEDIDA</b>							60 500	89 687	50 289	3 979	56,1
<b>TOTAL DO PROGRAMA</b>							17 575 262	14 938 728	12 120 901	6 941 531	81,1

Mapa VII - Investimento por Programas, Medidas e Projetos

Departamento/Programa/Medida/Projectos	Informação Projecto					DOTAÇÃO		DESPESA	Execução anos anteriores	TAXA DE EXECUÇÃO	
	Entidade responsável	Ambito geográfico	Data Início	Data Fim	Apoio Comunitário	INICIAL	CORRIGIDA				
1	2	3	4	5	6	7	8	9	10	11=9/8	
<b>SECRETARIA REGIONAL DA ECONOMIA, TURISMO E CULTURA</b>											
<b>044 - ENERGIA</b>											
<b>010 - MELHORIA DA EFICIÊNCIA ENERGÉTICA E PROMOÇÃO DE ESTRATÉGIAS DE BAIXA EMISSÃO DE CARBONO</b>											
50424	PROGRAMA DE PROMOÇÃO DA EFICIENCIA ENERGETICA	DRET	Regional	2013	2017		10 000	21 847	15 485	55 724	70,9
51186	PROMOÇÃO EFICIENCIA ENERGETICA E UTILIZAÇÃO DE ENERGIAS RENOVAVEIS AS EMPRESAS	IDE	Regional	2015	2020	FEDER	575 000	575 000	0	0	0,0
<b>TOTAL DA MEDIDA</b>							585 000	596 847	15 485	55 724	2,6
<b>TOTAL DO PROGRAMA</b>							585 000	596 847	15 485	55 724	2,6

Mapa VII - Investimento por Programas, Medidas e Projetos

Departamento/Programa/Medida/Projectos	Informação Projecto					DOTAÇÃO		DESPESA	Execução anos anteriores	TAXA DE EXECUÇÃO	
	Entidade responsável	Ambito geográfico	Data Início	Data Fim	Apoio Comunitário	INICIAL	CORRIGIDA				
1	2	3	4	5	6	7	8	9	10	11=9/8	
<b>SECRETARIA REGIONAL DA ECONOMIA, TURISMO E CULTURA</b>											
<b>045 - PROMOÇÃO DOS TRANSPORTES SUSTENTAVEIS</b>											
<b>012 - MELHORIA DAS ACESSIBILIDADES INTERNAS E EXTERNAS E REFORÇO DA MOBILIDADE</b>											
50498	AÇÕES DE PREVENÇÃO RODOVIÁRIA E DE PROMOÇÃO DO SETOR DOS TRANSPORTES TERRESTRES	DRET	Regional	2013	2016		30 000	0	0	0	0,0
50528	SISTEMAS DE GESTÃO DE TRANSPORTES	GSRETC	Regional	2013	2016		10 052 751	10 052 751	9 535 296	8 177 071	94,9
50938	ESTUDOS, PLANOS E PROJETOS NO AMBITO DO SETOR DOS TRANSPORTES	GSRETC	Regional	2013	2015		356 850	121 131	108 580	0	89,6
51340	SISTEMA MOBILIDADE TRANSPORTE ENTRE MADEIRA E P. SANTO	DRET	Regional	2015	2015		0	128 350	5 368	0	4,2
<b>TOTAL DA MEDIDA</b>							10 439 601	10 302 232	9 649 244	8 177 071	93,7
<b>TOTAL DO PROGRAMA</b>							10 439 601	10 302 232	9 649 244	8 177 071	93,7

Mapa VII - Investimento por Programas, Medidas e Projetos

Departamento/Programa/Medida/Projectos	Informação Projecto					DOTAÇÃO		DESPESA	Execução anos anteriores	TAXA DE EXECUÇÃO
	Entidade responsável	Ambito geográfico	Data Início	Data Fim	Apoio Comunitário	INICIAL	CORRIGIDA			
1	2	3	4	5	6	7	8	9	10	11=9/8
SECRETARIA REGIONAL DA ECONOMIA, TURISMO E CULTURA										
047 - APERFEIÇOAMENTO E MODERNIZAÇÃO DO SISTEMA ADMINISTRATIVO										
020 - REFORÇO DE UMA CULTURA REGIONAL PARA A QUALIDADE										
50405 IMPLEMENTAÇÃO DA ESTRATEGIA REGIONAL PARA A QUALIDADE NA RAM -DRCIE	DRET	Regional	2013	2017		50 000	35 364	4 340	128 000	12,3
<b>TOTAL DA MEDIDA</b>						50 000	35 364	4 340	128 000	12,3

Mapa VII - Investimento por Programas, Medidas e Projetos

Departamento/Programa/Medida/Projectos	Informação Projecto					DOTAÇÃO		DESPESA	Execução anos anteriores	TAXA DE EXECUÇÃO	
	Entidade responsável	Ambito geográfico	Data Início	Data Fim	Apoio Comunitário	INICIAL	CORRIGIDA				
1	2	3	4	5	6	7	8	9	10	11=9/8	
<b>SECRETARIA REGIONAL DA ECONOMIA, TURISMO E CULTURA</b>											
<b>047 - APERFEIÇOAMENTO E MODERNIZAÇÃO DO SISTEMA ADMINISTRATIVO</b>											
<b>021 - REFORÇO DA CAPACIDADE INSTITUCIONAL E DA EFICIÊNCIA DA ADMINISTRAÇÃO PÚBLICA E DOS SERVIÇOS PÚBLICOS</b>											
50197	MODERNIZAÇÃO E SEGURANÇA INFORMÁTICA	DRC	Regional	2013	2016		5 000	32 930	7 793	15 537	23,7
50430	FORMAÇÃO E APERFEIÇOAMENTO DO PESSOAL AFETO A DRCIE	DRET	Regional	2013	2017		7 500	1 772	559	1 026	31,5
50432	SISTEMA DE TRATAMENTO DAS CONTRAORDENAÇÕES	DRET	Regional	2013	2016		50 000	50 380	40 260	73 498	79,9
50435	QUALIDADE E MODERNIZAÇÃO ADMINISTRATIVA DA DRCIE	DRET	Regional	2013	2017		20 000	5 269	0	8 583	0,0
50438	MODERNIZAÇÃO E INFORMATIZAÇÃO DOS SERVIÇOS DA DRTT	DRET	Regional	2013	2016		15 000	5 200	0	0	0,0
50566	TECNOLOGIAS DE INFORMAÇÃO DO GABINETE E SERVIÇOS DEPENDENTES	GSRETC	Regional	2013	2016		20 000	363	0	2 852	0,0
50674	SISTEMAS DE EMISSÃO DE DOCUMENTOS RELATIVOS A CONDUÇÃO	DRET	Nacional	2013	2016		75 000	174 850	136 396	81 635	78,0
50686	SISTEMAS DE INFORMAÇÃO DA DRT	DRT	Regional	2013	2016		77 400	26 920	17 758	53 088	66,0
51290	MODERNIZAÇÃO E UPGRADE DO HARDWARE	APRAM	Regional	2015	2015		17 500	32 100	22 620	0	70,5
51291	MODERNIZAÇÃO DO SOFTWARE - GOVERNO ELETRÓNICO E UTILIZAÇÃO DA PLATAFORMA WEB	APRAM	Regional	2015	2015		20 327	23 548	0	0	0,0
51292	MODERNIZAÇÃO DOS EQUIPAMENTOS ADMINISTRATIVOS	APRAM	Regional	2015	2015		8 000	8 000	0	0	0,0
51295	NOVO SITE APRAM, S.A.	APRAM	Regional	2015	2015	FEDER	54 221	36 400	23 732	0	65,2
<b>TOTAL DA MEDIDA</b>							369 948	397 732	249 119	236 219	62,6
<b>TOTAL DO PROGRAMA</b>							419 948	433 096	253 458	364 219	58,5

Mapa VII - Investimento por Programas, Medidas e Projetos

Departamento/Programa/Medida/Projectos	Informação Projecto					DOTAÇÃO		DESPESA	Execução anos anteriores	TAXA DE EXECUÇÃO
	Entidade responsável	Ambito geográfico	Data Início	Data Fim	Apoio Comunitário	INICIAL	CORRIGIDA			
1	2	3	4	5	6	7	8	9	10	11=9/8
<b>SECRETARIA REGIONAL DA ECONOMIA, TURISMO E CULTURA</b>										
<b>048 - PROMOÇÃO DA INCLUSÃO SOCIAL E COMBATE A POBREZA</b>										
<b>022 - PROMOVER A COESÃO E A INCLUSÃO SOCIAL</b>										
50588 AÇÕES DE APOIO A IMIGRAÇÃO	GSRETC	Regional	2013	2016		5 000	5 000	967	3 481	19,3
<b>TOTAL DA MEDIDA</b>						5 000	5 000	967	3 481	19,3
<b>TOTAL DO PROGRAMA</b>						5 000	5 000	967	3 481	19,3

Mapa VII - Investimento por Programas, Medidas e Projetos

Departamento/Programa/Medida/Projectos	Informação Projecto					DOTAÇÃO		DESPESA	Execução anos anteriores	TAXA DE EXECUÇÃO	
	Entidade responsável	Ambito geográfico	Data Início	Data Fim	Apoio Comunitário	INICIAL	CORRIGIDA				
1	2	3	4	5	6	7	8	9	10	11=9/8	
<b>SECRETARIA REGIONAL DA ECONOMIA, TURISMO E CULTURA</b>											
<b>052 - ORDENAMENTO URBANO E TERRITORIAL</b>											
<b>038 - GOVERNAÇÃO E ADMINISTRAÇÃO DAS ÁREAS COSTEIRAS E DO ESPAÇO MARÍTIMO</b>											
51293	MEIOS DE SUPORTE BASICO PARA A ASSISTENCIA TECNICA AS EMBARCAÇÕES	APRAM	Regional	2015	2015		15 000	15 000	0	0	0,0
51294	MODERNIZAÇÃO DA FERRAMENTARIA MARITIMO PORTUARIA	APRAM	Regional	2015	2015		7 500	7 500	0	0	0,0
<b>TOTAL DA MEDIDA</b>							22 500	22 500	0	0	0,0
<b>040 - INFRAESTRUTURAS PÚBLICAS</b>											
50573	BENEFICIAÇÃO DO EDIFÍCIO E INSTALAÇÕES DA SRT	GSRETC	Regional	2013	2016		30 000	30 837	11 437	17 484	37,1
51066	POVT-14-0158-FCOES-000006 - REQUALIFICAÇÃO E CONSOLIDAÇÃO DA ZONA ACOSTAVEL NORTE DO PORTO DO FUNCHAL (CAIS ACOSTAVEL)	APRAM	Regional	2014	2016	FC-QREN	4 000 714	4 289 294	4 091 521	0	95,4
51137	POVT-14-0158-FCOES-000006 - REQUALIFICAÇÃO E CONSOLIDAÇÃO DA ZONA ACOSTAVEL NORTE DO PORTO DO FUNCHAL (CAIS NORTE)	APRAM	Regional	2014	2015	FC-QREN	4 175 000	6 908 976	4 009 687	0	58,0
51168	INFRAESTRUTURAS PORTUARIAS DO CANIÇAL	APRAM	Regional	2014	2015		1 894 916	1 894 916	1 894 915	0	100,0
51281	POVT-14-0158-FCOES-000002 INFRAESTRUTURAS DO PORTO DO PORTO SANTO	APRAM	Nacional	2015	2015	FC-QREN	732 500	2 166 098	1 421 309	0	65,6
51334	INTEMPERIE DE 2010, INCLUINDO ARD'S DE INVESTIMENTOS DE ANOS ANTERIORES	APRAM	Regional	2015	2015	OUTROS	0	724 895	614 078	0	84,7
51339	INTEMPERIE 2010	APRAM	Regional	2015	2015		0	495 616	320 000	0	64,6
<b>TOTAL DA MEDIDA</b>							10 833 130	16 510 632	12 362 947	17 484	74,9
<b>TOTAL DO PROGRAMA</b>							10 855 630	16 533 132	12 362 947	17 484	74,8

Mapa VII - Investimento por Programas, Medidas e Projetos

Departamento/Programa/Medida/Projectos	Informação Projecto					DOTAÇÃO		DESPESA	Execução anos anteriores	TAXA DE EXECUÇÃO
	Entidade responsável	Ambito geográfico	Data Início	Data Fim	Apoio Comunitário	INICIAL	CORRIGIDA			
1	2	3	4	5	6	7	8	9	10	11=9/8
<b>SECRETARIA REGIONAL DA ECONOMIA, TURISMO E CULTURA</b>										
<b>055 - ASSISTENCIA TECNICA</b>										
<b>044 - ASSISTÊNCIA TÉCNICA</b>										
50706 SISTEMA INCENTIVOS ACTIVIDADE PRODUTIVA REGIONAL ASSISTENCIA TECNICA	IDE	Regional	2013	2016	FEDER	125 000	224 183	78 434	109 912	35,0
50707 SISTEMA INTEGRADO INFORMAÇÃO DO IDERAM	IDE	Regional	2013	2016	FEDER	37 500	37 500	30 909	19 216	82,4
50962 ESTRUTURA APOIO A GESTAO - ASSISTENCIA TECNICA	IDE	Regional	2014	2020	FEDER	17 250	17 250	0	0	0,0
<b>TOTAL DA MEDIDA</b>						179 750	278 933	109 343	129 127	39,2
<b>TOTAL DO PROGRAMA</b>						179 750	278 933	109 343	129 127	39,2
<b>TOTAL DO DEPARTAMENTO</b>						98 725 241	106 642 498	52 086 509	47 307 797	48,8
<b>TOTAL GERAL</b>						98 725 241	106 642 498	52 086 509	47 307 797	48,8
<b>TOTAL CONSOLIDADO</b>						98 725 241	106 642 498	52 086 509	47 307 797	48,8





**SECRETARIA REGIONAL DE EDUCAÇÃO**



Mapa VII - Investimento por Programas, Medidas e Projetos

Departamento/Programa/Medida/Projectos	Informação Projecto					DOTAÇÃO		DESPESA	Execução anos anteriores	TAXA DE EXECUÇÃO
	Entidade responsável	Ambito geográfico	Data Início	Data Fim	Apoio Comunitário	INICIAL	CORRIGIDA			
1	2	3	4	5	6	7	8	9	10	11=9/8
<b>SECRETARIA REGIONAL DA EDUCAÇÃO</b>										
<b>041 - REFORÇO DA INVESTIGAÇÃO, DESENVOLVIMENTO TECNOLÓGICO E INOVAÇÃO</b>										
<b>001 - FOMENTO DA INOVAÇÃO, DA INVESTIGAÇÃO E DO DESENVOLVIMENTO TECNOLÓGICO</b>										
51140 PROJECTOS DE INVESTIGAÇÃO E DESENVOLVIMENTO TECNOLÓGICO	ARDITI	Regional	2014	2020	F S E	1 522 753	1 857 641	1 442 750	0	77,7
<b>TOTAL DA MEDIDA</b>						1 522 753	1 857 641	1 442 750	0	77,7
<b>002 - MELHORIA NO ACESSO ÀS TECNOLOGIAS DA INFORMAÇÃO E DA COMUNICAÇÃO</b>										
50075 FOMENTO DA UTILIZAÇÃO DE PC E INTERNET - "UMA FAMÍLIA UM COMPUTADOR"	MT	Regional	2013	2015		152 509	352 509	352 509	438 921	100,0
50419 TICE - TECNOLOGIAS DE INFORMAÇÃO E COMUNICAÇÃO NA EDUCAÇÃO	DRE	Regional	2013	2015	FEDER	56 000	27 580	20 899	91	75,8
50563 LOJAS DA JUVENTUDE	DRPRI	Regional	2013	2017		30 382	2 341	2 340	0	100,0
<b>TOTAL DA MEDIDA</b>						238 891	382 430	375 749	439 012	98,3
<b>TOTAL DO PROGRAMA</b>						1 761 644	2 240 071	1 818 499	439 012	81,2

Mapa VII - Investimento por Programas, Medidas e Projetos

Departamento/Programa/Medida/Projectos	Informação Projecto					DOTAÇÃO		DESPESA	Execução anos anteriores	TAXA DE EXECUÇÃO
	Entidade responsável	Ambito geográfico	Data Início	Data Fim	Apoio Comunitário	INICIAL	CORRIGIDA			
1	2	3	4	5	6	7	8	9	10	11=9/8
<b>SECRETARIA REGIONAL DA EDUCAÇÃO</b>										
<b>042 - DESENVOLVIMENTO EMPRESARIAL</b>										
<b>003 - REFORÇAR A COMPETITIVIDADE DAS EMPRESAS</b>										
51231 APOIO A GESTAO DO MADEIRA TECNOPOLO	MT	Regional	2015	2015		1 640 841	1 924 534	1 794 557	0	93,2
<b>TOTAL DA MEDIDA</b>						1 640 841	1 924 534	1 794 557	0	93,2
<b>006 - COOPERAÇÃO TERRITORIAL</b>										
50225 PROMOÇÃO DOS VALORES DA AUTONOMIA JUNTO DAS COMUNIDADES MADEIRENSES	GAB	Regional	2013	2016		28 000	25 000	10 334	19 511	41,3
50699 CONHECE AS TUAS ORIGENS	DRJD	Regional	2013	2015		9 536	2 695	0	0	0,0
51366 MADEIRA CLASSIC	GAB	Regional	2015	2015		0	58 264	0	0	0,0
<b>TOTAL DA MEDIDA</b>						37 536	85 959	10 334	19 511	12,0
<b>TOTAL DO PROGRAMA</b>						1 678 377	2 010 493	1 804 891	19 511	89,8

Mapa VII - Investimento por Programas, Medidas e Projetos

Departamento/Programa/Medida/Projectos	Informação Projecto					DOTAÇÃO		DESPESA	Execução anos anteriores	TAXA DE EXECUÇÃO
	Entidade responsável	Ambito geográfico	Data Início	Data Fim	Apoio Comunitário	INICIAL	CORRIGIDA			
1	2	3	4	5	6	7	8	9	10	11=9/8
<b>SECRETARIA REGIONAL DA EDUCAÇÃO</b>										
<b>043 - TURISMO, CULTURA E PATRIMONIO</b>										
<b>007 - PROTEÇÃO, CONSERVAÇÃO, VALORIZAÇÃO E QUALIFICAÇÃO DO PATRIMÓNIO CULTURAL, MUSEOLÓGICO E RELIGIOSO</b>										
50279 ATUALIZAÇÃO DO LIVRO RES NON VERBA	GAB	Regional	2013	2015		11 500	11 500	0	13 533	0,0
<b>TOTAL DA MEDIDA</b>						11 500	11 500	0	13 533	0,0
<b>TOTAL DO PROGRAMA</b>						11 500	11 500	0	13 533	0,0

Mapa VII - Investimento por Programas, Medidas e Projetos

Departamento/Programa/Medida/Projectos	Informação Projecto					DOTAÇÃO		DESPESA	Execução anos anteriores	TAXA DE EXECUÇÃO	
	Entidade responsável	Ambito geográfico	Data Início	Data Fim	Apoio Comunitário	INICIAL	CORRIGIDA				
1	2	3	4	5	6	7	8	9	10	11=9/8	
<b>SECRETARIA REGIONAL DA EDUCAÇÃO</b>											
<b>046 - ENSINO, COMPETENCIAS E APRENDIZAGEM AO LONGO DA VIDA</b>											
<b>015 - INCREMENTO DAS COMPETÊNCIAS E VALORIZAÇÃO DOS RECURSOS HUMANOS NAS ESCOLAS</b>											
50483	FORMAÇÃO CONTINUA DE PESSOAL DOCENTE	DRE	Regional	2013	2016	F S E	50 872	57 769	29 267	0	50,7
50950	QUALIFICAÇÃO E VALORIZAÇÃO DO PESSOAL NAO DOCENTE DAS ESCOLAS	DRE	Regional	2013	2015		0	7 619	3 301	0	43,3
51002	FORMAÇÃO CONTÍNUA DE PESSOAL NÃO DOCENTE	DRE	Regional	2014	2015		20 000	27 012	8 202	0	30,4
51331	MUSIC WITHOUT FRONTIERS (MÚSICA SEM FRONTEIRAS)	CEPAM	Nacional	2015	2016	OUTROS	0	48 620	47 830	0	98,4
<b>TOTAL DA MEDIDA</b>							70 872	141 020	88 600	0	62,8

Mapa VII - Investimento por Programas, Medidas e Projetos

Departamento/Programa/Medida/Projectos	Informação Projecto					DOTAÇÃO		DESPESA	Execução anos anteriores	TAXA DE EXECUÇÃO	
	Entidade responsável	Ambito geográfico	Data Início	Data Fim	Apoio Comunitário	INICIAL	CORRIGIDA				
1	2	3	4	5	6	7	8	9	10	11=9/8	
<b>SECRETARIA REGIONAL DA EDUCAÇÃO</b>											
<b>046 - ENSINO, COMPETENCIAS E APRENDIZAGEM AO LONGO DA VIDA</b>											
<b>016 - GESTAO EFICIENTE DO SIST. EDUCAT-PROFISSIONAL E DAS INFRA. EDUCATIVAS FORMATIVAS DESPORTIVAS RECREIO</b>											
50213	AVALIAÇÃO EXTERNA DAS ESCOLAS DA RAM	GAB	Regional	2013	2016		20 000	10 966	6 375	0	58,1
50306	APOIO A CONSTRUÇÃO DA ZONA DESPORTIVA DO ARCO DA CALHETA	GAB	Regional	2013	2029		430 000	0	0	0	0,0
50308	APOIO A RECUPERAÇÃO E AMPLIAÇÃO DA SEDE DO CLUB SPORTS MADEIRA	GAB	Regional	2013	2026		130 000	130 000	130 000	339 380	100,0
50574	EQUIPAMENTO ESCOLAR 2009-2013	DRPRI	Regional	2013	2016	FEDER	300 000	638 557	6 069	0	1,0
50582	APETRECHAMENTO E RENOVAÇÃO DE CENTROS DE JUVENTUDE DA RAM	DRPRI	Regional	2013	2017		59 500	1 768	0	1 162	0,0
50586	REDIMENSIONAMENTO, MODERNIZAÇÃO E AMPLIAÇÃO DE INFRAESTRUTURAS DE ESCOLAS DO 1º CICLO	DRPRI	Regional	2013	2016		113 815	0	0	0	0,0
50598	APOIO A CONSTRUÇÃO, REMODELAÇÃO E APETRECHAMENTO DE ESTABELECIMENTOS DE ENSINO DA REDE PRIVADA	DRPRI	Regional	2013	2016		742 253	853 200	853 168	1 961 987	100,0
50611	INFRAESTRUTURAS DESPORTIVAS	DRPRI	Regional	2013	2016		61 285	0	0	44 824	0,0
50651	CENTRO COORDENADOR DA REDE REGIONAL ESCOLAR	DRPRI	Regional	2013	2016		29 800	0	0	7 830	0,0
50681	JUVENTUDE ATIVA	DRJD	Regional	2013	2015		45 400	43 652	36 961	26 488	84,7
50682	VOLUNTARIADO JUVENIL	DRJD	Regional	2013	2015		18 600	27 521	27 353	9 937	99,4
50683	JOVEM EM FORMAÇÃO	DRJD	Regional	2013	2015		200 000	256 209	212 417	181 662	82,9
50684	AÇÃO MOBILIDADE E INTERCAMBIO JUVENIL INTER-REGIONAL	DRJD	Regional	2013	2015		10 000	10 880	10 852	4 784	99,7
50688	APOIO A ORGANIZAÇÕES DA JUVENTUDE	DRJD	Regional	2013	2015		50 000	67 073	67 008	80 305	99,9
50689	EVENTOS JUVENIS DIVERSOS	DRJD	Regional	2013	2015		15 198	15 198	7 533	9 824	49,6

Mapa VII - Investimento por Programas, Medidas e Projetos

Departamento/Programa/Medida/Projectos	Informação Projecto					DOTAÇÃO		DESPESA	Execução anos anteriores	TAXA DE EXECUÇÃO
	Entidade responsável	Ambito geográfico	Data Início	Data Fim	Apoio Comunitário	INICIAL	CORRIGIDA			
1	2	3	4	5	6	7	8	9	10	11=9/8
<b>SECRETARIA REGIONAL DA EDUCAÇÃO</b>										
<b>046 - ENSINO, COMPETENCIAS E APRENDIZAGEM AO LONGO DA VIDA</b>										
<b>016 - GESTAO EFICIENTE DO SIST. EDUCAT-PROFISSIONAL E DAS INFRA. EDUCATIVAS FORMATIVAS DESPORTIVAS RECREIO</b>										
50692 APOIO A CONSTRUÇÃO DE INFRAESTRUTURAS DESPORTIVAS	DRJD	Regional	2013	2016		11 189 917	13 621 200	12 327 467	15 078 424	90,5
51207 AFERIÇÃO DA QUALIDADE DA EDUCAÇÃO	GAB	Regional	2015	2016		26 100	26 100	25 888	0	99,2
<b>TOTAL DA MEDIDA</b>						<b>13 441 868</b>	<b>15 702 324</b>	<b>13 711 092</b>	<b>17 746 606</b>	<b>87,3</b>

**Mapa VII - Investimento por Programas, Medidas e Projetos**

Departamento/Programa/Medida/Projectos	Informação Projecto					DOTAÇÃO		DESPESA	Execução anos anteriores	TAXA DE EXECUÇÃO	
	Entidade responsável	Ambito geográfico	Data Início	Data Fim	Apoio Comunitário	INICIAL	CORRIGIDA				
1	2	3	4	5	6	7	8	9	10	11=9/8	
<b>SECRETARIA REGIONAL DA EDUCAÇÃO</b>											
<b>046 - ENSINO, COMPETENCIAS E APRENDIZAGEM AO LONGO DA VIDA</b>											
<b>017 - MELHORIA DA IGUALDADE DE ACESSO À APRENDIZAGEM AO LONGO DA VIDA</b>											
50627	AÇÕES DE FORMAÇÃO NO AMBITO DO CEPAM	CEPAM	Regional	2013	2015	F S E	245 100	1 095 938	174 777	0	15,9
50631	CURSOS DE EDUCAÇÃO E FORMAÇÃO	FE-EBPC	Regional	2013	2015	F S E	42 100	36 100	1 815	39 653	5,0
50638	CURSOS DE EDUCAÇÃO E FORMAÇÃO	FE-EBSDAAS	Regional	2013	2016	F S E	104 000	89 400	26 678	0	29,8
50642	CURSOS DE EDUCAÇÃO E FORMAÇÃO	FE-EBSC	Regional	2013	2015	F S E	31 029	31 029	9 447	1 831	30,4
50645	CURSOS DE EDUCAÇÃO E FORMAÇÃO	FE-EBSDLMSD	Regional	2013	2015	F S E	137 000	148 707	98 587	95 051	66,3
50649	CURSOS DE EDUCAÇÃO E FORMAÇÃO	FEEBSGZ	Regional	2013	2015	F S E	100 700	90 700	26 613	109 660	29,3
50650	CURSOS DE EDUCAÇÃO E FORMAÇÃO	FEEBSDLA	Regional	2013	2015	F S E	0	801	801	0	100,0
50652	CURSOS DE EDUCAÇÃO E FORMAÇÃO	FE-EBSPMA	Regional	2013	2015	F S E	9 909	9 909	0	86 655	0,0
50653	CURSOS DE EDUCAÇÃO E FORMAÇÃO	FE-EBSBDMFC	Regional	2013	2015	F S E	45 000	45 915	37 844	33 188	82,4
50658	CURSOS DE EDUCAÇÃO E FORMAÇÃO	FE-ESFF	Regional	2013	2015	F S E	50 000	0	0	52 162	0,0
50659	CURSOS DE EDUCAÇÃO E FORMAÇÃO	FE-ESJM	Regional	2013	2015	F S E	97 756	70 756	0	0	0,0
50662	CURSOS DE EDUCAÇÃO E FORMAÇÃO	EBDAFNJ	Regional	2013	2015	F S E	60 520	63 520	45 472	46 892	71,6
50663	CURSOS DE EDUCAÇÃO E FORMAÇÃO	FE-EBCC	Regional	2013	2015	F S E	4 415	0	0	7 788	0,0
50664	CURSOS DE EDUCAÇÃO E FORMAÇÃO	EBC	Regional	2013	2015	F S E	100 000	61 991	30 335	125 022	48,9
50665	DESENVOLVIMENTO DO CAPITAL HUMANO	DRQP	Regional	2013	2015	F S E	1 000 100	950 100	641 795	2 986	67,6
50667	CURSOS DE EDUCAÇÃO E FORMAÇÃO	FE-EBCECL	Regional	2013	2015	F S E	30 000	37 500	28 798	78 219	76,8
50668	CURSOS DE EDUCAÇÃO E FORMAÇÃO	FE - EBCHBG	Regional	2013	2015	F S E	90 528	41 775	0	66 786	0,0
50669	CURSOS DE EDUCAÇÃO E FORMAÇÃO	FE-EBCSA	Regional	2013	2015	F S E	55 460	28 771	22 377	28 500	77,8
50670	CURSOS DE EDUCAÇÃO E FORMAÇÃO	FE-EBCSJCDT	Regional	2013	2015	F S E	10 000	8 000	0	13 253	0,0

Mapa VII - Investimento por Programas, Medidas e Projetos

Departamento/Programa/Medida/Projectos	Informação Projecto					DOTAÇÃO		DESPESA	Execução anos anteriores	TAXA DE EXECUÇÃO	
	Entidade responsável	Ambito geográfico	Data Início	Data Fim	Apoio Comunitário	INICIAL	CORRIGIDA				
1	2	3	4	5	6	7	8	9	10	11=9/8	
<b>SECRETARIA REGIONAL DA EDUCAÇÃO</b>											
<b>046 - ENSINO, COMPETENCIAS E APRENDIZAGEM AO LONGO DA VIDA</b>											
<b>017 - MELHORIA DA IGUALDADE DE ACESSO À APRENDIZAGEM AO LONGO DA VIDA</b>											
50671	CURSOS DE EDUCAÇÃO E FORMAÇÃO	FE-EBDEBC	Regional	2013	2015	F S E	10 000	0	0	7 613	0,0
50672	CURSOS DE EDUCAÇÃO E FORMAÇÃO	FE-EBTCL	Regional	2013	2015	F S E	30 000	30 465	15 721	36 356	51,6
50675	CURSOS DE EDUCAÇÃO E FORMAÇÃO	FE-EBCCJJGA	Regional	2013	2015	F S E	37 000	33 480	16 380	9 777	48,9
50691	EURODISSEIA	DRJD	Regional	2013	2015		40 000	40 000	33 690	15 904	84,2
50712	OUTROS PROGRAMAS COMUNITARIOS	FGPFP	Regional	2013	2015	F S E OUTROS	60 601	91 886	37 950	0	41,3
50714	PROGRAMAS POR INICIATIVA DE OUTREM	FGPFP	Regional	2013	2015	F S E	13 574 234	16 139 429	11 993 877	0	74,3
50716	ACÇÕES DE FORMAÇÃO PROFISSIONAL	EFF	Regional	2013	2015	F S E	1 928 344	1 877 159	1 570 887	0	83,7
51001	CEF - ESCOLA BÁSICA E SECUNDÁRIA DE PONTA DO SOL	FE-EBSPS	Regional	2014	2015	F S E	59 500	47 600	34 490	0	72,5
51201	AÇÕES DE FORMAÇÃO NA ÁREA DE ELETRÓNICA E AUTOMAÇÃO-ITUR	DRQP	Regional	2015	2015	FEDER	63 020	63 020	29 115	0	46,2
51283	CURSOS DE EDUCAÇÃO E FORMAÇÃO	FE-EBPFMSB	Regional	2015	2015	F S E	22 000	0	0	0	0,0
<b>TOTAL DA MEDIDA</b>							<b>18 038 316</b>	<b>21 133 951</b>	<b>14 877 447</b>	<b>857 294</b>	<b>70,4</b>

Mapa VII - Investimento por Programas, Medidas e Projetos

Departamento/Programa/Medida/Projectos	Informação Projecto					DOTAÇÃO		DESPESA	Execução anos anteriores	TAXA DE EXECUÇÃO	
	Entidade responsável	Ambito geográfico	Data Início	Data Fim	Apoio Comunitário	INICIAL	CORRIGIDA				
1	2	3	4	5	6	7	8	9	10	11=9/8	
<b>SECRETARIA REGIONAL DA EDUCAÇÃO</b>											
<b>046 - ENSINO, COMPETENCIAS E APRENDIZAGEM AO LONGO DA VIDA</b>											
<b>019 - VALORIZAÇÃO DA ACTIVIDADE DESPORTIVA</b>											
50694	APOIO A COMPETIÇÃO DESPORTIVA NACIONAL EM DIVERSAS MODALIDADES DESPORTIVAS COLECTIVAS	DRJD	Regional	2013	2015		6 162 393	6 638 759	6 220 030	7 064 039	93,7
50695	PROMOÇÃO E DESENVOLVIMENTO DAS MODALIDADES DESPORTIVAS AMADORAS	DRJD	Regional	2013	2015		2 400 000	5 614 019	4 300 817	3 899 511	76,6
50698	APOIO AS DESLOCAÇÕES AEREAS E MARITIMOS INERENTES A PARTICIPAÇÃO DAS EQUIPAS EM CAMPEONATOS REGIONAIS, NACIONAIS E INTERNACIONAIS	DRJD	Regional	2013	2015		2 409 161	2 496 168	1 776 981	1 233 509	71,2
50701	APOIO AOS DIVERSOS SETORES DA ATIVIDADE DESPORTIVA: COMPETICAO DESPORTIVA REGIONAL, REGIME REGIONAL DE ALTO RENDIMENTO (RRAR) EXAMES MEDICO DESPORTIVO	DRJD	Regional	2013	2015		2 500 000	8 344 298	7 034 525	886 145	84,3
50702	APOIO AS DIVERSAS MODALIDADES DESPORTIVAS	DRJD	Regional	2013	2015		628 120	0	0	282 265	0,0
<b>TOTAL DA MEDIDA</b>							14 099 674	23 093 244	19 332 353	13 365 469	83,7
<b>TOTAL DO PROGRAMA</b>							45 650 730	60 070 539	48 009 492	31 969 369	79,9

Mapa VII - Investimento por Programas, Medidas e Projetos

Departamento/Programa/Medida/Projectos	Informação Projecto					DOTAÇÃO		DESPESA	Execução anos anteriores	TAXA DE EXECUÇÃO	
	Entidade responsável	Ambito geográfico	Data Início	Data Fim	Apoio Comunitário	INICIAL	CORRIGIDA				
1	2	3	4	5	6	7	8	9	10	11=9/8	
<b>SECRETARIA REGIONAL DA EDUCAÇÃO</b>											
<b>047 - APERFEIÇOAMENTO E MODERNIZAÇÃO DO SISTEMA ADMINISTRATIVO</b>											
<b>021 - REFORÇO DA CAPACIDADE INSTITUCIONAL E DA EFICIÊNCIA DA ADMINISTRAÇÃO PÚBLICA E DOS SERVIÇOS PÚBLICOS</b>											
50181	INFRAESTRUTURA TECNOLÓGICA DA EDUCAÇÃO	GAB	Regional	2013	2015	FEDER	0	1 701	1 700	0	100,0
50338	SERVIÇOS ELETRONICOS INTEGRADOS PARA A EDUCAÇÃO	GAB	Regional	2013	2015	FEDER	400 500	453 394	407 934	0	90,0
50889	QUALIFICAÇÃO E VALORIZAÇÃO DOS RECURSOS HUMANOS DA SREC	DRE	Regional	2013	2015		0	3 143	2 276	0	72,4
50890	GESTÃO INTEGRADA DOS SERVIÇOS DA SRE	GAB	Regional	2013	2015		0	455	454	0	99,7
51208	FORMAÇÃO PARA A QUALIDADE NA EDUCAÇÃO	GAB	Regional	2015	2016		15 000	15 000	0	0	0,0
<b>TOTAL DA MEDIDA</b>							415 500	473 693	412 364	0	87,1
<b>TOTAL DO PROGRAMA</b>							415 500	473 693	412 364	0	87,1

Mapa VII - Investimento por Programas, Medidas e Projetos

Departamento/Programa/Medida/Projectos	Informação Projecto					DOTAÇÃO		DESPESA	Execução anos anteriores	TAXA DE EXECUÇÃO	
	Entidade responsável	Ambito geográfico	Data Início	Data Fim	Apoio Comunitário	INICIAL	CORRIGIDA				
1	2	3	4	5	6	7	8	9	10	11=9/8	
<b>SECRETARIA REGIONAL DA EDUCAÇÃO</b>											
<b>048 - PROMOÇÃO DA INCLUSÃO SOCIAL E COMBATE A POBREZA</b>											
<b>022 - PROMOVER A COESÃO E A INCLUSÃO SOCIAL</b>											
50583	AMPLIAÇÃO E REAPETRECHAMENTO DE ESTABELECIMENTOS DE 1ª INFANCIA	DRPRI	Regional	2013	2016		43 775	0	0	0	0,0
<b>TOTAL DA MEDIDA</b>							43 775	0	0	0	0,0
<b>023 - QUALIFICAÇÃO DE PESSOAS COM DEFICIÊNCIA OU INCAPACIDADE</b>											
50543	FORMAÇÃO PROFISSIONAL DE DEFICIENTES	DRE	Regional	2013	2016	F S E	500 000	406 003	66 288	0	16,3
50559	EQUIPAMENTO DE ESTABELECIMENTOS DE ENSINO E DE APOIO	DRE	Regional	2013	2015		20 000	20 457	14 074	904	68,8
<b>TOTAL DA MEDIDA</b>							520 000	426 460	80 361	904	18,8
<b>024 - MELHORAR AS CONDIÇÕES DE TRABALHO</b>											
50219	PROGRAMAS DE INCENTIVO A MELHORIA DAS CONDIÇÕES DOS TRABALHADORES	GAB	Regional	2013	2016		35 700	35 700	6 244	1 684	17,5
<b>TOTAL DA MEDIDA</b>							35 700	35 700	6 244	1 684	17,5
<b>TOTAL DO PROGRAMA</b>							599 475	462 160	86 605	2 587	18,7

Mapa VII - Investimento por Programas, Medidas e Projetos

Departamento/Programa/Medida/Projectos	Informação Projecto					DOTAÇÃO		DESPESA	Execução anos anteriores	TAXA DE EXECUÇÃO
	Entidade responsável	Ambito geográfico	Data Início	Data Fim	Apoio Comunitário	INICIAL	CORRIGIDA			
1	2	3	4	5	6	7	8	9	10	11=9/8
<b>SECRETARIA REGIONAL DA EDUCAÇÃO</b>										
<b>052 - ORDENAMENTO URBANO E TERRITORIAL</b>										
<b>040 - INFRAESTRUTURAS PÚBLICAS</b>										
50687 OBRAS DE MELHORAMENTO DA SEDE SOCIAL - GES	DRJD	Regional	2013	2015		70 000	0	0	0	0,0
<b>TOTAL DA MEDIDA</b>						70 000	0	0	0	0,0
<b>TOTAL DO PROGRAMA</b>						70 000	0	0	0	0,0

Mapa VII - Investimento por Programas, Medidas e Projetos

Departamento/Programa/Medida/Projectos	Informação Projecto					DOTAÇÃO		DESPESA	Execução anos anteriores	TAXA DE EXECUÇÃO
	Entidade responsável	Ambito geográfico	Data Início	Data Fim	Apoio Comunitário	INICIAL	CORRIGIDA			
1	2	3	4	5	6	7	8	9	10	11=9/8
<b>SECRETARIA REGIONAL DA EDUCAÇÃO</b>										
<b>055 - ASSISTENCIA TECNICA</b>										
<b>044 - ASSISTÊNCIA TÉCNICA</b>										
51227 ASSISTENCIA TECNICA	FGPFP	Regional	2015	2015	F S E OUTROS	49 036	49 036	0	0	0,0
<b>TOTAL DA MEDIDA</b>						49 036	49 036	0	0	0,0
<b>TOTAL DO PROGRAMA</b>						49 036	49 036	0	0	0,0
<b>TOTAL DO DEPARTAMENTO</b>						50 236 262	65 317 492	52 131 850	32 444 012	79,8
<b>TOTAL GERAL</b>						50 236 262	65 317 492	52 131 850	32 444 012	79,8
<b>TOTAL CONSOLIDADO</b>						50 236 262	65 046 161	51 887 653	32 444 012	79,8





**SECRETARIA REGIONAL DO AMBIENTE E RECURSOS NATURAIS**



Mapa VII - Investimento por Programas, Medidas e Projetos

Departamento/Programa/Medida/Projectos	Informação Projecto					DOTAÇÃO		DESPESA	Execução anos anteriores	TAXA DE EXECUÇÃO
	Entidade responsável	Ambito geográfico	Data Início	Data Fim	Apoio Comunitário	INICIAL	CORRIGIDA			
1	2	3	4	5	6	7	8	9	10	11=9/8
<b>SECRETARIA REGIONAL DO AMBIENTE E RECURSOS NATURAIS</b>										
<b>043 - TURISMO, CULTURA E PATRIMONIO</b>										
<b>008 - PROMOÇÃO E VALORIZAÇÃO DA ATIVIDADE TURÍSTICA</b>										
50152 RECUPERACAO E SINALIZACAO DE VEREDAS	DRF	Regional	2013	2018		68 076	32 115	5 670	23 816	17,7
51190 PROMOÇÃO E DIVULGAÇÃO DO PRODUTO "MADEIRA"	GSSRA	Regional	2015	2018		51 450	50 832	40 433	0	79,5
<b>TOTAL DA MEDIDA</b>						119 526	82 947	46 103	23 816	55,6
<b>TOTAL DO PROGRAMA</b>						119 526	82 947	46 103	23 816	55,6

Mapa VII - Investimento por Programas, Medidas e Projetos

Departamento/Programa/Medida/Projectos	Informação Projecto					DOTAÇÃO		DESPESA	Execução anos anteriores	TAXA DE EXECUÇÃO
	Entidade responsável	Ambito geográfico	Data Início	Data Fim	Apoio Comunitário	INICIAL	CORRIGIDA			
1	2	3	4	5	6	7	8	9	10	11=9/8
<b>SECRETARIA REGIONAL DO AMBIENTE E RECURSOS NATURAIS</b>										
<b>047 - APERFEIÇOAMENTO E MODERNIZAÇÃO DO SISTEMA ADMINISTRATIVO</b>										
<b>021 - REFORÇO DA CAPACIDADE INSTITUCIONAL E DA EFICIÊNCIA DA ADMINISTRAÇÃO PÚBLICA E DOS SERVIÇOS PÚBLICOS</b>										
50107 SIGOT-SISTEMA INFORM.E GESTAO ORDENAMENTO TERRITORIAL	DROTA	Regional	2013	2015		50 000	11 040	0	7 375	0,0
50156 SISTEMA INFORM.DAS ACTIVIDADES DA SRA-BALCAO VERDE	GSSRA	Regional	2013	2015		0	698	0	0	0,0
51059 OPERACAO CADASTRAL	DROTA	Regional	2014	2018		20 181	15 505	11 877	0	76,6
<b>TOTAL DA MEDIDA</b>						<b>70 181</b>	<b>27 243</b>	<b>11 877</b>	<b>7 375</b>	<b>43,6</b>
<b>TOTAL DO PROGRAMA</b>						<b>70 181</b>	<b>27 243</b>	<b>11 877</b>	<b>7 375</b>	<b>43,6</b>

Mapa VII - Investimento por Programas, Medidas e Projetos

Departamento/Programa/Medida/Projectos	Informação Projecto					DOTAÇÃO		DESPESA	Execução anos anteriores	TAXA DE EXECUÇÃO
	Entidade responsável	Ambito geográfico	Data Início	Data Fim	Apoio Comunitário	INICIAL	CORRIGIDA			
1	2	3	4	5	6	7	8	9	10	11=9/8
<b>SECRETARIA REGIONAL DO AMBIENTE E RECURSOS NATURAIS</b>										
<b>051 - ATIVIDADES TRADICIONAIS</b>										
<b>030 - AGRICULTURA, DESENVOLVIMENTO RURAL E FLORESTAS</b>										
50148 APOIO A EXPLORACAO DA INVEST GESTAO HIDROAGRICOLA,SA	GSSRA	Regional	2013	2018		1 700 000	1 681 578	1 681 577	1 681 578	100,0
<b>TOTAL DA MEDIDA</b>						1 700 000	1 681 578	1 681 577	1 681 578	100,0
<b>031 - POTENCIAR A ECONOMIA DO MAR (PESCA E AQUICULTURA)</b>										
51223 DIRETIVA QUADRO DA ESTRATÉGIA MARINHA DA RAM	DROTA	Regional	2015	2017		50 000	0	0	0	0,0
<b>TOTAL DA MEDIDA</b>						50 000	0	0	0	0,0

Mapa VII - Investimento por Programas, Medidas e Projetos

Departamento/Programa/Medida/Projectos	Informação Projecto					DOTAÇÃO		DESPESA	Execução anos anteriores	TAXA DE EXECUÇÃO	
	Entidade responsável	Ambito geográfico	Data Início	Data Fim	Apoio Comunitário	INICIAL	CORRIGIDA				
1	2	3	4	5	6	7	8	9	10	11=9/8	
<b>SECRETARIA REGIONAL DO AMBIENTE E RECURSOS NATURAIS</b>											
<b>051 - ATIVIDADES TRADICIONAIS</b>											
<b>033 - VALORIZAÇÃO DAS FLORESTAS, DA BIODIVERSIDADE E ÁREAS PROTEGIDAS</b>											
50007	RECUPERAÇÃO E CONSERVAÇÃO DE ESPÉCIES E HABITATS NO MACIÇO MONTANHOSO DA MADEIRA	DRF	Regional	2013	2017	OUTROS	165 552	143 552	27 965	115 486	19,5
50009	INVESTIGACAO DA FAUNA E DA FLORA	DRF	Regional	2013	2018		7 000	6 360	3 432	1 747	54,0
50011	NET BIOME-REDE BIODIV REGIOES ULTRAPERIFERICAS EUROPA-DRAMB	DRF	Regional	2013	2015		0	6 772	0	0	0,0
50016	BIOBASE-BASE DE DADOS BIODIVER ARQUIPELAGO DA MAD-DRAMB	DRF	Regional	2013	2015		16 000	3 528	0	33 747	0,0
50064	RECUPERACAO DA FLORESTA LAURISSILVA DAS FUNDURAS	DRF	Regional	2013	2018		5 000	1 500	0	0	0,0
50074	RACIONALIZACAO DO REGIME SILVOPASTORIL	DRF	Regional	2013	2018		10 000	17 825	13 081	3 563	73,4
50082	FOMENTO CINEGETICO	DRF	Regional	2013	2018		25 000	6 795	3 177	2 101	46,7
50093	REPOVOAMENTO PISCICOLA	DRF	Regional	2013	2018		2 500	2 920	2 714	848	93,0
50096	MELHORAMENTOS INFRAESTRUTURAS FLORESTAIS E VIGILANCIA	DRF	Regional	2013	2018		10 000	126 355	122 237	55 739	96,7
50099	OPERACAO VERDE	DRF	Regional	2013	2018		5 000	0	0	305 566	0,0
50105	CONSTR.MELH INFR.-ESTR.LAZER EM PARQUES FLORESTAIS	DRF	Regional	2013	2018		10 000	129 415	125 576	10 663	97,0
50110	SISTEMA DE INFORMACAO FLORESTAL	DRF	Regional	2013	2015	FEDER	31 000	31 000	30 584	0	98,7
50114	PLANO REGIONAL DE ORDENAMENTO FLORESTAL	DRF	Regional	2013	2015	FEDER	83 924	107 599	83 503	0	77,6

Fonte: SRF/DROT

Mapa VII - Investimento por Programas, Medidas e Projetos

Departamento/Programa/Medida/Projectos	Informação Projecto					DOTAÇÃO		DESPESA	Execução anos anteriores	TAXA DE EXECUÇÃO
	Entidade responsável	Ambito geográfico	Data Início	Data Fim	Apoio Comunitário	INICIAL	CORRIGIDA			
1	2	3	4	5	6	7	8	9	10	11=9/8
<b>SECRETARIA REGIONAL DO AMBIENTE E RECURSOS NATURAIS</b>										
<b>051 - ATIVIDADES TRADICIONAIS</b>										
<b>033 - VALORIZAÇÃO DAS FLORESTAS, DA BIODIVERSIDADE E ÁREAS PROTEGIDAS</b>										
50173 ÁREAS PROTEGIDAS	PNM	Regional	2013	2016	OUTROS	63 878	61 679	47 351	16 203	76,8
50212 REDUCAO DO IMPACTO ESP.INVASORAS NOS ILHEUS DO P.SANTO-PNM	PNM	Regional	2013	2015	OUTROS	68 957	61 489	36 837	209 089	59,9
50214 ESPÉCIES PRIORITÁRIAS DA REDE NATURA 2000	PNM	Regional	2013	2016	OUTROS	31 100	24 880	2 471	23 317	9,9
50951 RECOVER NATURA	PNM	Regional	2013	2017	OUTROS	188 840	295 344	188 236	0	63,7
51161 INSTALAÇÃO DE UM RECIFE ARTIFICIAL NO GARAJAU	PNM	Regional	2014	2015	FEP	463 833	278 153	0	0	0,0
51279 LIFE LOBO MARINHO	PNM	Nacional	2015	2018	OUTROS	105 262	88 702	12 738	0	14,4
51341 INSTALAÇÃO DE RECIFE ARTIFICIAL NO MAR DA ILHA DO PORTO SANTO MEDIANTE O AFUNDAMENTO DA CORVETA PEREIRA DE EÇA	PNM	Regional	2015	2016	FEDER	0	49 862	0	0	0,0
<b>TOTAL DA MEDIDA</b>						1 292 846	1 443 730	699 902	778 069	48,5
<b>TOTAL DO PROGRAMA</b>						3 042 846	3 125 308	2 381 479	2 459 647	76,2

Mapa VII - Investimento por Programas, Medidas e Projetos

Departamento/Programa/Medida/Projectos	Informação Projecto					DOTAÇÃO		DESPESA	Execução anos anteriores	TAXA DE EXECUÇÃO
	Entidade responsável	Ambito geográfico	Data Início	Data Fim	Apoio Comunitário	INICIAL	CORRIGIDA			
1	2	3	4	5	6	7	8	9	10	11=9/8
<b>SECRETARIA REGIONAL DO AMBIENTE E RECURSOS NATURAIS</b>										
<b>052 - ORDENAMENTO URBANO E TERRITORIAL</b>										
<b>034 - ORDENAMENTO URBANO E RURAL</b>										
50080 ESTUDOS E PLANOS DE GESTAO TERRITORIAL	DROTA	Regional	2013	2017		146 400	27 124	17 443	253 694	64,3
50100 LITOMAC-GESTAO SUST DESEV.ECONOM.ECOLOG.MACARONESIA	DROTA	Regional	2013	2017	FEDER	2 150	1 000	0	30 490	0,0
51056 PROJETOS DE INTERVENÇÃO DA ORLA COSTEIRA - PIOC	DROTA	Regional	2014	2017		50 000	21 461	2 254	0	10,5
<b>TOTAL DA MEDIDA</b>						198 550	49 585	19 697	284 184	39,7
<b>036 - SOLO E PAISAGEM</b>										
50005 GESTAO E MONITORIZACAO INFRAESTRUTURAS AMBIENTAIS	DROTA	Regional	2013	2018		110 501	126 391	118 689	28 050	93,9
<b>TOTAL DA MEDIDA</b>						110 501	126 391	118 689	28 050	93,9

Mapa VII - Investimento por Programas, Medidas e Projetos

Departamento/Programa/Medida/Projectos	Informação Projecto					DOTAÇÃO		DESPESA	Execução anos anteriores	TAXA DE EXECUÇÃO
	Entidade responsável	Ambito geográfico	Data Início	Data Fim	Apoio Comunitário	INICIAL	CORRIGIDA			
1	2	3	4	5	6	7	8	9	10	11=9/8
<b>SECRETARIA REGIONAL DO AMBIENTE E RECURSOS NATURAIS</b>										
<b>052 - ORDENAMENTO URBANO E TERRITORIAL</b>										
<b>037 - GOVERNAÇÃO E ADMINISTRAÇÃO DO TERRITÓRIO</b>										
50073 SISTEMA INFORMATIVO AMBIENTAL-DRAMB	DROTA	Regional	2013	2018		67 900	55 759	27 207	386 707	48,8
50077 PROGRAMAS AMBIENTAIS	DROTA	Regional	2013	2018		20 600	13 487	5 840	13 460	43,3
50133 PROMOCAO E EXTENSAO FLORESTAL	DRF	Regional	2013	2018		2 000	2 600	262	220	10,1
50138 RECUP. BENEF.INFRA-ESTRUT.NA QUINTA DO SANTO DA SERRA	DRF	Regional	2013	2018		5 000	3 660	1 948	18 832	53,2
50140 RECUPERACAO DE ESPACOS VERDES NO JARDIM BOTANICO	DRF	Regional	2013	2018	FEDER	453 000	85 542	47 770	110 228	55,8
50348 CENTRO DE INFORMACAO DO SERVICO PNM-PNM	PNM	Regional	2013	2016	OUTROS	21 706	17 365	1 284	4 020	7,4
50490 CONHECER E CONSERVAR A BIODIVERSIDADE - LIFE	PNM	Regional	2013	2015	OUTROS	122 400	108 302	19 269	40 839	17,8
<b>TOTAL DA MEDIDA</b>						692 606	286 715	103 581	574 305	36,1
<b>TOTAL DO PROGRAMA</b>						1 001 657	462 691	241 966	886 540	52,3

Mapa VII - Investimento por Programas, Medidas e Projetos

Departamento/Programa/Medida/Projectos	Informação Projecto					DOTAÇÃO		DESPESA	Execução anos anteriores	TAXA DE EXECUÇÃO
	Entidade responsável	Ambito geográfico	Data Início	Data Fim	Apoio Comunitário	INICIAL	CORRIGIDA			
1	2	3	4	5	6	7	8	9	10	11=9/8
<b>SECRETARIA REGIONAL DO AMBIENTE E RECURSOS NATURAIS</b>										
<b>053 - PROMOVER A ADAPTAÇÃO AS ALTERAÇÕES CLIMATICAS E A PREVENÇÃO E GESTAO DE RISCOS</b>										
<b>041 - PREVENÇÃO E GESTÃO DE RISCOS NATURAIS E ANTRÓPICOS</b>										
50120 PREVENCAO DE INCENDIOS FLORESTAIS	DRF	Regional	2013	2018		20 000	480 276	466 285	94 245	97,1
50122 CONTROLO DA INCIDENCIA DOS FOGOS FLORESTAIS	DRF	Regional	2013	2018		20 000	16 000	0	212 445	0,0
50123 PLANO DE REPOVOAMENTO FLORESTAL E CORRECAO TORRENCIAL	DRF	Regional	2013	2018		105 509	111 227	77 510	376 863	69,7
50128 CONTROLO SANITARIO E INSPECAO FITOSSANITARIA FLORESTAL	DRF	Regional	2013	2018		30 000	21 275	17 340	130 871	81,5
<b>TOTAL DA MEDIDA</b>						175 509	628 778	561 135	814 424	89,2
<b>042 - PROMOÇÃO DE INVESTIMENTOS PARA ABORDAR RISCOS ESPECÍFICOS</b>										
51226 CLIMA _ ESTRATÉGIA REGIONAL DE ADAPTAÇÃO ÀS ALTERAÇÕES CLIMÁTICAS	DROTA	Regional	2015	2015	FEDER	100 000	250 785	247 606	0	98,7
<b>TOTAL DA MEDIDA</b>						100 000	250 785	247 606	0	98,7
<b>TOTAL DO PROGRAMA</b>						275 509	879 563	808 741	814 424	91,9

Mapa VII - Investimento por Programas, Medidas e Projetos

Departamento/Programa/Medida/Projectos	Informação Projecto					DOTAÇÃO		DESPESA	Execução anos anteriores	TAXA DE EXECUÇÃO
	Entidade responsável	Ambito geográfico	Data Início	Data Fim	Apoio Comunitário	INICIAL	CORRIGIDA			
1	2	3	4	5	6	7	8	9	10	11=9/8
<b>SECRETARIA REGIONAL DO AMBIENTE E RECURSOS NATURAIS</b>										
<b>054 - INFRAESTRUTURAS AMBIENTAIS</b>										
<b>043 - INVESTIMENTO NOS SECTORES DA ÁGUA E DOS RESÍDUOS</b>										
50020 APOIOS A VALOR AMBIENTE, S.A.	GSSRA	Regional	2013	2018		5 167 781	5 161 445	5 159 217	5 373 049	100,0
50023 DESTINO FINAL DE AGUAS RESIDUAIS EM ZONAS RURAIS-DRAMB	DROTA	Regional	2013	2016		7 500	1 000	0	1 984	0,0
50043 DESTINO FINAL DE AGUAS RESIDUAIS NO CONC.PONTA DO SOL-DRAMB	DROTA	Nacional	2013	2018		8 572	6 353	0	0	0,0
50051 DESTINO FINAL DE AGUAS RESIDUAIS DE MACHICO-DRAMB	DROTA	Regional	2013	2015		0	5 714	5 713	0	100,0
50053 DESTINO FINAL AGUAS RESIDU FREG.CALHETA-ARCO CALHETA-DRAMB	DROTA	Regional	2013	2015		0	356 348	356 348	0	100,0
50056 REFORMULACAO DO SISTEMA TRATAMENTO DA ETAR DO CANICO-DRAMB	DROTA	Regional	2013	2015		64 709	2 183 998	2 173 735	0	99,5
50057 CONSERV.EDIF.E EQUIP.ESTACOES TRATAM.ELEV.AGUAS RESID-DRAMB	DROTA	Regional	2013	2018		36 000	3 000	0	153 657	0,0
50059 DEST FINAL AG RESD DAS FREG PONTA PARGO E ACHA CRUZ-DRAMB	DROTA	Regional	2013	2015		22 369	12 308	0	0	0,0
50060 AVALI QUALI AGUAS COST DOCES SUPERF SUBTER DA RAM-DRAMB	DROTA	Regional	2013	2018		15 000	0	0	0	0,0
50061 ACOES PARA IMPLEMENTACAO DA DIRETIVA-QUADRO DA AGUA-DRAMB	DROTA	Regional	2013	2018	FEDER	170 000	97 496	33 494	89 746	34,4
50101 INFRAESTRUTURAS DO SISTEMA DA VALOR AMBIENTE S.A.	GSSRA	Regional	2013	2018		3 458 764	3 807 733	3 458 360	4 702 533	90,8
51187 SISTEMAS DE ABASTECIMENTO DE ÁGUA E SANEAMENTO	GSSRA	Regional	2015	2016		374 137	449 724	397 859	0	88,5
51189 REMODELAÇÃO E RECUPERAÇÃO DE REDES DE ABASTECIMENTO DE ÁGUA POTÁVEL E REDES DE ÁGUAS RESIDUAIS	GSSRA	Regional	2015	2017		120 000	370 586	0	0	0,0
<b>TOTAL DA MEDIDA</b>						<b>9 444 832</b>	<b>12 455 705</b>	<b>11 584 726</b>	<b>10 320 969</b>	<b>93,0</b>

Mapa VII - Investimento por Programas, Medidas e Projetos

Departamento/Programa/Medida/Projectos	Informação Projecto					DOTAÇÃO		DESPESA	Execução anos anteriores	TAXA DE EXECUÇÃO
	Entidade responsável	Ambito geográfico	Data Início	Data Fim	Apoio Comunitário	INICIAL	CORRIGIDA			
1	2	3	4	5	6	7	8	9	10	11=9/8
SECRETARIA REGIONAL DO AMBIENTE E RECURSOS NATURAIS										
054 - INFRAESTRUTURAS AMBIENTAIS										
TOTAL DO PROGRAMA						9 444 832	12 455 705	11 584 726	10 320 969	93,0
TOTAL DO DEPARTAMENTO						13 954 551	17 033 457	15 074 892	14 512 770	88,5
TOTAL GERAL						13 954 551	17 033 457	15 074 892	14 512 770	88,5
TOTAL CONSOLIDADO						13 954 551	17 033 457	15 074 892	14 512 770	88,5



**SECRETARIA REGIONAL DA SAÚDE**



Mapa VII - Investimento por Programas, Medidas e Projetos

Departamento/Programa/Medida/Projectos	Informação Projecto					DOTAÇÃO		DESPESA	Execução anos anteriores	TAXA DE EXECUÇÃO	
	Entidade responsável	Ambito geográfico	Data Início	Data Fim	Apoio Comunitário	INICIAL	CORRIGIDA				
1	2	3	4	5	6	7	8	9	10	11=9/8	
<b>SECRETARIA REGIONAL DA SAÚDE</b>											
<b>050 - SAUDE</b>											
<b>027 - REFORÇO DA ACESSIBILIDADE E DA QUALIDADE DOS SERVIÇOS DE SAÚDE</b>											
50221	FORMAÇÃO E APERFEIÇOAMENTO PROFISSIONAL	IASAUDE	Regional	2013	2016	F S E	140 000	140 000	0	31 898	0,0
50415	EQUIPAMENTOS DE INOVAÇÃO E SUBSTITUIÇÃO	IASAUDE	Regional	2013	2016	OUTROS	15 000	15 000	5 081	3 865	33,9
50442	SISTEMA DE INFORMAÇÃO INTEGRADO DA SAUDE	IASAUDE	Regional	2013	2016	FEDER	600 000	600 000	0	0	0,0
51320	COMPUTADORES PARA CENTROS DE SAUDE E MEMORIAS	SESARAM	Regional	2015	2015		352 395	293 802	0	0	0,0
51347	4 ESTAÇÕES DE ENFERMAGEM PARA B.O. E IMPRESSORAS ETIQUETADORAS	SESARAM	Regional	2015	2015		0	289 316	221 307	0	76,5
51348	ATUALIZAÇÃO DE 2 LICENÇA WINDEV VERSAO 15 PARA 20	SESARAM	Regional	2015	2015		0	2 235	2 234	0	100,0
<b>TOTAL DA MEDIDA</b>							<b>1 107 395</b>	<b>1 340 353</b>	<b>228 623</b>	<b>35 763</b>	<b>17,1</b>

Mapa VII - Investimento por Programas, Medidas e Projetos

Departamento/Programa/Medida/Projectos	Informação Projecto					DOTAÇÃO		DESPESA	Execução anos anteriores	TAXA DE EXECUÇÃO	
	Entidade responsável	Ambito geográfico	Data Início	Data Fim	Apoio Comunitário	INICIAL	CORRIGIDA				
1	2	3	4	5	6	7	8	9	10	11=9/8	
<b>SECRETARIA REGIONAL DA SAÚDE</b>											
<b>050 - SAUDE</b>											
<b>028 - REFORÇO DA PROMOÇÃO DA SAÚDE PÚBLICA E DA MELHORIA DOS CUIDADOS DE SAÚDE</b>											
50449	PROMOÇÃO E PROTEÇÃO DA SAUDE	IASAUDE	Regional	2013	2016		60 000	60 000	14 856	1 241	24,8
50457	INFORMAÇÃO, PLANEAMENTO E QUALIDADE EM SAUDE	IASAUDE	Regional	2013	2016		54 000	54 000	7 755	112	14,4
50491	PREVENÇÃO E CONTROLO DA DOENÇA	IASAUDE	Regional	2013	2016		172 194	272 194	66 319	82 129	24,4
51318	AQUISIÇÃO ESTAÇÕES DIAGNOSTICO IMAGIOLOGICO	SESARAM	Regional	2015	2015		175 680	121 722	86 586	0	71,1
51319	AQUISIÇÃO EQUIPAMENTO RASTREIO CANCRO DA MAMA	SESARAM	Regional	2015	2015		597 800	279 931	98 063	0	35,0
51321	EQUIPAMENTOS PARA CIRURGIA AMBULATORIO E CPMA	SESARAM	Regional	2015	2015		387 060	77 412	0	0	0,0
51322	EQUIPAMENTO DE MONOTIRIZACAO URGENCIA E UPGRADE CENTRAL MONIT.	SESARAM	Regional	2015	2015		474 580	447 311	0	0	0,0
51323	BRAÇO DE TETO PARA MICROSCOPIO - BLOCO OPERATORIO	SESARAM	Regional	2015	2015		56 973	56 973	45 578	0	80,0
51350	EQUIPAMENTOS DE NATUREZA BASICA SESARM	SESARAM	Regional	2015	2015		0	849 020	849 020	0	100,0
51351	DIVERSOS EQUIPAMENTOS SESARAM	SESARAM	Regional	2015	2015		0	9 950	1 957	0	19,7
51358	PROGRAMA DE RECUPERAÇÃO DE CIRURGIAS	IASAUDE	Regional	2015	2016		0	250 000	0	0	0,0
<b>TOTAL DA MEDIDA</b>							<b>1 978 287</b>	<b>2 478 513</b>	<b>1 170 134</b>	<b>83 482</b>	<b>47,2</b>

Mapa VII - Investimento por Programas, Medidas e Projetos

Departamento/Programa/Medida/Projectos	Informação Projecto					DOTAÇÃO		DESPESA	Execução anos anteriores	TAXA DE EXECUÇÃO	
	Entidade responsável	Ambito geográfico	Data Início	Data Fim	Apoio Comunitário	INICIAL	CORRIGIDA				
1	2	3	4	5	6	7	8	9	10	11=9/8	
<b>SECRETARIA REGIONAL DA SAÚDE</b>											
<b>050 - SAUDE</b>											
<b>029 - MELHORIA E REORDENAMENTO DA REDE DE INFRAESTRUTURAS DO SECTOR DA SAÚDE</b>											
50643	CONSTRUÇÃO DO CENTRO DE SAUDE E LAR DE IDOSOS DE CAMARA DE LOBOS	GSSRS	Regional	2013	2016		988 022	144 011	0	5 152	0,0
51315	OBRA RECUPERAÇÃO EDIFICIO CC BOM JESUS	SESARAM	Regional	2015	2016		2 789 271	957 077	957 077	0	100,0
51316	OBRA EDIFICIO INSTALAÇÃO SISTEMA MICRO-ONDAS	SESARAM	Regional	2015	2015		926 837	707 228	652 828	0	92,3
51317	OBRA REMODELAÇÃO AMPLIAÇÃO URGENCIA BLOCO OPERATORIO E SERVIÇOS DE APOIO AO HNM	SESARAM	Regional	2015	2017		8 540 000	0	0	0	0,0
51344	OBRAS DE RECUPERAÇÃO NO SESARAM	SESARAM	Regional	2015	2015		0	807 831	341 338	0	42,3
51345	OBRA AMPLIAÇÃO E REMODELAÇÃO URGENCIA PEDIATRICA	SESARAM	Regional	2015	2015		0	233 906	59 514	0	25,4
51346	OBRA CENTRO PROCRIAÇÃO MEDICA ASSISTIDA	SESARAM	Regional	2015	2016		0	1 543 131	1 201 338	0	77,9
51353	REGULARIZAÇÃO DIVIDA ANTIGA	SESARAM	Regional	2015	2015		0	609 783	609 782	0	100,0
<b>TOTAL DA MEDIDA</b>							13 244 130	5 002 967	3 821 876	5 152	76,4
<b>TOTAL DO PROGRAMA</b>							16 329 812	8 821 833	5 220 634	124 397	59,2

Mapa VII - Investimento por Programas, Medidas e Projetos

Departamento/Programa/Medida/Projectos	Informação Projecto					DOTAÇÃO		DESPESA	Execução anos anteriores	TAXA DE EXECUÇÃO
	Entidade responsável	Ambito geográfico	Data Início	Data Fim	Apoio Comunitário	INICIAL	CORRIGIDA			
1	2	3	4	5	6	7	8	9	10	11=9/8
<b>SECRETARIA REGIONAL DA SAÚDE</b>										
<b>052 - ORDENAMENTO URBANO E TERRITORIAL</b>										
<b>040 - INFRAESTRUTURAS PÚBLICAS</b>										
50530 BENEFICIAÇÃO DE ESTRUTURAS FISICAS DO IASAUDE	IASAUDE	Regional	2013	2016		75 000	75 000	11 891	196 672	15,9
<b>TOTAL DA MEDIDA</b>						75 000	75 000	11 891	196 672	15,9
<b>TOTAL DO PROGRAMA</b>						75 000	75 000	11 891	196 672	15,9
<b>TOTAL DO DEPARTAMENTO</b>						16 404 812	8 896 833	5 232 525	321 069	58,8
<b>TOTAL GERAL</b>						16 404 812	8 896 833	5 232 525	321 069	58,8
<b>TOTAL CONSOLIDADO</b>						16 404 812	8 896 833	5 232 525	321 069	58,8

**SECRETARIA REGIONAL DE AGRICULTURA E PESCAS**



Mapa VII - Investimento por Programas, Medidas e Projetos

Departamento/Programa/Medida/Projectos	Informação Projecto					DOTAÇÃO		DESPESA	Execução anos anteriores	TAXA DE EXECUÇÃO
	Entidade responsável	Ambito geográfico	Data Início	Data Fim	Apoio Comunitário	INICIAL	CORRIGIDA			
1	2	3	4	5	6	7	8	9	10	11=9/8
<b>SECRETARIA REGIONAL DE AGRICULTURA E PESCAS</b>										
<b>041 - REFORÇO DA INVESTIGAÇÃO, DESENVOLVIMENTO TECNOLÓGICO E INOVAÇÃO</b>										
<b>001 - FOMENTO DA INOVAÇÃO, DA INVESTIGAÇÃO E DO DESENVOLVIMENTO TECNOLÓGICO</b>										
51060 MONITORIZAÇÃO DOS PESTICIDAS NA ÁGUA	DRA	Regional	2014	2018		200 000	0	0	0	0,0
<b>TOTAL DA MEDIDA</b>						200 000	0	0	0	0,0
<b>TOTAL DO PROGRAMA</b>						200 000	0	0	0	0,0

Mapa VII - Investimento por Programas, Medidas e Projetos

Departamento/Programa/Medida/Projectos	Informação Projecto					DOTAÇÃO		DESPESA	Execução anos anteriores	TAXA DE EXECUÇÃO	
	Entidade responsável	Ambito geográfico	Data Início	Data Fim	Apoio Comunitário	INICIAL	CORRIGIDA				
1	2	3	4	5	6	7	8	9	10	11=9/8	
<b>SECRETARIA REGIONAL DE AGRICULTURA E PESCAS</b>											
<b>042 - DESENVOLVIMENTO EMPRESARIAL</b>											
<b>005 - ATIVIDADES EMPRESARIAIS TRADICIONAIS</b>											
50042	PROMOCAO E VALORIZACAO DOS PRODUTOS REGIONAIS-DRADR	DRA	Regional	2013	2018		156 650	167 356	150 476	316 787	89,9
50299	ACÇÕES DE INFORMAÇÃO E PROMOÇÃO DO VINHO MADEIRA EM PAISES TERCEROS	IVBAM	Regional	2013	2015	FEAGA	268 066	280 482	224 589	238 636	80,1
50304	PLANO PROMOCIONAL DO VINHO (VLQPRD,VQPRD MADEIRENSE,VRTM)	IVBAM	Regional	2013	2015	FEDER	300 000	341 333	333 168	240 467	97,6
50325	PROMOÇÃO DO BORDADO MADEIRA E DO ARTESANATO REGIONAL	IVBAM	Regional	2013	2015	FEDER	250 000	250 000	172 552	110 033	69,0
<b>TOTAL DA MEDIDA</b>							974 716	1 039 171	880 785	905 922	84,8
<b>006 - COOPERAÇÃO TERRITORIAL</b>											
50091	MARPROF-CV-POTENCIAL NOVOS RECURSOS PESQ.AGUAS PROFUNDOSAS	DRP	Regional	2013	2015	FEDER	41 000	57 050	10 887	355	19,1
51162	PERVEMAC - AGRICULTURA E SEGURANÇA ALIMENTAR NA MACARONÉSIA	DRA	Regional	2014	2015	FEDER	13 020	14 020	11 682	0	83,3
<b>TOTAL DA MEDIDA</b>							54 020	71 070	22 569	355	31,8
<b>TOTAL DO PROGRAMA</b>							1 028 736	1 110 241	903 355	906 277	81,4

Mapa VII - Investimento por Programas, Medidas e Projetos

Departamento/Programa/Medida/Projectos	Informação Projecto					DOTAÇÃO		DESPESA	Execução anos anteriores	TAXA DE EXECUÇÃO
	Entidade responsável	Ambito geográfico	Data Início	Data Fim	Apoio Comunitário	INICIAL	CORRIGIDA			
1	2	3	4	5	6	7	8	9	10	11=9/8
<b>SECRETARIA REGIONAL DE AGRICULTURA E PESCAS</b>										
<b>043 - TURISMO, CULTURA E PATRIMONIO</b>										
<b>008 - PROMOÇÃO E VALORIZAÇÃO DA ATIVIDADE TURÍSTICA</b>										
51160 CRIAÇÃO DE UMA REDE DE PERCURSOS PEDESTRES NO RABAÇAL - 03-3878	PRODERAM	Regional	2014	2015	FEADER	914 530	818 906	386 899	0	47,2
<b>TOTAL DA MEDIDA</b>						914 530	818 906	386 899	0	47,2
<b>TOTAL DO PROGRAMA</b>						914 530	818 906	386 899	0	47,2

Mapa VII - Investimento por Programas, Medidas e Projetos

Departamento/Programa/Medida/Projectos	Informação Projecto					DOTAÇÃO		DESPESA	Execução anos anteriores	TAXA DE EXECUÇÃO	
	Entidade responsável	Ambito geográfico	Data Início	Data Fim	Apoio Comunitário	INICIAL	CORRIGIDA				
1	2	3	4	5	6	7	8	9	10	11=9/8	
<b>SECRETARIA REGIONAL DE AGRICULTURA E PESCAS</b>											
<b>047 - APERFEIÇOAMENTO E MODERNIZAÇÃO DO SISTEMA ADMINISTRATIVO</b>											
<b>021 - REFORÇO DA CAPACIDADE INSTITUCIONAL E DA EFICIÊNCIA DA ADMINISTRAÇÃO PÚBLICA E DOS SERVIÇOS PÚBLICOS</b>											
50090	ACREDITACAO LAB.REG.VETERIN.E SEGURANCA ALIMENTAR	DRA	Regional	2013	2015	FEDER	60 000	20 782	4 888	69 084	23,5
50870	MODERNIZAÇÃO E RENOVACAO DOS RECURSOS DA DRADR	DRA	Regional	2013	2018		10 000	8 761	3 014	21 849	34,4
<b>TOTAL DA MEDIDA</b>							70 000	29 543	7 902	90 933	26,7
<b>TOTAL DO PROGRAMA</b>							70 000	29 543	7 902	90 933	26,7

Mapa VII - Investimento por Programas, Medidas e Projetos

Departamento/Programa/Medida/Projectos	Informação Projecto					DOTAÇÃO		DESPESA	Execução anos anteriores	TAXA DE EXECUÇÃO
	Entidade responsável	Ambito geográfico	Data Início	Data Fim	Apoio Comunitário	INICIAL	CORRIGIDA			
1	2	3	4	5	6	7	8	9	10	11=9/8
<b>SECRETARIA REGIONAL DE AGRICULTURA E PESCAS</b>										
<b>048 - PROMOÇÃO DA INCLUSÃO SOCIAL E COMBATE A POBREZA</b>										
<b>022 - PROMOVER A COESÃO E A INCLUSÃO SOCIAL</b>										
50013 APOIO AS CASAS DO POVO E ASSOCIACOES DE DESENV RURAL-DRADR	DRA	Regional	2013	2018		641 000	238 479	208 152	992 148	87,3
<b>TOTAL DA MEDIDA</b>						641 000	238 479	208 152	992 148	87,3
<b>TOTAL DO PROGRAMA</b>						641 000	238 479	208 152	992 148	87,3

Mapa VII - Investimento por Programas, Medidas e Projetos

Departamento/Programa/Medida/Projectos	Informação Projecto					DOTAÇÃO		DESPESA	Execução anos anteriores	TAXA DE EXECUÇÃO	
	Entidade responsável	Ambito geográfico	Data Início	Data Fim	Apoio Comunitário	INICIAL	CORRIGIDA				
1	2	3	4	5	6	7	8	9	10	11=9/8	
<b>SECRETARIA REGIONAL DE AGRICULTURA E PASCAS</b>											
<b>051 - ATIVIDADES TRADICIONAIS</b>											
<b>030 - AGRICULTURA, DESENVOLVIMENTO RURAL E FLORESTAS</b>											
50008	ACOES APOIO A AGRICULTURA E PECUARIA MADEIRENSE	DRA	Regional	2013	2018		30 000	110 670	77 661	523 205	70,2
50015	FORMACAO INFORMACAO PARA O DESENVOLVIMENTO RURAL-DRADR	DRA	Regional	2013	2018		12 100	9 726	2 260	7 531	23,2
50017	LABORATORIOS AGRO ALIMENTARES-DRADR	DRA	Regional	2013	2018		160 000	323 917	134 901	521 303	41,6
50021	PLANO DE DESENVOLVIMENTO AGRICOLA E RURAL-DRADR	DRA	Regional	2013	2017		1 000 000	1 000 000	1 000 000	1 000 000	100,0
50025	INFRAESTRUTURAS PARA DESENVOLV COMERCIO AGRO-ALIMENT-DRADR	DRA	Regional	2013	2018		155 000	267 397	165 748	284 175	62,0
50029	DESENV DA AGRICULTURA E PECUARIA BIOLOGICA - DRADR	DRA	Regional	2013	2018		39 270	11 858	5 169	2 392	43,6
50031	INFRAESTRUTURAS DE ID&T NA FRUTICULTURA-DRADR	DRA	Regional	2013	2018		79 002	72 732	44 104	100 789	60,6
50032	MICROLAB-DRADR	DRA	Regional	2013	2018		34 000	27 213	20 926	19 832	76,9
50033	DESENVOLVIMENTO DA PRODUCAO ANIMAL-DRADR	DRA	Regional	2013	2018		65 212	61 510	44 557	32 801	72,4
50035	GESTAO E CONTROLO DAS AJUDAS-DRADR	DRA	Nacional	2013	2018		5 330	33 881	26 800	19 736	79,1
50036	PROGRAMA DE COMBATE E CONTROLO DE ROEDORES - DRADR	DRA	Nacional	2013	2018		52 100	26 790	534	371 793	2,0
50037	ASSISTENCIA TECNICA E MECANIZACAO AGRICOLA	DRA	Regional	2013	2018		12 100	5 796	2 947	5 935	50,8
50039	INFRAESTRUTURAS DE ID&T NA HORTOFLORICULTURA	DRA	Regional	2013	2018		60 850	45 437	35 595	58 770	78,3
50129	APOIOS AO CARAM, E.P.E.	CARAM, EPER	Regional	2013	2015		565 941	562 045	557 246	568 959	99,1
50137	INDEMNIZACOES - SEGUROS DE RESES - CARAM, EPE	CARAM, EPER	Regional	2013	2015		15 000	30 040	22 527	34 758	75,0

Mapa VII - Investimento por Programas, Medidas e Projetos

Departamento/Programa/Medida/Projectos	Informação Projecto					DOTAÇÃO		DESPESA	Execução anos anteriores	TAXA DE EXECUÇÃO	
	Entidade responsável	Ambito geográfico	Data Início	Data Fim	Apoio Comunitário	INICIAL	CORRIGIDA				
1	2	3	4	5	6	7	8	9	10	11=9/8	
<b>SECRETARIA REGIONAL DE AGRICULTURA E PESCAS</b>											
<b>051 - ATIVIDADES TRADICIONAIS</b>											
<b>030 - AGRICULTURA, DESENVOLVIMENTO RURAL E FLORESTAS</b>											
50150	ERRADICAÇÃO DE CONIFERAS HOSPEDEIRAS DE NMP (FAJA DA OVELHA - CALHETA) - 03-2396	PRODERAM	Regional	2013	2015	FEADER	6 300	28 708	27 446	0	95,6
50159	PRODERAM-APOIOS A ENTIDADES PRIVADAS E AUTARQUIAS	GSSRAP	Regional	2013	2015	FEADER	1 149 848	1 483 848	1 483 742	1 349 068	100,0
50163	ERRADICAÇÃO DE CONIFERAS HOSPEDEIRAS DE NMP (PRAZERES) - 03-2397	PRODERAM	Regional	2013	2015	FEADER	17 325	41 373	37 907	0	91,6
50165	ERRADICAÇÃO DE CONIFERAS HOSPEDEIRAS DE NMP (CAMARA DE LOBOS) - 03-2492	PRODERAM	Nacional	2013	2015	FEADER	33 600	84 494	77 772	0	92,0
50166	CONTROLO DA EROSAO - 03-703	PRODERAM	Regional	2013	2015	FEADER	0	8 431	8 430	0	100,0
50174	INTERVENÇÃO PREVENTIVA - PERIMETRO FLORESTAL DO POISO - 03-106	PRODERAM	Regional	2013	2015	FEADER	0	130 078	130 077	0	100,0
50190	INTERVENÇÃO FLORESTAL INTERVENTIVA NO PERÍMETRO FLORESTAL DO PAÚL DA SERRA - 03-304	PRODERAM	Regional	2013	2015	FEADER	325 836	600 235	486 152	0	81,0
50194	AQUISIÇÃO DE EQUIPAMENTO DE APOIO À GESTÃO DE COMBUSTÍVEIS FLORESTAIS E SINALIZAÇÃO DE PONTOS DE ÁGUA - 03-1918	PRODERAM	Regional	2013	2015	FEADER	541 200	439 184	30 503	127 978	6,9
50195	RESTABELECIMENTO DO POTENCIAL DE PRODUÇÃO NAS SERRAS DE SANTO ANTONIO E DE SAO ROQUE - 03-1174	PRODERAM	Regional	2013	2015	FEADER	1 467 942	1 545 789	1 539 035	0	99,6
50199	RECUPERAÇÃO PAISAGÍSTICA DA ZONA ADJACENTE ÀS VIAS DE COMUNICAÇÃO NO PAÚL DA SERRA - 03-1010	PRODERAM	Regional	2013	2015	FEADER	0	94 164	94 164	0	100,0
50207	AQUISIÇÃO DE ARMADILHAS E ATRACTIVOS PARA CONTROLO DO NEMÁTODO DA MADEIRA DO PINHEIRO - 03-1148	PRODERAM	Regional	2013	2015	FEADER	170 774	89 057	89 054	0	100,0
50210	ASSISTENCIA TECNICA DO PRODERAM	PRODERAM	Regional	2013	2015	FEADER	266 396	443 884	156 869	0	35,3
50211	ADEGA DE SAO VICENTE	IVBAM	Regional	2013	2016	FEADER	525 000	796 971	647 716	0	81,3

**Mapa VII - Investimento por Programas, Medidas e Projetos**

Departamento/Programa/Medida/Projectos	Informação Projecto					DOTAÇÃO		DESPESA	Execução anos anteriores	TAXA DE EXECUÇÃO	
	Entidade responsável	Ambito geográfico	Data Início	Data Fim	Apoio Comunitário	INICIAL	CORRIGIDA				
1	2	3	4	5	6	7	8	9	10	11=9/8	
<b>SECRETARIA REGIONAL DE AGRICULTURA E PESCAS</b>											
<b>051 - ATIVIDADES TRADICIONAIS</b>											
<b>030 - AGRICULTURA, DESENVOLVIMENTO RURAL E FLORESTAS</b>											
50265	REDIMENSIONAMENTO DO LABORATORIO	IVBAM	Regional	2013	2016		60 700	48 560	29 773	37 701	61,3
50277	PLANO DE DESENVOLVIMENTO E REORDENAMENTO VITIVINICOLA	IVBAM	Regional	2013	2016		67 500	58 700	32 855	37 315	56,0
50287	REQUALIFICAÇÃO DE INFRA-ESTRUTURAS TECNOLÓGICAS PARA CERTIFICAÇÃO DO VINHO, BEBIDAS ESPRITUOSAS E RESTANTES BEBIDAS ALCOOLICAS	IVBAM	Regional	2013	2015	FEDER	795 540	660 832	533 037	69 596	80,7
50296	AÇÕES DE APOIO A AGRICULTURA MADEIRENSE (LINHA DE CREDITO BONIFICADO - VINDIMA 2009)	IVBAM	Regional	2013	2016		15 000	2 256	2 256	43 637	100,0
50723	APOIO AO SEGURO AGRO PECUARIO	DRA	Regional	2013	2018		229 200	227 365	227 365	173 658	100,0
50942	ARBORIZAÇÃO E USO MULTIPLO NO MONTADO DO PAREDAO - 03-3672	PRODERAM	Regional	2013	2015	FEADER	0	382 708	382 703	0	100,0
50943	INTERVENÇÃO FLORESTAL NA EIRA DO SERRADO - 03-3692	PRODERAM	Regional	2013	2015	FEADER	0	294 798	294 795	0	100,0
51006	REQUALIFICAÇÃO DO PARQUE FLORESTAL DAS QUEIMADAS - 03-3837	PRODERAM	Regional	2014	2015	FEADER	0	0	0	0	0,0
51007	ARBORIZAÇÃO NOS MORENOS - 03-3807	PRODERAM	Regional	2014	2015	FEADER	0	40 816	40 814	0	100,0
51008	ARBORIZAÇÃO NO PICO ANA FERREIRA - 03-3813	PRODERAM	Regional	2014	2015	FEADER	0	31 924	31 922	0	100,0
51009	BENEFICIAÇÃO DAS INFRAESTRUTURAS DE UTILIZAÇÃO MÚLTIPLA DA FLORESTA - ZONA DO RIBEIRO DOS BOIEIROS - 03-1344	PRODERAM	Regional	2014	2015	FEADER	199 614	192 827	0	0	0,0
51010	BENEFICIAÇÃO DE INFRAESTRUTURAS DE APOIO À DETEÇÃO E VIGILÂNCIA DE INCÊNDIOS FLORESTAIS E PROTEÇÃO DA FLORESTA - 03-1884	PRODERAM	Regional	2014	2015	FEADER	2 743 742	1 012 873	0	0	0,0
51012	REDUÇÃO DA CARGA DE COMBUSTÍVEL NO PERÍMETRO FLORESTAL DO PAÚL DA SERRA - 03-3870	PRODERAM	Regional	2014	2015	FEADER	68 271	158 435	0	0	0,0
51013	INTERVENÇÃO NO MONTADO DO PEREIRO	PRODERAM	Regional	2014	2015	FEADER	350 112	350 112	0	0	0,0

Mapa VII - Investimento por Programas, Medidas e Projetos

Departamento/Programa/Medida/Projectos	Informação Projecto					DOTAÇÃO		DESPESA	Execução anos anteriores	TAXA DE EXECUÇÃO	
	Entidade responsável	Ambito geográfico	Data Início	Data Fim	Apoio Comunitário	INICIAL	CORRIGIDA				
1	2	3	4	5	6	7	8	9	10	11=9/8	
<b>SECRETARIA REGIONAL DE AGRICULTURA E PISCAS</b>											
<b>051 - ATIVIDADES TRADICIONAIS</b>											
<b>030 - AGRICULTURA, DESENVOLVIMENTO RURAL E FLORESTAS</b>											
51047	PICO DO PRADO E PICO DO CURRAL	PRODERAM	Regional	2014	2015	FEADER	485 247	485 248	0	0	0,0
51048	RECUPERAÇÃO DE ÁREA ARDIDA NO CHÃO DAS ABOBOREIRAS	PRODERAM	Regional	2014	2015	FEADER	662 340	662 340	0	0	0,0
51050	ERRADICAÇÃO DE CONÍFERAS HOSPEDEIRAS DE NMP (SÃO VICENTE)	PRODERAM	Regional	2014	2015	FEADER	0	176 086	0	0	0,0
51051	ERRADICAÇÃO DE CONÍFERAS HOSPEDEIRAS DE NMP (PONTÁ DO SOL)	PRODERAM	Regional	2014	2015	FEADER	0	157 630	99 340	0	63,0
51052	ERRADICAÇÃO DE CONÍFERAS HOSPEDEIRAS DE NMP (SERRA DE ÁGUA)	PRODERAM	Regional	2014	2015	FEADER	0	52 873	0	0	0,0
51159	PR1 VEREDA DO AREIRO E PR2 CAMINHO REAL DA ENCUMEADA - 03-4008	PRODERAM	Regional	2014	2015	FEADER	211 035	247 931	0	0	0,0
51193	PRODERAM 2020 - APOIOS A ENTIDADES PRIVADAS E AUTARQUIAS	GSSRAP	Regional	2015	2018	FEADER	164 550	29 487	0	0	0,0
51336	PROSPEÇÕES FITOSSANITÁRIAS NA RAM	DRA	Regional	2015	2015	OUTROS	0	16 552	15 984	0	96,6
<b>TOTAL DA MEDIDA</b>							12 842 977	13 665 581	8 640 686	5 390 932	63,2

Mapa VII - Investimento por Programas, Medidas e Projetos

Departamento/Programa/Medida/Projectos	Informação Projecto					DOTAÇÃO		DESPESA	Execução anos anteriores	TAXA DE EXECUÇÃO	
	Entidade responsável	Ambito geográfico	Data Início	Data Fim	Apoio Comunitário	INICIAL	CORRIGIDA				
1	2	3	4	5	6	7	8	9	10	11=9/8	
<b>SECRETARIA REGIONAL DE AGRICULTURA E PESCAS</b>											
<b>051 - ATIVIDADES TRADICIONAIS</b>											
<b>031 - POTENCIAR A ECONOMIA DO MAR (PESCA E AQUICULTURA)</b>											
50010	APOIO A FROTA PESQUEIRA E A INDUSTRIA-DRP	DRP	Regional	2013	2018		150 000	250 748	110 117	247 130	43,9
50018	INVESTIGACAO APLICADA AS PESCAS E A AQUACULTURA	DRP	Regional	2013	2018		44 232	36 514	25 298	18 321	69,3
50028	BASBLACK II ESTUDO BIOLOG PESCARIAS PEIXE ESPADA PRETO	DRP	Regional	2013	2018		30 000	27 372	11 200	18 174	40,9
50030	PROGRAMA DE RECOLHA DE DADOS-DRP	DRP	Regional	2013	2018	OUTROS	45 000	42 920	15 888	13 781	37,0
50038	CENTRO DE AQUACULTURA DA CALHETA	DRP	Regional	2013	2018		52 000	51 000	30 337	41 687	59,5
50041	ACOES DE FORMACAO PROFIS.SECTOR PESCAS	DRP	Regional	2013	2016		3 000	2 700	0	0	0,0
50044	PELAGOS PLANO PRODUCAO ESPECIES PELAGICAS CARANGIDEOS	DRP	Regional	2013	2015	FEDER	0	3 089	3 086	0	99,9
50063	COMPART.PROJ.ADMINIST.PUBL.REG.NO AMBITO DAS PESCAS	DRP	Regional	2013	2015	FEP	394 208	119 278	66 612	92 995	55,8
50068	MODERNIZACAO DAS LOTAS E ENTREPOSTOS FRIGORIFICOS	DRP	Regional	2013	2018		52 000	185 003	120 656	245 230	65,2
50070	COMPART.DA ADMINISTR.P.REG.EM PROJETOS PRIVADOS NO AMBITO DO FEP	DRP	Regional	2013	2015	FEP	0	25 923	0	0	0,0
51055	CAPM - CONTROLO DA ATIVIDADE DA PESCA E MERCADOS	DRP	Regional	2014	2018		23 200	22 691	8 426	0	37,1
51195	COMPARTICIPAÇÃO DA ADMINISTRAÇÃO PUBLICA REGIONALEM PROJETOS PRIVADOS NO AMBITO DO FEAMP 2014-2020	DRP	Regional	2015	2018	FEP	30 000	19 763	0	0	0,0
51197	COMPARTICIPAÇÃO DE PROJETOS DA ADMINISTRAÇÃO PUBLICA REGIONALNO AMBITO DAS PESCAS-FEAMP 2014-2020	DRP	Regional	2015	2018	FEP	200 000	50 620	14 640	0	28,9
<b>TOTAL DA MEDIDA</b>							<b>1 023 640</b>	<b>837 621</b>	<b>406 260</b>	<b>677 318</b>	<b>48,5</b>

Mapa VII - Investimento por Programas, Medidas e Projetos

Departamento/Programa/Medida/Projectos	Informação Projecto					DOTAÇÃO		DESPESA	Execução anos anteriores	TAXA DE EXECUÇÃO
	Entidade responsável	Ambito geográfico	Data Início	Data Fim	Apoio Comunitário	INICIAL	CORRIGIDA			
1	2	3	4	5	6	7	8	9	10	11=9/8
<b>SECRETARIA REGIONAL DE AGRICULTURA E PESCAS</b>										
<b>051 - ATIVIDADES TRADICIONAIS</b>										
<b>032 - REFORÇO DO DESENVOLVIMENTO ZOOTÉCNICO</b>										
50047 EPIDEMIOVIGILANCIA DE ZOONOSES-DRADR	DRA	Regional	2013	2018		14 050	12 037	9 448	1 539	78,5
50048 APOIO AS ACOES DE INSPECAO VETERINARIA-DRADR	DRA	Regional	2013	2018		21 000	41 035	20 881	19 185	50,9
<b>TOTAL DA MEDIDA</b>						35 050	53 072	30 329	20 724	57,1
<b>TOTAL DO PROGRAMA</b>						13 901 667	14 556 274	9 077 275	6 088 973	62,4

Mapa VII - Investimento por Programas, Medidas e Projetos

Departamento/Programa/Medida/Projectos	Informação Projecto					DOTAÇÃO		DESPESA	Execução anos anteriores	TAXA DE EXECUÇÃO
	Entidade responsável	Ambito geográfico	Data Início	Data Fim	Apoio Comunitário	INICIAL	CORRIGIDA			
1	2	3	4	5	6	7	8	9	10	11=9/8
<b>SECRETARIA REGIONAL DE AGRICULTURA E PESCAS</b>										
<b>055 - ASSISTENCIA TECNICA</b>										
<b>044 - ASSISTÊNCIA TÉCNICA</b>										
50095 GESTAO E ACOMPANHAMENTO DO PO PESCAS 2007/2013	DRP	Regional	2013	2015	FEP	29 000	28 830	2 357	4 253	8,2
<b>TOTAL DA MEDIDA</b>						29 000	28 830	2 357	4 253	8,2
<b>TOTAL DO PROGRAMA</b>						29 000	28 830	2 357	4 253	8,2
<b>TOTAL DO DEPARTAMENTO</b>						16 784 933	16 782 273	10 585 940	8 082 584	63,1
<b>TOTAL GERAL</b>						16 784 933	16 782 273	10 585 940	8 082 584	63,1
<b>TOTAL CONSOLIDADO</b>						16 784 933	16 782 273	10 585 940	8 082 584	63,1

MAPA VIII – INVESTIMENTO POR PROGRAMAS, MEDIDAS, PROJETOS E FONTES DE FINANCIAMENTO







**SECRETARIA REGIONAL DOS ASSUNTOS PARLAMENTARES E EUROPEUS**



Mapa VIII - Investimento por Programas, Medidas, Projetos e Fontes de Financiamento

Ministério/Programa/Medida	Entidade responsável	Ano Início / Ano Fim	Fontes Financiamento	PROGRAMAÇÃO FINANCEIRA PLURIANUAL					
				Execução Anos Anteriores	2015 Pagamentos	2016	2017	Anos Seguintes	TOTAL
<b>SECRETARIA REGIONAL DOS ASSUNTOS PARLAMENTARES E EUROPEUS</b>									
<b>041 - REFORÇO DA INVESTIGAÇÃO, DESENVOLVIMENTO TECNOLÓGICO E INOVAÇÃO</b>									
<b>001 - FOMENTO DA INOVAÇÃO, DA INVESTIGAÇÃO E DO DESENVOLVIMENTO TECNOLÓGICO</b>									
50745 - REFORÇO E MODERNIZAÇÃO DAS CAPACIDADES METROLOGICAS DO CENTRO DE METROLOGIA	LREC	2013 - 2015	<b>2. Financ. Comunitário</b>	0	40 027	0	0	0	40 027
			<b>3. Financ. Regional</b>	3 899	12 229	0	0	0	16 128
<b>TOTAL DO PROJECTO 50745</b>				3 899	52 257	0	0	0	56 156
50746 - REFORÇO E MODERNIZAÇÃO DAS CAPACIDADES LABORATORIAIS DE ENSAIOS DE ENGENHARIA CIVIL	LREC	2013 - 2015	<b>2. Financ. Comunitário</b>	2 731	0	0	0	0	2 731
			<b>3. Financ. Regional</b>	59 800	445	0	0	0	60 245
<b>TOTAL DO PROJECTO 50746</b>				62 530	445	0	0	0	62 976
51209 - REFORÇO E MODERNIZAÇÃO DAS CAPACIDADES METROLOGICAS DO CENTRO DE METROLOGIA - 2ª FASE	LREC	2015 - 2019	<b>2. Financ. Comunitário</b>	0	0	60 500	60 500	121 000	242 000
			<b>3. Financ. Regional</b>	0	8 579	66 500	66 500	133 000	274 579
<b>TOTAL DO PROJECTO 51209</b>				0	8 579	127 000	127 000	254 000	516 579
51221 - REFORÇO E MODERNIZAÇÃO DAS CAPACIDADES LABORATORIAIS DE ENSAIOS DE ENGENHARIA CIVIL - 2ª FASE	LREC	2015 - 2019	<b>2. Financ. Comunitário</b>	0	0	170 000	170 000	340 000	680 000
			<b>3. Financ. Regional</b>	0	12 814	229 000	229 000	458 000	928 814
<b>TOTAL DO PROJECTO 51221</b>				0	12 814	399 000	399 000	798 000	1 608 814
<b>TOTAL DA MEDIDA</b>				66 429	74 095	526 000	526 000	1 052 000	2 244 524
<b>TOTAL DO PROGRAMA</b>				66 429	74 095	526 000	526 000	1 052 000	2 244 524

Mapa VIII - Investimento por Programas, Medidas, Projetos e Fontes de Financiamento

Ministério/Programa/Medida	Entidade responsável	Ano Início / Ano Fim	Fontes Financiamento	PROGRAMAÇÃO FINANCEIRA PLURIANUAL					
				Execução Anos Anteriores	2015 Pagamentos	2016	2017	Anos Seguintes	TOTAL
<b>SECRETARIA REGIONAL DOS ASSUNTOS PARLAMENTARES E EUROPEUS</b>									
<b>042 - DESENVOLVIMENTO EMPRESARIAL</b>									
<b>003 - REFORÇAR A COMPETITIVIDADE DAS EMPRESAS</b>									
50302 - MODERNIZAÇÃO E INOVAÇÃO EMPRESARIAL	GSRape	2013 - 2015	<b>3. Financ. Regional</b>	749 107	0	0	0	0	749 107
<b>TOTAL DO PROJECTO 50302</b>				749 107	0	0	0	0	749 107
50305 - MADEIRA PARQUES EMPRESARIAIS, SOCIEDADE GESTORA, SA	GSRape	2013 - 2015	<b>3. Financ. Regional</b>	0	0	0	0	0	0
<b>TOTAL DO PROJECTO 50305</b>				0	0	0	0	0	0
<b>TOTAL DA MEDIDA</b>				749 107	0	0	0	0	749 107
<b>004 - APOIO À INTERNACIONALIZAÇÃO</b>									
50703 - AÇÕES DE APOIO JUNTO AS CASAS DA MADEIRA	GSRape	2013 - 2015	<b>3. Financ. Regional</b>	23 250	34 000	0	0	0	57 250
<b>TOTAL DO PROJECTO 50703</b>				23 250	34 000	0	0	0	57 250
<b>TOTAL DA MEDIDA</b>				23 250	34 000	0	0	0	57 250
<b>006 - COOPERAÇÃO TERRITORIAL</b>									
50446 - AÇÕES DE COOPERAÇÃO EXTERNA - DRAECE	DRAECE	2013 - 2016	<b>3. Financ. Regional</b>	0	0	15 000	0	0	15 000
<b>TOTAL DO PROJECTO 50446</b>				0	0	15 000	0	0	15 000
<b>TOTAL DA MEDIDA</b>				0	0	15 000	0	0	15 000
<b>TOTAL DO PROGRAMA</b>				772 357	34 000	15 000	0	0	821 357

Mapa VIII - Investimento por Programas, Medidas, Projetos e Fontes de Financiamento

Ministério/Programa/Medida	Entidade responsável	Ano Início / Ano Fim	Fontes Financiamento	PROGRAMAÇÃO FINANCEIRA PLURIANUAL					
				Execução Anos Anteriores	2015 Pagamentos	2016	2017	Anos Seguintes	TOTAL
<b>SECRETARIA REGIONAL DOS ASSUNTOS PARLAMENTARES E EUROPEUS</b>									
<b>043 - TURISMO, CULTURA E PATRIMONIO</b>									
<b>007 - PROTEÇÃO, CONSERVAÇÃO, VALORIZAÇÃO E QUALIFICAÇÃO DO PATRIMÓNIO CULTURAL, MUSEOLÓGICO E RELIGIOSO</b>									
50807 - MUSEU DA BALEIA - CANICAL	DREP	2013 - 2015	<b>3. Financ. Regional</b>	1 285 168	0	0	0	0	1 285 168
<b>TOTAL DO PROJECTO 50807</b>				1 285 168	0	0	0	0	1 285 168
51152 - BENEFICIAÇÃO E CONSERVAÇÃO DE EQUIPAMENTOS CULTURAIS	DREP	2014 - 2017	<b>3. Financ. Regional</b>	0	80 356	300 000	300 000	0	680 356
<b>TOTAL DO PROJECTO 51152</b>				0	80 356	300 000	300 000	0	680 356
<b>TOTAL DA MEDIDA</b>				1 285 168	80 356	300 000	300 000	0	1 965 524
<b>TOTAL DO PROGRAMA</b>				1 285 168	80 356	300 000	300 000	0	1 965 524

Mapa VIII - Investimento por Programas, Medidas, Projetos e Fontes de Financiamento

Ministério/Programa/Medida	Entidade responsável	Ano Início / Ano Fim	Fontes Financiamento	PROGRAMAÇÃO FINANCEIRA PLURIANUAL					
				Execução Anos Anteriores	2015 Pagamentos	2016	2017	Anos Seguintes	TOTAL
<b>SECRETARIA REGIONAL DOS ASSUNTOS PARLAMENTARES E EUROPEUS</b>									
<b>045 - PROMOÇÃO DOS TRANSPORTES SUSTENTAVEIS</b>									
<b>012 - MELHORIA DAS ACESSIBILIDADES INTERNAS E EXTERNAS E REFORÇO DA MOBILIDADE</b>									
50298 - VIA EXPRESSO MACHICO - FAIAL - TROÇO TERÇA RIBEIRA GRANDE - TRABALHOS COMPLEMENTARES	DRE	2013 - 2015	<b>3. Financ. Regional</b>	223	0	0	0	0	223
<b>TOTAL DO PROJECTO 50298</b>				223	0	0	0	0	223
50317 - VARIANTE A MADALENA DO MAR	DRE	2013 - 2016	<b>1. Financ. Nacional</b>	0	6 778 069	0	0	0	6 778 069
			<b>3. Financ. Regional</b>	9 340 240	8 445 330	297 145	0	0	18 082 715
<b>TOTAL DO PROJECTO 50317</b>				9 340 240	15 223 399	297 145	0	0	24 860 784
50322 - VIA RAPIDA CAMARA DE LOBOS - ESTREITO DE CAMARA DE LOBOS	DRE	2013 - 2017	<b>2. Financ. Comunitário</b>	0	0	0	0	0	0
			<b>3. Financ. Regional</b>	809 646	23 608 616	34 537 142	14 615 798	0	73 571 202
<b>TOTAL DO PROJECTO 50322</b>				809 646	23 608 616	34 537 142	14 615 798	0	73 571 202
50364 - VIA EXPRESSO RIBEIRA DE S. JORGE - ARCO DE S. JORGE	DRE	2013 - 2015	<b>3. Financ. Regional</b>	0	0	0	0	0	0
<b>TOTAL DO PROJECTO 50364</b>				0	0	0	0	0	0
50374 - RECONSTRUÇÃO DA ER 203 - CARREIRAS	DRE	2013 - 2015	<b>3. Financ. Regional</b>	0	0	0	0	0	0
<b>TOTAL DO PROJECTO 50374</b>				0	0	0	0	0	0

Mapa VIII - Investimento por Programas, Medidas, Projetos e Fontes de Financiamento

Ministério/Programa/Medida	Entidade responsável	Ano Início / Ano Fim	Fontes Financiamento	PROGRAMAÇÃO FINANCEIRA PLURIANUAL					
				Execução Anos Anteriores	2015 Pagamentos	2016	2017	Anos Seguintes	TOTAL
<b>SECRETARIA REGIONAL DOS ASSUNTOS PARLAMENTARES E EUROPEUS</b>									
<b>045 - PROMOÇÃO DOS TRANSPORTES SUSTENTÁVEIS</b>									
<b>012 - MELHORIA DAS ACESSIBILIDADES INTERNAS E EXTERNAS E REFORÇO DA MOBILIDADE</b>									
50380 - RECONSTRUÇÃO DA ER 104 - TROÇO MEIA LEGUA/SERRA DE AGUA	DRE	2013 - 2015	<b>3. Financ. Regional</b>	0	1 419	0	0	0	1 419
<b>TOTAL DO PROJECTO 50380</b>				0	1 419	0	0	0	1 419
50386 - CONSERVAÇÃO E MANUTENÇÃO EM DIVERSAS ESTRADAS REGIONAIS	DRE	2013 - 2018	<b>3. Financ. Regional</b>	523 747	351 360	10 065 552	10 175 352	10 285 152	31 401 163
<b>TOTAL DO PROJECTO 50386</b>				523 747	351 360	10 065 552	10 175 352	10 285 152	31 401 163
50388 - NOVA LIGAÇÃO EM VIA EXPRESSO PONTA DO SOL - CANHAS	DRE	2013 - 2015	<b>3. Financ. Regional</b>	0	0	0	0	0	0
<b>TOTAL DO PROJECTO 50388</b>				0	0	0	0	0	0
50390 - LIGAÇÃO PORTO DE ABRIGO/SERRA DE FORA - PORTO SANTO	DRE	2013 - 2015	<b>3. Financ. Regional</b>	0	269 351	0	0	0	269 351
<b>TOTAL DO PROJECTO 50390</b>				0	269 351	0	0	0	269 351
50393 - REGULARIZAÇÃO RIBEIRA BRAVA ENTRE A ENCUMEADA E A MEIA LEGUA, INCLUINDO A RECONSTRUÇÃO DA VE4 E A NOVA LIGAÇÃO EM VIA EXPRESSO	DRE	2013 - 2015	<b>3. Financ. Regional</b>	0	0	0	0	0	0
<b>TOTAL DO PROJECTO 50393</b>				0	0	0	0	0	0
50395 - GRANDE REPARAÇÃO DA ER 260 CASINHAS/SERRA DE FORA - PORTO SANTO	DRE	2013 - 2015	<b>3. Financ. Regional</b>	0	0	0	0	0	0
<b>TOTAL DO PROJECTO 50395</b>				0	0	0	0	0	0

Mapa VIII - Investimento por Programas, Medidas, Projetos e Fontes de Financiamento

Ministério/Programa/Medida	Entidade responsável	Ano Início / Ano Fim	Fontes Financiamento	PROGRAMAÇÃO FINANCEIRA PLURIANUAL					
				Execução Anos Anteriores	2015 Pagamentos	2016	2017	Anos Seguintes	TOTAL
<b>SECRETARIA REGIONAL DOS ASSUNTOS PARLAMENTARES E EUROPEUS</b>									
<b>045 - PROMOÇÃO DOS TRANSPORTES SUSTENTÁVEIS</b>									
<b>012 - MELHORIA DAS ACESSIBILIDADES INTERNAS E EXTERNAS E REFORÇO DA MOBILIDADE</b>									
50396 - GRANDE REPARAÇÃO DA ER 120 - SERRA DE FORA/CAMACHA - PORTO SANTO	DRE	2013 - 2015	<b>3. Financ. Regional</b>	0	0	0	0	0	0
<b>TOTAL DO PROJECTO 50396</b>				0	0	0	0	0	0
50398 - RECONSTRUÇÃO DE PONTES E PONTÕES DAS ESTRADAS REGIONAIS	DRE	2013 - 2018	<b>3. Financ. Regional</b>	0	0	502 640	249 226	1 615 961	2 367 827
<b>TOTAL DO PROJECTO 50398</b>				0	0	502 640	249 226	1 615 961	2 367 827
50400 - RECONSTRUÇÃO DA ER 223 ENTRE O ESTREITO DA CALHETA E O JARDIM DO MAR	DRE	2013 - 2018	<b>3. Financ. Regional</b>	0	0	910 852	9 854 740	19 632 230	30 397 822
<b>TOTAL DO PROJECTO 50400</b>				0	0	910 852	9 854 740	19 632 230	30 397 822
50401 - RECONSTRUÇÃO DA E.R. 101 - ROTUNDA DO PORTO MONIZ - MIRADOURO DA SANTINHA	DRE	2013 - 2015	<b>3. Financ. Regional</b>	52 079	0	0	0	0	52 079
<b>TOTAL DO PROJECTO 50401</b>				52 079	0	0	0	0	52 079
50402 - RECONSTRUÇÃO DA ER 209 ENTRE A RIBEIRA DA JANELA E O FANAL (PAUL DA SERRA)	DRE	2013 - 2015	<b>3. Financ. Regional</b>	160 035	0	0	0	0	160 035
<b>TOTAL DO PROJECTO 50402</b>				160 035	0	0	0	0	160 035
50406 - AVALIAÇÃO DE DANOS NA REDE RODOVIÁRIA REGIONAL - 2.ª FASE	DRE	2013 - 2015	<b>3. Financ. Regional</b>	13 725	0	0	0	0	13 725
<b>TOTAL DO PROJECTO 50406</b>				13 725	0	0	0	0	13 725

Mapa VIII - Investimento por Programas, Medidas, Projetos e Fontes de Financiamento

Ministério/Programa/Medida	Entidade responsável	Ano Início / Ano Fim	Fontes Financiamento	PROGRAMAÇÃO FINANCEIRA PLURIANUAL					
				Execução Anos Anteriores	2015 Pagamentos	2016	2017	Anos Seguintes	TOTAL
<b>SECRETARIA REGIONAL DOS ASSUNTOS PARLAMENTARES E EUROPEUS</b>									
<b>045 - PROMOÇÃO DOS TRANSPORTES SUSTENTÁVEIS</b>									
<b>012 - MELHORIA DAS ACESSIBILIDADES INTERNAS E EXTERNAS E REFORÇO DA MOBILIDADE</b>									
50409 - RECONSTRUÇÃO DA ER 218 - PICO DAS PEDRAS/ACHADAS DO TEIXEIRA	DRE	2013 - 2015	<b>3. Financ. Regional</b>	0	0	0	0	0	0
<b>TOTAL DO PROJECTO 50409</b>				0	0	0	0	0	0
50422 - RECONSTRUÇÃO DA E.R. 227 - TABUA	DRE	2013 - 2015	<b>3. Financ. Regional</b>	9 850 630	20 139	0	0	0	9 870 769
<b>TOTAL DO PROJECTO 50422</b>				9 850 630	20 139	0	0	0	9 870 769
50426 - NOVA LIGAÇÃO VASCO GIL - FUNDOA, A COTA 500	DRE	2013 - 2016	<b>3. Financ. Regional</b>	0	5 212 104	5 406 690	0	0	10 618 794
<b>TOTAL DO PROJECTO 50426</b>				0	5 212 104	5 406 690	0	0	10 618 794
50453 - VARIANTE AO CENTRO DO CANIÇO	DRIE	2013 - 2017	<b>3. Financ. Regional</b>	1 015 181	2 142 091	1 078 000	1 000	0	4 236 272
<b>TOTAL DO PROJECTO 50453</b>				1 015 181	2 142 091	1 078 000	1 000	0	4 236 272
50455 - VARIANTE AO CENTRO DO CANIÇO - TRABALHOS COMPLEMENTARES	DRIE	2013 - 2015	<b>3. Financ. Regional</b>	0	141 929	0	0	0	141 929
<b>TOTAL DO PROJECTO 50455</b>				0	141 929	0	0	0	141 929
50458 - PROLONGAMENTO DA ESTRADA DAS NORAS - PORTO SANTO	DRIE	2013 - 2015	<b>1. Financ. Nacional</b>	0	266 713	0	0	0	266 713
<b>TOTAL DO PROJECTO 50458</b>				0	266 713	0	0	0	266 713

Mapa VIII - Investimento por Programas, Medidas, Projetos e Fontes de Financiamento

Ministério/Programa/Medida	Entidade responsável	Ano Início / Ano Fim	Fontes Financiamento	PROGRAMAÇÃO FINANCEIRA PLURIANUAL					
				Execução Anos Anteriores	2015 Pagamentos	2016	2017	Anos Seguintes	TOTAL
<b>SECRETARIA REGIONAL DOS ASSUNTOS PARLAMENTARES E EUROPEUS</b>									
<b>045 - PROMOÇÃO DOS TRANSPORTES SUSTENTÁVEIS</b>									
<b>012 - MELHORIA DAS ACESSIBILIDADES INTERNAS E EXTERNAS E REFORÇO DA MOBILIDADE</b>									
50461 - LIGAÇÃO AO RIBEIRO DA ALFORRA E LIMOEIRO - CÂMARA DE LOBOS	DRIE	2013 - 2015	<b>1. Financ. Nacional</b>	0	46 800	0	0	0	46 800
<b>TOTAL DO PROJECTO 50461</b>				0	46 800	0	0	0	46 800
50462 - LIGAÇÃO ENTRE A IGREJA ANTIGA E PALMEIRA DE BAIXO - CANIÇAL	DRIE	2013 - 2015	<b>1. Financ. Nacional</b>	0	616 689	0	0	0	616 689
<b>TOTAL DO PROJECTO 50462</b>				0	616 689	0	0	0	616 689
50463 - LIGAÇÃO S. QUITERIA - TRÊS PAUS E VIANA	DRIE	2013 - 2015	<b>1. Financ. Nacional</b>	0	1 533 030	0	0	0	1 533 030
			<b>3. Financ. Regional</b>	0	912	0	0	0	912
<b>TOTAL DO PROJECTO 50463</b>				0	1 533 942	0	0	0	1 533 942
50473 - VIA RÁPIDA MACHICO-CANIÇAL	DRPRGOP	2013 - 2015	<b>3. Financ. Regional</b>	0	1 561 269	0	0	0	1 561 269
<b>TOTAL DO PROJECTO 50473</b>				0	1 561 269	0	0	0	1 561 269
50787 - LIGACAO A VIA EXPRESSO ENTRE MASSAPEZ E JANGALINHA, NO PORTO DA CRUZ	DRIE	2013 - 2015	<b>1. Financ. Nacional</b>	0	0	0	0	0	0
			<b>3. Financ. Regional</b>	0	0	0	0	0	0
<b>TOTAL DO PROJECTO 50787</b>				0	0	0	0	0	0

Mapa VIII - Investimento por Programas, Medidas, Projetos e Fontes de Financiamento

Ministério/Programa/Medida	Entidade responsável	Ano Início / Ano Fim	Fontes Financiamento	PROGRAMAÇÃO FINANCEIRA PLURIANUAL					
				Execução Anos Anteriores	2015 Pagamentos	2016	2017	Anos Seguintes	TOTAL
<b>SECRETARIA REGIONAL DOS ASSUNTOS PARLAMENTARES E EUROPEUS</b>									
<b>045 - PROMOÇÃO DOS TRANSPORTES SUSTENTÁVEIS</b>									
<b>012 - MELHORIA DAS ACESSIBILIDADES INTERNAS E EXTERNAS E REFORÇO DA MOBILIDADE</b>									
50789 - CONSTRUÇÃO DA CIRCULAR A CIDADE DO FUNCHAL - COTA 200 - SEGUNDA FASE - TRACADO E OBRAS DE ARTE	DRPRGOP	2013 - 2015	<b>3. Financ. Regional</b>	0	0	0	0	0	0
<b>TOTAL DO PROJECTO 50789</b>				0	0	0	0	0	0
50794 - VIA EXPRESSO MACHICO- FAIAL	DRPRGOP	2013 - 2015	<b>3. Financ. Regional</b>	0	436 680	0	0	0	436 680
<b>TOTAL DO PROJECTO 50794</b>				0	436 680	0	0	0	436 680
50837 - LIGACAO DO NO DA VIA RAPIDA A CIDADE DE CAMARA DE LOBOS	DRIE	2013 - 2015	<b>3. Financ. Regional</b>	0	2 176	0	0	0	2 176
<b>TOTAL DO PROJECTO 50837</b>				0	2 176	0	0	0	2 176
50844 - ACESSO OESTE SANTO AMARO	DRIE	2013 - 2015	<b>3. Financ. Regional</b>	0	0	0	0	0	0
<b>TOTAL DO PROJECTO 50844</b>				0	0	0	0	0	0
50846 - VARIANTE A E.R. 104 NA VILA DA RIBEIRA BRAVA	DRPRGOP	2013 - 2015	<b>1. Financ. Nacional</b>	0	125 914	0	0	0	125 914
<b>TOTAL DO PROJECTO 50846</b>				0	125 914	0	0	0	125 914
50847 - LIGACAO DA VIA RAPIDA AO JARDIM DA SERRA	DRIE	2013 - 2015	<b>1. Financ. Nacional</b>	0	130 118	0	0	0	130 118
<b>TOTAL DO PROJECTO 50847</b>				0	130 118	0	0	0	130 118

Mapa VIII - Investimento por Programas, Medidas, Projetos e Fontes de Financiamento

Ministério/Programa/Medida	Entidade responsável	Ano Início / Ano Fim	Fontes Financiamento	PROGRAMAÇÃO FINANCEIRA PLURIANUAL					
				Execução Anos Anteriores	2015 Pagamentos	2016	2017	Anos Seguintes	TOTAL
<b>SECRETARIA REGIONAL DOS ASSUNTOS PARLAMENTARES E EUROPEUS</b>									
<b>045 - PROMOÇÃO DOS TRANSPORTES SUSTENTÁVEIS</b>									
<b>012 - MELHORIA DAS ACESSIBILIDADES INTERNAS E EXTERNAS E REFORÇO DA MOBILIDADE</b>									
50849 - LIGACAO CAPELA-TERRA CHA-CURRAL DAS FREIRAS	DRIE	2013 - 2015	<b>1. Financ. Nacional</b>	0	2 248 257	0	0	0	2 248 257
<b>TOTAL DO PROJECTO 50849</b>				0	2 248 257	0	0	0	2 248 257
50850 - RECONSTRUCAO E.R. 101 - TROCO S. VICENTE - PORTO MONIZ	DRPRGOP	2013 - 2015	<b>1. Financ. Nacional</b>	0	47 596	0	0	0	47 596
			<b>3. Financ. Regional</b>	0	0	0	0	0	0
<b>TOTAL DO PROJECTO 50850</b>				0	47 596	0	0	0	47 596
50852 - ACESSO A LIGACAO AO PORTO DO FUNCHAL	DRPRGOP	2013 - 2015	<b>3. Financ. Regional</b>	0	0	0	0	0	0
<b>TOTAL DO PROJECTO 50852</b>				0	0	0	0	0	0
50853 - VARIANTE A ER 104 ROSARIO - S. VICENTE 1.A E 2.A FASES	DRPRGOP	2013 - 2015	<b>3. Financ. Regional</b>	0	3 881 471	0	0	0	3 881 471
<b>TOTAL DO PROJECTO 50853</b>				0	3 881 471	0	0	0	3 881 471
50854 - NOVA LIGACAO DO NO DAS QUEBRADAS A E.R. 229	DRPRGOP	2013 - 2015	<b>3. Financ. Regional</b>	0	0	0	0	0	0
<b>TOTAL DO PROJECTO 50854</b>				0	0	0	0	0	0
50855 - NO RODOVIARIO DE LIGACAO COTA 40 A VIA DE ACESSO A COTA 200	DRPRGOP	2013 - 2015	<b>3. Financ. Regional</b>	0	0	0	0	0	0
<b>TOTAL DO PROJECTO 50855</b>				0	0	0	0	0	0

Mapa VIII - Investimento por Programas, Medidas, Projetos e Fontes de Financiamento

Ministério/Programa/Medida	Entidade responsável	Ano Início / Ano Fim	Fontes Financiamento	PROGRAMAÇÃO FINANCEIRA PLURIANUAL					
				Execução Anos Anteriores	2015 Pagamentos	2016	2017	Anos Seguintes	TOTAL
<b>SECRETARIA REGIONAL DOS ASSUNTOS PARLAMENTARES E EUROPEUS</b>									
<b>045 - PROMOÇÃO DOS TRANSPORTES SUSTENTÁVEIS</b>									
<b>012 - MELHORIA DAS ACESSIBILIDADES INTERNAS E EXTERNAS E REFORÇO DA MOBILIDADE</b>									
50856 - VARIANTE A VILA DA CALHETA	DRPRGOP	2013 - 2015							
			1. <b>Financ. Nacional</b>	0	476 318	0	0	0	476 318
			3. <b>Financ. Regional</b>	0	550 444	0	0	0	550 444
<b>TOTAL DO PROJECTO 50856</b>				0	1 026 762	0	0	0	1 026 762
50866 - OUTRAS ACCOES SERVICOS ESTUDOS E INTERVENCOES RODOVIARIAS	DRIE	2013 - 2015							
			1. <b>Financ. Nacional</b>	0	233 784	0	0	0	233 784
<b>TOTAL DO PROJECTO 50866</b>				0	233 784	0	0	0	233 784
50910 - VARIANTE A IGREJA DE AGUA DE PENA E CARDAIS - MACHICO	DRIE	2013 - 2015							
			3. <b>Financ. Regional</b>	0	0	0	0	0	0
<b>TOTAL DO PROJECTO 50910</b>				0	0	0	0	0	0
50944 - VIA RAPIDA MACHICO-CANICAL	DRE	2013 - 2015							
			3. <b>Financ. Regional</b>	0	0	0	0	0	0
<b>TOTAL DO PROJECTO 50944</b>				0	0	0	0	0	0
50945 - CONSTRUCAO DA SAIDA LESTE DO FUNCHAL	DRE	2013 - 2015							
			3. <b>Financ. Regional</b>	0	0	0	0	0	0
<b>TOTAL DO PROJECTO 50945</b>				0	0	0	0	0	0
50947 - VIA EXPRESSO FAIAL - SANTANA - 1 FASE - TUNEIS	DRE	2013 - 2015							
			3. <b>Financ. Regional</b>	0	0	0	0	0	0
<b>TOTAL DO PROJECTO 50947</b>				0	0	0	0	0	0

Mapa VIII - Investimento por Programas, Medidas, Projetos e Fontes de Financiamento

Ministério/Programa/Medida	Entidade responsável	Ano Início / Ano Fim	Fontes Financiamento	PROGRAMAÇÃO FINANCEIRA PLURIANUAL					
				Execução Anos Anteriores	2015 Pagamentos	2016	2017	Anos Seguintes	TOTAL
<b>SECRETARIA REGIONAL DOS ASSUNTOS PARLAMENTARES E EUROPEUS</b>									
<b>045 - PROMOÇÃO DOS TRANSPORTES SUSTENTÁVEIS</b>									
<b>012 - MELHORIA DAS ACESSIBILIDADES INTERNAS E EXTERNAS E REFORÇO DA MOBILIDADE</b>									
50948 - SERVICOS DE REPRESENTACAO JURIDICA PARA A DRE	DRE	2013 - 2018	<b>3. Financ. Regional</b>	22 369	4 392	100 000	100 000	100 000	326 761
<b>TOTAL DO PROJECTO 50948</b>				22 369	4 392	100 000	100 000	100 000	326 761
50977 - CONSTRUCAO DA VARIANTE A VILA DA CALHETA 2.ª FASE	DRE	2014 - 2015	<b>3. Financ. Regional</b>	0	0	0	0	0	0
<b>TOTAL DO PROJECTO 50977</b>				0	0	0	0	0	0
50978 - CONSTRUCAO DA ER 101 CALHETA / PRAZERES - 3.ª FASE	DRE	2014 - 2015	<b>3. Financ. Regional</b>	0	0	0	0	0	0
<b>TOTAL DO PROJECTO 50978</b>				0	0	0	0	0	0
50979 - ACESSO OESTE A CIRCULAR A CIDADE DO FUNCHAL A COTA 200	DRE	2014 - 2015	<b>3. Financ. Regional</b>	0	0	0	0	0	0
<b>TOTAL DO PROJECTO 50979</b>				0	0	0	0	0	0
50980 - ACESSO OESTE A LIGACAO AO PORTO DO FUNCHAL	DRE	2014 - 2015	<b>3. Financ. Regional</b>	0	0	0	0	0	0
<b>TOTAL DO PROJECTO 50980</b>				0	0	0	0	0	0
50981 - BENEFICIACAO DE TRACADO ER 101, S. VICENTE / PORTO MONIZ - 3.ª FASE - TUNEIS	DRE	2014 - 2015	<b>3. Financ. Regional</b>	0	0	0	0	0	0
<b>TOTAL DO PROJECTO 50981</b>				0	0	0	0	0	0

Mapa VIII - Investimento por Programas, Medidas, Projetos e Fontes de Financiamento

Ministério/Programa/Medida	Entidade responsável	Ano Início / Ano Fim	Fontes Financiamento	PROGRAMAÇÃO FINANCEIRA PLURIANUAL					
				Execução Anos Anteriores	2015 Pagamentos	2016	2017	Anos Seguintes	TOTAL
<b>SECRETARIA REGIONAL DOS ASSUNTOS PARLAMENTARES E EUROPEUS</b>									
<b>045 - PROMOÇÃO DOS TRANSPORTES SUSTENTÁVEIS</b>									
<b>012 - MELHORIA DAS ACESSIBILIDADES INTERNAS E EXTERNAS E REFORÇO DA MOBILIDADE</b>									
50982 - VARIANTE A ER 104 NA VILA DA RIBEIRA BRAVA - 2.ª FASE - TROCO II	DRE	2014 - 2015	<b>3. Financ. Regional</b>	0	0	0	0	0	0
<b>TOTAL DO PROJECTO 50982</b>				0	0	0	0	0	0
50983 - LIGACAO EM VIA EXPRESSO AO PORTO DO FUNCHAL	DRE	2014 - 2015	<b>3. Financ. Regional</b>	0	0	0	0	0	0
<b>TOTAL DO PROJECTO 50983</b>				0	0	0	0	0	0
50984 - VARIANTE A ER 104 - ROSARIO / S. VICENTE - 2.ª FASE	DRE	2014 - 2015	<b>3. Financ. Regional</b>	0	0	0	0	0	0
<b>TOTAL DO PROJECTO 50984</b>				0	0	0	0	0	0
50990 - RECONSTRUCAO DE UM TROCO DA ER 220, BOAVENTURA / LOMBO DO URZAL. FALCA	DRE	2014 - 2016	<b>3. Financ. Regional</b>	0	0	7 889	0	0	7 889
<b>TOTAL DO PROJECTO 50990</b>				0	0	7 889	0	0	7 889
50991 - VIA EXPRESSO BOAVENTURA - SAO VICENTE	DRE	2014 - 2018	<b>3. Financ. Regional</b>	0	4 756 425	0	9 323 103	19 082 272	33 161 800
<b>TOTAL DO PROJECTO 50991</b>				0	4 756 425	0	9 323 103	19 082 272	33 161 800
50993 - CONSERVACAO E MANUTENCAO DE TUNEIS EM ESTRADAS REGIONAIS	DRE	2014 - 2018	<b>3. Financ. Regional</b>	0	2 768	376 980	376 980	376 980	1 133 708
<b>TOTAL DO PROJECTO 50993</b>				0	2 768	376 980	376 980	376 980	1 133 708

Mapa VIII - Investimento por Programas, Medidas, Projetos e Fontes de Financiamento

Ministério/Programa/Medida	Entidade responsável	Ano Início / Ano Fim	Fontes Financiamento	PROGRAMAÇÃO FINANCEIRA PLURIANUAL					
				Execução Anos Anteriores	2015 Pagamentos	2016	2017	Anos Seguintes	TOTAL
<b>SECRETARIA REGIONAL DOS ASSUNTOS PARLAMENTARES E EUROPEUS</b>									
<b>045 - PROMOÇÃO DOS TRANSPORTES SUSTENTÁVEIS</b>									
<b>012 - MELHORIA DAS ACESSIBILIDADES INTERNAS E EXTERNAS E REFORÇO DA MOBILIDADE</b>									
51171 - REPARAÇÃO DO PAVIMENTO DE UM TROÇO DA ER 120 ENTRE O ACESSO A MARINA E O PENEDO DO SONO - PORTO SANTO	DRE	2014 - 2015	<b>3. Financ. Regional</b>	0	5 082	0	0	0	5 082
<b>TOTAL DO PROJECTO 51171</b>				0	5 082	0	0	0	5 082
51172 - BENEFICIAÇÃO DO SISTEMA DE DRENAGEM DE UM TROÇO DA ER 120 JUNTO AO PORTO DOS FRADES, SERRA DE FORA - PORTO SANTO	DRE	2014 - 2015	<b>3. Financ. Regional</b>	0	1 041	0	0	0	1 041
<b>TOTAL DO PROJECTO 51172</b>				0	1 041	0	0	0	1 041
51233 - RECONSTRUÇÃO DE DIVERSOS TROÇOS DA ER 105 E ER 209	DRE	2015 - 2015	<b>3. Financ. Regional</b>	0	0	0	0	0	0
<b>TOTAL DO PROJECTO 51233</b>				0	0	0	0	0	0
51235 - VIA EXPRESSO ARCO DE SAO JORGE - BOAVENTURA	DRE	2015 - 2016	<b>3. Financ. Regional</b>	0	0	3 597 764	0	0	3 597 764
<b>TOTAL DO PROJECTO 51235</b>				0	0	3 597 764	0	0	3 597 764
51237 - TUNEL DA ENCUMEADA - SISTEMA DE DRENAGEM	DRE	2015 - 2016	<b>3. Financ. Regional</b>	0	0	0	0	0	0
<b>TOTAL DO PROJECTO 51237</b>				0	0	0	0	0	0
51238 - PAVIMENTAÇÃO DA ER 208 GINJAS/PAUL DA SERRA	DRE	2015 - 2015	<b>3. Financ. Regional</b>	0	0	0	0	0	0
<b>TOTAL DO PROJECTO 51238</b>				0	0	0	0	0	0

Mapa VIII - Investimento por Programas, Medidas, Projetos e Fontes de Financiamento

Ministério/Programa/Medida	Entidade responsável	Ano Início / Ano Fim	Fontes Financiamento	PROGRAMAÇÃO FINANCEIRA PLURIANUAL					
				Execução Anos Anteriores	2015 Pagamentos	2016	2017	Anos Seguintes	TOTAL
<b>SECRETARIA REGIONAL DOS ASSUNTOS PARLAMENTARES E EUROPEUS</b>									
<b>045 - PROMOÇÃO DOS TRANSPORTES SUSTENTÁVEIS</b>									
<b>012 - MELHORIA DAS ACESSIBILIDADES INTERNAS E EXTERNAS E REFORÇO DA MOBILIDADE</b>									
51343 - VIA EXPRESSO FAJA DA OVELHA - PONTA DO PARGO	DRE	2015 - 2015	<b>1. Financ. Nacional</b>	0	247 128	0	0	0	247 128
<b>TOTAL DO PROJECTO 51343</b>				0	247 128	0	0	0	247 128
<b>TOTAL DA MEDIDA</b>				21 787 876	64 145 415	56 880 654	44 696 199	51 092 595	238 602 738

Mapa VIII - Investimento por Programas, Medidas, Projetos e Fontes de Financiamento

Ministério/Programa/Medida	Entidade responsável	Ano Início / Ano Fim	Fontes Financiamento	PROGRAMAÇÃO FINANCEIRA PLURIANUAL					
				Execução Anos Anteriores	2015 Pagamentos	2016	2017	Anos Seguintes	TOTAL
<b>SECRETARIA REGIONAL DOS ASSUNTOS PARLAMENTARES E EUROPEUS</b>									
<b>045 - PROMOÇÃO DOS TRANSPORTES SUSTENTÁVEIS</b>									
<b>013 - MELHORIA DA SEGURANÇA E DA OPERACIONALIDADE DAS INFRAESTRUTURAS E DOS EQUIPAMENTOS</b>									
50307 - ESTABILIZAÇÃO DA PLATAFORMA RODOVIÁRIA DE UM TROÇO DA ER 107 RIBEIRA DO CIDRAO - CURRAL DAS FREIRAS	DRE	2013 - 2015	<b>3. Financ. Regional</b>	0	0	0	0	0	0
<b>TOTAL DO PROJECTO 50307</b>				0	0	0	0	0	0
50313 - REFORMULAÇÃO DO NO DA PESTANA JUNIOR	DRE	2013 - 2015	<b>3. Financ. Regional</b>	0	0	0	0	0	0
<b>TOTAL DO PROJECTO 50313</b>				0	0	0	0	0	0
50314 - REFORMULAÇÃO DO NO DE SANTA LUZIA	DRE	2013 - 2015	<b>3. Financ. Regional</b>	0	0	0	0	0	0
<b>TOTAL DO PROJECTO 50314</b>				0	0	0	0	0	0
50315 - REFORMULAÇÃO DO NO DO CAMPANARIO	DRE	2013 - 2015	<b>3. Financ. Regional</b>	58 461	0	0	0	0	58 461
<b>TOTAL DO PROJECTO 50315</b>				58 461	0	0	0	0	58 461
50318 - REFORMULAÇÃO DO NO DA CANCELA	DRE	2013 - 2015	<b>3. Financ. Regional</b>	0	0	0	0	0	0
<b>TOTAL DO PROJECTO 50318</b>				0	0	0	0	0	0
50321 - CONSOLIDAÇÃO DOS TALUDES SOBRANCEIROS A ER 222, NOS SÍTIOS DAS VOLTINHAS E DA RATEIRA - PONTA DO SOL	DRE	2013 - 2015	<b>2. Financ. Comunitário</b>	0	0	0	0	0	0
			<b>3. Financ. Regional</b>	0	0	0	0	0	0
<b>TOTAL DO PROJECTO 50321</b>				0	0	0	0	0	0

Mapa VIII - Investimento por Programas, Medidas, Projetos e Fontes de Financiamento

Ministério/Programa/Medida	Entidade responsável	Ano Início / Ano Fim	Fontes Financiamento	PROGRAMAÇÃO FINANCEIRA PLURIANUAL					
				Execução Anos Anteriores	2015 Pagamentos	2016	2017	Anos Seguintes	TOTAL
<b>SECRETARIA REGIONAL DOS ASSUNTOS PARLAMENTARES E EUROPEUS</b>									
<b>045 - PROMOÇÃO DOS TRANSPORTES SUSTENTÁVEIS</b>									
<b>013 - MELHORIA DA SEGURANÇA E DA OPERACIONALIDADE DAS INFRAESTRUTURAS E DOS EQUIPAMENTOS</b>									
50994 - ESTABILIZAÇÃO DE TALUDES E RECONSTRUÇÃO DE MUROS DA ER 107 - ROMEIRAS / LAPA	DRE	2014 - 2016	<b>2. Financ. Comunitário</b>	0	0	6 706	0	0	6 706
			<b>3. Financ. Regional</b>	0	0	1 183	0	0	1 183
<b>TOTAL DO PROJECTO 50994</b>				0	0	7 889	0	0	7 889
50995 - REPARAÇÃO DE DANOS OCORRIDOS NA ER 236 DECORRENTES DO TEMPORAL DE 20 DE FEVEREIRO DE 2010	DRE	2014 - 2015	<b>3. Financ. Regional</b>	0	0	0	0	0	0
<b>TOTAL DO PROJECTO 50995</b>				0	0	0	0	0	0
50996 - TALUDE SOBRANCEIRO A ER 223 - ACESSO AO JARDIM DO MAR - CALHETA	DRE	2014 - 2015	<b>3. Financ. Regional</b>	0	1 432	0	0	0	1 432
<b>TOTAL DO PROJECTO 50996</b>				0	1 432	0	0	0	1 432
50997 - REFORÇO DA DRENAGEM DA PLATAFORMA DA ER 120, AO SÍTIO DO CABECO DA PONTA - PORTO SANTO	DRE	2014 - 2015	<b>3. Financ. Regional</b>	0	0	0	0	0	0
<b>TOTAL DO PROJECTO 50997</b>				0	0	0	0	0	0
51165 - RECONSTRUÇÃO DE PASSAGENS HIDRAULICAS E MUROS DE SUPORTE NA E.R 110 - TROÇO SANTO ANTONIO DA SERRA - REFERTA	DRE	2014 - 2016	<b>3. Financ. Regional</b>	0	0	17 334	0	0	17 334
<b>TOTAL DO PROJECTO 51165</b>				0	0	17 334	0	0	17 334

Mapa VIII - Investimento por Programas, Medidas, Projetos e Fontes de Financiamento

Ministério/Programa/Medida	Entidade responsável	Ano Início / Ano Fim	Fontes Financiamento	PROGRAMAÇÃO FINANCEIRA PLURIANUAL					
				Execução Anos Anteriores	2015 Pagamentos	2016	2017	Anos Seguintes	TOTAL
<b>SECRETARIA REGIONAL DOS ASSUNTOS PARLAMENTARES E EUROPEUS</b>									
<b>045 - PROMOÇÃO DOS TRANSPORTES SUSTENTÁVEIS</b>									
<b>013 - MELHORIA DA SEGURANÇA E DA OPERACIONALIDADE DAS INFRAESTRUTURAS E DOS EQUIPAMENTOS</b>									
51241 - ESTABILIZAÇÃO DA ER 222 MOLEDOS	DRE	2015 - 2015							
			<b>2. Financ. Comunitário</b>	0	1 294 139	0	0	0	1 294 139
			<b>3. Financ. Regional</b>	0	228 377	0	0	0	228 377
<b>TOTAL DO PROJECTO 51241</b>				0	1 522 516	0	0	0	1 522 516
51243 - ESTABILIZAÇÃO DA ER 101 QUEBRADAS	DRE	2015 - 2015							
			<b>3. Financ. Regional</b>	0	0	0	0	0	0
<b>TOTAL DO PROJECTO 51243</b>				0	0	0	0	0	0
51244 - ESTABILIZAÇÃO DA ER 232 FALCA	DRE	2015 - 2015							
			<b>3. Financ. Regional</b>	0	23	0	0	0	23
<b>TOTAL DO PROJECTO 51244</b>				0	23	0	0	0	23
51248 - ESTABILIZAÇÃO DA ER 221 SEIXAL	DRE	2015 - 2016							
			<b>3. Financ. Regional</b>	0	0	250 554	0	0	250 554
<b>TOTAL DO PROJECTO 51248</b>				0	0	250 554	0	0	250 554
51249 - ESTABILIZAÇÃO DA ER 102 RIBEIRO SERRAO	DRE	2015 - 2016							
			<b>3. Financ. Regional</b>	0	0	66 198	0	0	66 198
<b>TOTAL DO PROJECTO 51249</b>				0	0	66 198	0	0	66 198
51251 - ESTABILIZAÇÃO DA ER 229 RIBEIRA DO INFERNO	DRE	2015 - 2016							
			<b>3. Financ. Regional</b>	0	0	118 326	0	0	118 326
<b>TOTAL DO PROJECTO 51251</b>				0	0	118 326	0	0	118 326

Mapa VIII - Investimento por Programas, Medidas, Projetos e Fontes de Financiamento

Ministério/Programa/Medida	Entidade responsável	Ano Início / Ano Fim	Fontes Financiamento	PROGRAMAÇÃO FINANCEIRA PLURIANUAL					
				Execução Anos Anteriores	2015 Pagamentos	2016	2017	Anos Seguintes	TOTAL
<b>SECRETARIA REGIONAL DOS ASSUNTOS PARLAMENTARES E EUROPEUS</b>									
<b>045 - PROMOÇÃO DOS TRANSPORTES SUSTENTÁVEIS</b>									
<b>013 - MELHORIA DA SEGURANÇA E DA OPERACIONALIDADE DAS INFRAESTRUTURAS E DOS EQUIPAMENTOS</b>									
51252 - ESTABILIZAÇÃO DA ER 102 MASSAPEZ	DRE	2015 - 2016	<b>3. Financ. Regional</b>	0	0	144 641	0	0	144 641
<b>TOTAL DO PROJECTO 51252</b>				0	0	144 641	0	0	144 641
51253 - ESTABILIZAÇÃO DA ER 231 QUINTA GRANDE	DRE	2015 - 2016	<b>3. Financ. Regional</b>	0	765	231 951	0	0	232 716
<b>TOTAL DO PROJECTO 51253</b>				0	765	231 951	0	0	232 716
51254 - REFORMULAÇÃO DE ENTRONCAMENTO NA ER 120 E ACESSOS - PORTO SANTO	DRE	2015 - 2015	<b>3. Financ. Regional</b>	0	0	0	0	0	0
<b>TOTAL DO PROJECTO 51254</b>				0	0	0	0	0	0
51255 - ESTABILIZAÇÃO DA ER 110 PORTO DA CRUZ	DRE	2015 - 2016	<b>3. Financ. Regional</b>	0	69 232	3 515 513	0	0	3 584 745
<b>TOTAL DO PROJECTO 51255</b>				0	69 232	3 515 513	0	0	3 584 745
51256 - REABILITAÇÃO DOS EQUIPAMENTOS DO TUNEL DO CANIÇAL	DRE	2015 - 2016	<b>3. Financ. Regional</b>	0	0	11 639	0	0	11 639
<b>TOTAL DO PROJECTO 51256</b>				0	0	11 639	0	0	11 639
51257 - INTERVENÇÃO EM TRES MUROS E UM TALUDE NA ER 204 PORTO NOVO	DRE	2015 - 2015	<b>3. Financ. Regional</b>	0	0	0	0	0	0
<b>TOTAL DO PROJECTO 51257</b>				0	0	0	0	0	0

Mapa VIII - Investimento por Programas, Medidas, Projetos e Fontes de Financiamento

Ministério/Programa/Medida	Entidade responsável	Ano Início / Ano Fim	Fontes Financiamento	PROGRAMAÇÃO FINANCEIRA PLURIANUAL					
				Execução Anos Anteriores	2015 Pagamentos	2016	2017	Anos Seguintes	TOTAL
<b>SECRETARIA REGIONAL DOS ASSUNTOS PARLAMENTARES E EUROPEUS</b>									
<b>045 - PROMOÇÃO DOS TRANSPORTES SUSTENTÁVEIS</b>									
<b>013 - MELHORIA DA SEGURANÇA E DA OPERACIONALIDADE DAS INFRAESTRUTURAS E DOS EQUIPAMENTOS</b>									
51258 - SINALIZAÇÃO E CIRCUITOS PEDONAIS DOS NOS DA CANCELA E CANIÇO	DRE	2015 - 2015	<b>3. Financ. Regional</b>	0	0	0	0	0	0
<b>TOTAL DO PROJECTO 51258</b>				0	0	0	0	0	0
51352 - ESTABILIZAÇÃO DO TALUDE SOBRANCEIRO AO ACESSO AO CAMPO DA BARCA A COTA 200	DRE	2015 - 2015	<b>3. Financ. Regional</b>	0	0	0	0	0	0
<b>TOTAL DO PROJECTO 51352</b>				0	0	0	0	0	0
<b>TOTAL DA MEDIDA</b>				58 461	1 593 968	4 364 045	0	0	6 016 474
<b>TOTAL DO PROGRAMA</b>				21 846 337	65 739 383	61 244 699	44 696 199	51 092 595	244 619 213

Mapa VIII - Investimento por Programas, Medidas, Projetos e Fontes de Financiamento

Ministério/Programa/Medida	Entidade responsável	Ano Início / Ano Fim	Fontes Financiamento	PROGRAMAÇÃO FINANCEIRA PLURIANUAL					
				Execução Anos Anteriores	2015 Pagamentos	2016	2017	Anos Seguintes	TOTAL
<b>SECRETARIA REGIONAL DOS ASSUNTOS PARLAMENTARES E EUROPEUS</b>									
<b>046 - ENSINO, COMPETENCIAS E APRENDIZAGEM AO LONGO DA VIDA</b>									
<b>016 - GESTAO EFICIENTE DO SIST. EDUCAT-PROFISSIONAL E DAS INFRA. EDUCATIVAS FORMATIVAS DESPORTIVAS RECREIO</b>									
50350 - REMODELAÇÃO DA ESCOLA BÁSICA E SECUNDÁRIA DA RIBEIRA BRAVA	DREP	2013 - 2016							
			2. <b>Financ. Comunitário</b>	0	0	2 541 500	0	0	2 541 500
			3. <b>Financ. Regional</b>	20 078	0	458 500	0	0	478 578
<b>TOTAL DO PROJECTO 50350</b>				20 078	0	3 000 000	0	0	3 020 078
50355 - BENEFICIAÇÃO E CONSERVAÇÃO DE ESCOLAS E EQUIPAMENTO ESCOLAR - CONSTRUÇÕES DIVERSAS	DREP	2013 - 2015							
			3. <b>Financ. Regional</b>	0	14 919	0	0	0	14 919
<b>TOTAL DO PROJECTO 50355</b>				0	14 919	0	0	0	14 919
50358 - BENEFICIAÇÃO CONSERVAÇÃO DE ESCOLAS	DREP	2013 - 2017							
			1. <b>Financ. Nacional</b>	0	10 031	0	0	0	10 031
			3. <b>Financ. Regional</b>	3 667 406	451 630	1 500 000	1 500 000	0	7 119 036
<b>TOTAL DO PROJECTO 50358</b>				3 667 406	461 661	1 500 000	1 500 000	0	7 129 067
50359 - BENEFICIAÇÃO E CONSERVAÇÃO DE EQUIPAMENTO ESCOLAR	DREP	2013 - 2015							
			3. <b>Financ. Regional</b>	0	119 023	0	0	0	119 023
<b>TOTAL DO PROJECTO 50359</b>				0	119 023	0	0	0	119 023
50821 - ESCOLAS BASICAS DO 1,2 E 3 CICLOS DO CURRAL DAS FREIRAS	DREP	2013 - 2015							
			1. <b>Financ. Nacional</b>	0	114 155	0	0	0	114 155
<b>TOTAL DO PROJECTO 50821</b>				0	114 155	0	0	0	114 155

Mapa VIII - Investimento por Programas, Medidas, Projetos e Fontes de Financiamento

Ministério/Programa/Medida	Entidade responsável	Ano Início / Ano Fim	Fontes Financiamento	PROGRAMAÇÃO FINANCEIRA PLURIANUAL					
				Execução Anos Anteriores	2015 Pagamentos	2016	2017	Anos Seguintes	TOTAL
<b>SECRETARIA REGIONAL DOS ASSUNTOS PARLAMENTARES E EUROPEUS</b>									
<b>046 - ENSINO, COMPETENCIAS E APRENDIZAGEM AO LONGO DA VIDA</b>									
<b>016 - GESTAO EFICIENTE DO SIST. EDUCAT-PROFISSIONAL E DAS INFRA. EDUCATIVAS FORMATIVAS DESPORTIVAS RECREIO</b>									
50822 - ESC. BASICA BARTOLOMEU PERESTR. E PAVILHAO GIMNODESPORTIVO	DREP	2013 - 2015	<b>3. Financ. Regional</b>	0	20 228	0	0	0	20 228
<b>TOTAL DO PROJECTO 50822</b>				0	20 228	0	0	0	20 228
50823 - CONSTRUCAO DE ESCOLAS BASICAS DO 1 CICLO	DREP	2013 - 2015	<b>3. Financ. Regional</b>	0	50 536	0	0	0	50 536
<b>TOTAL DO PROJECTO 50823</b>				0	50 536	0	0	0	50 536
50824 - ESCOLA BASICA 2 E 3 CICLO DE S JORGE	DREP	2013 - 2015	<b>3. Financ. Regional</b>	0	25 781	0	0	0	25 781
<b>TOTAL DO PROJECTO 50824</b>				0	25 781	0	0	0	25 781
50830 - PAVILHAO GIMNODESPORTIVO DO PORTO SANTO	DREP	2013 - 2015	<b>1. Financ. Nacional</b>	0	210 519	0	0	0	210 519
<b>TOTAL DO PROJECTO 50830</b>				0	210 519	0	0	0	210 519
50906 - REDIMENSIONAMENTO DE INFRA-ESTRUTURAS ESCOLARES	DREP	2013 - 2015	<b>1. Financ. Nacional</b>	0	78 853	0	0	0	78 853
			<b>3. Financ. Regional</b>	0	0	0	0	0	0
<b>TOTAL DO PROJECTO 50906</b>				0	78 853	0	0	0	78 853

Mapa VIII - Investimento por Programas, Medidas, Projetos e Fontes de Financiamento

Ministério/Programa/Medida	Entidade responsável	Ano Início / Ano Fim	Fontes Financiamento	PROGRAMAÇÃO FINANCEIRA PLURIANUAL					
				Execução Anos Anteriores	2015 Pagamentos	2016	2017	Anos Seguintes	TOTAL
<b>SECRETARIA REGIONAL DOS ASSUNTOS PARLAMENTARES E EUROPEUS</b>									
<b>046 - ENSINO, COMPETENCIAS E APRENDIZAGEM AO LONGO DA VIDA</b>									
<b>016 - GESTAO EFICIENTE DO SIST. EDUCAT-PROFISSIONAL E DAS INFRA. EDUCATIVAS FORMATIVAS DESPORTIVAS RECREIO</b>									
50915 - ESCOLA BÁSICA SECUNDARIA E TECNOLÓGICA DE SÃO MARTINHO	DREP	2013 - 2015							
			1. <b>Financ. Nacional</b>	0	25 282	0	0	0	25 282
			3. <b>Financ. Regional</b>	0	0	0	0	0	0
<b>TOTAL DO PROJECTO 50915</b>				0	25 282	0	0	0	25 282
50927 - ESCOLA SECUNDÁRIA E TECNICO-PROFISSIONAL DE CÂMARA DE LOBOS	DREP	2013 - 2015							
			3. <b>Financ. Regional</b>	0	34 137	0	0	0	34 137
<b>TOTAL DO PROJECTO 50927</b>				0	34 137	0	0	0	34 137
50933 - PAVILHÃO GIMNODESPORTIVO DO ESTREITO DE CÂMARA DE LOBOS	DREP	2013 - 2015							
			3. <b>Financ. Regional</b>	0	30 598	0	0	0	30 598
<b>TOTAL DO PROJECTO 50933</b>				0	30 598	0	0	0	30 598
50936 - OUTRAS INFRA-ESTRUTURAS DESPORTIVAS E DE RECREIO	DREP	2013 - 2017							
			3. <b>Financ. Regional</b>	27 329	74 176	1 800 000	1 800 000	0	3 701 505
<b>TOTAL DO PROJECTO 50936</b>				27 329	74 176	1 800 000	1 800 000	0	3 701 505
51146 - REMODELAÇÃO DA ESCOLA BÁSICA DO 2º E 3º CICLO E SECUNDÁRIA DO PORTO SANTO	DREP	2014 - 2015							
			2. <b>Financ. Comunitário</b>	0	0	0	0	0	0
			3. <b>Financ. Regional</b>	0	0	0	0	0	0
<b>TOTAL DO PROJECTO 51146</b>				0	0	0	0	0	0

Mapa VIII - Investimento por Programas, Medidas, Projetos e Fontes de Financiamento

Ministério/Programa/Medida	Entidade responsável	Ano Início / Ano Fim	Fontes Financiamento	PROGRAMAÇÃO FINANCEIRA PLURIANUAL					
				Execução Anos Anteriores	2015 Pagamentos	2016	2017	Anos Seguintes	TOTAL
<b>SECRETARIA REGIONAL DOS ASSUNTOS PARLAMENTARES E EUROPEUS</b>									
<b>046 - ENSINO, COMPETENCIAS E APRENDIZAGEM AO LONGO DA VIDA</b>									
<b>016 - GESTAO EFICIENTE DO SIST. EDUCAT-PROFISSIONAL E DAS INFRA. EDUCATIVAS FORMATIVAS DESPORTIVAS RECREIO</b>									
51153 - AQUISIÇÃO DE EQUIPAMENTOS ESCOLARES	DREP	2014 - 2015	<b>3. Financ. Regional</b>	0	161 133	0	0	0	161 133
<b>TOTAL DO PROJECTO 51153</b>				0	161 133	0	0	0	161 133
51333 - BENEFICIAÇÃO E CONSERVAÇÃO DE CRECHES E JARDINS DE INFANCIA	DREP	2015 - 2015	<b>3. Financ. Regional</b>	0	1 940	0	0	0	1 940
<b>TOTAL DO PROJECTO 51333</b>				0	1 940	0	0	0	1 940
51359 - ESCOLA BÁSICA E SECUNDÁRIA DA RIBEIRA BRAVA	DREP	2015 - 2018	<b>3. Financ. Regional</b>	0	0	0	0	0	0
<b>TOTAL DO PROJECTO 51359</b>				0	0	0	0	0	0
<b>TOTAL DA MEDIDA</b>				3 714 813	1 422 941	6 300 000	3 300 000	0	14 737 754
<b>TOTAL DO PROGRAMA</b>				3 714 813	1 422 941	6 300 000	3 300 000	0	14 737 754

Mapa VIII - Investimento por Programas, Medidas, Projetos e Fontes de Financiamento

Ministério/Programa/Medida	Entidade responsável	Ano Início / Ano Fim	Fontes Financiamento	PROGRAMAÇÃO FINANCEIRA PLURIANUAL					
				Execução Anos Anteriores	2015 Pagamentos	2016	2017	Anos Seguintes	TOTAL
<b>SECRETARIA REGIONAL DOS ASSUNTOS PARLAMENTARES E EUROPEUS</b>									
<b>047 - APERFEIÇOAMENTO E MODERNIZAÇÃO DO SISTEMA ADMINISTRATIVO</b>									
<b>021 - REFORÇO DA CAPACIDADE INSTITUCIONAL E DA EFICIÊNCIA DA ADMINISTRAÇÃO PÚBLICA E DOS SERVIÇOS PÚBLICOS</b>									
50362 - MODERNIZAÇÃO E INFORMATIZAÇÃO DOS SERVIÇOS DA DIREÇÃO REGIONAL DE ESTRADAS	DRE	2013 - 2018	<b>3. Financ. Regional</b>	2 436	0	45 000	45 000	45 000	137 436
<b>TOTAL DO PROJECTO 50362</b>				2 436	0	45 000	45 000	45 000	137 436
50471 - MODERNIZAÇÃO E INFORMATIZAÇÃO DOS SERVIÇOS DE OBRAS PÚBLICAS	DRPRGOP	2013 - 2017	<b>3. Financ. Regional</b>	96 238	50 608	10 000	10 000	0	166 846
<b>TOTAL DO PROJECTO 50471</b>				96 238	50 608	10 000	10 000	0	166 846
<b>TOTAL DA MEDIDA</b>				98 674	50 608	55 000	55 000	45 000	304 282
<b>TOTAL DO PROGRAMA</b>				98 674	50 608	55 000	55 000	45 000	304 282

Mapa VIII - Investimento por Programas, Medidas, Projetos e Fontes de Financiamento

Ministério/Programa/Medida	Entidade responsável	Ano Início / Ano Fim	Fontes Financiamento	PROGRAMAÇÃO FINANCEIRA PLURIANUAL					
				Execução Anos Anteriores	2015 Pagamentos	2016	2017	Anos Seguintes	TOTAL
<b>SECRETARIA REGIONAL DOS ASSUNTOS PARLAMENTARES E EUROPEUS</b>									
<b>048 - PROMOÇÃO DA INCLUSÃO SOCIAL E COMBATE A POBREZA</b>									
<b>023 - QUALIFICAÇÃO DE PESSOAS COM DEFICIÊNCIA OU INCAPACIDADE</b>									
50908 - CENTRO DE APOIO A DEFICIÊNCIA MOTORA	DREP	2013 - 2016	<b>2. Financ. Comunitário</b>	0	0	3 740 000	0	0	3 740 000
			<b>3. Financ. Regional</b>	0	455 762	760 000	0	0	1 215 762
<b>TOTAL DO PROJECTO 50908</b>				0	455 762	4 500 000	0	0	4 955 762
<b>TOTAL DA MEDIDA</b>				0	455 762	4 500 000	0	0	4 955 762
<b>025 - PROMOÇÃO DA ECONOMIA SOCIAL E DAS EMPRESAS SOCIAIS</b>									
50819 - OUTROS EQUIPAMENTOS SOCIO-CULTURAIS E RELIGIOSOS	DRIE	2013 - 2015	<b>1. Financ. Nacional</b>	0	310	0	0	0	310
<b>TOTAL DO PROJECTO 50819</b>				0	310	0	0	0	310
50909 - CENTRO DE CONVÍVIO DA FURNA	DRIE	2013 - 2015	<b>3. Financ. Regional</b>	0	37 883	0	0	0	37 883
<b>TOTAL DO PROJECTO 50909</b>				0	37 883	0	0	0	37 883
51177 - CENTRO CÍVICO DO PORTO DA CRUZ	DRIE	2014 - 2015	<b>3. Financ. Regional</b>	0	284 504	0	0	0	284 504
<b>TOTAL DO PROJECTO 51177</b>				0	284 504	0	0	0	284 504
<b>TOTAL DA MEDIDA</b>				0	322 697	0	0	0	322 697
<b>TOTAL DO PROGRAMA</b>				0	778 459	4 500 000	0	0	5 278 459

Mapa VIII - Investimento por Programas, Medidas, Projetos e Fontes de Financiamento

Ministério/Programa/Medida	Entidade responsável	Ano Início / Ano Fim	Fontes Financiamento	PROGRAMAÇÃO FINANCEIRA PLURIANUAL					
				Execução Anos Anteriores	2015 Pagamentos	2016	2017	Anos Seguintes	TOTAL
<b>SECRETARIA REGIONAL DOS ASSUNTOS PARLAMENTARES E EUROPEUS</b>									
<b>050 - SAUDE</b>									
<b>029 - MELHORIA E REORDENAMENTO DA REDE DE INFRAESTRUTURAS DO SECTOR DA SAÚDE</b>									
50431 - CENTRO DE SAÚDE E SEGURANÇA SOCIAL DO CANIÇAL	DREP	2013 - 2015	<b>3. Financ. Regional</b>	0	38 430	0	0	0	38 430
<b>TOTAL DO PROJECTO 50431</b>				0	38 430	0	0	0	38 430
50441 - CENTRO SAUDE E SEGURANÇA SOCIAL DA CALHETA	DREP	2013 - 2016	<b>2. Financ. Comunitário</b>	0	0	2 958 000	0	0	2 958 000
			<b>3. Financ. Regional</b>	0	6 381	542 000	0	0	548 381
<b>TOTAL DO PROJECTO 50441</b>				0	6 381	3 500 000	0	0	3 506 381
50834 - REMODELACAO DO HOSPITAL JOAO DE ALMADA	DREP	2013 - 2015	<b>3. Financ. Regional</b>	0	538 571	0	0	0	538 571
<b>TOTAL DO PROJECTO 50834</b>				0	538 571	0	0	0	538 571
<b>TOTAL DA MEDIDA</b>				0	583 382	3 500 000	0	0	4 083 382
<b>TOTAL DO PROGRAMA</b>				0	583 382	3 500 000	0	0	4 083 382

Mapa VIII - Investimento por Programas, Medidas, Projetos e Fontes de Financiamento

Ministério/Programa/Medida	Entidade responsável	Ano Início / Ano Fim	Fontes Financiamento	PROGRAMAÇÃO FINANCEIRA PLURIANUAL					
				Execução Anos Anteriores	2015 Pagamentos	2016	2017	Anos Seguintes	TOTAL
<b>SECRETARIA REGIONAL DOS ASSUNTOS PARLAMENTARES E EUROPEUS</b>									
<b>052 - ORDENAMENTO URBANO E TERRITORIAL</b>									
<b>034 - ORDENAMENTO URBANO E RURAL</b>									
50284 - REQUALIFICAÇÃO DO MIRADOURO E ZONA ENVOLVENTE DO CABO GIRÃO	DRIE	2013 - 2015	2. <b>Financ. Comunitário</b>	0	0	0	0	0	0
			3. <b>Financ. Regional</b>	2 738	0	0	0	0	2 738
<b>TOTAL DO PROJECTO 50284</b>				2 738	0	0	0	0	2 738
50285 - ELABORAÇÃO DO PROJECTO DA PRAÇA CENTRAL DE SANTANA	DRIE	2013 - 2015	2. <b>Financ. Comunitário</b>	0	0	0	0	0	0
			3. <b>Financ. Regional</b>	0	0	0	0	0	0
<b>TOTAL DO PROJECTO 50285</b>				0	0	0	0	0	0
50286 - PRAÇA CENTRAL DE SANTANA E ACESSOS	DRIE	2013 - 2015	3. <b>Financ. Regional</b>	0	0	0	0	0	0
<b>TOTAL DO PROJECTO 50286</b>				0	0	0	0	0	0
50815 - ARRANJO URBANISTICO DA FRENTE MAR DO CANICAL	DRIE	2013 - 2015	1. <b>Financ. Nacional</b>	0	433 137	0	0	0	433 137
<b>TOTAL DO PROJECTO 50815</b>				0	433 137	0	0	0	433 137
50816 - OUTRAS INTERVENCOES DE RENOVACAO E REQUALIF. URBANA	DRIE	2013 - 2015	1. <b>Financ. Nacional</b>	0	227 379	0	0	0	227 379
<b>TOTAL DO PROJECTO 50816</b>				0	227 379	0	0	0	227 379
50924 - ARRANJO URBANÍSTICO DO LARGO DE SÃO ROQUE	DRIE	2013 - 2016	3. <b>Financ. Regional</b>	99 838	0	314 000	0	0	413 838
<b>TOTAL DO PROJECTO 50924</b>				99 838	0	314 000	0	0	413 838

Mapa VIII - Investimento por Programas, Medidas, Projetos e Fontes de Financiamento

Ministério/Programa/Medida	Entidade responsável	Ano Início / Ano Fim	Fontes Financiamento	PROGRAMAÇÃO FINANCEIRA PLURIANUAL					
				Execução Anos Anteriores	2015 Pagamentos	2016	2017	Anos Seguintes	TOTAL
<b>SECRETARIA REGIONAL DOS ASSUNTOS PARLAMENTARES E EUROPEUS</b>									
<b>052 - ORDENAMENTO URBANO E TERRITORIAL</b>									
<b>034 - ORDENAMENTO URBANO E RURAL</b>									
51357 - OUTRAS INTERVENÇÕES EM EDIFÍCIOS E INFRAESTRUTURAS	DRIE	2015 - 2015	<b>3. Financ. Regional</b>	0	0	0	0	0	0
<b>TOTAL DO PROJECTO 51357</b>				0	0	0	0	0	0
<b>TOTAL DA MEDIDA</b>				102 576	660 516	314 000	0	0	1 077 091
<b>035 - REABILITAÇÃO URBANA</b>									
50783 - RECUPERAÇÃO URBANA DA PARCELA CENTO E TRINTA E DOIS DO ILHEU DE CAMARA DE LOBOS (LUZIRAO)	DRIE	2013 - 2015	<b>3. Financ. Regional</b>	0	0	0	0	0	0
<b>TOTAL DO PROJECTO 50783</b>				0	0	0	0	0	0
<b>TOTAL DA MEDIDA</b>				0	0	0	0	0	0
<b>039 - ACESSIBILIDADE E USUFRUTO DO MAR</b>									
50266 - INTEMP. FEV/2010 - REFORÇO DA PROTECÇÃO MARÍTIMA DA PRAIA DA CALHETA	DRIE	2013 - 2015	<b>3. Financ. Regional</b>	1 491 495	33 469	0	0	0	1 524 964
<b>TOTAL DO PROJECTO 50266</b>				1 491 495	33 469	0	0	0	1 524 964
50782 - PROLONGAMENTO DO ENROCAMENTO E SOLARIO DA PRAIA DA CALHETA	DRIE	2013 - 2015	<b>3. Financ. Regional</b>	0	0	0	0	0	0
<b>TOTAL DO PROJECTO 50782</b>				0	0	0	0	0	0
50929 - ENROCAMENTO E PROTECÇÃO DA PRAIA DA PONTA DO SOL	DRIE	2013 - 2015	<b>3. Financ. Regional</b>	0	0	0	0	0	0
<b>TOTAL DO PROJECTO 50929</b>				0	0	0	0	0	0
<b>TOTAL DA MEDIDA</b>				1 491 495	33 469	0	0	0	1 524 964

Mapa VIII - Investimento por Programas, Medidas, Projetos e Fontes de Financiamento

Ministério/Programa/Medida	Entidade responsável	Ano Início / Ano Fim	Fontes Financiamento	PROGRAMAÇÃO FINANCEIRA PLURIANUAL					
				Execução Anos Anteriores	2015 Pagamentos	2016	2017	Anos Seguintes	TOTAL
<b>SECRETARIA REGIONAL DOS ASSUNTOS PARLAMENTARES E EUROPEUS</b>									
<b>052 - ORDENAMENTO URBANO E TERRITORIAL</b>									
<b>040 - INFRAESTRUTURAS PÚBLICAS</b>									
50403 - BENEFICIAÇÃO DE EDIFÍCIOS E EQUIPAMENTOS PÚBLICOS	DREP	2013 - 2017							
			<b>3. Financ. Regional</b>	662 360	340 978	2 500 000	1 500 000	0	5 003 337
<b>TOTAL DO PROJECTO 50403</b>				662 360	340 978	2 500 000	1 500 000	0	5 003 337
<b>TOTAL DA MEDIDA</b>				662 360	340 978	2 500 000	1 500 000	0	5 003 337
<b>TOTAL DO PROGRAMA</b>				2 256 430	1 034 963	2 814 000	1 500 000	0	7 605 393

Mapa VIII - Investimento por Programas, Medidas, Projetos e Fontes de Financiamento

Ministério/Programa/Medida	Entidade responsável	Ano Início / Ano Fim	Fontes Financiamento	PROGRAMAÇÃO FINANCEIRA PLURIANUAL					
				Execução Anos Anteriores	2015 Pagamentos	2016	2017	Anos Seguintes	TOTAL
<b>SECRETARIA REGIONAL DOS ASSUNTOS PARLAMENTARES E EUROPEUS</b>									
<b>053 - PROMOVER A ADAPTAÇÃO AS ALTERAÇÕES CLIMÁTICAS E A PREVENÇÃO E GESTÃO DE RISCOS</b>									
<b>041 - PREVENÇÃO E GESTÃO DE RISCOS NATURAIS E ANTRÓPICOS</b>									
50223 - ESTABILIZAÇÃO DA ESCARPA SOBRANCEIRA À MARGINAL DA CALHETA - 1.ª FASE	DRIE	2013 - 2015	<b>3. Financ. Regional</b>	0	27 540	0	0	0	27 540
<b>TOTAL DO PROJECTO 50223</b>				0	27 540	0	0	0	27 540
50227 - INDEMNIZAÇÃO DECORRENTE DA OBRA ESTABILIZAÇÃO DA ESCARPA SOBRANCEIRA A MARGINAL DA CALHETA - 1ª FASE	DRIE	2013 - 2015	<b>3. Financ. Regional</b>	0	0	0	0	0	0
<b>TOTAL DO PROJECTO 50227</b>				0	0	0	0	0	0
50228 - INTEMP. FEV/2010 - ESTABILIZAÇÃO DO TALUDE DO GARACHICO - CÂMARA DE LOBOS"	DRIE	2013 - 2015	<b>2. Financ. Comunitário</b>	610 900	0	0	0	0	610 900
			<b>3. Financ. Regional</b>	296 248	0	0	0	0	296 248
<b>TOTAL DO PROJECTO 50228</b>				907 148	0	0	0	0	907 148
50229 - INTEMP. FEV/2010 - ESTABILIZAÇÃO DA ESCARPA SOBRANCEIRA À MARGINAL DA CALHETA - 2.ª FASE	DRIE	2013 - 2015	<b>2. Financ. Comunitário</b>	0	0	0	0	0	0
			<b>3. Financ. Regional</b>	0	0	0	0	0	0
<b>TOTAL DO PROJECTO 50229</b>				0	0	0	0	0	0
50230 - OUTRAS CONSOLIDACOES E ESTABELIZACOES DE FALESIAS E TALUDES	DRIE	2013 - 2018	<b>1. Financ. Nacional</b>	0	79 099	0	0	0	79 099
<b>TOTAL DO PROJECTO 50230</b>				0	79 099	0	0	0	79 099

Mapa VIII - Investimento por Programas, Medidas, Projetos e Fontes de Financiamento

Ministério/Programa/Medida	Entidade responsável	Ano Início / Ano Fim	Fontes Financiamento	PROGRAMAÇÃO FINANCEIRA PLURIANUAL					
				Execução Anos Anteriores	2015 Pagamentos	2016	2017	Anos Seguintes	TOTAL
<b>SECRETARIA REGIONAL DOS ASSUNTOS PARLAMENTARES E EUROPEUS</b>									
<b>053 - PROMOVER A ADAPTAÇÃO AS ALTERAÇÕES CLIMATICAS E A PREVENÇÃO E GESTÃO DE RISCOS</b>									
<b>041 - PREVENÇÃO E GESTÃO DE RISCOS NATURAIS E ANTRÓPICOS</b>									
50231 - ELABORAÇÃO DO PROJETO DAS INTERVENÇÕES NOS TROÇOS TERMINAIS DAS RIBEIRAS DE SÃO JOÃO, SANTA LUZIA E JOÃO GOMES	DRIE	2013 - 2015	<b>3. Financ. Regional</b>	116 930	87 698	0	0	0	204 628
<b>TOTAL DO PROJECTO 50231</b>				116 930	87 698	0	0	0	204 628
50232 - ELABORAÇÃO DO PROJECTO DE RECONSTRUÇÃO E REGULARIZAÇÃO DA RIBEIRA DE SÃO JOÃO	DRIE	2013 - 2015	<b>3. Financ. Regional</b>	0	23 024	0	0	0	23 024
<b>TOTAL DO PROJECTO 50232</b>				0	23 024	0	0	0	23 024
50233 - ELABORAÇÃO DO PROJECTO DE RECONSTRUÇÃO E REGULARIZAÇÃO DA RIBEIRA DE JOÃO GOMES	DRIE	2013 - 2015	<b>3. Financ. Regional</b>	14 823	0	0	0	0	14 823
<b>TOTAL DO PROJECTO 50233</b>				14 823	0	0	0	0	14 823
50234 - ELABORAÇÃO DO PROJECTO DE RECONSTRUÇÃO E REGULARIZAÇÃO DA RIBEIRA DE SANTA LUZIA	DRIE	2013 - 2015	<b>3. Financ. Regional</b>	11 639	0	0	0	0	11 639
<b>TOTAL DO PROJECTO 50234</b>				11 639	0	0	0	0	11 639
50235 - INTEMP. FEV/2010 - DESVIO DO RIBEIRO DE SÃO FILIPE PARA O RIBEIRO DA NORA - FUNCHAL	DRIE	2013 - 2015	<b>3. Financ. Regional</b>	0	240 191	0	0	0	240 191
<b>TOTAL DO PROJECTO 50235</b>				0	240 191	0	0	0	240 191

Mapa VIII - Investimento por Programas, Medidas, Projetos e Fontes de Financiamento

Ministério/Programa/Medida	Entidade responsável	Ano Início / Ano Fim	Fontes Financiamento	PROGRAMAÇÃO FINANCEIRA PLURIANUAL					
				Execução Anos Anteriores	2015 Pagamentos	2016	2017	Anos Seguintes	TOTAL
<b>SECRETARIA REGIONAL DOS ASSUNTOS PARLAMENTARES E EUROPEUS</b>									
<b>053 - PROMOVER A ADAPTAÇÃO AS ALTERAÇÕES CLIMATICAS E A PREVENÇÃO E GESTÃO DE RISCOS</b>									
<b>041 - PREVENÇÃO E GESTÃO DE RISCOS NATURAIS E ANTRÓPICOS</b>									
50236 - ELABORAÇÃO DO PROJECTO DE REGULARIZAÇÃO DO TROÇO FINAL DA RIBEIRA DA MADALENA DO MAR	DRIE	2013 - 2016	<b>3. Financ. Regional</b>	0	0	0	0	0	0
<b>TOTAL DO PROJECTO 50236</b>				0	0	0	0	0	0
50237 - INTEMP. FEV/2010 - REGULARIZAÇÃO E CANALIZAÇÃO DA RIBEIRA DA VARGEM - SÃO VICENTE	DRIE	2013 - 2015	<b>3. Financ. Regional</b>	3 862 244	3 821	0	0	0	3 866 065
<b>TOTAL DO PROJECTO 50237</b>				3 862 244	3 821	0	0	0	3 866 065
50238 - INTEMP. FEV/2010 - CANALIZAÇÃO DE UM AFLUENTE DO RIBEIRO SERRÃO, NA PONTE PAU - CAMACHA	DRIE	2013 - 2015	<b>3. Financ. Regional</b>	0	112 629	0	0	0	112 629
<b>TOTAL DO PROJECTO 50238</b>				0	112 629	0	0	0	112 629
50239 - INTEMP. FEV/2010 - RECONSTRUÇÃO DE PH E MUROS DE CANALIZAÇÃO DO 1.º RIBEIRO DO LAZARETO - SÃO GONÇALO	DRIE	2013 - 2015	<b>3. Financ. Regional</b>	16 511	1 534	0	0	0	18 046
<b>TOTAL DO PROJECTO 50239</b>				16 511	1 534	0	0	0	18 046
50240 - INTEMP. FEV/2010 - REGULARIZAÇÃO E CANALIZAÇÃO DO RIBEIRO DA CARNE AZEDA A JUSANTE DA RUA DR. ÂNGELO AUGUSTO DA SILVA - FUNCHAL	DRIE	2013 - 2015	<b>3. Financ. Regional</b>	15 169	2 597	0	0	0	17 767
<b>TOTAL DO PROJECTO 50240</b>				15 169	2 597	0	0	0	17 767

Mapa VIII - Investimento por Programas, Medidas, Projetos e Fontes de Financiamento

Ministério/Programa/Medida	Entidade responsável	Ano Início / Ano Fim	Fontes Financiamento	PROGRAMAÇÃO FINANCEIRA PLURIANUAL					
				Execução Anos Anteriores	2015 Pagamentos	2016	2017	Anos Seguintes	TOTAL
<b>SECRETARIA REGIONAL DOS ASSUNTOS PARLAMENTARES E EUROPEUS</b>									
<b>053 - PROMOVER A ADAPTAÇÃO AS ALTERAÇÕES CLIMATICAS E A PREVENÇÃO E GESTÃO DE RISCOS</b>									
<b>041 - PREVENÇÃO E GESTÃO DE RISCOS NATURAIS E ANTRÓPICOS</b>									
50242 - INTEMP.FEV/2010 - CANALIZAÇÃO DOS RIBEIROS DO CAMINHO DO LOMBO DO MOLEIRO - SERRA D'AGUA	DRIE	2013 - 2016	<b>3. Financ. Regional</b>	0	1 155 826	200 000	0	0	1 355 826
<b>TOTAL DO PROJECTO 50242</b>				0	1 155 826	200 000	0	0	1 355 826
50243 - INTEMP. FEV/2010 - CANALIZAÇÃO DO RIBEIRO DO MONTE, A MONTANTE DO LARGO DA FONTE	DRIE	2013 - 2015	<b>2. Financ. Comunitário</b>	0	0	0	0	0	0
			<b>3. Financ. Regional</b>	0	0	0	0	0	0
<b>TOTAL DO PROJECTO 50243</b>				0	0	0	0	0	0
50244 - INTEMP.FEV/2010 - CANALIZAÇÃO E REGULARIZAÇÃO DOS RIBEIROS DE SANTANA E ÁGUA DE MEL - SÃO ROQUE	DRIE	2013 - 2015	<b>3. Financ. Regional</b>	2 146 389	3 370	0	0	0	2 149 759
<b>TOTAL DO PROJECTO 50244</b>				2 146 389	3 370	0	0	0	2 149 759
50245 - INTEMP. FEV/2010 - CANALIZAÇÃO E REGULARIZAÇÃO DO RIBEIRO DAS EIRAS (1.ª FASE) - CANIÇO	DRIE	2013 - 2015	<b>3. Financ. Regional</b>	557 843	13 282	0	0	0	571 125
<b>TOTAL DO PROJECTO 50245</b>				557 843	13 282	0	0	0	571 125

Mapa VIII - Investimento por Programas, Medidas, Projetos e Fontes de Financiamento

Ministério/Programa/Medida	Entidade responsável	Ano Início / Ano Fim	Fontes Financiamento	PROGRAMAÇÃO FINANCEIRA PLURIANUAL					
				Execução Anos Anteriores	2015 Pagamentos	2016	2017	Anos Seguintes	TOTAL
<b>SECRETARIA REGIONAL DOS ASSUNTOS PARLAMENTARES E EUROPEUS</b>									
<b>053 - PROMOVER A ADAPTAÇÃO AS ALTERAÇÕES CLIMATICAS E A PREVENÇÃO E GESTÃO DE RISCOS</b>									
<b>041 - PREVENÇÃO E GESTÃO DE RISCOS NATURAIS E ANTRÓPICOS</b>									
50246 - INTEMP. FEV/2010 - CANALIZAÇÃO E REGULARIZAÇÃO DA RIBEIRA DO VASCO GIL - SANTO ANTÓNIO	DRIE	2013 - 2015							
			2. <b>Financ. Comunitário</b>	2 567 579	37 517	0	0	0	2 605 096
			3. <b>Financ. Regional</b>	453 102	6 621	0	0	0	459 723
<b>TOTAL DO PROJECTO 50246</b>				3 020 681	44 137	0	0	0	3 064 819
50247 - INTEMP. FEV/2010 - REGULARIZAÇÃO E CANALIZAÇÃO DO RIBEIRO DA CAPELA - CURRAL DAS FREIRAS	DRIE	2013 - 2015							
			3. <b>Financ. Regional</b>	725 338	0	0	0	0	725 338
<b>TOTAL DO PROJECTO 50247</b>				725 338	0	0	0	0	725 338
50248 - ESTUDO DE AVALIAÇÃO DO RISCO DE ALUVIÕES NA ILHA DA MADEIRA - 2.ª FASE	DRIE	2013 - 2015							
			3. <b>Financ. Regional</b>	0	0	0	0	0	0
<b>TOTAL DO PROJECTO 50248</b>				0	0	0	0	0	0
50250 - INTEMP. FEV/2010 - CANALIZAÇÃO DO RIBEIRO DA CORUJEIRA (2.ª FASE) - MONTE	DRIE	2013 - 2015							
			3. <b>Financ. Regional</b>	0	0	0	0	0	0
<b>TOTAL DO PROJECTO 50250</b>				0	0	0	0	0	0
50251 - CANALIZAÇÃO E REGULARIZAÇÃO DAS RIBEIRAS DA FAJÁ DAS ÉGUAS, DA EIRINHA E DA PEREIRA - SERRA D'ÁGUA	DRIE	2013 - 2016							
			2. <b>Financ. Comunitário</b>	0	0	0	0	0	0
			3. <b>Financ. Regional</b>	0	0	2 142 000	0	0	2 142 000
<b>TOTAL DO PROJECTO 50251</b>				0	0	2 142 000	0	0	2 142 000

Mapa VIII - Investimento por Programas, Medidas, Projetos e Fontes de Financiamento

Ministério/Programa/Medida	Entidade responsável	Ano Início / Ano Fim	Fontes Financiamento	PROGRAMAÇÃO FINANCEIRA PLURIANUAL					
				Execução Anos Anteriores	2015 Pagamentos	2016	2017	Anos Seguintes	TOTAL
<b>SECRETARIA REGIONAL DOS ASSUNTOS PARLAMENTARES E EUROPEUS</b>									
<b>053 - PROMOVER A ADAPTAÇÃO AS ALTERAÇÕES CLIMATICAS E A PREVENÇÃO E GESTÃO DE RISCOS</b>									
<b>041 - PREVENÇÃO E GESTÃO DE RISCOS NATURAIS E ANTRÓPICOS</b>									
50252 - CANALIZ. E REGULARIZ. DO RIBEIRO DAS EIRAS (2ª FASE) - CANIÇO	DRIE	2013 - 2016	<b>3. Financ. Regional</b>	0	0	1 050 000	0	0	1 050 000
<b>TOTAL DO PROJECTO 50252</b>				0	0	1 050 000	0	0	1 050 000
50253 - INTEMP.FEV/2010 - REGULARIZAÇÃO E CANALIZAÇÃO DO RIBEIRO DA ABEGOARIA - CANIÇO	DRIE	2013 - 2015	<b>3. Financ. Regional</b>	0	241 397	0	0	0	241 397
<b>TOTAL DO PROJECTO 50253</b>				0	241 397	0	0	0	241 397
50254 - REGULARIZAÇÃO DO TROÇO FINAL DA RIBEIRA DA MADALENA DO MAR	DRIE	2013 - 2016	<b>2. Financ. Comunitário</b>	0	0	1 942 500	0	0	1 942 500
			<b>3. Financ. Regional</b>	0	0	1 942 500	0	0	1 942 500
<b>TOTAL DO PROJECTO 50254</b>				0	0	3 885 000	0	0	3 885 000
50255 - INTEMP. FEV/2010 - REGULARIZAÇÃO E CANALIZAÇÃO DA RIBEIRA DA TABUA, A MONTANTE DA E.R. 222	DRIE	2013 - 2015	<b>2. Financ. Comunitário</b>	0	0	0	0	0	0
			<b>3. Financ. Regional</b>	0	0	0	0	0	0
<b>TOTAL DO PROJECTO 50255</b>				0	0	0	0	0	0
50256 - REABILITAÇÃO E REGULARIZAÇÃO DA RIBEIRA DE SANTA LUZIA - CONSTRUÇÃO DOS AÇUDES A1 A A4 E DA PONTE DOS TORNOS	DRIE	2013 - 2015	<b>3. Financ. Regional</b>	2 027 797	0	0	0	0	2 027 797
<b>TOTAL DO PROJECTO 50256</b>				2 027 797	0	0	0	0	2 027 797

Mapa VIII - Investimento por Programas, Medidas, Projetos e Fontes de Financiamento

Ministério/Programa/Medida	Entidade responsável	Ano Início / Ano Fim	Fontes Financiamento	PROGRAMAÇÃO FINANCEIRA PLURIANUAL					
				Execução Anos Anteriores	2015 Pagamentos	2016	2017	Anos Seguintes	TOTAL
<b>SECRETARIA REGIONAL DOS ASSUNTOS PARLAMENTARES E EUROPEUS</b>									
<b>053 - PROMOVER A ADAPTAÇÃO AS ALTERAÇÕES CLIMATICAS E A PREVENÇÃO E GESTÃO DE RISCOS</b>									
<b>041 - PREVENÇÃO E GESTÃO DE RISCOS NATURAIS E ANTRÓPICOS</b>									
50257 - ASSESSORIA A FISCALIZAÇÃO DA OBRA - INTERVENÇÃO NOS TROÇOS TERMINAIS DAS RIBEIRAS DE SANTA LUZIA E JOÃO GOMES ASSESSORIA	DRIE	2013 - 2015							
			<b>2. Financ. Comunitário</b>	131 545	196 864	0	0	0	328 409
			<b>3. Financ. Regional</b>	23 214	34 741	0	0	0	57 954
<b>TOTAL DO PROJECTO 50257</b>				154 758	231 605	0	0	0	386 363
50258 - INTEMP. FEV/2010 - INTERVENÇÃO NOS TROÇOS TERMINAIS DAS RIBEIRAS DE SANTA LUZIA E JOÃO GOMES	DRIE	2013 - 2015							
			<b>2. Financ. Comunitário</b>	22 714 165	646 148	0	0	0	23 360 313
			<b>3. Financ. Regional</b>	4 618 090	1 464 528	0	0	0	6 082 618
<b>TOTAL DO PROJECTO 50258</b>				27 332 256	2 110 676	0	0	0	29 442 932
50259 - REABILITAÇÃO E REGULARIZAÇÃO DA RIBEIRA DE JOÃO GOMES - CONSTRUÇÃO DOS AÇUDES A1 A A4	DRIE	2013 - 2015							
			<b>3. Financ. Regional</b>	1 132 569	1 855	0	0	0	1 134 424
<b>TOTAL DO PROJECTO 50259</b>				1 132 569	1 855	0	0	0	1 134 424
50260 - NTEMP. FEV/2010 - ASSESSORIA A FISCALIZAÇÃO DA EMPREITADA DE INTERVENÇÃO NO TROÇO TERMINAL DA RIBEIRA DE SÃO JOÃO	DRIE	2013 - 2015							
			<b>2. Financ. Comunitário</b>	94 708	18 180	0	0	0	112 889
			<b>3. Financ. Regional</b>	16 713	3 701	0	0	0	20 414
<b>TOTAL DO PROJECTO 50260</b>				111 421	21 881	0	0	0	133 303

Mapa VIII - Investimento por Programas, Medidas, Projetos e Fontes de Financiamento

Ministério/Programa/Medida	Entidade responsável	Ano Início / Ano Fim	Fontes Financiamento	PROGRAMAÇÃO FINANCEIRA PLURIANUAL					
				Execução Anos Anteriores	2015 Pagamentos	2016	2017	Anos Seguintes	TOTAL
<b>SECRETARIA REGIONAL DOS ASSUNTOS PARLAMENTARES E EUROPEUS</b>									
<b>053 - PROMOVER A ADAPTAÇÃO AS ALTERAÇÕES CLIMATICAS E A PREVENÇÃO E GESTÃO DE RISCOS</b>									
<b>041 - PREVENÇÃO E GESTÃO DE RISCOS NATURAIS E ANTRÓPICOS</b>									
50261 - INTEMP. FEV/2010 - INTERVENÇÃO NO TROÇO TERMINAL DA RIBEIRA DE SÃO JOÃO	DRIE	2013 - 2015	<b>2. Financ. Comunitário</b>	10 096 545	62 836	0	0	0	10 159 382
			<b>3. Financ. Regional</b>	1 781 743	11 089	0	0	0	1 792 832
<b>TOTAL DO PROJECTO 50261</b>				<b>11 878 289</b>	<b>73 925</b>	<b>0</b>	<b>0</b>	<b>0</b>	<b>11 952 214</b>
50262 - REABILITAÇÃO E REGULARIZAÇÃO DA RIBEIRA DE SÃO JOÃO - CONSTRUÇÃO DOS AÇUDES A5 A A8	DRIE	2013 - 2015	<b>3. Financ. Regional</b>	0	115 035	0	0	0	115 035
<b>TOTAL DO PROJECTO 50262</b>				<b>0</b>	<b>115 035</b>	<b>0</b>	<b>0</b>	<b>0</b>	<b>115 035</b>
50263 - RELOCALIZAÇÃO DAS INFRA-ESTUTURAS DESPORTIVAS NA FOZ DA RIBEIRA DE SÃO JOÃO	DRIE	2013 - 2015	<b>2. Financ. Comunitário</b>	0	2 586 199	0	0	0	2 586 199
			<b>3. Financ. Regional</b>	0	167 767	0	0	0	167 767
<b>TOTAL DO PROJECTO 50263</b>				<b>0</b>	<b>2 753 966</b>	<b>0</b>	<b>0</b>	<b>0</b>	<b>2 753 966</b>
50264 - ELABORAÇÃO DO PROJETO DE REGULARIZAÇÃO E CANALIZAÇÃO DA RIBEIRA BRAVA, A MONTANTE DA MEIA LÉGUA	DRIE	2013 - 2015	<b>2. Financ. Comunitário</b>	13 900	42 610	0	0	0	56 510
			<b>3. Financ. Regional</b>	2 453	6 832	0	0	0	9 285
<b>TOTAL DO PROJECTO 50264</b>				<b>16 353</b>	<b>49 442</b>	<b>0</b>	<b>0</b>	<b>0</b>	<b>65 795</b>

Mapa VIII - Investimento por Programas, Medidas, Projetos e Fontes de Financiamento

Ministério/Programa/Medida	Entidade responsável	Ano Início / Ano Fim	Fontes Financiamento	PROGRAMAÇÃO FINANCEIRA PLURIANUAL					
				Execução Anos Anteriores	2015 Pagamentos	2016	2017	Anos Seguintes	TOTAL
<b>SECRETARIA REGIONAL DOS ASSUNTOS PARLAMENTARES E EUROPEUS</b>									
<b>053 - PROMOVER A ADAPTAÇÃO AS ALTERAÇÕES CLIMATICAS E A PREVENÇÃO E GESTÃO DE RISCOS</b>									
<b>041 - PREVENÇÃO E GESTÃO DE RISCOS NATURAIS E ANTRÓPICOS</b>									
50268 - ASSESSORIA À FISCALIZAÇÃO DA EMPREITADA DE REGULARIZAÇÃO E CANALIZAÇÃO DA RIBEIRA BRAVA, A MONTANTE DA MEIA LÉGUA	DRIE	2013 - 2016	<b>2. Financ. Comunitário</b>	0	0	155 747	0	0	155 747
			<b>3. Financ. Regional</b>	0	0	27 487	0	0	27 487
<b>TOTAL DO PROJECTO 50268</b>				0	0	183 234	0	0	183 234
50270 - REGULARIZAÇÃO E CANALIZAÇÃO DA RIBEIRA BRAVA, A MONTANTE DA MEIA LÉGUA	DRIE	2013 - 2015	<b>2. Financ. Comunitário</b>	0	15 894 487	0	0	0	15 894 487
			<b>3. Financ. Regional</b>	0	2 804 910	0	0	0	2 804 910
<b>TOTAL DO PROJECTO 50270</b>				0	18 699 397	0	0	0	18 699 397
50272 - REABILITAÇÃO E REGULARIZAÇÃO DA RIBEIRA DA RIBEIRA BRAVA DA DA MEIA LÉGUA À FOZ	DRIE	2013 - 2017	<b>2. Financ. Comunitário</b>	0	0	5 000 000	2 500 000	0	7 500 000
			<b>3. Financ. Regional</b>	0	0	5 000 000	2 500 000	0	7 500 000
<b>TOTAL DO PROJECTO 50272</b>				0	0	10 000 000	5 000 000	0	15 000 000
50323 - ESTUDOS, PROJECTOS E SERVIÇOS DE ORDENAMENTO DE CURSOS DE ÁGUA	DRIE	2013 - 2018	<b>3. Financ. Regional</b>	20 740	0	50 000	60 000	60 000	190 740
<b>TOTAL DO PROJECTO 50323</b>				20 740	0	50 000	60 000	60 000	190 740

Mapa VIII - Investimento por Programas, Medidas, Projetos e Fontes de Financiamento

Ministério/Programa/Medida	Entidade responsável	Ano Início / Ano Fim	Fontes Financiamento	PROGRAMAÇÃO FINANCEIRA PLURIANUAL					
				Execução Anos Anteriores	2015 Pagamentos	2016	2017	Anos Seguintes	TOTAL
<b>SECRETARIA REGIONAL DOS ASSUNTOS PARLAMENTARES E EUROPEUS</b>									
<b>053 - PROMOVER A ADAPTAÇÃO AS ALTERAÇÕES CLIMÁTICAS E A PREVENÇÃO E GESTÃO DE RISCOS</b>									
<b>041 - PREVENÇÃO E GESTÃO DE RISCOS NATURAIS E ANTRÓPICOS</b>									
50324 - CANALIZAÇÃO DESASSOREAMENTO, REGULARIZAÇÃO, CONSERVAÇÃO E MANUTENÇÃO DE CURSOS DE ÁGUA	DRIE	2013 - 2018							
			1. <b>Financ. Nacional</b>	0	5 362	0	0	0	5 362
			3. <b>Financ. Regional</b>	2 321 664	13 554	300 000	300 000	300 000	5 556 882
<b>TOTAL DO PROJECTO 50324</b>				2 321 664	18 916	300 000	300 000	300 000	5 562 244
50469 - SERVIÇOS DE REPRESENTAÇÃO JURÍDICA PARA A DRPRGOP	DRPRGOP	2013 - 2017							
			3. <b>Financ. Regional</b>	217 443	46 684	100 000	80 000	0	444 128
<b>TOTAL DO PROJECTO 50469</b>				217 443	46 684	100 000	80 000	0	444 128
50478 - PUBLICITAÇÃO E OUTROS SERVIÇOS DE ACÇÕES E PROJECTOS DE OBRAS PÚBLICAS	DRPRGOP	2013 - 2017							
			2. <b>Financ. Comunitário</b>	0	0	0	0	0	0
			3. <b>Financ. Regional</b>	18 504	1 873	15 000	15 000	0	68 881
<b>TOTAL DO PROJECTO 50478</b>				18 504	1 873	15 000	15 000	0	68 881
50878 - INTEMP. FEV/2010 - RECONSTRUÇÃO DE PHS E MUROS DE CANALIZAÇÃO NO RIBEIRO DO CAMINHO DA LEVADA DOS TORNOS - MONTE	DRIE	2013 - 2015							
			3. <b>Financ. Regional</b>	0	823	0	0	0	823
<b>TOTAL DO PROJECTO 50878</b>				0	823	0	0	0	823
50939 - MONITORIZAÇÃO DE RIBEIRAS PARA PREVENÇÃO DE RISCOS DE ALUVIÕES	LREC	2013 - 2015							
			2. <b>Financ. Comunitário</b>	0	187 479	0	0	0	187 479
			3. <b>Financ. Regional</b>	335	40 649	0	0	0	40 984
<b>TOTAL DO PROJECTO 50939</b>				335	228 127	0	0	0	228 462

Mapa VIII - Investimento por Programas, Medidas, Projetos e Fontes de Financiamento

Ministério/Programa/Medida	Entidade responsável	Ano Início / Ano Fim	Fontes Financiamento	PROGRAMAÇÃO FINANCEIRA PLURIANUAL					
				Execução Anos Anteriores	2015 Pagamentos	2016	2017	Anos Seguintes	TOTAL
<b>SECRETARIA REGIONAL DOS ASSUNTOS PARLAMENTARES E EUROPEUS</b>									
<b>053 - PROMOVER A ADAPTAÇÃO AS ALTERAÇÕES CLIMÁTICAS E A PREVENÇÃO E GESTÃO DE RISCOS</b>									
<b>041 - PREVENÇÃO E GESTÃO DE RISCOS NATURAIS E ANTRÓPICOS</b>									
50958 - ACOMPANHAMENTO, AVALIAÇÃO E GESTÃO DE RISCOS DE DESLIZAMENTOS EM ENCOSTAS	LREC	2014 - 2015							
			<b>2. Financ. Comunitário</b>	0	0	0	0	0	0
			<b>3. Financ. Regional</b>	0	0	0	0	0	0
<b>TOTAL DO PROJECTO 50958</b>				0	0	0	0	0	0
51014 - ESTUDOS DE AVALIAÇÃO E MONITORIZAÇÃO DE BACIAS HIDROGRÁFICAS	DRIE	2014 - 2018							
			<b>3. Financ. Regional</b>	0	48 865	100 000	300 000	200 000	648 865
<b>TOTAL DO PROJECTO 51014</b>				0	48 865	100 000	300 000	200 000	648 865
51015 - SISTEMAS DE EXPLORAÇÃO E MONITORIZAÇÃO DAS INFRAESTRUTURAS HIDÁULICAS	DRIE	2014 - 2017							
			<b>3. Financ. Regional</b>	0	0	500 000	500 000	0	1 000 000
<b>TOTAL DO PROJECTO 51015</b>				0	0	500 000	500 000	0	1 000 000
51016 - REABILITAÇÃO DAS OBRAS DE ARTE DA RIBEIRA DE SANTA LUZIA	DRIE	2014 - 2015							
			<b>2. Financ. Comunitário</b>	0	0	0	0	0	0
			<b>3. Financ. Regional</b>	0	866 612	0	0	0	866 612
<b>TOTAL DO PROJECTO 51016</b>				0	866 612	0	0	0	866 612
51017 - REABILITAÇÃO E REGULARIZAÇÃO DA RIBEIRA DE SANTA LUZIA - TROÇO URBANO (KM 0+386,38 AO KM 1+860,05)	DRIE	2014 - 2016							
			<b>2. Financ. Comunitário</b>	0	0	2 264 791	0	0	2 264 791
			<b>3. Financ. Regional</b>	0	0	399 669	0	0	399 669
<b>TOTAL DO PROJECTO 51017</b>				0	0	2 664 460	0	0	2 664 460

Mapa VIII - Investimento por Programas, Medidas, Projetos e Fontes de Financiamento

Ministério/Programa/Medida	Entidade responsável	Ano Início / Ano Fim	Fontes Financiamento	PROGRAMAÇÃO FINANCEIRA PLURIANUAL					
				Execução Anos Anteriores	2015 Pagamentos	2016	2017	Anos Seguintes	TOTAL
<b>SECRETARIA REGIONAL DOS ASSUNTOS PARLAMENTARES E EUROPEUS</b>									
<b>053 - PROMOVER A ADAPTAÇÃO AS ALTERAÇÕES CLIMATICAS E A PREVENÇÃO E GESTÃO DE RISCOS</b>									
<b>041 - PREVENÇÃO E GESTÃO DE RISCOS NATURAIS E ANTRÓPICOS</b>									
51018 - REABILITAÇÃO E REGULARIZAÇÃO DA RIBEIRA DE SANTA LUZIA - TROÇO URBANO (KM 1 + 860 AO KM 4KM +305)	DRIE	2014 - 2017							
			2. <b>Financ. Comunitário</b>	0	0	6 500 000	3 250 000	0	9 750 000
			3. <b>Financ. Regional</b>	0	0	6 500 000	3 250 000	0	9 750 000
<b>TOTAL DO PROJECTO 51018</b>				0	0	13 000 000	6 500 000	0	19 500 000
51020 - REABILITAÇÃO E REGULARIZAÇÃO DA RIBEIRA DE JOÃO GOMES - TROÇO URBANO (AÇUDE A1 - FOZ)	DRIE	2014 - 2017							
			2. <b>Financ. Comunitário</b>	0	0	5 500 000	2 725 000	0	8 225 000
			3. <b>Financ. Regional</b>	0	0	5 500 000	2 725 000	0	8 225 000
<b>TOTAL DO PROJECTO 51020</b>				0	0	11 000 000	5 450 000	0	16 450 000
51021 - REABILITAÇÃO DAS OBRAS DE ARTE DA RIBEIRA DE JOÃO GOMES	DRIE	2014 - 2015							
			2. <b>Financ. Comunitário</b>	0	0	0	0	0	0
			3. <b>Financ. Regional</b>	0	642 291	0	0	0	642 291
<b>TOTAL DO PROJECTO 51021</b>				0	642 291	0	0	0	642 291
51022 - REABILITAÇÃO E REGULARIZAÇÃO DA RIBEIRA DE S. JOÃO - TROÇO URBANO DE MONTANTE (SECTORES 1 À 4)	DRIE	2014 - 2017							
			2. <b>Financ. Comunitário</b>	0	0	6 400 000	3 250 000	0	9 650 000
			3. <b>Financ. Regional</b>	0	0	6 400 000	3 250 000	0	9 650 000
<b>TOTAL DO PROJECTO 51022</b>				0	0	12 800 000	6 500 000	0	19 300 000

Mapa VIII - Investimento por Programas, Medidas, Projetos e Fontes de Financiamento

Ministério/Programa/Medida	Entidade responsável	Ano Início / Ano Fim	Fontes Financiamento	PROGRAMAÇÃO FINANCEIRA PLURIANUAL					
				Execução Anos Anteriores	2015 Pagamentos	2016	2017	Anos Seguintes	TOTAL
<b>SECRETARIA REGIONAL DOS ASSUNTOS PARLAMENTARES E EUROPEUS</b>									
<b>053 - PROMOVER A ADAPTAÇÃO AS ALTERAÇÕES CLIMATICAS E A PREVENÇÃO E GESTÃO DE RISCOS</b>									
<b>041 - PREVENÇÃO E GESTÃO DE RISCOS NATURAIS E ANTRÓPICOS</b>									
51023 - REABILITAÇÃO E REGULARIZAÇÃO DA RIBEIRA DE S. JOÃO - TROÇO URBANO DE JUSANTE (SECTORES 5 A 14)	DRIE	2014 - 2016							
			<b>2. Financ. Comunitário</b>	0	0	5 247 050	0	0	5 247 050
			<b>3. Financ. Regional</b>	0	0	925 950	0	0	925 950
<b>TOTAL DO PROJECTO 51023</b>				0	0	6 173 000	0	0	6 173 000
51026 - CANALIZAÇÃO DA RIBEIRA DOS SOCORRIDOS NO CURRAL DAS FREIRAS	DRIE	2014 - 2016							
			<b>2. Financ. Comunitário</b>	0	0	2 950 000	0	0	2 950 000
			<b>3. Financ. Regional</b>	0	0	2 950 000	0	0	2 950 000
<b>TOTAL DO PROJECTO 51026</b>				0	0	5 900 000	0	0	5 900 000
51038 - OUTRAS ACÇÕES, SERVIÇOS DE OBRAS E EQUIPAMENTOS PÚBLICOS	DRIE	2014 - 2018							
			<b>3. Financ. Regional</b>	0	0	15 000	5 000	15 000	35 000
<b>TOTAL DO PROJECTO 51038</b>				0	0	15 000	5 000	15 000	35 000
51163 - ASSESSORIA À FISCALIZAÇÃO DAS EMPREITADAS DE REABILITAÇÃO E REGULARIZAÇÃO DOS TROÇOS URBANOS DA RIBEIRAS DE SANTA LUZIA E S. JOÃO	DRIE	2014 - 2016							
			<b>2. Financ. Comunitário</b>	0	0	103 700	0	0	103 700
			<b>3. Financ. Regional</b>	0	0	18 300	0	0	18 300
<b>TOTAL DO PROJECTO 51163</b>				0	0	122 000	0	0	122 000

Mapa VIII - Investimento por Programas, Medidas, Projetos e Fontes de Financiamento

Ministério/Programa/Medida	Entidade responsável	Ano Início / Ano Fim	Fontes Financiamento	PROGRAMAÇÃO FINANCEIRA PLURIANUAL					
				Execução Anos Anteriores	2015 Pagamentos	2016	2017	Anos Seguintes	TOTAL
<b>SECRETARIA REGIONAL DOS ASSUNTOS PARLAMENTARES E EUROPEUS</b>									
<b>053 - PROMOVER A ADAPTAÇÃO AS ALTERAÇÕES CLIMATICAS E A PREVENÇÃO E GESTÃO DE RISCOS</b>									
<b>041 - PREVENÇÃO E GESTÃO DE RISCOS NATURAIS E ANTRÓPICOS</b>									
51225 - MONITORIZAÇÃO DE RIBEIRAS PARA PREVENÇÃO DE RISCOS DE ALUVIOES - 2ª FASE	LREC	2015 - 2019	<b>2. Financ. Comunitário</b>	0	0	165 250	165 250	330 500	661 000
			<b>3. Financ. Regional</b>	0	0	169 250	169 250	338 500	677 000
<b>TOTAL DO PROJECTO 51225</b>				0	0	334 500	334 500	669 000	1 338 000
51298 - REABILITAÇÃO E REGULARIZAÇÃO DA RIBEIRA DE SANTA LUZIA - TROÇO URBANO (KM 0+0,175 AO KM 0+386)	DRIE	2015 - 2015	<b>2. Financ. Comunitário</b>	0	0	0	0	0	0
			<b>3. Financ. Regional</b>	0	0	0	0	0	0
<b>TOTAL DO PROJECTO 51298</b>				0	0	0	0	0	0
51300 - REGULARIZAÇÃO E CANALIZAÇÃO DO RIBEIRO DA LAJE - SEIXAL	DRIE	2015 - 2017	<b>2. Financ. Comunitário</b>	0	0	1 375 000	225 000	0	1 600 000
			<b>3. Financ. Regional</b>	0	0	1 375 000	225 000	0	1 600 000
<b>TOTAL DO PROJECTO 51300</b>				0	0	2 750 000	450 000	0	3 200 000
51301 - REABILITAÇÃO E REGULARIZAÇÃO DE SÃO VICENTE	DRIE	2015 - 2016	<b>2. Financ. Comunitário</b>	0	0	2 375 000	0	0	2 375 000
			<b>3. Financ. Regional</b>	0	0	2 375 000	0	0	2 375 000
<b>TOTAL DO PROJECTO 51301</b>				0	0	4 750 000	0	0	4 750 000
51302 - REDIMENSIONAMENTO DE PH'S	DRIE	2015 - 2017	<b>2. Financ. Comunitário</b>	0	0	3 500 000	5 400 000	0	8 900 000
			<b>3. Financ. Regional</b>	0	0	3 500 000	5 400 000	0	8 900 000
<b>TOTAL DO PROJECTO 51302</b>				0	0	7 000 000	10 800 000	0	17 800 000

Mapa VIII - Investimento por Programas, Medidas, Projetos e Fontes de Financiamento

Ministério/Programa/Medida	Entidade responsável	Ano Início / Ano Fim	Fontes Financiamento	PROGRAMAÇÃO FINANCEIRA PLURIANUAL					
				Execução Anos Anteriores	2015 Pagamentos	2016	2017	Anos Seguintes	TOTAL
<b>SECRETARIA REGIONAL DOS ASSUNTOS PARLAMENTARES E EUROPEUS</b>									
<b>053 - PROMOVER A ADAPTAÇÃO AS ALTERAÇÕES CLIMATICAS E A PREVENÇÃO E GESTAO DE RISCOS</b>									
<b>041 - PREVENÇÃO E GESTÃO DE RISCOS NATURAIS E ANTRÓPICOS</b>									
51305 - FORMAÇÃO E DIVULGAÇÃO PÚBLICA NO DOMÍNIO DAS ALUVIÕES	DRIE	2015 - 2015	<b>3. Financ. Regional</b>	0	0	0	0	0	0
<b>TOTAL DO PROJECTO 51305</b>				0	0	0	0	0	0
<b>TOTAL DA MEDIDA</b>				56 626 847	27 948 121	85 034 194	36 294 500	1 244 000	209 487 829
<b>TOTAL DO PROGRAMA</b>				56 626 847	27 948 121	85 034 194	36 294 500	1 244 000	209 487 829
<b>TOTAL DO MINISTÉRIO</b>				86 667 056	97 746 306	164 288 893	86 671 699	53 433 595	488 807 549
<b>TOTAL GERAL</b>				86 667 056	97 746 306	164 288 893	86 671 699	53 433 595	488 807 549
<b>TOTAL CONSOLIDADO</b>				86 667 056	97 746 306	164 288 893	86 671 699	53 433 595	488 807 549





**SECRETARIA REGIONAL DAS FINANÇAS E DA ADMINISTRAÇÃO PÚBLICA**



Mapa VIII - Investimento por Programas, Medidas, Projetos e Fontes de Financiamento

Ministério/Programa/Medida	Entidade responsável	Ano Início / Ano Fim	Fontes Financiamento	PROGRAMAÇÃO FINANCEIRA PLURIANUAL					
				Execução Anos Anteriores	2015 Pagamentos	2016	2017	Anos Seguintes	TOTAL
SECRETARIA REGIONAL DAS FINANÇAS E DA ADMINISTRAÇÃO PÚBLICA									
042 - DESENVOLVIMENTO EMPRESARIAL									
006 - COOPERAÇÃO TERRITORIAL									
51289 - DREM_MAC	DREM	2015 - 2015							
			2. Financ. Comunitário	0	0	0	0	0	0
			3. Financ. Regional	0	0	0	0	0	0
<b>TOTAL DO PROJECTO 51289</b>				0	0	0	0	0	0
<b>TOTAL DA MEDIDA</b>				0	0	0	0	0	0
<b>TOTAL DO PROGRAMA</b>				0	0	0	0	0	0

Mapa VIII - Investimento por Programas, Medidas, Projetos e Fontes de Financiamento

Ministério/Programa/Medida	Entidade responsável	Ano Início / Ano Fim	Fontes Financiamento	PROGRAMAÇÃO FINANCEIRA PLURIANUAL					
				Execução Anos Anteriores	2015 Pagamentos	2016	2017	Anos Seguintes	TOTAL
<b>SECRETARIA REGIONAL DAS FINANÇAS E DA ADMINISTRAÇÃO PÚBLICA</b>									
<b>043 - TURISMO, CULTURA E PATRIMONIO</b>									
<b>008 - PROMOÇÃO E VALORIZAÇÃO DA ATIVIDADE TURÍSTICA</b>									
51222 - EDUCAR PARA O TURISMO 2015	ADERAM	2015 - 2015	<b>3. Financ. Regional</b>	0	0	0	0	0	0
<b>TOTAL DO PROJECTO 51222</b>				0	0	0	0	0	0
51229 - PERCURSOS SUBAQUATICOS	ADERAM	2015 - 2016	<b>2. Financ. Comunitário</b>	0	0	40 792	0	0	40 792
			<b>3. Financ. Regional</b>	0	0	9 620	0	0	9 620
<b>TOTAL DO PROJECTO 51229</b>				0	0	50 412	0	0	50 412
51230 - FORMAR PARA A EXCELENCIA DO SERVIÇO AO TURISTA	ADERAM	2015 - 2015	<b>2. Financ. Comunitário</b>	0	0	0	0	0	0
			<b>3. Financ. Regional</b>	0	0	0	0	0	0
<b>TOTAL DO PROJECTO 51230</b>				0	0	0	0	0	0
51234 - PROMOÇÃO DAS ROTAS DOMESTICAS	ADERAM	2015 - 2015	<b>3. Financ. Regional</b>	0	0	0	0	0	0
<b>TOTAL DO PROJECTO 51234</b>				0	0	0	0	0	0
51236 - ATENDIMENTO E IMAGEM NO TURISMO	ADERAM	2015 - 2015	<b>2. Financ. Comunitário</b>	0	0	0	0	0	0
			<b>3. Financ. Regional</b>	0	0	0	0	0	0
<b>TOTAL DO PROJECTO 51236</b>				0	0	0	0	0	0

Mapa VIII - Investimento por Programas, Medidas, Projetos e Fontes de Financiamento

Ministério/Programa/Medida	Entidade responsável	Ano Início / Ano Fim	Fontes Financiamento	PROGRAMAÇÃO FINANCEIRA PLURIANUAL					
				Execução Anos Anteriores	2015 Pagamentos	2016	2017	Anos Seguintes	TOTAL
<b>SECRETARIA REGIONAL DAS FINANÇAS E DA ADMINISTRAÇÃO PÚBLICA</b>									
<b>043 - TURISMO, CULTURA E PATRIMONIO</b>									
<b>008 - PROMOÇÃO E VALORIZAÇÃO DA ATIVIDADE TURÍSTICA</b>									
51242 - RECUPERAÇÃO VEREDA EIRA DO SERRADO - CURRAL DAS FREIRAS	ADERAM	2015 - 2015							
			<b>2. Financ. Comunitário</b>	0	0	0	0	0	0
			<b>3. Financ. Regional</b>	0	0	0	0	0	0
<b>TOTAL DO PROJECTO 51242</b>				0	0	0	0	0	0
51247 - LEVADAS DE REGA - CAMINHOS AGRICOLAS	ADERAM	2015 - 2016							
			<b>2. Financ. Comunitário</b>	0	0	63 750	0	0	63 750
			<b>3. Financ. Regional</b>	0	0	15 000	0	0	15 000
<b>TOTAL DO PROJECTO 51247</b>				0	0	78 750	0	0	78 750
51335 - REQUALIFICAÇÃO DO MIRADOURO DO PICO DOS BARCELOS E JARDIM ENVOLVENTE	ADERAM	2015 - 2015							
			<b>3. Financ. Regional</b>	0	17 641	0	0	0	17 641
<b>TOTAL DO PROJECTO 51335</b>				0	17 641	0	0	0	17 641
<b>TOTAL DA MEDIDA</b>				0	17 641	129 162	0	0	146 803
<b>TOTAL DO PROGRAMA</b>				0	17 641	129 162	0	0	146 803

Mapa VIII - Investimento por Programas, Medidas, Projetos e Fontes de Financiamento

Ministério/Programa/Medida	Entidade responsável	Ano Início / Ano Fim	Fontes Financiamento	PROGRAMAÇÃO FINANCEIRA PLURIANUAL					
				Execução Anos Anteriores	2015 Pagamentos	2016	2017	Anos Seguintes	TOTAL
<b>SECRETARIA REGIONAL DAS FINANÇAS E DA ADMINISTRAÇÃO PÚBLICA</b>									
<b>045 - PROMOÇÃO DOS TRANSPORTES SUSTENTÁVEIS</b>									
<b>012 - MELHORIA DAS ACESSIBILIDADES INTERNAS E EXTERNAS E REFORÇO DA MOBILIDADE</b>									
50153 - INFRAESTRUTURAS PÚBLICAS	DRPAGESP	2013 - 2015	<b>3. Financ. Regional</b>	15 218 118	8 026 744	0	0	0	38 452 458
<b>TOTAL DO PROJECTO 50153</b>				15 218 118	8 026 744	0	0	0	38 452 458
50730 - MODERNIZAÇÃO, CONSTRUÇÃO E GESTÃO DE INFRAESTRUTURAS RODOVIARIAS	GSRF	2013 - 2029	<b>3. Financ. Regional</b>	124 091 181	179 613 855	146 041 775	145 327 224	1 011 247 714	1 606 321 749
<b>TOTAL DO PROJECTO 50730</b>				124 091 181	179 613 855	146 041 775	145 327 224	1 011 247 714	1 606 321 749
<b>TOTAL DA MEDIDA</b>				139 309 299	187 640 600	146 041 775	145 327 224	1 011 247 714	1 644 774 207
<b>013 - MELHORIA DA SEGURANÇA E DA OPERACIONALIDADE DAS INFRAESTRUTURAS E DOS EQUIPAMENTOS</b>									
50871 - MODERNIZAÇÃO E APETRECHAMENTO DE INFRAESTRUTURAS PÚBLICAS	DRPAGESP	2013 - 2015	<b>3. Financ. Regional</b>	0	33 110	0	0	0	33 110
<b>TOTAL DO PROJECTO 50871</b>				0	33 110	0	0	0	33 110
<b>TOTAL DA MEDIDA</b>				0	33 110	0	0	0	33 110
<b>TOTAL DO PROGRAMA</b>				139 309 299	187 673 709	146 041 775	145 327 224	1 011 247 714	1 644 807 317

Mapa VIII - Investimento por Programas, Medidas, Projetos e Fontes de Financiamento

Ministério/Programa/Medida	Entidade responsável	Ano Início / Ano Fim	Fontes Financiamento	PROGRAMAÇÃO FINANCEIRA PLURIANUAL					
				Execução Anos Anteriores	2015 Pagamentos	2016	2017	Anos Seguintes	TOTAL
<b>SECRETARIA REGIONAL DAS FINANÇAS E DA ADMINISTRAÇÃO PÚBLICA</b>									
<b>047 - APERFEIÇOAMENTO E MODERNIZAÇÃO DO SISTEMA ADMINISTRATIVO</b>									
<b>021 - REFORÇO DA CAPACIDADE INSTITUCIONAL E DA EFICIÊNCIA DA ADMINISTRAÇÃO PÚBLICA E DOS SERVIÇOS PÚBLICOS</b>									
50117 - FORMAÇÃO DO PESSOAL DA DRAF	AT-RAM	2013 - 2016	<b>3. Financ. Regional</b>	10 070	21 820	50 000	0	0	81 890
<b>TOTAL DO PROJECTO 50117</b>				10 070	21 820	50 000	0	0	81 890
50175 - SISTEMA DE GESTAO DE ATENDIMENTO E FILAS DE ESPERA	AT-RAM	2013 - 2016	<b>3. Financ. Regional</b>	0	19 166	80 000	0	0	99 166
<b>TOTAL DO PROJECTO 50175</b>				0	19 166	80 000	0	0	99 166
50176 - SITE INSTITUCIONAL	AT-RAM	2013 - 2016	<b>3. Financ. Regional</b>	0	0	60 000	0	0	60 000
<b>TOTAL DO PROJECTO 50176</b>				0	0	60 000	0	0	60 000
50179 - GESTAO DOCUMENTAL	AT-RAM	2013 - 2016	<b>3. Financ. Regional</b>	0	0	60 000	0	0	60 000
<b>TOTAL DO PROJECTO 50179</b>				0	0	60 000	0	0	60 000
50224 - UC@GOVRAM - SISTEMA DE COMUNICAÇÕES UNIFICADAS DO GOVERNO REGIONAL	DRPAGESP	2013 - 2015	<b>2. Financ. Comunitário</b>	28 968	2 555 873	0	0	0	2 584 841
			<b>3. Financ. Regional</b>	5 112	451 036	0	0	0	456 148
<b>TOTAL DO PROJECTO 50224</b>				34 080	3 006 910	0	0	0	3 040 989

Mapa VIII - Investimento por Programas, Medidas, Projetos e Fontes de Financiamento

Ministério/Programa/Medida	Entidade responsável	Ano Início / Ano Fim	Fontes Financiamento	PROGRAMAÇÃO FINANCEIRA PLURIANUAL					
				Execução Anos Anteriores	2015 Pagamentos	2016	2017	Anos Seguintes	TOTAL
<b>SECRETARIA REGIONAL DAS FINANÇAS E DA ADMINISTRAÇÃO PÚBLICA</b>									
<b>047 - APERFEIÇOAMENTO E MODERNIZAÇÃO DO SISTEMA ADMINISTRATIVO</b>									
<b>021 - REFORÇO DA CAPACIDADE INSTITUCIONAL E DA EFICIÊNCIA DA ADMINISTRAÇÃO PÚBLICA E DOS SERVIÇOS PÚBLICOS</b>									
50454 - AÇÕES DE FORMAÇÃO PROFISSIONAL NA ADMINISTRAÇÃO PÚBLICA E LOCAL	DRAPMA	2013 - 2017							
			<b>2. Financ. Comunitário</b>	90 817	0	0	0	0	154 873
			<b>3. Financ. Regional</b>	47 216	10 382	0	0	0	57 598
<b>TOTAL DO PROJECTO 50454</b>				138 033	10 382	0	0	0	212 471
50460 - PROMOÇÃO E DESENVOL. DO EGOVERNEMENT-DESENVOL/ALARGAMENTO, BEM COMO A SUA MANUTANÇÃO E ATUALIZAÇÃO DOS SERVIÇOS JA IMPLEMENTADOS-DRAPL	DRAPMA	2013 - 2016							
			<b>3. Financ. Regional</b>	90 259	12 859	0	0	0	103 118
<b>TOTAL DO PROJECTO 50460</b>				90 259	12 859	0	0	0	103 118
50561 - IT@GOVRAM-INFRAESTRUTURAS TECNOLÓGICA DO GOVERNO REGIONAL	DRPAGESP	2013 - 2015							
			<b>2. Financ. Comunitário</b>	848 336	953 717	0	0	0	1 802 052
			<b>3. Financ. Regional</b>	149 706	168 303	0	0	0	318 009
<b>TOTAL DO PROJECTO 50561</b>				998 042	1 122 020	0	0	0	2 120 062
50567 - SERVICES@GOVRAM - PLATAFORMA DE SERVIÇOS DO GOVERNO REGIONAL	DRPAGESP	2013 - 2015							
			<b>2. Financ. Comunitário</b>	28 241	10 325	0	0	0	38 566
			<b>3. Financ. Regional</b>	4 984	1 331 110	0	0	0	1 336 094
<b>TOTAL DO PROJECTO 50567</b>				33 225	1 341 435	0	0	0	1 374 660
50660 - FORMAÇÃO DOS QUADROS DA INSPECÇÃO REGIONAL DE FINANÇAS	IRF	2013 - 2015							
			<b>3. Financ. Regional</b>	0	0	0	0	0	0
<b>TOTAL DO PROJECTO 50660</b>				0	0	0	0	0	0

Mapa VIII - Investimento por Programas, Medidas, Projetos e Fontes de Financiamento

Ministério/Programa/Medida	Entidade responsável	Ano Início / Ano Fim	Fontes Financiamento	PROGRAMAÇÃO FINANCEIRA PLURIANUAL					
				Execução Anos Anteriores	2015 Pagamentos	2016	2017	Anos Seguintes	TOTAL
<b>SECRETARIA REGIONAL DAS FINANÇAS E DA ADMINISTRAÇÃO PÚBLICA</b>									
<b>047 - APERFEIÇOAMENTO E MODERNIZAÇÃO DO SISTEMA ADMINISTRATIVO</b>									
<b>021 - REFORÇO DA CAPACIDADE INSTITUCIONAL E DA EFICIÊNCIA DA ADMINISTRAÇÃO PÚBLICA E DOS SERVIÇOS PÚBLICOS</b>									
51232 - PLATAFORMA DIGITAL "VISITMADEIRA"	ADERAM	2015 - 2015							
			2. Financ. Comunitário	0	0	0	0	0	0
			3. Financ. Regional	0	0	0	0	0	0
<b>TOTAL DO PROJECTO 51232</b>				0	0	0	0	0	0
51311 - EXPANSÃO DA APLICAÇÃO INFORMÁTICA II - POSEI	ADERAM	2015 - 2016							
			2. Financ. Comunitário	0	0	100 000	0	0	100 000
<b>TOTAL DO PROJECTO 51311</b>				0	0	100 000	0	0	100 000
<b>TOTAL DA MEDIDA</b>				1 303 709	5 534 592	350 000	0	0	7 252 356
<b>TOTAL DO PROGRAMA</b>				1 303 709	5 534 592	350 000	0	0	7 252 356

Mapa VIII - Investimento por Programas, Medidas, Projetos e Fontes de Financiamento

Ministério/Programa/Medida	Entidade responsável	Ano Início / Ano Fim	Fontes Financiamento	PROGRAMAÇÃO FINANCEIRA PLURIANUAL					
				Execução Anos Anteriores	2015 Pagamentos	2016	2017	Anos Seguintes	TOTAL
<b>SECRETARIA REGIONAL DAS FINANÇAS E DA ADMINISTRAÇÃO PÚBLICA</b>									
<b>048 - PROMOÇÃO DA INCLUSÃO SOCIAL E COMBATE A POBREZA</b>									
<b>022 - PROMOVER A COESÃO E A INCLUSÃO SOCIAL</b>									
51259 - CAMINHO AGRICOLA FREGUESIA SANTO ANTONIO	ADERAM	2015 - 2015							
			2. Financ. Comunitário	0	0	0	0	0	0
			3. Financ. Regional	0	0	0	0	0	0
<b>TOTAL DO PROJECTO 51259</b>				0	0	0	0	0	0
<b>TOTAL DA MEDIDA</b>				0	0	0	0	0	0
<b>TOTAL DO PROGRAMA</b>				0	0	0	0	0	0

Mapa VIII - Investimento por Programas, Medidas, Projetos e Fontes de Financiamento

Ministério/Programa/Medida	Entidade responsável	Ano Início / Ano Fim	Fontes Financiamento	PROGRAMAÇÃO FINANCEIRA PLURIANUAL					
				Execução Anos Anteriores	2015 Pagamentos	2016	2017	Anos Seguintes	TOTAL
<b>SECRETARIA REGIONAL DAS FINANÇAS E DA ADMINISTRAÇÃO PÚBLICA</b>									
<b>051 - ATIVIDADES TRADICIONAIS</b>									
<b>030 - AGRICULTURA, DESENVOLVIMENTO RURAL E FLORESTAS</b>									
51228 - ESTUDO E AVALIAÇÃO DO PROGRAMA POSEI 2014 E 2015	ADERAM	2015 - 2016							
			<b>2. Financ. Comunitário</b>	0	0	40 000	0	0	40 000
			<b>3. Financ. Regional</b>	0	0	6 116	0	0	6 116
<b>TOTAL DO PROJECTO 51228</b>				0	0	46 116	0	0	46 116
<b>TOTAL DA MEDIDA</b>				0	0	46 116	0	0	46 116
<b>TOTAL DO PROGRAMA</b>				0	0	46 116	0	0	46 116

Mapa VIII - Investimento por Programas, Medidas, Projetos e Fontes de Financiamento

Ministério/Programa/Medida	Entidade responsável	Ano Início / Ano Fim	Fontes Financiamento	PROGRAMAÇÃO FINANCEIRA PLURIANUAL					
				Execução Anos Anteriores	2015 Pagamentos	2016	2017	Anos Seguintes	TOTAL
<b>SECRETARIA REGIONAL DAS FINANÇAS E DA ADMINISTRAÇÃO PÚBLICA</b>									
<b>052 - ORDENAMENTO URBANO E TERRITORIAL</b>									
<b>040 - INFRAESTRUTURAS PÚBLICAS</b>									
50154 - INVENTARIAÇÃO, RACIONALIZAÇÃO E RENTABILIZAÇÃO DO PATRIMONIO	DRPAGESP	2013 - 2015	<b>3. Financ. Regional</b>	0	0	0	0	0	0
<b>TOTAL DO PROJECTO 50154</b>				0	0	0	0	0	0
50726 - .MUNICÍPIO DA RIBEIRA BRAVA	DROT	2013 - 2015	<b>3. Financ. Regional</b>	253 913	0	1 025 085	0	0	1 278 998
<b>TOTAL DO PROJECTO 50726</b>				253 913	0	1 025 085	0	0	1 278 998
50727 - .MUNICÍPIO DE SANTA CRUZ	DROT	2013 - 2015	<b>3. Financ. Regional</b>	53 179	213 931	0	0	0	267 110
<b>TOTAL DO PROJECTO 50727</b>				53 179	213 931	0	0	0	267 110
50728 - APOIO AOS MUNICIPIOS TEMPORAIS	DROT	2013 - 2015	<b>3. Financ. Regional</b>	900 574	51 085	0	0	0	1 852 232
<b>TOTAL DO PROJECTO 50728</b>				900 574	51 085	0	0	0	1 852 232
50735 - EMPREITADA DE REABILITAÇÃO DO EDIFICIO SITO RUA DO SEMINARIO, N.º21.	PATRIRAM	2013 - 2015	<b>2. Financ. Comunitário</b>	0	0	0	0	0	0
			<b>3. Financ. Regional</b>	32 205	811 375	0	0	0	843 580
<b>TOTAL DO PROJECTO 50735</b>				32 205	811 375	0	0	0	843 580
50737 - EMPREITADA DE REABILITAÇÃO DO EDIFICIO MUSEU VICENTES	PATRIRAM	2013 - 2015	<b>2. Financ. Comunitário</b>	0	0	0	0	0	0
			<b>3. Financ. Regional</b>	40 209	0	0	0	0	40 209
<b>TOTAL DO PROJECTO 50737</b>				40 209	0	0	0	0	40 209

Mapa VIII - Investimento por Programas, Medidas, Projetos e Fontes de Financiamento

Ministério/Programa/Medida	Entidade responsável	Ano Início / Ano Fim	Fontes Financiamento	PROGRAMAÇÃO FINANCEIRA PLURIANUAL					
				Execução Anos Anteriores	2015 Pagamentos	2016	2017	Anos Seguintes	TOTAL
<b>SECRETARIA REGIONAL DAS FINANÇAS E DA ADMINISTRAÇÃO PÚBLICA</b>									
<b>052 - ORDENAMENTO URBANO E TERRITORIAL</b>									
<b>040 - INFRAESTRUTURAS PÚBLICAS</b>									
50966 - TRANSFERENCIAS DE FUNDOS COMUNITARIOS NO AMBITO DO QREN (FEDER)	IDR	2014 - 2015	<b>2. Financ. Comunitário</b>	0	6 848 004	0	0	0	6 848 004
<b>TOTAL DO PROJECTO 50966</b>				0	6 848 004	0	0	0	6 848 004
50967 - TRANSFERENCIAS DE FUNDOS COMUNITARIOS NO AMBITO DO QREN (POVT)	IDR	2014 - 2015	<b>2. Financ. Comunitário</b>	0	1 682 854	0	0	0	1 682 854
<b>TOTAL DO PROJECTO 50967</b>				0	1 682 854	0	0	0	1 682 854
51102 - QUINTA MAGNOLIA	SMD	2014 - 2015	<b>2. Financ. Comunitário</b>	0	0	0	0	0	0
			<b>3. Financ. Regional</b>	0	0	0	0	0	0
<b>TOTAL DO PROJECTO 51102</b>				0	0	0	0	0	0
51115 - CENTRO DAS ARTES - CASA DAS MUDAS	SPDZOM	2014 - 2015	<b>3. Financ. Regional</b>	0	0	0	0	0	0
<b>TOTAL DO PROJECTO 51115</b>				0	0	0	0	0	0
51117 - PALACETE DO LUGAR DE BAIXO	SPDZOM	2014 - 2015	<b>3. Financ. Regional</b>	0	0	0	0	0	0
<b>TOTAL DO PROJECTO 51117</b>				0	0	0	0	0	0
51120 - CENTRO DESPORTIVO DA MADEIRA	SPDZOM	2014 - 2015	<b>3. Financ. Regional</b>	0	0	0	0	0	0
<b>TOTAL DO PROJECTO 51120</b>				0	0	0	0	0	0

Mapa VIII - Investimento por Programas, Medidas, Projetos e Fontes de Financiamento

Ministério/Programa/Medida	Entidade responsável	Ano Início / Ano Fim	Fontes Financiamento	PROGRAMAÇÃO FINANCEIRA PLURIANUAL					
				Execução Anos Anteriores	2015 Pagamentos	2016	2017	Anos Seguintes	TOTAL
<b>SECRETARIA REGIONAL DAS FINANÇAS E DA ADMINISTRAÇÃO PÚBLICA</b>									
<b>052 - ORDENAMENTO URBANO E TERRITORIAL</b>									
<b>040 - INFRAESTRUTURAS PÚBLICAS</b>									
51126 - RECUPERAÇÃO DE INFRAESTRUTURAS MARITIMAS	SPDZOM	2014 - 2015	<b>3. Financ. Regional</b>	0	0	0	0	0	0
<b>TOTAL DO PROJECTO 51126</b>				0	0	0	0	0	0
51329 - PROJETOS POPRAM III FEOGA/O	IDR	2015 - 2015	<b>3. Financ. Regional</b>	0	1 241 684	0	0	0	1 241 684
<b>TOTAL DO PROJECTO 51329</b>				0	1 241 684	0	0	0	1 241 684
51354 - PROJETOS DA SDPO COMPARTICIPADO PELO FUNDO DE COESÃO NACIONAL	SPDZOM	2015 - 2015	<b>1. Financ. Nacional</b>	0	14 855 032	0	0	0	14 855 032
<b>TOTAL DO PROJECTO 51354</b>				0	14 855 032	0	0	0	14 855 032
51355 - PROJETOS DA SMD COMPARTICIPADO PELO FUNDO DE COESÃO NACIONAL	SMD	2015 - 2015	<b>1. Financ. Nacional</b>	0	4 290 400	0	0	0	4 290 400
<b>TOTAL DO PROJECTO 51355</b>				0	4 290 400	0	0	0	4 290 400
51356 - PROJETOS DA SDNM COMPARTICIPADO PELO FUNDO DE COESÃO NACIONAL	SDMN	2015 - 2015	<b>1. Financ. Nacional</b>	0	321 731	0	0	0	321 731
<b>TOTAL DO PROJECTO 51356</b>				0	321 731	0	0	0	321 731
<b>TOTAL DA MEDIDA</b>				1 280 080	30 316 096	1 025 085	0	0	33 521 834
<b>TOTAL DO PROGRAMA</b>				1 280 080	30 316 096	1 025 085	0	0	33 521 834

Mapa VIII - Investimento por Programas, Medidas, Projetos e Fontes de Financiamento

Ministério/Programa/Medida	Entidade responsável	Ano Início / Ano Fim	Fontes Financiamento	PROGRAMAÇÃO FINANCEIRA PLURIANUAL					
				Execução Anos Anteriores	2015 Pagamentos	2016	2017	Anos Seguintes	TOTAL
<b>SECRETARIA REGIONAL DAS FINANÇAS E DA ADMINISTRAÇÃO PÚBLICA</b>									
<b>055 - ASSISTENCIA TECNICA</b>									
<b>044 - ASSISTÊNCIA TÉCNICA</b>									
50164 - ASSISTENCIA TECNICA DO PROGRAMA OPERACIONAL DE VALORIZAÇÃO DO POTENCIAL ECONOMICO E COESAO TERRITORIAL DA RAM	IDR	2013 - 2015							
			2. <b>Financ. Comunitário</b>	323 298	301 088	0	0	0	624 387
			3. <b>Financ. Regional</b>	62 268	54 647	0	0	0	179 183
<b>TOTAL DO PROJECTO 50164</b>				385 567	355 735	0	0	0	803 570
50167 - ASSISTENCIA TECNICA DO PROGRAMA OPERACIONAL DE VALORIZAÇÃO DO TERRITORIO	IDR	2013 - 2015							
			2. <b>Financ. Comunitário</b>	47 888	43 160	0	0	0	91 048
			3. <b>Financ. Regional</b>	11 939	8 436	0	0	0	28 853
<b>TOTAL DO PROJECTO 50167</b>				59 826	51 596	0	0	0	119 901
50170 - ASSISTENCIA TECNICA NO AMBITO DO PO COOPERAÇÃO TERRITORIAL EUROPEIA - MADEIRA/AÇORES/CANARIAS	IDR	2013 - 2015							
			2. <b>Financ. Comunitário</b>	10 291	12 437	0	0	0	22 728
			3. <b>Financ. Regional</b>	2 680	2 602	0	0	0	7 099
<b>TOTAL DO PROJECTO 50170</b>				12 971	15 039	0	0	0	29 828
50294 - ASSISTENCIA TECNICA NO AMBITO DO PO DE VALORIZAÇÃO DO POTENCIAL HUMANO E COESAO SOCIAL DA RAM	IDR	2013 - 2015							
			2. <b>Financ. Comunitário</b>	142 505	121 126	0	0	0	263 631
			3. <b>Financ. Regional</b>	34 317	22 414	0	0	0	83 424
<b>TOTAL DO PROJECTO 50294</b>				176 822	143 539	0	0	0	347 055

Mapa VIII - Investimento por Programas, Medidas, Projetos e Fontes de Financiamento

Ministério/Programa/Medida	Entidade responsável	Ano Início / Ano Fim	Fontes Financiamento	PROGRAMAÇÃO FINANCEIRA PLURIANUAL					
				Execução Anos Anteriores	2015 Pagamentos	2016	2017	Anos Seguintes	TOTAL
<b>SECRETARIA REGIONAL DAS FINANÇAS E DA ADMINISTRAÇÃO PÚBLICA</b>									
<b>055 - ASSISTENCIA TECNICA</b>									
<b>044 - ASSISTÊNCIA TÉCNICA</b>									
50964 - ASSISTENCIA TECNICA NO AMBITO DO QUADRO ESTRATEGICO COMUM (MADEIRA) - FEDER	IDR	2014 - 2020	<b>2. Financ. Comunitário</b>	0	23 816	17 718	17 718	53 154	112 406
			<b>3. Financ. Regional</b>	0	10 466	17 717	17 717	53 151	99 051
<b>TOTAL DO PROJECTO 50964</b>				0	34 282	35 435	35 435	106 305	211 457
50965 - ASSISTENCIA TECNICA NO AMBITO DO QUADRO ESTRATEGICO COMUM (MADEIRA) - FSE	IDR	2014 - 2020	<b>2. Financ. Comunitário</b>	0	0	17 068	17 068	51 204	85 340
			<b>3. Financ. Regional</b>	0	0	17 067	17 067	51 201	85 335
<b>TOTAL DO PROJECTO 50965</b>				0	0	34 135	34 135	102 405	170 675
51199 - ASSISTENCIA TECNICA NO AMBITO DO QUADRO ESTRATEGICO COMUM (MADEIRA) - FUNDO DE COESAO	IDR	2015 - 2020	<b>2. Financ. Comunitário</b>	0	152	2 650	2 650	7 400	12 852
			<b>3. Financ. Regional</b>	0	136	2 650	2 650	7 950	13 386
<b>TOTAL DO PROJECTO 51199</b>				0	288	5 300	5 300	15 350	26 238
51200 - ASSISTENCIA TECNICA NO AMBITO DO QUADRO ESTRATEGICO COMUM (MADEIRA) - MAC	IDR	2015 - 2020	<b>2. Financ. Comunitário</b>	0	1 183	2 200	2 200	6 600	12 183
			<b>3. Financ. Regional</b>	0	844	2 200	2 200	6 600	11 844
<b>TOTAL DO PROJECTO 51200</b>				0	2 027	4 400	4 400	13 200	24 027
<b>TOTAL DA MEDIDA</b>				635 186	602 507	79 270	79 270	237 260	1 732 751
<b>TOTAL DO PROGRAMA</b>				635 186	602 507	79 270	79 270	237 260	1 732 751
<b>TOTAL DO MINISTÉRIO</b>				142 528 273	224 144 545	147 671 408	145 406 494	1 011 484 974	1 671 235 694
<b>TOTAL GERAL</b>				142 528 273	224 144 545	147 671 408	145 406 494	1 011 484 974	1 671 235 694

Mapa VIII - Investimento por Programas, Medidas, Projetos e Fontes de Financiamento

Ministério/Programa/Medida	Entidade responsável	Ano Início / Ano Fim	Fontes Financiamento	PROGRAMAÇÃO FINANCEIRA PLURIANUAL					
				Execução Anos Anteriores	2015 Pagamentos	2016	2017	Anos Seguintes	TOTAL
<b>TOTAL CONSOLIDADO</b>				142 528 273	224 144 545	147 671 408	145 406 494	1 011 484 974	1 671 235 694



**SECRETARIA REGIONAL DA INCLUSÃO E ASSUNTOS SOCIAIS**



Mapa VIII - Investimento por Programas, Medidas, Projetos e Fontes de Financiamento

Ministério/Programa/Medida	Entidade responsável	Ano Início / Ano Fim	Fontes Financiamento	PROGRAMAÇÃO FINANCEIRA PLURIANUAL					
				Execução Anos Anteriores	2015 Pagamentos	2016	2017	Anos Seguintes	TOTAL
<b>SECRETARIA REGIONAL DA INCLUSÃO E ASSUNTOS SOCIAIS</b>									
<b>047 - APERFEIÇOAMENTO E MODERNIZAÇÃO DO SISTEMA ADMINISTRATIVO</b>									
<b>021 - REFORÇO DA CAPACIDADE INSTITUCIONAL E DA EFICIÊNCIA DA ADMINISTRAÇÃO PÚBLICA E DOS SERVIÇOS PÚBLICOS</b>									
50555 - OPERAÇÕES ESTATÍSTICAS LABORAIS	DRT	2013 - 2016	<b>3. Financ. Regional</b>	0	517	0	0	0	517
<b>TOTAL DO PROJECTO 50555</b>				0	517	0	0	0	517
51183 - IMPLEMENTAÇÃO DE SOLUÇÃO DE GESTÃO E CIRCULAÇÃO DE DOCUMENTAÇÃO	IEM	2015 - 2015	<b>2. Financ. Comunitário</b>	0	0	0	0	0	0
			<b>3. Financ. Regional</b>	0	16 226	0	0	0	16 226
<b>TOTAL DO PROJECTO 51183</b>				0	16 226	0	0	0	16 226
51184 - ADAPTAÇÃO E IMPLEMENTAÇÃO DO SIGAE	IEM	2015 - 2015	<b>2. Financ. Comunitário</b>	0	0	0	0	0	0
			<b>3. Financ. Regional</b>	0	0	0	0	0	0
<b>TOTAL DO PROJECTO 51184</b>				0	0	0	0	0	0
<b>TOTAL DA MEDIDA</b>				0	16 743	0	0	0	16 743
<b>TOTAL DO PROGRAMA</b>				0	16 743	0	0	0	16 743

Mapa VIII - Investimento por Programas, Medidas, Projetos e Fontes de Financiamento

Ministério/Programa/Medida	Entidade responsável	Ano Início / Ano Fim	Fontes Financiamento	PROGRAMAÇÃO FINANCEIRA PLURIANUAL					
				Execução Anos Anteriores	2015 Pagamentos	2016	2017	Anos Seguintes	TOTAL
<b>SECRETARIA REGIONAL DA INCLUSÃO E ASSUNTOS SOCIAIS</b>									
<b>048 - PROMOÇÃO DA INCLUSÃO SOCIAL E COMBATE A POBREZA</b>									
<b>022 - PROMOVER A COESÃO E A INCLUSÃO SOCIAL</b>									
50158 - PLANO REGIONAL DE EMPREGO	IEM	2013 - 2020	<b>1. Financ. Nacional</b>	0	0	0	0	0	0
			<b>2. Financ. Comunitário</b>	4 742 556	8 239 630	9 200 000	9 200 000	27 600 000	58 982 187
			<b>3. Financ. Regional</b>	4 232 586	7 631 948	9 200 000	9 200 000	27 600 000	61 935 400
<b>TOTAL DO PROJECTO 50158</b>				<b>8 975 142</b>	<b>15 871 578</b>	<b>18 400 000</b>	<b>18 400 000</b>	<b>55 200 000</b>	<b>120 917 587</b>
50293 - REDE EURES	IEM	2013 - 2016	<b>2. Financ. Comunitário</b>	0	0	1 654	0	0	1 654
			<b>3. Financ. Regional</b>	637	457	2 705	0	0	3 798
<b>TOTAL DO PROJECTO 50293</b>				<b>637</b>	<b>457</b>	<b>4 359</b>	<b>0</b>	<b>0</b>	<b>5 452</b>
50542 - PLANO REGIONAL PARA A IGUALDADE E OPORTUNIDADES	DRT	2013 - 2017	<b>3. Financ. Regional</b>	2 307	1 267	0	0	0	3 574
<b>TOTAL DO PROJECTO 50542</b>				<b>2 307</b>	<b>1 267</b>	<b>0</b>	<b>0</b>	<b>0</b>	<b>3 574</b>
51337 - APOIO AS CASA DO POVO	GAB	2015 - 2015	<b>3. Financ. Regional</b>	0	400 977	0	0	0	400 977
<b>TOTAL DO PROJECTO 51337</b>				<b>0</b>	<b>400 977</b>	<b>0</b>	<b>0</b>	<b>0</b>	<b>400 977</b>
<b>TOTAL DA MEDIDA</b>				<b>8 978 086</b>	<b>16 274 279</b>	<b>18 404 359</b>	<b>18 400 000</b>	<b>55 200 000</b>	<b>121 327 591</b>

Mapa VIII - Investimento por Programas, Medidas, Projetos e Fontes de Financiamento

Ministério/Programa/Medida	Entidade responsável	Ano Início / Ano Fim	Fontes Financiamento	PROGRAMAÇÃO FINANCEIRA PLURIANUAL					
				Execução Anos Anteriores	2015 Pagamentos	2016	2017	Anos Seguintes	TOTAL
<b>SECRETARIA REGIONAL DA INCLUSÃO E ASSUNTOS SOCIAIS</b>									
<b>048 - PROMOÇÃO DA INCLUSÃO SOCIAL E COMBATE A POBREZA</b>									
<b>024 - MELHORAR AS CONDIÇÕES DE TRABALHO</b>									
50506 - CRITE - COMISSÃO REGIONAL PARA A IGUALDADE NO TRABALHO E NO EMPREGO	DRT	2013 - 2017	<b>3. Financ. Regional</b>	525	0	0	0	0	525
<b>TOTAL DO PROJECTO 50506</b>				525	0	0	0	0	525
50520 - HIGIENE E SEGURANÇA NO TRABALHO	DRT	2013 - 2017	<b>3. Financ. Regional</b>	30	1 541	0	0	0	1 571
<b>TOTAL DO PROJECTO 50520</b>				30	1 541	0	0	0	1 571
<b>TOTAL DA MEDIDA</b>				555	1 541	0	0	0	2 096
<b>TOTAL DO PROGRAMA</b>				8 978 641	16 275 820	18 404 359	18 400 000	55 200 000	121 329 687

Mapa VIII - Investimento por Programas, Medidas, Projetos e Fontes de Financiamento

Ministério/Programa/Medida	Entidade responsável	Ano Início / Ano Fim	Fontes Financiamento	PROGRAMAÇÃO FINANCEIRA PLURIANUAL					
				Execução Anos Anteriores	2015 Pagamentos	2016	2017	Anos Seguintes	TOTAL
<b>SECRETARIA REGIONAL DA INCLUSÃO E ASSUNTOS SOCIAIS</b>									
<b>049 - HABITAÇÃO E REALOJAMENTO</b>									
<b>026 - PROMOVER A HABITAÇÃO COM INTEGRAÇÃO SOCIAL, URBANÍSTICA E PAISAGÍSTICA</b>									
51180 - APOIO A PARTICULARES	IHM, EPERAM	2015 - 2020	<b>3. Financ. Regional</b>	0	581 777	1 500 000	1 500 000	4 500 000	8 081 777
<b>TOTAL DO PROJECTO 51180</b>				0	581 777	1 500 000	1 500 000	4 500 000	8 081 777
51181 - INVESTIMENTOS E ACTIVIDADES DE INDOLE HABITACIONAL COM FINS SOCIAIS	IHM, EPERAM	2015 - 2020	<b>1. Financ. Nacional</b>	0	118 515	0	0	0	118 515
			<b>2. Financ. Comunitário</b>	0	88 100	0	0	0	88 100
			<b>3. Financ. Regional</b>	0	11 391 266	18 000 000	18 000 000	54 000 000	101 391 266
<b>TOTAL DO PROJECTO 51181</b>				0	11 597 881	18 000 000	18 000 000	54 000 000	101 597 881
51198 - CONSTRUÇÃO DE 7 FOGOS, INFRAESTRUTURAS E ARRANJOS EXTERIORES NO JARDIM DA SERRA	IHM, EPERAM	2015 - 2015	<b>1. Financ. Nacional</b>	0	139 116	0	0	0	139 116
			<b>3. Financ. Regional</b>	0	42 593	0	0	0	42 593
<b>TOTAL DO PROJECTO 51198</b>				0	181 709	0	0	0	181 709
51202 - PROJETO INTEGRADO DE REGENERAÇÃO DO BAIRRO DA NAZARE-INFRAESTRUTURAS DE APOIO E REDE DE EDUCAÇÃO, FORMAÇÃO E INFORMAÇÃO	IHM, EPERAM	2015 - 2015	<b>2. Financ. Comunitário</b>	0	110 245	0	0	0	110 245
			<b>3. Financ. Regional</b>	0	47 989	0	0	0	47 989
<b>TOTAL DO PROJECTO 51202</b>				0	158 234	0	0	0	158 234
<b>TOTAL DA MEDIDA</b>				0	12 519 600	19 500 000	19 500 000	58 500 000	110 019 600
<b>TOTAL DO PROGRAMA</b>				0	12 519 600	19 500 000	19 500 000	58 500 000	110 019 600

Mapa VIII - Investimento por Programas, Medidas, Projetos e Fontes de Financiamento

Ministério/Programa/Medida	Entidade responsável	Ano Início / Ano Fim	Fontes Financiamento	PROGRAMAÇÃO FINANCEIRA PLURIANUAL					
				Execução Anos Anteriores	2015 Pagamentos	2016	2017	Anos Seguintes	TOTAL
<b>SECRETARIA REGIONAL DA INCLUSÃO E ASSUNTOS SOCIAIS</b>									
<b>050 - SAUDE</b>									
<b>027 - REFORÇO DA ACESSIBILIDADE E DA QUALIDADE DOS SERVIÇOS DE SAÚDE</b>									
50625 - APOIO A FAMILIAS E INST PARTICULARES DE SOLI SOCIAL	GAB	2013 - 2016	<b>3. Financ. Regional</b>	0	0	0	0	0	0
<b>TOTAL DO PROJECTO 50625</b>				0	0	0	0	0	0
50628 - DESENVOLVIMENTO DE ESTUDOS E INQUERITOS	GAB	2013 - 2016	<b>3. Financ. Regional</b>	38 430	16 470	0	0	0	54 900
<b>TOTAL DO PROJECTO 50628</b>				38 430	16 470	0	0	0	54 900
<b>TOTAL DA MEDIDA</b>				38 430	16 470	0	0	0	54 900
<b>029 - MELHORIA E REORDENAMENTO DA REDE DE INFRAESTRUTURAS DO SECTOR DA SAÚDE</b>									
51342 - QUARTEL BOMBEIROS VOLUNTARIOS DA CALHETA - EMPREITADA	GAB	2015 - 2015	<b>1. Financ. Nacional</b>	0	3 746 589	0	0	0	3 746 589
<b>TOTAL DO PROJECTO 51342</b>				0	3 746 589	0	0	0	3 746 589
<b>TOTAL DA MEDIDA</b>				0	3 746 589	0	0	0	3 746 589
<b>TOTAL DO PROGRAMA</b>				38 430	3 763 059	0	0	0	3 801 489

Mapa VIII - Investimento por Programas, Medidas, Projetos e Fontes de Financiamento

Ministério/Programa/Medida	Entidade responsável	Ano Início / Ano Fim	Fontes Financiamento	PROGRAMAÇÃO FINANCEIRA PLURIANUAL					
				Execução Anos Anteriores	2015 Pagamentos	2016	2017	Anos Seguintes	TOTAL
<b>SECRETARIA REGIONAL DA INCLUSÃO E ASSUNTOS SOCIAIS</b>									
053 - PROMOVER A ADAPTAÇÃO AS ALTERAÇÕES CLIMATICAS E A PREVENÇÃO E GESTAO DE RISCOS									
041 - PREVENÇÃO E GESTÃO DE RISCOS NATURAIS E ANTRÓPICOS									
50637 - APOIO AS ASSOCIAÇÕES DE BOMBEIROS	GAB	2013 - 2016	<b>3. Financ. Regional</b>	1 729 021	1 713 060	0	0	0	3 442 081
<b>TOTAL DO PROJECTO 50637</b>				1 729 021	1 713 060	0	0	0	3 442 081
51062 - CONSTRUÇÃO DO QUARTEL DE BOMBEIROS VOLUNTARIOS DO PORTO SANTO	SRPC	2014 - 2015	<b>2. Financ. Comunitário</b>	0	1 815 224	0	0	0	1 815 224
			<b>3. Financ. Regional</b>	0	346 457	0	0	0	346 457
<b>TOTAL DO PROJECTO 51062</b>				0	2 161 681	0	0	0	2 161 681
51182 - BOMBER 2.0 - ADMINISTRAÇÃO ELECTRONICA E MELHORA DAS COMUNICAÇÕES DOS CORPOS DE EMERGENCIA	SRPC	2015 - 2015	<b>2. Financ. Comunitário</b>	0	0	0	0	0	0
			<b>3. Financ. Regional</b>	0	20 365	0	0	0	20 365
<b>TOTAL DO PROJECTO 51182</b>				0	20 365	0	0	0	20 365
<b>TOTAL DA MEDIDA</b>				1 729 021	3 895 106	0	0	0	5 624 126
<b>TOTAL DO PROGRAMA</b>				1 729 021	3 895 106	0	0	0	5 624 126
<b>TOTAL DO MINISTÉRIO</b>				10 746 092	36 470 328	37 904 359	37 900 000	113 700 000	236 720 779
<b>TOTAL GERAL</b>				10 746 092	36 470 328	37 904 359	37 900 000	113 700 000	236 720 779
<b>TOTAL CONSOLIDADO</b>				10 734 107	36 452 736	37 883 595	37 879 236	113 637 708	236 587 382



**SECRETARIA REGIONAL DA ECONOMIA, TURISMO E CULTURA**



Mapa VIII - Investimento por Programas, Medidas, Projetos e Fontes de Financiamento

Ministério/Programa/Medida	Entidade responsável	Ano Início / Ano Fim	Fontes Financiamento	PROGRAMAÇÃO FINANCEIRA PLURIANUAL					
				Execução Anos Anteriores	2015 Pagamentos	2016	2017	Anos Seguintes	TOTAL
<b>SECRETARIA REGIONAL DA ECONOMIA, TURISMO E CULTURA</b>									
<b>041 - REFORÇO DA INVESTIGAÇÃO, DESENVOLVIMENTO TECNOLÓGICO E INOVAÇÃO</b>									
<b>001 - FOMENTO DA INOVAÇÃO, DA INVESTIGAÇÃO E DO DESENVOLVIMENTO TECNOLÓGICO</b>									
50604 - + CONHECIMENTO	IDE	2013 - 2016							
			<b>2. Financ. Comunitário</b>	2 446 856	955 646	2 000 000	0	0	5 402 502
			<b>3. Financ. Regional</b>	0	0	50 000	0	0	50 000
<b>TOTAL DO PROJECTO 50604</b>				2 446 856	955 646	2 050 000	0	0	5 452 502
50956 - INVESTIGAÇÃO, DESENVOLVIMENTO E INOVAÇÃO	IDE	2014 - 2020							
			<b>2. Financ. Comunitário</b>	0	0	2 500 000	2 500 000	7 500 000	12 500 000
			<b>3. Financ. Regional</b>	0	0	80 000	100 000	300 000	480 000
<b>TOTAL DO PROJECTO 50956</b>				0	0	2 580 000	2 600 000	7 800 000	12 980 000
<b>TOTAL DA MEDIDA</b>				2 446 856	955 646	4 630 000	2 600 000	7 800 000	18 432 502
<b>TOTAL DO PROGRAMA</b>				2 446 856	955 646	4 630 000	2 600 000	7 800 000	18 432 502

Mapa VIII - Investimento por Programas, Medidas, Projetos e Fontes de Financiamento

Ministério/Programa/Medida	Entidade responsável	Ano Início / Ano Fim	Fontes Financiamento	PROGRAMAÇÃO FINANCEIRA PLURIANUAL					
				Execução Anos Anteriores	2015 Pagamentos	2016	2017	Anos Seguintes	TOTAL
<b>SECRETARIA REGIONAL DA ECONOMIA, TURISMO E CULTURA</b>									
<b>042 - DESENVOLVIMENTO EMPRESARIAL</b>									
<b>003 - REFORÇAR A COMPETITIVIDADE DAS EMPRESAS</b>									
50411 - EQUIPAMENTOS TECNICOS PARA O LABORATORIO DE METROLOGIA DA MADEIRA	DRET	2013 - 2017	<b>3. Financ. Regional</b>	56 418	26 784	0	0	0	83 203
<b>TOTAL DO PROJECTO 50411</b>				56 418	26 784	0	0	0	83 203
50421 - PROGRAMA DE DINAMIZAÇÃO DO COMERCIO - DRCIE	DRET	2013 - 2017	<b>3. Financ. Regional</b>	6 274	0	0	0	0	6 274
<b>TOTAL DO PROJECTO 50421</b>				6 274	0	0	0	0	6 274
50640 - CRIAÇÃO FUNDO GARANTIA MUTUA	IDE	2013 - 2015	<b>2. Financ. Comunitário</b>	19 178	500 000	0	0	0	519 178
			<b>3. Financ. Regional</b>	0	0	0	0	0	0
<b>TOTAL DO PROJECTO 50640</b>				19 178	500 000	0	0	0	519 178
50646 - SISTEMA INCENTIVOS EMPREENDEDORISMO E INOVAÇÃO	IDE	2013 - 2016	<b>2. Financ. Comunitário</b>	2 187 305	1 628 462	2 500 000	0	0	6 315 767
			<b>3. Financ. Regional</b>	0	0	60 000	0	0	60 000
<b>TOTAL DO PROJECTO 50646</b>				2 187 305	1 628 462	2 560 000	0	0	6 375 767
50648 - PROGRAMA INTEGRAÇÃO INVESTIMENTO ESTRANGEIRO	IDE	2013 - 2016	<b>2. Financ. Comunitário</b>	3 593	4 499	15 000	0	0	23 091
			<b>3. Financ. Regional</b>	214	0	0	0	0	214
<b>TOTAL DO PROJECTO 50648</b>				3 806	4 499	15 000	0	0	23 305

Mapa VIII - Investimento por Programas, Medidas, Projetos e Fontes de Financiamento

Ministério/Programa/Medida	Entidade responsável	Ano Início / Ano Fim	Fontes Financiamento	PROGRAMAÇÃO FINANCEIRA PLURIANUAL					
				Execução Anos Anteriores	2015 Pagamentos	2016	2017	Anos Seguintes	TOTAL
<b>SECRETARIA REGIONAL DA ECONOMIA, TURISMO E CULTURA</b>									
<b>042 - DESENVOLVIMENTO EMPRESARIAL</b>									
<b>003 - REFORÇAR A COMPETITIVIDADE DAS EMPRESAS</b>									
50654 - SISTEMA APOIO AO TURISMO	IDE	2013 - 2016							
			2. <b>Financ. Comunitário</b>	4 546 644	3 541 360	2 500 000	0	0	10 588 004
			3. <b>Financ. Regional</b>	0	0	100 000	0	0	100 000
<b>TOTAL DO PROJECTO 50654</b>				4 546 644	3 541 360	2 600 000	0	0	10 688 004
50656 - SOBRECUSTOS	IDE	2013 - 2016							
			2. <b>Financ. Comunitário</b>	9 895 828	2 437 103	1 000 000	0	0	13 332 931
			3. <b>Financ. Regional</b>	4 248 000	1 624 736	250 000	0	0	6 122 736
<b>TOTAL DO PROJECTO 50656</b>				14 143 828	4 061 839	1 250 000	0	0	19 455 667
50657 - SISTEMA INFORMAÇÃO EMPRESARIAL APOIO AO INVESTIMENTO	IDE	2013 - 2020							
			2. <b>Financ. Comunitário</b>	0	4 215	6 000	6 000	0	16 215
			3. <b>Financ. Regional</b>	4 840	0	5 000	5 000	0	14 840
<b>TOTAL DO PROJECTO 50657</b>				4 840	4 215	11 000	11 000	0	31 054
50678 - SISTEMA INCENTIVOS A QUALIFICAÇÃO EMPRESARIAL	IDE	2013 - 2016							
			2. <b>Financ. Comunitário</b>	4 954 376	1 390 646	2 950 000	0	0	9 295 021
			3. <b>Financ. Regional</b>	0	0	60 000	0	0	60 000
<b>TOTAL DO PROJECTO 50678</b>				4 954 376	1 390 646	3 010 000	0	0	9 355 021
50680 - SIRE	IDE	2013 - 2016							
			2. <b>Financ. Comunitário</b>	1 601 977	1 497 603	1 200 000	0	0	4 299 580
			3. <b>Financ. Regional</b>	0	0	100 000	0	0	100 000
<b>TOTAL DO PROJECTO 50680</b>				1 601 977	1 497 603	1 300 000	0	0	4 399 580

Mapa VIII - Investimento por Programas, Medidas, Projetos e Fontes de Financiamento

Ministério/Programa/Medida	Entidade responsável	Ano Início / Ano Fim	Fontes Financiamento	PROGRAMAÇÃO FINANCEIRA PLURIANUAL					
				Execução Anos Anteriores	2015 Pagamentos	2016	2017	Anos Seguintes	TOTAL
<b>SECRETARIA REGIONAL DA ECONOMIA, TURISMO E CULTURA</b>									
<b>042 - DESENVOLVIMENTO EMPRESARIAL</b>									
<b>003 - REFORÇAR A COMPETITIVIDADE DAS EMPRESAS</b>									
50690 - LINHA CREDITO PME MADEIRA	IDE	2013 - 2016	<b>2. Financ. Comunitário</b>	212 345	249 342	1 500 000	0	0	1 961 687
			<b>3. Financ. Regional</b>	0	0	225 000	0	0	225 000
<b>TOTAL DO PROJECTO 50690</b>				212 345	249 342	1 725 000	0	0	2 186 687
50693 - PROGRAMA APOIO A INTEMPERIE 20 FEVEREIRO 2010	IDE	2013 - 2018	<b>1. Financ. Nacional</b>	0	2 219 910	1 500 000	1 500 000	0	5 219 910
			<b>2. Financ. Comunitário</b>	106 479	125 192	100 000	100 000	0	431 670
			<b>3. Financ. Regional</b>	431 000	0	0	0	0	431 000
<b>TOTAL DO PROJECTO 50693</b>				537 479	2 345 101	1 600 000	1 600 000	0	6 082 580
50697 - LINHA CREDITO PRO-INVEST	IDE	2013 - 2016	<b>2. Financ. Comunitário</b>	85 322	160 827	300 000	0	0	546 149
			<b>3. Financ. Regional</b>	0	0	0	0	0	0
<b>TOTAL DO PROJECTO 50697</b>				85 322	160 827	300 000	0	0	546 149
50700 - CENTRO FORMALIDADES EMPRESAS	IDE	2013 - 2020	<b>3. Financ. Regional</b>	289 534	237 341	430 000	430 000	0	1 676 409
<b>TOTAL DO PROJECTO 50700</b>				289 534	237 341	430 000	430 000	0	1 676 409
50729 - SISTEMA INCENTIVOS NO AMBITO DO PRIME PIDDAC	IDE	2013 - 2020	<b>3. Financ. Regional</b>	493 656	375 308	700 000	700 000	2 100 000	4 368 964
<b>TOTAL DO PROJECTO 50729</b>				493 656	375 308	700 000	700 000	2 100 000	4 368 964

Mapa VIII - Investimento por Programas, Medidas, Projetos e Fontes de Financiamento

Ministério/Programa/Medida	Entidade responsável	Ano Início / Ano Fim	Fontes Financiamento	PROGRAMAÇÃO FINANCEIRA PLURIANUAL					
				Execução Anos Anteriores	2015 Pagamentos	2016	2017	Anos Seguintes	TOTAL
<b>SECRETARIA REGIONAL DA ECONOMIA, TURISMO E CULTURA</b>									
<b>042 - DESENVOLVIMENTO EMPRESARIAL</b>									
<b>003 - REFORÇAR A COMPETITIVIDADE DAS EMPRESAS</b>									
50957 - COMPETITIVIDADE DAS PME'S DA RAM	IDE	2014 - 2020	<b>2. Financ. Comunitário</b>	0	0	5 100 000	7 000 000	20 000 000	32 100 000
			<b>3. Financ. Regional</b>	0	0	800 000	800 000	0	1 600 000
<b>TOTAL DO PROJECTO 50957</b>				0	0	5 900 000	7 800 000	20 000 000	33 700 000
50959 - FINANCIAMENTO ALTERNATIVO - INSTRUMENTOS ENGENHARIA FINANCEIRA	IDE	2014 - 2020	<b>1. Financ. Nacional</b>	0	0	0	0	0	0
			<b>2. Financ. Comunitário</b>	0	0	1 350 000	2 000 000	3 000 000	6 350 000
			<b>3. Financ. Regional</b>	0	0	60 000	250 000	0	310 000
<b>TOTAL DO PROJECTO 50959</b>				0	0	1 410 000	2 250 000	3 000 000	6 660 000
50961 - COMPENSAÇÃO DOS CUSTOS DA ULTRAPERIFICIDADE - SOBRECUSTOS	IDE	2014 - 2020	<b>2. Financ. Comunitário</b>	0	0	8 500 000	9 500 000	28 500 000	46 500 000
			<b>3. Financ. Regional</b>	0	0	3 500 000	4 500 000	13 500 000	21 500 000
<b>TOTAL DO PROJECTO 50961</b>				0	0	12 000 000	14 000 000	42 000 000	68 000 000
51512 - INCENTIVO AO EMPREENDEDORISMO EMPRESARIAL REGIONAL	DRIVE	2015 - 2015	<b>3. Financ. Regional</b>	0	175 924	0	0	0	175 924
<b>TOTAL DO PROJECTO 51512</b>				0	175 924	0	0	0	175 924
<b>TOTAL DA MEDIDA</b>				29 142 981	16 199 251	34 811 000	26 791 000	67 100 000	174 333 766

Mapa VIII - Investimento por Programas, Medidas, Projetos e Fontes de Financiamento

Ministério/Programa/Medida	Entidade responsável	Ano Início / Ano Fim	Fontes Financiamento	PROGRAMAÇÃO FINANCEIRA PLURIANUAL					
				Execução Anos Anteriores	2015 Pagamentos	2016	2017	Anos Seguintes	TOTAL
<b>SECRETARIA REGIONAL DA ECONOMIA, TURISMO E CULTURA</b>									
<b>042 - DESENVOLVIMENTO EMPRESARIAL</b>									
<b>004 - APOIO À INTERNACIONALIZAÇÃO</b>									
50685 - SISTEMA INCENTIVOS INTERNACIONALIZAÇÃO DAS EMPRESAS DA RAM	IDE	2013 - 2016	<b>2. Financ. Comunitário</b>	0	415 724	3 000 000	0	0	3 415 724
			<b>3. Financ. Regional</b>	0	0	60 000	0	0	60 000
<b>TOTAL DO PROJECTO 50685</b>				0	415 724	3 060 000	0	0	3 475 724
<b>TOTAL DA MEDIDA</b>				0	415 724	3 060 000	0	0	3 475 724
<b>006 - COOPERAÇÃO TERRITORIAL</b>									
50577 - PROJETOS DE COOPERAÇÃO COM AS REGIÕES ULTRAPERIFÉRICAS	GSRETC	2013 - 2016	<b>3. Financ. Regional</b>	0	0	0	0	0	0
<b>TOTAL DO PROJECTO 50577</b>				0	0	0	0	0	0
50591 - AÇÕES DE APOIO JUNTO AS COMUNIDADE MADEIRENSE	GSRETC	2013 - 2016	<b>3. Financ. Regional</b>	29 323	3 543	0	0	0	32 865
<b>TOTAL DO PROJECTO 50591</b>				29 323	3 543	0	0	0	32 865
50963 - PROJECTO COOPERAÇÃO INTER-REGIONAL E TRANSNACIONAL	IDE	2014 - 2020	<b>2. Financ. Comunitário</b>	0	0	35 000	35 000	105 000	175 000
			<b>3. Financ. Regional</b>	0	0	0	0	0	0
<b>TOTAL DO PROJECTO 50963</b>				0	0	35 000	35 000	105 000	175 000
<b>TOTAL DA MEDIDA</b>				29 323	3 543	35 000	35 000	105 000	207 865
<b>TOTAL DO PROGRAMA</b>				29 172 304	16 618 517	37 906 000	26 826 000	67 205 000	178 017 355

Mapa VIII - Investimento por Programas, Medidas, Projetos e Fontes de Financiamento

Ministério/Programa/Medida	Entidade responsável	Ano Início / Ano Fim	Fontes Financiamento	PROGRAMAÇÃO FINANCEIRA PLURIANUAL					
				Execução Anos Anteriores	2015 Pagamentos	2016	2017	Anos Seguintes	TOTAL
<b>SECRETARIA REGIONAL DA ECONOMIA, TURISMO E CULTURA</b>									
<b>043 - TURISMO, CULTURA E PATRIMONIO</b>									
<b>007 - PROTEÇÃO, CONSERVAÇÃO, VALORIZAÇÃO E QUALIFICAÇÃO DO PATRIMÓNIO CULTURAL, MUSEOLÓGICO E RELIGIOSO</b>									
50180 - CONVENTO SANTA CLARA	DRC	2013 - 2016	<b>3. Financ. Regional</b>	0	0	0	0	0	0
<b>TOTAL DO PROJECTO 50180</b>				0	0	0	0	0	0
50182 - IGREJA DA SÉ DO FUNCHAL	DRC	2013 - 2016	<b>3. Financ. Regional</b>	15 262	0	0	0	0	15 262
<b>TOTAL DO PROJECTO 50182</b>				15 262	0	0	0	0	15 262
50183 - IGREJA DO COLÉGIO	DRC	2013 - 2016	<b>3. Financ. Regional</b>	0	0	0	0	0	0
<b>TOTAL DO PROJECTO 50183</b>				0	0	0	0	0	0
50184 - NÚCLEO HISTÓRICO DE SANTO AMARO	DRC	2013 - 2016	<b>3. Financ. Regional</b>	0	48 287	0	0	0	48 287
<b>TOTAL DO PROJECTO 50184</b>				0	48 287	0	0	0	48 287
50186 - RESTAURO DOS ORGÃOS DAS IGREJAS	DRC	2013 - 2016	<b>3. Financ. Regional</b>	15 993	2 272	0	0	0	18 265
<b>TOTAL DO PROJECTO 50186</b>				15 993	2 272	0	0	0	18 265
50202 - PUBLICAÇÃO DE EDIÇÕES CULTURAIS	DRC	2013 - 2016	<b>3. Financ. Regional</b>	124 705	40 024	0	0	0	164 728
<b>TOTAL DO PROJECTO 50202</b>				124 705	40 024	0	0	0	164 728
50203 - APOIO À PRODUÇÃO E DIVULGAÇÃO DE INICIATIVAS CULTURAIS	DRC	2013 - 2016	<b>3. Financ. Regional</b>	83 025	10 334	0	0	0	93 359
<b>TOTAL DO PROJECTO 50203</b>				83 025	10 334	0	0	0	93 359

Mapa VIII - Investimento por Programas, Medidas, Projetos e Fontes de Financiamento

Ministério/Programa/Medida	Entidade responsável	Ano Início / Ano Fim	Fontes Financiamento	PROGRAMAÇÃO FINANCEIRA PLURIANUAL					
				Execução Anos Anteriores	2015 Pagamentos	2016	2017	Anos Seguintes	TOTAL
<b>SECRETARIA REGIONAL DA ECONOMIA, TURISMO E CULTURA</b>									
<b>043 - TURISMO, CULTURA E PATRIMONIO</b>									
<b>007 - PROTEÇÃO, CONSERVAÇÃO, VALORIZAÇÃO E QUALIFICAÇÃO DO PATRIMÓNIO CULTURAL, MUSEOLÓGICO E RELIGIOSO</b>									
50205 - APOIO À DESCENTRALIZAÇÃO CULTURAL	DRC	2013 - 2016	<b>3. Financ. Regional</b>	275 147	187 764	0	0	0	462 912
<b>TOTAL DO PROJECTO 50205</b>				275 147	187 764	0	0	0	462 912
50208 - FESTIVAIS CULTURAIS DA MADEIRA	DRC	2013 - 2016	<b>2. Financ. Comunitário</b>	332 383	300 385	0	0	0	632 768
			<b>3. Financ. Regional</b>	57 269	53 009	0	0	0	110 278
<b>TOTAL DO PROJECTO 50208</b>				389 652	353 394	0	0	0	743 046
50215 - BIBLIOTECA PÚBLICA REGIONAL	DRC	2013 - 2016	<b>3. Financ. Regional</b>	268 741	3 621	0	0	0	272 362
<b>TOTAL DO PROJECTO 50215</b>				268 741	3 621	0	0	0	272 362
50216 - ARQUIVO REGIONAL DA MADEIRA	DRC	2013 - 2016	<b>3. Financ. Regional</b>	206 799	75 052	0	0	0	281 851
<b>TOTAL DO PROJECTO 50216</b>				206 799	75 052	0	0	0	281 851
50976 - RECUPERAÇÃO CONSERVAÇÃO PATRIMONIO MOVEL E IMOVEL	DRC	2014 - 2016	<b>3. Financ. Regional</b>	2 170	55 497	0	0	0	57 667
<b>TOTAL DO PROJECTO 50976</b>				2 170	55 497	0	0	0	57 667
51003 - APOIO E DIVULGAÇÃO DOS MUSEUS E ESPAÇOS CULTURAIS DA RAM	DRC	2014 - 2016	<b>3. Financ. Regional</b>	1 467	109 390	0	0	0	110 857
<b>TOTAL DO PROJECTO 51003</b>				1 467	109 390	0	0	0	110 857

Mapa VIII - Investimento por Programas, Medidas, Projetos e Fontes de Financiamento

Ministério/Programa/Medida	Entidade responsável	Ano Início / Ano Fim	Fontes Financiamento	PROGRAMAÇÃO FINANCEIRA PLURIANUAL					
				Execução Anos Anteriores	2015 Pagamentos	2016	2017	Anos Seguintes	TOTAL
<b>SECRETARIA REGIONAL DA ECONOMIA, TURISMO E CULTURA</b>									
<b>043 - TURISMO, CULTURA E PATRIMONIO</b>									
<b>007 - PROTEÇÃO, CONSERVAÇÃO, VALORIZAÇÃO E QUALIFICAÇÃO DO PATRIMÔNIO CULTURAL, MUSEOLÓGICO E RELIGIOSO</b>									
51004 - BENEFICIAÇÃO E MANUTENÇÃO DE INSTALAÇÕES E EQUIPAMENTOS DA CULTURA	DRC	2014 - 2016	<b>3. Financ. Regional</b>	58 888	276 101	0	0	0	334 989
<b>TOTAL DO PROJECTO 51004</b>				58 888	276 101	0	0	0	334 989
51136 - ESTUDOS E PROJETOS DA CULTURA	DRC	2014 - 2016	<b>3. Financ. Regional</b>	0	0	0	0	0	0
<b>TOTAL DO PROJECTO 51136</b>				0	0	0	0	0	0
<b>TOTAL DA MEDIDA</b>				1 441 850	1 161 734	0	0	0	2 603 584

Mapa VIII - Investimento por Programas, Medidas, Projetos e Fontes de Financiamento

Ministério/Programa/Medida	Entidade responsável	Ano Início / Ano Fim	Fontes Financiamento	PROGRAMAÇÃO FINANCEIRA PLURIANUAL					
				Execução Anos Anteriores	2015 Pagamentos	2016	2017	Anos Seguintes	TOTAL
<b>SECRETARIA REGIONAL DA ECONOMIA, TURISMO E CULTURA</b>									
<b>043 - TURISMO, CULTURA E PATRIMONIO</b>									
<b>008 - PROMOÇÃO E VALORIZAÇÃO DA ATIVIDADE TURÍSTICA</b>									
50078 - CONSERVAÇÃO E REPARAÇÃO DE INFRAESTRUTURAS TURÍSTICAS	DRT	2013 - 2016	<b>3. Financ. Regional</b>	9 959	24 574	0	0	0	34 533
<b>TOTAL DO PROJECTO 50078</b>				9 959	24 574	0	0	0	34 533
50111 - FESTAS DO CARNAVAL	DRT	2013 - 2016	<b>3. Financ. Regional</b>	282 561	277 477	0	0	0	560 039
<b>TOTAL DO PROJECTO 50111</b>				282 561	277 477	0	0	0	560 039
50116 - ESTUDO, ANÁLISE E AVALIAÇÃO DE PROJECTOS TURÍSTICOS	DRT	2013 - 2016	<b>3. Financ. Regional</b>	317	0	0	0	0	317
<b>TOTAL DO PROJECTO 50116</b>				317	0	0	0	0	317
50370 - QUALIFICAÇÃO DO DESTINO MADEIRA	DRT	2013 - 2016	<b>3. Financ. Regional</b>	0	0	0	0	0	0
<b>TOTAL DO PROJECTO 50370</b>				0	0	0	0	0	0
50371 - FESTA DA FLOR	DRT	2013 - 2016	<b>3. Financ. Regional</b>	312 486	311 354	0	0	0	623 840
<b>TOTAL DO PROJECTO 50371</b>				312 486	311 354	0	0	0	623 840
50381 - FESTA DO VINHO DA MADEIRA	DRT	2013 - 2016	<b>3. Financ. Regional</b>	162 591	137 509	0	0	0	300 100
<b>TOTAL DO PROJECTO 50381</b>				162 591	137 509	0	0	0	300 100

Mapa VIII - Investimento por Programas, Medidas, Projetos e Fontes de Financiamento

Ministério/Programa/Medida	Entidade responsável	Ano Início / Ano Fim	Fontes Financiamento	PROGRAMAÇÃO FINANCEIRA PLURIANUAL					
				Execução Anos Anteriores	2015 Pagamentos	2016	2017	Anos Seguintes	TOTAL
<b>SECRETARIA REGIONAL DA ECONOMIA, TURISMO E CULTURA</b>									
<b>043 - TURISMO, CULTURA E PATRIMONIO</b>									
<b>008 - PROMOÇÃO E VALORIZAÇÃO DA ATIVIDADE TURÍSTICA</b>									
50383 - FESTIVAL DO ATLANTICO	DRT	2013 - 2016	<b>2. Financ. Comunitário</b>	0	159 432	0	0	0	159 432
			<b>3. Financ. Regional</b>	274 423	28 135	0	0	0	302 558
<b>TOTAL DO PROJECTO 50383</b>				274 423	187 567	0	0	0	461 991
50389 - INICIATIVAS DIVERSAS	DRT	2013 - 2016	<b>3. Financ. Regional</b>	46 614	13 055	0	0	0	59 669
<b>TOTAL DO PROJECTO 50389</b>				46 614	13 055	0	0	0	59 669
50408 - FESTIVAL COLOMBO	DRT	2013 - 2016	<b>3. Financ. Regional</b>	100 004	114 208	0	0	0	214 212
<b>TOTAL DO PROJECTO 50408</b>				100 004	114 208	0	0	0	214 212
50414 - FESTA DO FIM DO ANO	DRT	2013 - 2016	<b>2. Financ. Comunitário</b>	0	1 898 711	0	0	0	1 898 711
			<b>3. Financ. Regional</b>	4 072 514	782 123	0	0	0	4 854 637
<b>TOTAL DO PROJECTO 50414</b>				4 072 514	2 680 834	0	0	0	6 753 347
50416 - MADEIRA NATURE FESTIVAL	DRT	2013 - 2016	<b>3. Financ. Regional</b>	71 788	39 848	0	0	0	111 636
<b>TOTAL DO PROJECTO 50416</b>				71 788	39 848	0	0	0	111 636
50524 - AÇÕES DE PROMOÇÃO TURÍSTICA E DE APOIO AO SETOR DOS TRANSPORTES	GSRETC	2013 - 2016	<b>3. Financ. Regional</b>	96 946	55 077	0	0	0	152 024
<b>TOTAL DO PROJECTO 50524</b>				96 946	55 077	0	0	0	152 024

Mapa VIII - Investimento por Programas, Medidas, Projetos e Fontes de Financiamento

Ministério/Programa/Medida	Entidade responsável	Ano Início / Ano Fim	Fontes Financiamento	PROGRAMAÇÃO FINANCEIRA PLURIANUAL					
				Execução Anos Anteriores	2015 Pagamentos	2016	2017	Anos Seguintes	TOTAL
<b>SECRETARIA REGIONAL DA ECONOMIA, TURISMO E CULTURA</b>									
<b>043 - TURISMO, CULTURA E PATRIMONIO</b>									
<b>008 - PROMOÇÃO E VALORIZAÇÃO DA ATIVIDADE TURÍSTICA</b>									
50968 - REFORÇO DA COMPETITIVIDADE DO SETOR TURISTICO	DRT	2014 - 2016	<b>3. Financ. Regional</b>	38 915	308 952	0	0	0	347 867
<b>TOTAL DO PROJECTO 50968</b>				38 915	308 952	0	0	0	347 867
50969 - MARKETING E PUBLICIDADE	DRT	2014 - 2016	<b>3. Financ. Regional</b>	7 824	202 114	0	0	0	209 938
<b>TOTAL DO PROJECTO 50969</b>				7 824	202 114	0	0	0	209 938
50970 - CAPTAÇÃO DE EVENTOS E CONGRESSOS INTERNACIONAIS	DRT	2014 - 2016	<b>3. Financ. Regional</b>	0	9 372	0	0	0	9 372
<b>TOTAL DO PROJECTO 50970</b>				0	9 372	0	0	0	9 372
50971 - RENOVAÇÃO, REFORMULAÇÃO E ATUALIZAÇÃO DA IMAGEM E SUPORTES PROMOCIONAIS	DRT	2014 - 2016	<b>3. Financ. Regional</b>	5 993	256 495	0	0	0	262 487
<b>TOTAL DO PROJECTO 50971</b>				5 993	256 495	0	0	0	262 487
50972 - AÇOES DE RELAÇÕES PÚBLICAS	DRT	2014 - 2016	<b>3. Financ. Regional</b>	8 003	124 549	0	0	0	132 552
<b>TOTAL DO PROJECTO 50972</b>				8 003	124 549	0	0	0	132 552
50973 - PROMOÇÃO NOS MERCADOS TRADICIONAIS	DRT	2014 - 2016	<b>3. Financ. Regional</b>	1 800	5 221 021	0	0	0	5 222 821
<b>TOTAL DO PROJECTO 50973</b>				1 800	5 221 021	0	0	0	5 222 821

Mapa VIII - Investimento por Programas, Medidas, Projetos e Fontes de Financiamento

Ministério/Programa/Medida	Entidade responsável	Ano Início / Ano Fim	Fontes Financiamento	PROGRAMAÇÃO FINANCEIRA PLURIANUAL					
				Execução Anos Anteriores	2015 Pagamentos	2016	2017	Anos Seguintes	TOTAL
<b>SECRETARIA REGIONAL DA ECONOMIA, TURISMO E CULTURA</b>									
<b>043 - TURISMO, CULTURA E PATRIMONIO</b>									
<b>008 - PROMOÇÃO E VALORIZAÇÃO DA ATIVIDADE TURÍSTICA</b>									
50974 - PROJEÇÃO E APOIO A EVENTOS COM INTERESSE TURISTICO	DRT	2014 - 2016	<b>3. Financ. Regional</b>	1 563	916 819	0	0	0	918 383
<b>TOTAL DO PROJECTO 50974</b>				1 563	916 819	0	0	0	918 383
50975 - REFORÇO E CONSOLIDAÇÃO DE NICHOS DO MERCADO TURISTICO	DRT	2014 - 2016	<b>3. Financ. Regional</b>	1 399	17 050	0	0	0	18 448
<b>TOTAL DO PROJECTO 50975</b>				1 399	17 050	0	0	0	18 448
51000 - CURIOSEATY - A DISCOVERY JOURNEY OF EUROPE'S NAUTICAL AND SUBAQUATIC CULTURAL HERITAGE	DRT	2014 - 2016	<b>3. Financ. Regional</b>	0	11 004	0	0	0	11 004
<b>TOTAL DO PROJECTO 51000</b>				0	11 004	0	0	0	11 004
<b>TOTAL DA MEDIDA</b>				5 495 702	10 908 878	0	0	0	16 404 580

Mapa VIII - Investimento por Programas, Medidas, Projetos e Fontes de Financiamento

Ministério/Programa/Medida	Entidade responsável	Ano Início / Ano Fim	Fontes Financiamento	PROGRAMAÇÃO FINANCEIRA PLURIANUAL					
				Execução Anos Anteriores	2015 Pagamentos	2016	2017	Anos Seguintes	TOTAL
<b>SECRETARIA REGIONAL DA ECONOMIA, TURISMO E CULTURA</b>									
<b>043 - TURISMO, CULTURA E PATRIMONIO</b>									
<b>009 - APOIO À CRIAÇÃO, À PRODUÇÃO CULTURAL E À INVESTIGAÇÃO HISTÓRICA</b>									
50624 - A MADEIRA E AS ILHAS DO MUNDO	DRC	2013 - 2016	<b>3. Financ. Regional</b>	0	5 558	0	0	0	5 558
<b>TOTAL DO PROJECTO 50624</b>				0	5 558	0	0	0	5 558
51039 - DEVE E O HAVER	DRC	2014 - 2015	<b>2. Financ. Comunitário</b>	3 382	31 948	0	0	0	35 331
			<b>3. Financ. Regional</b>	597	5 638	0	0	0	6 235
<b>TOTAL DO PROJECTO 51039</b>				3 979	37 586	0	0	0	41 565
51297 - MEMORIA DA AUTONOMIA	DRC	2015 - 2015	<b>3. Financ. Regional</b>	0	7 144	0	0	0	7 144
<b>TOTAL DO PROJECTO 51297</b>				0	7 144	0	0	0	7 144
<b>TOTAL DA MEDIDA</b>				3 979	50 289	0	0	0	54 268
<b>TOTAL DO PROGRAMA</b>				6 941 531	12 120 901	0	0	0	19 062 432

Mapa VIII - Investimento por Programas, Medidas, Projetos e Fontes de Financiamento

Ministério/Programa/Medida	Entidade responsável	Ano Início / Ano Fim	Fontes Financiamento	PROGRAMAÇÃO FINANCEIRA PLURIANUAL					
				Execução Anos Anteriores	2015 Pagamentos	2016	2017	Anos Seguintes	TOTAL
<b>SECRETARIA REGIONAL DA ECONOMIA, TURISMO E CULTURA</b>									
<b>044 - ENERGIA</b>									
<b>010 - MELHORIA DA EFICIÊNCIA ENERGÉTICA E PROMOÇÃO DE ESTRATÉGIAS DE BAIXA EMISSÃO DE CARBONO</b>									
50424 - PROGRAMA DE PROMOÇÃO DA EFICIENCIA ENERGETICA	DRET	2013 - 2017	<b>3. Financ. Regional</b>	55 724	15 485	0	0	0	71 208
<b>TOTAL DO PROJECTO 50424</b>				55 724	15 485	0	0	0	71 208
51186 - PROMOÇÃO EFICIENCIA ENERGETICA E UTILIZAÇÃO DE ENERGIAS RENOVAVEIS AS EMPRESAS	IDE	2015 - 2020	<b>2. Financ. Comunitário</b>	0	0	0	1 400 000	4 800 000	6 200 000
			<b>3. Financ. Regional</b>	0	0	37 500	37 500	180 000	255 000
<b>TOTAL DO PROJECTO 51186</b>				0	0	37 500	1 437 500	4 980 000	6 455 000
<b>TOTAL DA MEDIDA</b>				55 724	15 485	37 500	1 437 500	4 980 000	6 526 208
<b>TOTAL DO PROGRAMA</b>				55 724	15 485	37 500	1 437 500	4 980 000	6 526 208

Mapa VIII - Investimento por Programas, Medidas, Projetos e Fontes de Financiamento

Ministério/Programa/Medida	Entidade responsável	Ano Início / Ano Fim	Fontes Financiamento	PROGRAMAÇÃO FINANCEIRA PLURIANUAL					
				Execução Anos Anteriores	2015 Pagamentos	2016	2017	Anos Seguintes	TOTAL
<b>SECRETARIA REGIONAL DA ECONOMIA, TURISMO E CULTURA</b>									
<b>045 - PROMOÇÃO DOS TRANSPORTES SUSTENTÁVEIS</b>									
<b>012 - MELHORIA DAS ACESSIBILIDADES INTERNAS E EXTERNAS E REFORÇO DA MOBILIDADE</b>									
50498 - AÇÕES DE PREVENÇÃO RODOVIÁRIA E DE PROMOÇÃO DO SETOR DOS TRANSPORTES TERRESTRES	DRET	2013 - 2016	<b>3. Financ. Regional</b>	0	0	0	0	0	0
<b>TOTAL DO PROJECTO 50498</b>				0	0	0	0	0	0
50528 - SISTEMAS DE GESTÃO DE TRANSPORTES	GSRETC	2013 - 2016	<b>3. Financ. Regional</b>	8 177 071	9 535 296	0	0	0	17 712 367
<b>TOTAL DO PROJECTO 50528</b>				8 177 071	9 535 296	0	0	0	17 712 367
50938 - ESTUDOS, PLANOS E PROJETOS NO AMBITO DO SETOR DOS TRANSPORTES	GSRETC	2013 - 2015	<b>3. Financ. Regional</b>	0	108 580	0	0	0	108 580
<b>TOTAL DO PROJECTO 50938</b>				0	108 580	0	0	0	108 580
51340 - SISTEMA MOBILIDADE TRANSPORTE ENTRE MADEIRA E P. SANTO	DRET	2015 - 2015	<b>3. Financ. Regional</b>	0	5 368	0	0	0	5 368
<b>TOTAL DO PROJECTO 51340</b>				0	5 368	0	0	0	5 368
<b>TOTAL DA MEDIDA</b>				8 177 071	9 649 244	0	0	0	17 826 315
<b>TOTAL DO PROGRAMA</b>				8 177 071	9 649 244	0	0	0	17 826 315

Mapa VIII - Investimento por Programas, Medidas, Projetos e Fontes de Financiamento

Ministério/Programa/Medida	Entidade responsável	Ano Início / Ano Fim	Fontes Financiamento	PROGRAMAÇÃO FINANCEIRA PLURIANUAL					
				Execução Anos Anteriores	2015 Pagamentos	2016	2017	Anos Seguintes	TOTAL
SECRETARIA REGIONAL DA ECONOMIA, TURISMO E CULTURA									
047 - APERFEIÇOAMENTO E MODERNIZAÇÃO DO SISTEMA ADMINISTRATIVO									
020 - REFORÇO DE UMA CULTURA REGIONAL PARA A QUALIDADE									
50405 - IMPLEMENTAÇÃO DA ESTRATEGIA REGIONAL PARA A QUALIDADE NA RAM -DRCIE	DRET	2013 - 2017	3. Financ. Regional	128 000	4 340	0	0	0	132 340
<b>TOTAL DO PROJECTO 50405</b>				128 000	4 340	0	0	0	132 340
<b>TOTAL DA MEDIDA</b>				128 000	4 340	0	0	0	132 340

Mapa VIII - Investimento por Programas, Medidas, Projetos e Fontes de Financiamento

Ministério/Programa/Medida	Entidade responsável	Ano Início / Ano Fim	Fontes Financiamento	PROGRAMAÇÃO FINANCEIRA PLURIANUAL					
				Execução Anos Anteriores	2015 Pagamentos	2016	2017	Anos Seguintes	TOTAL
<b>SECRETARIA REGIONAL DA ECONOMIA, TURISMO E CULTURA</b>									
<b>047 - APERFEIÇOAMENTO E MODERNIZAÇÃO DO SISTEMA ADMINISTRATIVO</b>									
<b>021 - REFORÇO DA CAPACIDADE INSTITUCIONAL E DA EFICIÊNCIA DA ADMINISTRAÇÃO PÚBLICA E DOS SERVIÇOS PÚBLICOS</b>									
50197 - MODERNIZAÇÃO E SEGURANÇA INFORMÁTICA	DRC	2013 - 2016	<b>3. Financ. Regional</b>	15 537	7 793	0	0	0	23 330
<b>TOTAL DO PROJECTO 50197</b>				15 537	7 793	0	0	0	23 330
50430 - FORMAÇÃO E APERFEIÇOAMENTO DO PESSOAL AFETO A DRCIE	DRET	2013 - 2017	<b>3. Financ. Regional</b>	1 026	559	0	0	0	1 585
<b>TOTAL DO PROJECTO 50430</b>				1 026	559	0	0	0	1 585
50432 - SISTEMA DE TRATAMENTO DAS CONTRAORDENAÇÕES	DRET	2013 - 2016	<b>3. Financ. Regional</b>	73 498	40 260	0	0	0	113 758
<b>TOTAL DO PROJECTO 50432</b>				73 498	40 260	0	0	0	113 758
50435 - QUALIDADE E MODERNIZAÇÃO ADMINISTRATIVA DA DRCIE	DRET	2013 - 2017	<b>3. Financ. Regional</b>	8 583	0	0	0	0	8 583
<b>TOTAL DO PROJECTO 50435</b>				8 583	0	0	0	0	8 583
50438 - MODERNIZAÇÃO E INFORMATIZAÇÃO DOS SERVIÇOS DA DRTT	DRET	2013 - 2016	<b>3. Financ. Regional</b>	0	0	0	0	0	0
<b>TOTAL DO PROJECTO 50438</b>				0	0	0	0	0	0
50566 - TECNOLOGIAS DE INFORMAÇÃO DO GABINETE E SERVIÇOS DEPENDENTES	GSRETC	2013 - 2016	<b>3. Financ. Regional</b>	2 852	0	0	0	0	2 852
<b>TOTAL DO PROJECTO 50566</b>				2 852	0	0	0	0	2 852

Mapa VIII - Investimento por Programas, Medidas, Projetos e Fontes de Financiamento

Ministério/Programa/Medida	Entidade responsável	Ano Início / Ano Fim	Fontes Financiamento	PROGRAMAÇÃO FINANCEIRA PLURIANUAL					
				Execução Anos Anteriores	2015 Pagamentos	2016	2017	Anos Seguintes	TOTAL
<b>SECRETARIA REGIONAL DA ECONOMIA, TURISMO E CULTURA</b>									
<b>047 - APERFEIÇOAMENTO E MODERNIZAÇÃO DO SISTEMA ADMINISTRATIVO</b>									
<b>021 - REFORÇO DA CAPACIDADE INSTITUCIONAL E DA EFICIÊNCIA DA ADMINISTRAÇÃO PÚBLICA E DOS SERVIÇOS PÚBLICOS</b>									
50674 - SISTEMAS DE EMISSAO DE DOCUMENTOS RELATIVOS A CONDUÇÃO	DRET	2013 - 2016	<b>3. Financ. Regional</b>	81 635	136 396	0	0	0	218 031
<b>TOTAL DO PROJECTO 50674</b>				81 635	136 396	0	0	0	218 031
50686 - SISTEMAS DE INFORMACAO DA DRT	DRT	2013 - 2016	<b>3. Financ. Regional</b>	53 088	17 758	0	0	0	70 846
<b>TOTAL DO PROJECTO 50686</b>				53 088	17 758	0	0	0	70 846
51290 - MODERNIZAÇÃO E UPGRADE DO HARDWARE	APRAM	2015 - 2015	<b>3. Financ. Regional</b>	0	22 620	0	0	0	22 620
<b>TOTAL DO PROJECTO 51290</b>				0	22 620	0	0	0	22 620
51291 - MODERNIZAÇÃO DO SOFTWARE - GOVERNO ELETRONICO E UTILIZAÇÃO DA PLATAFORMA WEB	APRAM	2015 - 2015	<b>3. Financ. Regional</b>	0	0	0	0	0	0
<b>TOTAL DO PROJECTO 51291</b>				0	0	0	0	0	0
51292 - MODERNIZAÇÃO DOS EQUIPAMENTOS ADMINISTRATIVOS	APRAM	2015 - 2015	<b>3. Financ. Regional</b>	0	0	0	0	0	0
<b>TOTAL DO PROJECTO 51292</b>				0	0	0	0	0	0
51295 - NOVO SITE APRAM, S.A.	APRAM	2015 - 2015	<b>2. Financ. Comunitário</b>	0	0	0	0	0	0
			<b>3. Financ. Regional</b>	0	23 732	0	0	0	23 732
<b>TOTAL DO PROJECTO 51295</b>				0	23 732	0	0	0	23 732

Mapa VIII - Investimento por Programas, Medidas, Projetos e Fontes de Financiamento

Ministério/Programa/Medida	Entidade responsável	Ano Início / Ano Fim	Fontes Financiamento	PROGRAMAÇÃO FINANCEIRA PLURIANUAL					
				Execução Anos Anteriores	2015 Pagamentos	2016	2017	Anos Seguintes	TOTAL
SECRETARIA REGIONAL DA ECONOMIA, TURISMO E CULTURA									
047 - APERFEIÇOAMENTO E MODERNIZAÇÃO DO SISTEMA ADMINISTRATIVO									
021 - REFORÇO DA CAPACIDADE INSTITUCIONAL E DA EFICIÊNCIA DA ADMINISTRAÇÃO PÚBLICA E DOS SERVIÇOS PÚBLICOS									
<b>TOTAL DA MEDIDA</b>				236 219	249 119	0	0	0	485 337
<b>TOTAL DO PROGRAMA</b>				364 219	253 458	0	0	0	617 677

Mapa VIII - Investimento por Programas, Medidas, Projetos e Fontes de Financiamento

Ministério/Programa/Medida	Entidade responsável	Ano Início / Ano Fim	Fontes Financiamento	PROGRAMAÇÃO FINANCEIRA PLURIANUAL					
				Execução Anos Anteriores	2015 Pagamentos	2016	2017	Anos Seguintes	TOTAL
SECRETARIA REGIONAL DA ECONOMIA, TURISMO E CULTURA									
048 - PROMOÇÃO DA INCLUSÃO SOCIAL E COMBATE A POBREZA									
022 - PROMOVER A COESÃO E A INCLUSÃO SOCIAL									
50588 - AÇÕES DE APOIO A IMIGRAÇÃO	GSRETC	2013 - 2016	3. Financ. Regional	3 481	967	0	0	0	4 448
<b>TOTAL DO PROJECTO 50588</b>				3 481	967	0	0	0	4 448
<b>TOTAL DA MEDIDA</b>				3 481	967	0	0	0	4 448
<b>TOTAL DO PROGRAMA</b>				3 481	967	0	0	0	4 448

Mapa VIII - Investimento por Programas, Medidas, Projetos e Fontes de Financiamento

Ministério/Programa/Medida	Entidade responsável	Ano Início / Ano Fim	Fontes Financiamento	PROGRAMAÇÃO FINANCEIRA PLURIANUAL					
				Execução Anos Anteriores	2015 Pagamentos	2016	2017	Anos Seguintes	TOTAL
<b>SECRETARIA REGIONAL DA ECONOMIA, TURISMO E CULTURA</b>									
<b>052 - ORDENAMENTO URBANO E TERRITORIAL</b>									
<b>038 - GOVERNAÇÃO E ADMINISTRAÇÃO DAS ÁREAS COSTEIRAS E DO ESPAÇO MARÍTIMO</b>									
51293 - MEIOS DE SUPORTE BASICO PARA A ASSISTENCIA TECNICA AS EMBARCAÇÕES	APRAM	2015 - 2015	<b>3. Financ. Regional</b>	0	0	0	0	0	0
<b>TOTAL DO PROJECTO 51293</b>				0	0	0	0	0	0
51294 - MODERNIZAÇÃO DA FERRAMENTARIA MARITIMO PORTUARIA	APRAM	2015 - 2015	<b>3. Financ. Regional</b>	0	0	0	0	0	0
<b>TOTAL DO PROJECTO 51294</b>				0	0	0	0	0	0
<b>TOTAL DA MEDIDA</b>				0	0	0	0	0	0

Mapa VIII - Investimento por Programas, Medidas, Projetos e Fontes de Financiamento

Ministério/Programa/Medida	Entidade responsável	Ano Início / Ano Fim	Fontes Financiamento	PROGRAMAÇÃO FINANCEIRA PLURIANUAL					
				Execução Anos Anteriores	2015 Pagamentos	2016	2017	Anos Seguintes	TOTAL
<b>SECRETARIA REGIONAL DA ECONOMIA, TURISMO E CULTURA</b>									
<b>052 - ORDENAMENTO URBANO E TERRITORIAL</b>									
<b>040 - INFRAESTRUTURAS PÚBLICAS</b>									
50573 - BENEFICIAÇÃO DO EDIFÍCIO E INSTALAÇÕES DA SRT	GSRETC	2013 - 2016	<b>3. Financ. Regional</b>	17 484	11 437	0	0	0	28 921
<b>TOTAL DO PROJECTO 50573</b>				17 484	11 437	0	0	0	28 921
51066 - POVT-14-0158-FCOES-000006 - REQUALIFICAÇÃO E CONSOLIDAÇÃO DA ZONA ACOSTAVEL NORTE DO PORTO DO FUNCHAL (CAIS ACOSTAVEL)	APRAM	2014 - 2016	<b>2. Financ. Comunitário</b>	0	3 345 059	0	0	0	3 345 059
			<b>3. Financ. Regional</b>	0	746 462	0	0	0	746 462
<b>TOTAL DO PROJECTO 51066</b>				0	4 091 521	0	0	0	4 091 521
51137 - POVT-14-0158-FCOES-000006 - REQUALIFICAÇÃO E CONSOLIDAÇÃO DA ZONA ACOSTAVEL NORTE DO PORTO DO FUNCHAL (CAIS NORTE)	APRAM	2014 - 2015	<b>2. Financ. Comunitário</b>	0	3 070 240	0	0	0	3 070 240
			<b>3. Financ. Regional</b>	0	939 446	0	0	0	939 446
<b>TOTAL DO PROJECTO 51137</b>				0	4 009 687	0	0	0	4 009 687
51168 - INFRAESTRUTURAS PORTUARIAS DO CANIÇAL	APRAM	2014 - 2015	<b>3. Financ. Regional</b>	0	1 894 915	0	0	0	1 894 915
<b>TOTAL DO PROJECTO 51168</b>				0	1 894 915	0	0	0	1 894 915
51281 - POVT-14-0158-FCOES-000002 INFRAESTRUTURAS DO PORTO DO PORTO SANTO	APRAM	2015 - 2015	<b>2. Financ. Comunitário</b>	0	750 306	0	0	0	750 306
			<b>3. Financ. Regional</b>	0	671 003	0	0	0	671 003
<b>TOTAL DO PROJECTO 51281</b>				0	1 421 309	0	0	0	1 421 309

Mapa VIII - Investimento por Programas, Medidas, Projetos e Fontes de Financiamento

Ministério/Programa/Medida	Entidade responsável	Ano Início / Ano Fim	Fontes Financiamento	PROGRAMAÇÃO FINANCEIRA PLURIANUAL					
				Execução Anos Anteriores	2015 Pagamentos	2016	2017	Anos Seguintes	TOTAL
<b>SECRETARIA REGIONAL DA ECONOMIA, TURISMO E CULTURA</b>									
<b>052 - ORDENAMENTO URBANO E TERRITORIAL</b>									
<b>040 - INFRAESTRUTURAS PÚBLICAS</b>									
51334 - INTEMPERIE DE 2010, INCLUINDO ARD'S DE INVESTIMENTOS DE ANOS ANTERIORES	APRAM	2015 - 2015	<b>3. Financ. Regional</b>	0	614 078	0	0	0	614 078
<b>TOTAL DO PROJECTO 51334</b>				0	614 078	0	0	0	614 078
51339 - INTEMPERIE 2010	APRAM	2015 - 2015	<b>3. Financ. Regional</b>	0	320 000	0	0	0	320 000
<b>TOTAL DO PROJECTO 51339</b>				0	320 000	0	0	0	320 000
<b>TOTAL DA MEDIDA</b>				17 484	12 362 947	0	0	0	12 380 431
<b>TOTAL DO PROGRAMA</b>				17 484	12 362 947	0	0	0	12 380 431

Mapa VIII - Investimento por Programas, Medidas, Projetos e Fontes de Financiamento

Ministério/Programa/Medida	Entidade responsável	Ano Início / Ano Fim	Fontes Financiamento	PROGRAMAÇÃO FINANCEIRA PLURIANUAL					
				Execução Anos Anteriores	2015 Pagamentos	2016	2017	Anos Seguintes	TOTAL
<b>SECRETARIA REGIONAL DA ECONOMIA, TURISMO E CULTURA</b>									
<b>055 - ASSISTENCIA TECNICA</b>									
<b>044 - ASSISTÊNCIA TÉCNICA</b>									
50706 - SISTEMA INCENTIVOS ACTIVIDADE PRODUTIVA REGIONAL ASSISTENCIA TECNICA	IDE	2013 - 2016	<b>2. Financ. Comunitário</b>	96 934	78 434	225 000	0	0	400 368
			<b>3. Financ. Regional</b>	12 978	0	8 000	0	0	27 817
<b>TOTAL DO PROJECTO 50706</b>				109 912	78 434	233 000	0	0	428 185
50707 - SISTEMA INTEGRADO INFORMAÇÃO DO IDERAM	IDE	2013 - 2016	<b>2. Financ. Comunitário</b>	6 216	30 909	35 000	0	0	72 125
			<b>3. Financ. Regional</b>	13 000	0	0	0	0	13 000
<b>TOTAL DO PROJECTO 50707</b>				19 216	30 909	35 000	0	0	85 125
50962 - ESTRUTURA APOIO A GESTAO - ASSISTENCIA TECNICA	IDE	2014 - 2020	<b>2. Financ. Comunitário</b>	0	0	20 000	20 000	60 000	100 000
			<b>3. Financ. Regional</b>	0	0	0	0	0	0
<b>TOTAL DO PROJECTO 50962</b>				0	0	20 000	20 000	60 000	100 000
<b>TOTAL DA MEDIDA</b>				129 127	109 343	288 000	20 000	60 000	613 310
<b>TOTAL DO PROGRAMA</b>				129 127	109 343	288 000	20 000	60 000	613 310
<b>TOTAL DO MINISTÉRIO</b>				47 307 797	52 086 509	42 861 500	30 883 500	80 045 000	253 184 306
<b>TOTAL GERAL</b>				47 307 797	52 086 509	42 861 500	30 883 500	80 045 000	253 184 306
<b>TOTAL CONSOLIDADO</b>				47 307 797	52 086 509	42 861 500	30 883 500	80 045 000	253 184 306



**SECRETARIA REGIONAL DE EDUCAÇÃO**



Mapa VIII - Investimento por Programas, Medidas, Projetos e Fontes de Financiamento

Ministério/Programa/Medida	Entidade responsável	Ano Início / Ano Fim	Fontes Financiamento	PROGRAMAÇÃO FINANCEIRA PLURIANUAL					
				Execução Anos Anteriores	2015 Pagamentos	2016	2017	Anos Seguintes	TOTAL
<b>SECRETARIA REGIONAL DA EDUCAÇÃO</b>									
<b>041 - REFORÇO DA INVESTIGAÇÃO, DESENVOLVIMENTO TECNOLÓGICO E INOVAÇÃO</b>									
<b>001 - FOMENTO DA INOVAÇÃO, DA INVESTIGAÇÃO E DO DESENVOLVIMENTO TECNOLÓGICO</b>									
51140 - PROJECTOS DE INVESTIGAÇÃO E DESENVOLVIMENTO TECNOLÓGICO	ARDITI	2014 - 2020							
			1. <b>Financ. Nacional</b>	0	98 452	0	0	0	98 452
			2. <b>Financ. Comunitário</b>	0	509 144	0	0	0	509 144
			3. <b>Financ. Regional</b>	0	835 154	0	0	0	835 154
<b>TOTAL DO PROJECTO 51140</b>				0	1 442 750	0	0	0	1 442 750
<b>TOTAL DA MEDIDA</b>				0	1 442 750	0	0	0	1 442 750
<b>002 - MELHORIA NO ACESSO ÀS TECNOLOGIAS DA INFORMAÇÃO E DA COMUNICAÇÃO</b>									
50075 - FOMENTO DA UTILIZAÇÃO DE PC E INTERNET - "UMA FAMÍLIA UM COMPUTADOR"	MT	2013 - 2015							
			3. <b>Financ. Regional</b>	438 921	352 509	0	0	0	1 230 352
<b>TOTAL DO PROJECTO 50075</b>				438 921	352 509	0	0	0	1 230 352
50419 - TICE - TECNOLOGIAS DE INFORMAÇÃO E COMUNICAÇÃO NA EDUCAÇÃO	DRE	2013 - 2015							
			2. <b>Financ. Comunitário</b>	0	9 241	0	0	0	9 241
			3. <b>Financ. Regional</b>	91	11 659	0	0	0	11 750
<b>TOTAL DO PROJECTO 50419</b>				91	20 899	0	0	0	20 990
50563 - LOJAS DA JUVENTUDE	DRPRI	2013 - 2017							
			3. <b>Financ. Regional</b>	0	2 340	0	0	0	2 340
<b>TOTAL DO PROJECTO 50563</b>				0	2 340	0	0	0	2 340
<b>TOTAL DA MEDIDA</b>				439 012	375 749	0	0	0	1 253 682
<b>TOTAL DO PROGRAMA</b>				439 012	1 818 499	0	0	0	2 696 433

Mapa VIII - Investimento por Programas, Medidas, Projetos e Fontes de Financiamento

Ministério/Programa/Medida	Entidade responsável	Ano Início / Ano Fim	Fontes Financiamento	PROGRAMAÇÃO FINANCEIRA PLURIANUAL					
				Execução Anos Anteriores	2015 Pagamentos	2016	2017	Anos Seguintes	TOTAL
<b>SECRETARIA REGIONAL DA EDUCAÇÃO</b>									
<b>042 - DESENVOLVIMENTO EMPRESARIAL</b>									
<b>003 - REFORÇAR A COMPETITIVIDADE DAS EMPRESAS</b>									
51231 - APOIO A GESTAO DO MADEIRA TECNOPOLO	MT	2015 - 2015	<b>3. Financ. Regional</b>	0	1 794 557	0	0	0	1 794 557
<b>TOTAL DO PROJECTO 51231</b>				0	1 794 557	0	0	0	1 794 557
<b>TOTAL DA MEDIDA</b>				0	1 794 557	0	0	0	1 794 557
<b>006 - COOPERAÇÃO TERRITORIAL</b>									
50225 - PROMOÇÃO DOS VALORES DA AUTONOMIA JUNTO DAS COMUNIDADES MADEIRENSES	GAB	2013 - 2016	<b>3. Financ. Regional</b>	19 511	10 334	0	0	0	29 844
<b>TOTAL DO PROJECTO 50225</b>				19 511	10 334	0	0	0	29 844
50699 - CONHECE AS TUAS ORIGENS	DRJD	2013 - 2015	<b>3. Financ. Regional</b>	0	0	0	0	0	0
<b>TOTAL DO PROJECTO 50699</b>				0	0	0	0	0	0
51366 - MADEIRA CLASSIC	GAB	2015 - 2015	<b>3. Financ. Regional</b>	0	0	0	0	0	0
<b>TOTAL DO PROJECTO 51366</b>				0	0	0	0	0	0
<b>TOTAL DA MEDIDA</b>				19 511	10 334	0	0	0	29 844
<b>TOTAL DO PROGRAMA</b>				19 511	1 804 891	0	0	0	1 824 401

Mapa VIII - Investimento por Programas, Medidas, Projetos e Fontes de Financiamento

Ministério/Programa/Medida	Entidade responsável	Ano Início / Ano Fim	Fontes Financiamento	PROGRAMAÇÃO FINANCEIRA PLURIANUAL					
				Execução Anos Anteriores	2015 Pagamentos	2016	2017	Anos Seguintes	TOTAL
<b>SECRETARIA REGIONAL DA EDUCAÇÃO</b>									
<b>043 - TURISMO, CULTURA E PATRIMONIO</b>									
<b>007 - PROTEÇÃO, CONSERVAÇÃO, VALORIZAÇÃO E QUALIFICAÇÃO DO PATRIMÔNIO CULTURAL, MUSEOLÓGICO E RELIGIOSO</b>									
50279 - ATUALIZAÇÃO DO LIVRO RES NON VERBA	GAB	2013 - 2015	<b>3. Financ. Regional</b>	13 533	0	0	0	0	13 533
<b>TOTAL DO PROJECTO 50279</b>				13 533	0	0	0	0	13 533
<b>TOTAL DA MEDIDA</b>				13 533	0	0	0	0	13 533
<b>TOTAL DO PROGRAMA</b>				13 533	0	0	0	0	13 533

Mapa VIII - Investimento por Programas, Medidas, Projetos e Fontes de Financiamento

Ministério/Programa/Medida	Entidade responsável	Ano Início / Ano Fim	Fontes Financiamento	PROGRAMAÇÃO FINANCEIRA PLURIANUAL					
				Execução Anos Anteriores	2015 Pagamentos	2016	2017	Anos Seguintes	TOTAL
<b>SECRETARIA REGIONAL DA EDUCAÇÃO</b>									
<b>046 - ENSINO, COMPETENCIAS E APRENDIZAGEM AO LONGO DA VIDA</b>									
<b>015 - INCREMENTO DAS COMPETÊNCIAS E VALORIZAÇÃO DOS RECURSOS HUMANOS NAS ESCOLAS</b>									
50483 - FORMAÇÃO CONTINUA DE PESSOAL DOCENTE	DRE	2013 - 2016	<b>2. Financ. Comunitário</b>	0	23 034	0	0	0	23 034
			<b>3. Financ. Regional</b>	0	6 233	0	0	0	6 233
<b>TOTAL DO PROJECTO 50483</b>				0	29 267	0	0	0	29 267
50950 - QUALIFICAÇÃO E VALORIZAÇÃO DO PESSOAL NAO DOCENTE DAS ESCOLAS	DRE	2013 - 2015	<b>3. Financ. Regional</b>	0	3 301	0	0	0	3 301
<b>TOTAL DO PROJECTO 50950</b>				0	3 301	0	0	0	3 301
51002 - FORMAÇÃO CONTÍNUA DE PESSOAL NÃO DOCENTE	DRE	2014 - 2015	<b>3. Financ. Regional</b>	0	8 202	0	0	0	8 202
<b>TOTAL DO PROJECTO 51002</b>				0	8 202	0	0	0	8 202
51331 - MUSIC WITHOUT FRONTIERS (MÚSICA SEM FRONTEIRAS)	CEPAM	2015 - 2016	<b>2. Financ. Comunitário</b>	0	47 830	0	0	0	47 830
			<b>3. Financ. Regional</b>	0	0	0	0	0	0
<b>TOTAL DO PROJECTO 51331</b>				0	47 830	0	0	0	47 830
<b>TOTAL DA MEDIDA</b>				0	88 600	0	0	0	88 600

Mapa VIII - Investimento por Programas, Medidas, Projetos e Fontes de Financiamento

Ministério/Programa/Medida	Entidade responsável	Ano Início / Ano Fim	Fontes Financiamento	PROGRAMAÇÃO FINANCEIRA PLURIANUAL					
				Execução Anos Anteriores	2015 Pagamentos	2016	2017	Anos Seguintes	TOTAL
<b>SECRETARIA REGIONAL DA EDUCAÇÃO</b>									
<b>046 - ENSINO, COMPETENCIAS E APRENDIZAGEM AO LONGO DA VIDA</b>									
<b>016 - GESTAO EFICIENTE DO SIST. EDUCAT-PROFISSIONAL E DAS INFRA. EDUCATIVAS FORMATIVAS DESPORTIVAS RECREIO</b>									
50213 - AVALIAÇÃO EXTERNA DAS ESCOLAS DA RAM	GAB	2013 - 2016	<b>3. Financ. Regional</b>	0	6 375	0	0	0	6 375
<b>TOTAL DO PROJECTO 50213</b>				0	6 375	0	0	0	6 375
50306 - APOIO A CONSTRUÇÃO DA ZONA DESPORTIVA DO ARCO DA CALHETA	GAB	2013 - 2029	<b>3. Financ. Regional</b>	0	0	0	0	0	0
<b>TOTAL DO PROJECTO 50306</b>				0	0	0	0	0	0
50308 - APOIO A RECUPERAÇÃO E AMPLIAÇÃO DA SEDE DO CLUB SPORTS MADEIRA	GAB	2013 - 2026	<b>3. Financ. Regional</b>	339 380	130 000	0	0	0	469 380
<b>TOTAL DO PROJECTO 50308</b>				339 380	130 000	0	0	0	469 380
50574 - EQUIPAMENTO ESCOLAR 2009-2013	DRPRI	2013 - 2016	<b>2. Financ. Comunitário</b>	0	0	0	0	0	0
			<b>3. Financ. Regional</b>	0	6 069	0	0	0	6 069
<b>TOTAL DO PROJECTO 50574</b>				0	6 069	0	0	0	6 069
50582 - APETRECHAMENTO E RENOVACÃO DE CENTROS DE JUVENTUDE DA RAM	DRPRI	2013 - 2017	<b>3. Financ. Regional</b>	1 162	0	0	0	0	1 162
<b>TOTAL DO PROJECTO 50582</b>				1 162	0	0	0	0	1 162
50586 - REDIMENSIONAMENTO, MODERNIZAÇÃO E AMPLIAÇÃO DE INFRAESTRUTURAS DE ESCOLAS DO 1º CICLO	DRPRI	2013 - 2016	<b>3. Financ. Regional</b>	0	0	0	0	0	0
<b>TOTAL DO PROJECTO 50586</b>				0	0	0	0	0	0

Mapa VIII - Investimento por Programas, Medidas, Projetos e Fontes de Financiamento

Ministério/Programa/Medida	Entidade responsável	Ano Início / Ano Fim	Fontes Financiamento	PROGRAMAÇÃO FINANCEIRA PLURIANUAL					
				Execução Anos Anteriores	2015 Pagamentos	2016	2017	Anos Seguintes	TOTAL
<b>SECRETARIA REGIONAL DA EDUCAÇÃO</b>									
<b>046 - ENSINO, COMPETENCIAS E APRENDIZAGEM AO LONGO DA VIDA</b>									
<b>016 - GESTAO EFICIENTE DO SIST. EDUCAT-PROFISSIONAL E DAS INFRA. EDUCATIVAS FORMATIVAS DESPORTIVAS RECREIO</b>									
50598 - APOIO A CONSTRUÇÃO, REMODELAÇÃO E APETRECHAMENTO DE ESTABELECIMENTOS DE ENSINO DA REDE PRIVADA	DRPRI	2013 - 2016	<b>3. Financ. Regional</b>	1 961 987	853 168	0	0	0	2 815 155
<b>TOTAL DO PROJECTO 50598</b>				1 961 987	853 168	0	0	0	2 815 155
50611 - INFRAESTRUTURAS DESPORTIVAS	DRPRI	2013 - 2016	<b>3. Financ. Regional</b>	44 824	0	0	0	0	44 824
<b>TOTAL DO PROJECTO 50611</b>				44 824	0	0	0	0	44 824
50651 - CENTRO COORDENADOR DA REDE REGIONAL ESCOLAR	DRPRI	2013 - 2016	<b>3. Financ. Regional</b>	7 830	0	0	0	0	7 830
<b>TOTAL DO PROJECTO 50651</b>				7 830	0	0	0	0	7 830
50681 - JUVENTUDE ATIVA	DRJD	2013 - 2015	<b>3. Financ. Regional</b>	26 488	36 961	0	0	0	63 449
<b>TOTAL DO PROJECTO 50681</b>				26 488	36 961	0	0	0	63 449
50682 - VOLUNTARIADO JUVENIL	DRJD	2013 - 2015	<b>3. Financ. Regional</b>	9 937	27 353	0	0	0	37 290
<b>TOTAL DO PROJECTO 50682</b>				9 937	27 353	0	0	0	37 290
50683 - JOVEM EM FORMAÇÃO	DRJD	2013 - 2015	<b>3. Financ. Regional</b>	181 662	212 417	0	0	0	394 079
<b>TOTAL DO PROJECTO 50683</b>				181 662	212 417	0	0	0	394 079

Mapa VIII - Investimento por Programas, Medidas, Projetos e Fontes de Financiamento

Ministério/Programa/Medida	Entidade responsável	Ano Início / Ano Fim	Fontes Financiamento	PROGRAMAÇÃO FINANCEIRA PLURIANUAL					
				Execução Anos Anteriores	2015 Pagamentos	2016	2017	Anos Seguintes	TOTAL
<b>SECRETARIA REGIONAL DA EDUCAÇÃO</b>									
<b>046 - ENSINO, COMPETENCIAS E APRENDIZAGEM AO LONGO DA VIDA</b>									
<b>016 - GESTAO EFICIENTE DO SIST. EDUCAT-PROFISSIONAL E DAS INFRA. EDUCATIVAS FORMATIVAS DESPORTIVAS RECREIO</b>									
50684 - AÇÃO MOBILIDADE E INTERCAMBIO JUVENIL INTER-REGIONAL	DRJD	2013 - 2015	<b>3. Financ. Regional</b>	4 784	10 852	0	0	0	15 636
<b>TOTAL DO PROJECTO 50684</b>				4 784	10 852	0	0	0	15 636
50688 - APOIO A ORGANIZAÇÕES DA JUVENTUDE	DRJD	2013 - 2015	<b>3. Financ. Regional</b>	80 305	67 008	0	0	0	147 313
<b>TOTAL DO PROJECTO 50688</b>				80 305	67 008	0	0	0	147 313
50689 - EVENTOS JUVENIS DIVERSOS	DRJD	2013 - 2015	<b>3. Financ. Regional</b>	9 824	7 533	0	0	0	17 357
<b>TOTAL DO PROJECTO 50689</b>				9 824	7 533	0	0	0	17 357
50692 - APOIO A CONSTRUÇÃO DE INFRAESTRUTURAS DESPORTIVAS	DRJD	2013 - 2016	<b>3. Financ. Regional</b>	15 078 424	12 327 467	0	0	0	27 405 892
<b>TOTAL DO PROJECTO 50692</b>				15 078 424	12 327 467	0	0	0	27 405 892
51207 - AFERIÇÃO DA QUALIDADE DA EDUCAÇÃO	GAB	2015 - 2016	<b>3. Financ. Regional</b>	0	25 888	0	0	0	25 888
<b>TOTAL DO PROJECTO 51207</b>				0	25 888	0	0	0	25 888
<b>TOTAL DA MEDIDA</b>				17 746 606	13 711 092	0	0	0	31 457 698

Mapa VIII - Investimento por Programas, Medidas, Projetos e Fontes de Financiamento

Ministério/Programa/Medida	Entidade responsável	Ano Início / Ano Fim	Fontes Financiamento	PROGRAMAÇÃO FINANCEIRA PLURIANUAL					
				Execução Anos Anteriores	2015 Pagamentos	2016	2017	Anos Seguintes	TOTAL
<b>SECRETARIA REGIONAL DA EDUCAÇÃO</b>									
<b>046 - ENSINO, COMPETENCIAS E APRENDIZAGEM AO LONGO DA VIDA</b>									
<b>017 - MELHORIA DA IGUALDADE DE ACESSO À APRENDIZAGEM AO LONGO DA VIDA</b>									
50627 - AÇÕES DE FORMAÇÃO NO AMBITO DO CEPAM	CEPAM	2013 - 2015							
			2. <b>Financ. Comunitário</b>	0	0	0	0	0	0
			3. <b>Financ. Regional</b>	0	174 777	0	0	0	174 777
<b>TOTAL DO PROJECTO 50627</b>				0	174 777	0	0	0	174 777
50631 - CURSOS DE EDUCAÇÃO E FORMAÇÃO	FE-EBPC	2013 - 2015							
			3. <b>Financ. Regional</b>	39 653	1 815	0	0	0	41 468
<b>TOTAL DO PROJECTO 50631</b>				39 653	1 815	0	0	0	41 468
50638 - CURSOS DE EDUCAÇÃO E FORMAÇÃO	FE-EBSDAAS	2013 - 2016							
			3. <b>Financ. Regional</b>	0	26 678	0	0	0	26 678
<b>TOTAL DO PROJECTO 50638</b>				0	26 678	0	0	0	26 678
50642 - CURSOS DE EDUCAÇÃO E FORMAÇÃO	FE-EBSC	2013 - 2015							
			3. <b>Financ. Regional</b>	1 831	9 447	0	0	0	13 109
<b>TOTAL DO PROJECTO 50642</b>				1 831	9 447	0	0	0	13 109
50645 - CURSOS DE EDUCAÇÃO E FORMAÇÃO	FE-EBSDLMSD	2013 - 2015							
			3. <b>Financ. Regional</b>	95 051	98 587	0	0	0	288 689
<b>TOTAL DO PROJECTO 50645</b>				95 051	98 587	0	0	0	288 689
50649 - CURSOS DE EDUCAÇÃO E FORMAÇÃO	FEESBGZ	2013 - 2015							
			3. <b>Financ. Regional</b>	109 660	26 613	0	0	0	136 273
<b>TOTAL DO PROJECTO 50649</b>				109 660	26 613	0	0	0	136 273

Mapa VIII - Investimento por Programas, Medidas, Projetos e Fontes de Financiamento

Ministério/Programa/Medida	Entidade responsável	Ano Início / Ano Fim	Fontes Financiamento	PROGRAMAÇÃO FINANCEIRA PLURIANUAL					
				Execução Anos Anteriores	2015 Pagamentos	2016	2017	Anos Seguintes	TOTAL
<b>SECRETARIA REGIONAL DA EDUCAÇÃO</b>									
<b>046 - ENSINO, COMPETENCIAS E APRENDIZAGEM AO LONGO DA VIDA</b>									
<b>017 - MELHORIA DA IGUALDADE DE ACESSO À APRENDIZAGEM AO LONGO DA VIDA</b>									
50650 - CURSOS DE EDUCAÇÃO E FORMAÇÃO	FEEBSDLA	2013 - 2015	<b>3. Financ. Regional</b>	0	801	0	0	0	801
<b>TOTAL DO PROJECTO 50650</b>				0	801	0	0	0	801
50652 - CURSOS DE EDUCAÇÃO E FORMAÇÃO	FE-EBSPMA	2013 - 2015	<b>3. Financ. Regional</b>	86 655	0	0	0	0	86 655
<b>TOTAL DO PROJECTO 50652</b>				86 655	0	0	0	0	86 655
50653 - CURSOS DE EDUCAÇÃO E FORMAÇÃO	FE-EBSBDMFC	2013 - 2015	<b>3. Financ. Regional</b>	33 188	37 844	0	0	0	104 220
<b>TOTAL DO PROJECTO 50653</b>				33 188	37 844	0	0	0	104 220
50658 - CURSOS DE EDUCAÇÃO E FORMAÇÃO	FE-ESFF	2013 - 2015	<b>3. Financ. Regional</b>	52 162	0	0	0	0	52 162
<b>TOTAL DO PROJECTO 50658</b>				52 162	0	0	0	0	52 162
50659 - CURSOS DE EDUCAÇÃO E FORMAÇÃO	FE-ESJM	2013 - 2015	<b>3. Financ. Regional</b>	0	0	0	0	0	0
<b>TOTAL DO PROJECTO 50659</b>				0	0	0	0	0	0
50662 - CURSOS DE EDUCAÇÃO E FORMAÇÃO	EBDAFNJ	2013 - 2015	<b>3. Financ. Regional</b>	46 892	45 472	0	0	0	92 365
<b>TOTAL DO PROJECTO 50662</b>				46 892	45 472	0	0	0	92 365
50663 - CURSOS DE EDUCAÇÃO E FORMAÇÃO	FE-EBCC	2013 - 2015	<b>3. Financ. Regional</b>	7 788	0	0	0	0	7 788
<b>TOTAL DO PROJECTO 50663</b>				7 788	0	0	0	0	7 788

Mapa VIII - Investimento por Programas, Medidas, Projetos e Fontes de Financiamento

Ministério/Programa/Medida	Entidade responsável	Ano Início / Ano Fim	Fontes Financiamento	PROGRAMAÇÃO FINANCEIRA PLURIANUAL					
				Execução Anos Anteriores	2015 Pagamentos	2016	2017	Anos Seguintes	TOTAL
<b>SECRETARIA REGIONAL DA EDUCAÇÃO</b>									
<b>046 - ENSINO, COMPETENCIAS E APRENDIZAGEM AO LONGO DA VIDA</b>									
<b>017 - MELHORIA DA IGUALDADE DE ACESSO À APRENDIZAGEM AO LONGO DA VIDA</b>									
50664 - CURSOS DE EDUCAÇÃO E FORMAÇÃO	EBC	2013 - 2015	<b>3. Financ. Regional</b>	125 022	30 335	0	0	0	280 379
<b>TOTAL DO PROJECTO 50664</b>				125 022	30 335	0	0	0	280 379
50665 - DESENVOLVIMENTO DO CAPITAL HUMANO	DRQP	2013 - 2015	<b>2. Financ. Comunitário</b>	0	371 431	0	0	0	371 431
			<b>3. Financ. Regional</b>	2 986	270 365	0	0	0	273 350
<b>TOTAL DO PROJECTO 50665</b>				2 986	641 795	0	0	0	644 781
50667 - CURSOS DE EDUCAÇÃO E FORMAÇÃO	FE-EBCECL	2013 - 2015	<b>3. Financ. Regional</b>	78 219	28 798	0	0	0	107 016
<b>TOTAL DO PROJECTO 50667</b>				78 219	28 798	0	0	0	107 016
50668 - CURSOS DE EDUCAÇÃO E FORMAÇÃO	FE - EBCHBG	2013 - 2015	<b>3. Financ. Regional</b>	66 786	0	0	0	0	133 572
<b>TOTAL DO PROJECTO 50668</b>				66 786	0	0	0	0	133 572
50669 - CURSOS DE EDUCAÇÃO E FORMAÇÃO	FE-EBCSA	2013 - 2015	<b>3. Financ. Regional</b>	28 500	22 377	0	0	0	50 876
<b>TOTAL DO PROJECTO 50669</b>				28 500	22 377	0	0	0	50 876
50670 - CURSOS DE EDUCAÇÃO E FORMAÇÃO	FE-EBCSJCDT	2013 - 2015	<b>3. Financ. Regional</b>	13 253	0	0	0	0	26 507
<b>TOTAL DO PROJECTO 50670</b>				13 253	0	0	0	0	26 507

Mapa VIII - Investimento por Programas, Medidas, Projetos e Fontes de Financiamento

Ministério/Programa/Medida	Entidade responsável	Ano Início / Ano Fim	Fontes Financiamento	PROGRAMAÇÃO FINANCEIRA PLURIANUAL					
				Execução Anos Anteriores	2015 Pagamentos	2016	2017	Anos Seguintes	TOTAL
<b>SECRETARIA REGIONAL DA EDUCAÇÃO</b>									
<b>046 - ENSINO, COMPETENCIAS E APRENDIZAGEM AO LONGO DA VIDA</b>									
<b>017 - MELHORIA DA IGUALDADE DE ACESSO À APRENDIZAGEM AO LONGO DA VIDA</b>									
50671 - CURSOS DE EDUCAÇÃO E FORMAÇÃO	FE-EBDEBC	2013 - 2015	<b>3. Financ. Regional</b>	7 613	0	0	0	0	7 613
<b>TOTAL DO PROJECTO 50671</b>				7 613	0	0	0	0	7 613
50672 - CURSOS DE EDUCAÇÃO E FORMAÇÃO	FE-EBTCL	2013 - 2015	<b>3. Financ. Regional</b>	36 356	15 721	0	0	0	88 434
<b>TOTAL DO PROJECTO 50672</b>				36 356	15 721	0	0	0	88 434
50675 - CURSOS DE EDUCAÇÃO E FORMAÇÃO	FE-EBCCJGA	2013 - 2015	<b>3. Financ. Regional</b>	9 777	16 380	0	0	0	35 933
<b>TOTAL DO PROJECTO 50675</b>				9 777	16 380	0	0	0	35 933
50691 - EURODISSEIA	DRJD	2013 - 2015	<b>3. Financ. Regional</b>	15 904	33 690	0	0	0	49 594
<b>TOTAL DO PROJECTO 50691</b>				15 904	33 690	0	0	0	49 594
50712 - OUTROS PROGRAMAS COMUNITARIOS	FGPFP	2013 - 2015	<b>2. Financ. Comunitário</b>	0	12 973	0	0	0	12 973
			<b>3. Financ. Regional</b>	0	24 977	0	0	0	24 977
<b>TOTAL DO PROJECTO 50712</b>				0	37 950	0	0	0	37 950
50714 - PROGRAMAS POR INICIATIVA DE OUTREM	FGPFP	2013 - 2015	<b>1. Financ. Nacional</b>	0	2 167 661	0	0	0	2 167 661
			<b>2. Financ. Comunitário</b>	0	9 597 080	0	0	0	9 597 080
			<b>3. Financ. Regional</b>	0	229 136	0	0	0	229 136
<b>TOTAL DO PROJECTO 50714</b>				0	11 993 877	0	0	0	11 993 877

Mapa VIII - Investimento por Programas, Medidas, Projetos e Fontes de Financiamento

Ministério/Programa/Medida	Entidade responsável	Ano Início / Ano Fim	Fontes Financiamento	PROGRAMAÇÃO FINANCEIRA PLURIANUAL					
				Execução Anos Anteriores	2015 Pagamentos	2016	2017	Anos Seguintes	TOTAL
<b>SECRETARIA REGIONAL DA EDUCAÇÃO</b>									
<b>046 - ENSINO, COMPETENCIAS E APRENDIZAGEM AO LONGO DA VIDA</b>									
<b>017 - MELHORIA DA IGUALDADE DE ACESSO À APRENDIZAGEM AO LONGO DA VIDA</b>									
50716 - ACÇÕES DE FORMAÇÃO PROFISSIONAL	EFF	2013 - 2015	<b>3. Financ. Regional</b>	0	1 570 887	0	0	0	1 570 887
<b>TOTAL DO PROJECTO 50716</b>				0	1 570 887	0	0	0	1 570 887
51001 - CEF - ESCOLA BÁSICA E SECUNDÁRIA DE PONTA DO SOL	FE-EBSPS	2014 - 2015	<b>3. Financ. Regional</b>	0	34 490	0	0	0	34 490
<b>TOTAL DO PROJECTO 51001</b>				0	34 490	0	0	0	34 490
51201 - AÇÕES DE FORMAÇÃO NA ÁREA DE ELETRÓNICA E AUTOMAÇÃO-ITUR	DRQP	2015 - 2015	<b>2. Financ. Comunitário</b>	0	24 747	0	0	0	24 747
			<b>3. Financ. Regional</b>	0	4 367	0	0	0	4 367
<b>TOTAL DO PROJECTO 51201</b>				0	29 115	0	0	0	29 115
51283 - CURSOS DE EDUCAÇÃO E FORMAÇÃO	FE-EBPFMSB	2015 - 2015	<b>3. Financ. Regional</b>	0	0	0	0	0	0
<b>TOTAL DO PROJECTO 51283</b>				0	0	0	0	0	0
<b>TOTAL DA MEDIDA</b>				857 294	14 877 447	0	0	0	16 116 005

Mapa VIII - Investimento por Programas, Medidas, Projetos e Fontes de Financiamento

Ministério/Programa/Medida	Entidade responsável	Ano Início / Ano Fim	Fontes Financiamento	PROGRAMAÇÃO FINANCEIRA PLURIANUAL					
				Execução Anos Anteriores	2015 Pagamentos	2016	2017	Anos Seguintes	TOTAL
<b>SECRETARIA REGIONAL DA EDUCAÇÃO</b>									
<b>046 - ENSINO, COMPETENCIAS E APRENDIZAGEM AO LONGO DA VIDA</b>									
<b>019 - VALORIZAÇÃO DA ACTIVIDADE DESPORTIVA</b>									
50694 - APOIO A COMPETIÇÃO DESPORTIVA NACIONAL EM DIVERSAS MODALIDADES DESPORTIVAS COLECTIVAS	DRJD	2013 - 2015	<b>3. Financ. Regional</b>	7 064 039	6 220 030	0	0	0	13 284 068
<b>TOTAL DO PROJECTO 50694</b>				7 064 039	6 220 030	0	0	0	13 284 068
50695 - PROMOÇÃO E DESENVOLVIMENTO DAS MODALIDADES DESPORTIVAS AMADORAS	DRJD	2013 - 2015	<b>3. Financ. Regional</b>	3 899 511	4 300 817	0	0	0	8 200 328
<b>TOTAL DO PROJECTO 50695</b>				3 899 511	4 300 817	0	0	0	8 200 328
50698 - APOIO AS DESLOCAÇÕES AERÉAS E MARÍTIMOS INERENTES À PARTICIPAÇÃO DAS EQUIPAS EM CAMPEONATOS REGIONAIS, NACIONAIS E INTERNACIONAIS	DRJD	2013 - 2015	<b>3. Financ. Regional</b>	1 233 509	1 776 981	0	0	0	3 010 490
<b>TOTAL DO PROJECTO 50698</b>				1 233 509	1 776 981	0	0	0	3 010 490
50701 - APOIO AOS DIVERSOS SETORES DA ACTIVIDADE DESPORTIVA: COMPETIÇÃO DESPORTIVA REGIONAL, RÉGIME REGIONAL DE ALTO RENDIMENTO (RRAR) EXAMES MÉDICO DESPORTIVO	DRJD	2013 - 2015	<b>3. Financ. Regional</b>	886 145	7 034 525	0	0	0	7 920 670
<b>TOTAL DO PROJECTO 50701</b>				886 145	7 034 525	0	0	0	7 920 670
50702 - APOIO AS DIVERSAS MODALIDADES DESPORTIVAS	DRJD	2013 - 2015	<b>3. Financ. Regional</b>	282 265	0	0	0	0	282 265
<b>TOTAL DO PROJECTO 50702</b>				282 265	0	0	0	0	282 265
<b>TOTAL DA MEDIDA</b>				13 365 469	19 332 353	0	0	0	32 697 822
<b>TOTAL DO PROGRAMA</b>				31 969 369	48 009 492	0	0	0	80 360 125

Mapa VIII - Investimento por Programas, Medidas, Projetos e Fontes de Financiamento

Ministério/Programa/Medida	Entidade responsável	Ano Início / Ano Fim	Fontes Financiamento	PROGRAMAÇÃO FINANCEIRA PLURIANUAL					
				Execução Anos Anteriores	2015 Pagamentos	2016	2017	Anos Seguintes	TOTAL
<b>SECRETARIA REGIONAL DA EDUCAÇÃO</b>									
<b>047 - APERFEIÇOAMENTO E MODERNIZAÇÃO DO SISTEMA ADMINISTRATIVO</b>									
<b>021 - REFORÇO DA CAPACIDADE INSTITUCIONAL E DA EFICIÊNCIA DA ADMINISTRAÇÃO PÚBLICA E DOS SERVIÇOS PÚBLICOS</b>									
50181 - INFRAESTRUTURA TECNOLÓGICA DA EDUCAÇÃO	GAB	2013 - 2015							
			<b>2. Financ. Comunitário</b>	0	1 445	0	0	0	1 445
			<b>3. Financ. Regional</b>	0	255	0	0	0	255
<b>TOTAL DO PROJECTO 50181</b>				0	1 700	0	0	0	1 700
50338 - SERVIÇOS ELETRONICOS INTEGRADOS PARA A EDUCAÇÃO	GAB	2013 - 2015							
			<b>2. Financ. Comunitário</b>	0	203 967	0	0	0	203 967
			<b>3. Financ. Regional</b>	0	203 967	0	0	0	203 967
<b>TOTAL DO PROJECTO 50338</b>				0	407 934	0	0	0	407 934
50889 - QUALIFICAÇÃO E VALORIZAÇÃO DOS RECURSOS HUMANOS DA SREC	DRE	2013 - 2015							
			<b>3. Financ. Regional</b>	0	2 276	0	0	0	2 276
<b>TOTAL DO PROJECTO 50889</b>				0	2 276	0	0	0	2 276
50890 - GESTÃO INTEGRADA DOS SERVIÇOS DA SRE	GAB	2013 - 2015							
			<b>3. Financ. Regional</b>	0	454	0	0	0	454
<b>TOTAL DO PROJECTO 50890</b>				0	454	0	0	0	454
51208 - FORMAÇÃO PARA A QUALIDADE NA EDUCAÇÃO	GAB	2015 - 2016							
			<b>3. Financ. Regional</b>	0	0	15 000	0	0	15 000
<b>TOTAL DO PROJECTO 51208</b>				0	0	15 000	0	0	15 000
<b>TOTAL DA MEDIDA</b>				0	412 364	15 000	0	0	427 364
<b>TOTAL DO PROGRAMA</b>				0	412 364	15 000	0	0	427 364

Mapa VIII - Investimento por Programas, Medidas, Projetos e Fontes de Financiamento

Ministério/Programa/Medida	Entidade responsável	Ano Início / Ano Fim	Fontes Financiamento	PROGRAMAÇÃO FINANCEIRA PLURIANUAL					
				Execução Anos Anteriores	2015 Pagamentos	2016	2017	Anos Seguintes	TOTAL
<b>SECRETARIA REGIONAL DA EDUCAÇÃO</b>									
<b>048 - PROMOÇÃO DA INCLUSÃO SOCIAL E COMBATE A POBREZA</b>									
<b>022 - PROMOVER A COESÃO E A INCLUSÃO SOCIAL</b>									
50583 - AMPLIAÇÃO E REAPETRECHAMENTO DE ESTABELECIMENTOS DE 1ª INFÂNCIA	DRPRI	2013 - 2016	<b>3. Financ. Regional</b>	0	0	0	0	0	0
<b>TOTAL DO PROJECTO 50583</b>				0	0	0	0	0	0
<b>TOTAL DA MEDIDA</b>				0	0	0	0	0	0
<b>023 - QUALIFICAÇÃO DE PESSOAS COM DEFICIÊNCIA OU INCAPACIDADE</b>									
50543 - FORMAÇÃO PROFISSIONAL DE DEFICIENTES	DRE	2013 - 2016	<b>2. Financ. Comunitário</b>	0	28 558	0	0	0	28 558
			<b>3. Financ. Regional</b>	0	37 730	0	0	0	37 730
<b>TOTAL DO PROJECTO 50543</b>				0	66 288	0	0	0	66 288
50559 - EQUIPAMENTO DE ESTABELECIMENTOS DE ENSINO E DE APOIO	DRE	2013 - 2015	<b>3. Financ. Regional</b>	904	14 074	0	0	0	14 977
<b>TOTAL DO PROJECTO 50559</b>				904	14 074	0	0	0	14 977
<b>TOTAL DA MEDIDA</b>				904	80 361	0	0	0	81 265
<b>024 - MELHORAR AS CONDIÇÕES DE TRABALHO</b>									
50219 - PROGRAMAS DE INCENTIVO A MELHORIA DAS CONDIÇÕES DOS TRABALHADORES	GAB	2013 - 2016	<b>3. Financ. Regional</b>	1 684	6 244	35 400	0	0	43 328
<b>TOTAL DO PROJECTO 50219</b>				1 684	6 244	35 400	0	0	43 328
<b>TOTAL DA MEDIDA</b>				1 684	6 244	35 400	0	0	43 328
<b>TOTAL DO PROGRAMA</b>				2 587	86 605	35 400	0	0	124 593

Mapa VIII - Investimento por Programas, Medidas, Projetos e Fontes de Financiamento

Ministério/Programa/Medida	Entidade responsável	Ano Início / Ano Fim	Fontes Financiamento	PROGRAMAÇÃO FINANCEIRA PLURIANUAL					
				Execução Anos Anteriores	2015 Pagamentos	2016	2017	Anos Seguintes	TOTAL
<b>SECRETARIA REGIONAL DA EDUCAÇÃO</b>									
<b>052 - ORDENAMENTO URBANO E TERRITORIAL</b>									
<b>040 - INFRAESTRUTURAS PÚBLICAS</b>									
50687 - OBRAS DE MELHORAMENTO DA SEDE SOCIAL - GES	DRJD	2013 - 2015	<b>3. Financ. Regional</b>	0	0	0	0	0	0
<b>TOTAL DO PROJECTO 50687</b>				0	0	0	0	0	0
<b>TOTAL DA MEDIDA</b>				0	0	0	0	0	0
<b>TOTAL DO PROGRAMA</b>				0	0	0	0	0	0

Mapa VIII - Investimento por Programas, Medidas, Projetos e Fontes de Financiamento

Ministério/Programa/Medida	Entidade responsável	Ano Início / Ano Fim	Fontes Financiamento	PROGRAMAÇÃO FINANCEIRA PLURIANUAL					
				Execução Anos Anteriores	2015 Pagamentos	2016	2017	Anos Seguintes	TOTAL
<b>SECRETARIA REGIONAL DA EDUCAÇÃO</b>									
055 - ASSISTENCIA TECNICA									
044 - ASSISTÊNCIA TÉCNICA									
51227 - ASSISTENCIA TECNICA	FGPFP	2015 - 2015							
			2. Financ. Comunitário	0	0	0	0	0	0
			3. Financ. Regional	0	0	0	0	0	0
<b>TOTAL DO PROJECTO 51227</b>				0	0	0	0	0	0
<b>TOTAL DA MEDIDA</b>				0	0	0	0	0	0
<b>TOTAL DO PROGRAMA</b>				0	0	0	0	0	0
<b>TOTAL DO MINISTÉRIO</b>				32 444 012	52 131 850	50 400	0	0	84 626 263
<b>TOTAL GERAL</b>				32 444 012	52 131 850	50 400	0	0	84 626 263
<b>TOTAL CONSOLIDADO</b>				32 444 012	51 887 653	50 400	0	0	84 382 065





**SECRETARIA REGIONAL DO AMBIENTE E RECURSOS NATURAIS**



Mapa VIII - Investimento por Programas, Medidas, Projetos e Fontes de Financiamento

Ministério/Programa/Medida	Entidade responsável	Ano Início / Ano Fim	Fontes Financiamento	PROGRAMAÇÃO FINANCEIRA PLURIANUAL					
				Execução Anos Anteriores	2015 Pagamentos	2016	2017	Anos Seguintes	TOTAL
<b>SECRETARIA REGIONAL DO AMBIENTE E RECURSOS NATURAIS</b>									
<b>043 - TURISMO, CULTURA E PATRIMONIO</b>									
<b>008 - PROMOÇÃO E VALORIZAÇÃO DA ATIVIDADE TURÍSTICA</b>									
50152 - RECUPERACAO E SINALIZACAO DE VEREDAS	DRF	2013 - 2018	<b>3. Financ. Regional</b>	23 816	5 670	80 000	80 000	240 000	429 486
<b>TOTAL DO PROJECTO 50152</b>				23 816	5 670	80 000	80 000	240 000	429 486
51190 - PROMOÇÃO E DIVULGAÇÃO DO PRODUTO "MADEIRA"	GSSRA	2015 - 2018	<b>2. Financ. Comunitário</b>	0	13 984	0	0	0	13 984
			<b>3. Financ. Regional</b>	0	26 449	51 450	51 450	51 450	180 799
<b>TOTAL DO PROJECTO 51190</b>				0	40 433	51 450	51 450	51 450	194 783
<b>TOTAL DA MEDIDA</b>				23 816	46 103	131 450	131 450	291 450	624 269
<b>TOTAL DO PROGRAMA</b>				23 816	46 103	131 450	131 450	291 450	624 269

Mapa VIII - Investimento por Programas, Medidas, Projetos e Fontes de Financiamento

Ministério/Programa/Medida	Entidade responsável	Ano Início / Ano Fim	Fontes Financiamento	PROGRAMAÇÃO FINANCEIRA PLURIANUAL					
				Execução Anos Anteriores	2015 Pagamentos	2016	2017	Anos Seguintes	TOTAL
<b>SECRETARIA REGIONAL DO AMBIENTE E RECURSOS NATURAIS</b>									
<b>047 - APERFEIÇOAMENTO E MODERNIZAÇÃO DO SISTEMA ADMINISTRATIVO</b>									
<b>021 - REFORÇO DA CAPACIDADE INSTITUCIONAL E DA EFICIÊNCIA DA ADMINISTRAÇÃO PÚBLICA E DOS SERVIÇOS PÚBLICOS</b>									
50107 - SIGOT-SISTEMA INFORM.E GESTAO ORDENAMENTO TERRITORIAL	DROTA	2013 - 2015							
			<b>2. Financ. Comunitário</b>	6 269	0	0	0	0	6 269
			<b>3. Financ. Regional</b>	1 106	0	0	0	0	1 106
<b>TOTAL DO PROJECTO 50107</b>				7 375	0	0	0	0	7 375
50156 - SISTEMA INFORM.DAS ACTIVIDADES DA SRA-BALCAO VERDE	GSSRA	2013 - 2015							
			<b>3. Financ. Regional</b>	0	0	0	0	0	0
<b>TOTAL DO PROJECTO 50156</b>				0	0	0	0	0	0
51059 - OPERACAO CADASTRAL	DROTA	2014 - 2018							
			<b>3. Financ. Regional</b>	0	11 877	800 000	800 000	800 000	2 411 877
<b>TOTAL DO PROJECTO 51059</b>				0	11 877	800 000	800 000	800 000	2 411 877
<b>TOTAL DA MEDIDA</b>				7 375	11 877	800 000	800 000	800 000	2 419 252
<b>TOTAL DO PROGRAMA</b>				7 375	11 877	800 000	800 000	800 000	2 419 252

Mapa VIII - Investimento por Programas, Medidas, Projetos e Fontes de Financiamento

Ministério/Programa/Medida	Entidade responsável	Ano Início / Ano Fim	Fontes Financiamento	PROGRAMAÇÃO FINANCEIRA PLURIANUAL					
				Execução Anos Anteriores	2015 Pagamentos	2016	2017	Anos Seguintes	TOTAL
<b>SECRETARIA REGIONAL DO AMBIENTE E RECURSOS NATURAIS</b>									
<b>051 - ATIVIDADES TRADICIONAIS</b>									
<b>030 - AGRICULTURA, DESENVOLVIMENTO RURAL E FLORESTAS</b>									
50148 - APOIO A EXPLORACAO DA INVEST GESTAO HIDROAGRICOLA,SA	GSSRA	2013 - 2018	<b>3. Financ. Regional</b>	1 681 578	1 681 577	2 300 000	2 300 000	2 300 000	10 263 155
<b>TOTAL DO PROJECTO 50148</b>				1 681 578	1 681 577	2 300 000	2 300 000	2 300 000	10 263 155
<b>TOTAL DA MEDIDA</b>				1 681 578	1 681 577	2 300 000	2 300 000	2 300 000	10 263 155
<b>031 - POTENCIAR A ECONOMIA DO MAR (PESCA E AQUICULTURA)</b>									
51223 - DIRETIVA QUADRO DA ESTRATÉGIA MARINHA DA RAM	DROTA	2015 - 2017	<b>3. Financ. Regional</b>	0	0	150 000	150 000	0	300 000
<b>TOTAL DO PROJECTO 51223</b>				0	0	150 000	150 000	0	300 000
<b>TOTAL DA MEDIDA</b>				0	0	150 000	150 000	0	300 000

Mapa VIII - Investimento por Programas, Medidas, Projetos e Fontes de Financiamento

Ministério/Programa/Medida	Entidade responsável	Ano Início / Ano Fim	Fontes Financiamento	PROGRAMAÇÃO FINANCEIRA PLURIANUAL					
				Execução Anos Anteriores	2015 Pagamentos	2016	2017	Anos Seguintes	TOTAL
<b>SECRETARIA REGIONAL DO AMBIENTE E RECURSOS NATURAIS</b>									
<b>051 - ATIVIDADES TRADICIONAIS</b>									
<b>033 - VALORIZAÇÃO DAS FLORESTAS, DA BIODIVERSIDADE E ÁREAS PROTEGIDAS</b>									
50007 - RECUPERAÇÃO E CONSERVAÇÃO DE ESPÉCIES E HABITATS NO MACIÇO MONTANHOSO DA MADEIRA	DRF	2013 - 2017	<b>2. Financ. Comunitário</b>	55 953	13 543	56 325	4 837	0	130 658
			<b>3. Financ. Regional</b>	59 533	14 422	59 928	5 146	0	139 029
<b>TOTAL DO PROJECTO 50007</b>				<b>115 486</b>	<b>27 965</b>	<b>116 253</b>	<b>9 983</b>	<b>0</b>	<b>269 687</b>
50009 - INVESTIGACAO DA FAUNA E DA FLORA	DRF	2013 - 2018	<b>3. Financ. Regional</b>	1 747	3 432	11 600	8 600	25 800	51 179
<b>TOTAL DO PROJECTO 50009</b>				<b>1 747</b>	<b>3 432</b>	<b>11 600</b>	<b>8 600</b>	<b>25 800</b>	<b>51 179</b>
50011 - NET BIOME-REDE BIODIV REGIOES ULTRAPERIFERICAS EUROPA-DRAMB	DRF	2013 - 2015	<b>3. Financ. Regional</b>	0	0	0	0	0	0
<b>TOTAL DO PROJECTO 50011</b>				<b>0</b>	<b>0</b>	<b>0</b>	<b>0</b>	<b>0</b>	<b>0</b>
50016 - BIOBASE-BASE DE DADOS BIODIVER ARQUIPELAGO DA MAD-DRAMB	DRF	2013 - 2015	<b>3. Financ. Regional</b>	33 747	0	0	0	0	33 747
<b>TOTAL DO PROJECTO 50016</b>				<b>33 747</b>	<b>0</b>	<b>0</b>	<b>0</b>	<b>0</b>	<b>33 747</b>
50064 - RECUPERACAO DA FLORESTA LAURISSILVA DAS FUNDURAS	DRF	2013 - 2018	<b>3. Financ. Regional</b>	0	0	10 000	10 000	30 000	50 000
<b>TOTAL DO PROJECTO 50064</b>				<b>0</b>	<b>0</b>	<b>10 000</b>	<b>10 000</b>	<b>30 000</b>	<b>50 000</b>

Mapa VIII - Investimento por Programas, Medidas, Projetos e Fontes de Financiamento

Ministério/Programa/Medida	Entidade responsável	Ano Início / Ano Fim	Fontes Financiamento	PROGRAMAÇÃO FINANCEIRA PLURIANUAL					
				Execução Anos Anteriores	2015 Pagamentos	2016	2017	Anos Seguintes	TOTAL
<b>SECRETARIA REGIONAL DO AMBIENTE E RECURSOS NATURAIS</b>									
<b>051 - ATIVIDADES TRADICIONAIS</b>									
<b>033 - VALORIZAÇÃO DAS FLORESTAS, DA BIODIVERSIDADE E ÁREAS PROTEGIDAS</b>									
50074 - RACIONALIZACAO DO REGIME SILVOPASTORIL	DRF	2013 - 2018	<b>3. Financ. Regional</b>	3 563	13 081	13 000	13 100	32 300	75 043
<b>TOTAL DO PROJECTO 50074</b>				<b>3 563</b>	<b>13 081</b>	<b>13 000</b>	<b>13 100</b>	<b>32 300</b>	<b>75 043</b>
50082 - FOMENTO CINEGETICO	DRF	2013 - 2018	<b>3. Financ. Regional</b>	2 101	3 177	19 750	4 750	12 750	42 528
<b>TOTAL DO PROJECTO 50082</b>				<b>2 101</b>	<b>3 177</b>	<b>19 750</b>	<b>4 750</b>	<b>12 750</b>	<b>42 528</b>
50093 - REPOVOAMENTO PISCICOLA	DRF	2013 - 2018	<b>3. Financ. Regional</b>	848	2 714	5 000	5 000	15 000	28 562
<b>TOTAL DO PROJECTO 50093</b>				<b>848</b>	<b>2 714</b>	<b>5 000</b>	<b>5 000</b>	<b>15 000</b>	<b>28 562</b>
50096 - MELHORAMENTOS INFRAESTRUTURAS FLORESTAIS E VIGILANCIA	DRF	2013 - 2018	<b>1. Financ. Nacional</b>	0	102 543	0	0	0	102 543
			<b>3. Financ. Regional</b>	55 739	19 694	15 000	15 000	45 000	150 432
<b>TOTAL DO PROJECTO 50096</b>				<b>55 739</b>	<b>122 237</b>	<b>15 000</b>	<b>15 000</b>	<b>45 000</b>	<b>252 975</b>
50099 - OPERACAO VERDE	DRF	2013 - 2018	<b>3. Financ. Regional</b>	305 566	0	5 000	5 000	15 000	330 566
<b>TOTAL DO PROJECTO 50099</b>				<b>305 566</b>	<b>0</b>	<b>5 000</b>	<b>5 000</b>	<b>15 000</b>	<b>330 566</b>

Mapa VIII - Investimento por Programas, Medidas, Projetos e Fontes de Financiamento

Ministério/Programa/Medida	Entidade responsável	Ano Início / Ano Fim	Fontes Financiamento	PROGRAMAÇÃO FINANCEIRA PLURIANUAL					
				Execução Anos Anteriores	2015 Pagamentos	2016	2017	Anos Seguintes	TOTAL
<b>SECRETARIA REGIONAL DO AMBIENTE E RECURSOS NATURAIS</b>									
<b>051 - ATIVIDADES TRADICIONAIS</b>									
<b>033 - VALORIZAÇÃO DAS FLORESTAS, DA BIODIVERSIDADE E ÁREAS PROTEGIDAS</b>									
50105 - CONSTR.MELH INFR.-ESTR.LAZER EM PARQUES FLORESTAIS	DRF	2013 - 2018							
			<b>1. Financ. Nacional</b>	0	83 837	0	0	0	83 837
			<b>3. Financ. Regional</b>	10 663	41 739	15 000	15 000	45 000	127 402
<b>TOTAL DO PROJECTO 50105</b>				10 663	125 576	15 000	15 000	45 000	211 239
50110 - SISTEMA DE INFORMACAO FLORESTAL	DRF	2013 - 2015							
			<b>2. Financ. Comunitário</b>	0	25 996	0	0	0	25 996
			<b>3. Financ. Regional</b>	0	4 588	0	0	0	4 588
<b>TOTAL DO PROJECTO 50110</b>				0	30 584	0	0	0	30 584
50114 - PLANO REGIONAL DE ORDENAMENTO FLORESTAL	DRF	2013 - 2015							
			<b>2. Financ. Comunitário</b>	0	70 977	0	0	0	70 977
			<b>3. Financ. Regional</b>	0	12 525	0	0	0	12 525
<b>TOTAL DO PROJECTO 50114</b>				0	83 503	0	0	0	83 503
50173 - ÁREAS PROTEGIDAS	PNM	2013 - 2016							
			<b>2. Financ. Comunitário</b>	31	0	0	0	0	31
			<b>3. Financ. Regional</b>	16 172	47 351	0	0	0	63 523
<b>TOTAL DO PROJECTO 50173</b>				16 203	47 351	0	0	0	63 553

Mapa VIII - Investimento por Programas, Medidas, Projetos e Fontes de Financiamento

Ministério/Programa/Medida	Entidade responsável	Ano Início / Ano Fim	Fontes Financiamento	PROGRAMAÇÃO FINANCEIRA PLURIANUAL					
				Execução Anos Anteriores	2015 Pagamentos	2016	2017	Anos Seguintes	TOTAL
<b>SECRETARIA REGIONAL DO AMBIENTE E RECURSOS NATURAIS</b>									
<b>051 - ATIVIDADES TRADICIONAIS</b>									
<b>033 - VALORIZAÇÃO DAS FLORESTAS, DA BIODIVERSIDADE E ÁREAS PROTEGIDAS</b>									
50212 - REDUCAO DO IMPACTO ESP.INVASORAS NOS ILHEUS DO P.SANTO-PNM	PNM	2013 - 2015							
			2. <b>Financ. Comunitário</b>	82 653	102	0	0	0	82 755
			3. <b>Financ. Regional</b>	126 436	36 735	0	0	0	176 023
<b>TOTAL DO PROJECTO 50212</b>				209 089	36 837	0	0	0	258 777
50214 - ESPÉCIES PRIORITÁRIAS DA REDE NATURA 2000	PNM	2013 - 2016							
			2. <b>Financ. Comunitário</b>	959	0	0	0	0	959
			3. <b>Financ. Regional</b>	22 358	2 471	0	0	0	24 830
<b>TOTAL DO PROJECTO 50214</b>				23 317	2 471	0	0	0	25 789
50951 - RECOVER NATURA	PNM	2013 - 2017							
			2. <b>Financ. Comunitário</b>	0	0	0	0	0	0
			3. <b>Financ. Regional</b>	0	188 236	0	0	0	188 236
<b>TOTAL DO PROJECTO 50951</b>				0	188 236	0	0	0	188 236
51161 - INSTALAÇÃO DE UM RECIFE ARTIFICIAL NO GARAJAU	PNM	2014 - 2015							
			2. <b>Financ. Comunitário</b>	0	0	0	0	0	0
			3. <b>Financ. Regional</b>	0	0	0	0	0	0
<b>TOTAL DO PROJECTO 51161</b>				0	0	0	0	0	0
51279 - LIFE LOBO MARINHO	PNM	2015 - 2018							
			2. <b>Financ. Comunitário</b>	0	12 738	49 600	49 600	0	111 938
			3. <b>Financ. Regional</b>	0	0	30 400	30 400	0	60 800
<b>TOTAL DO PROJECTO 51279</b>				0	12 738	80 000	80 000	0	172 738

Mapa VIII - Investimento por Programas, Medidas, Projetos e Fontes de Financiamento

Ministério/Programa/Medida	Entidade responsável	Ano Início / Ano Fim	Fontes Financiamento	PROGRAMAÇÃO FINANCEIRA PLURIANUAL					
				Execução Anos Anteriores	2015 Pagamentos	2016	2017	Anos Seguintes	TOTAL
<b>SECRETARIA REGIONAL DO AMBIENTE E RECURSOS NATURAIS</b>									
<b>051 - ATIVIDADES TRADICIONAIS</b>									
<b>033 - VALORIZAÇÃO DAS FLORESTAS, DA BIODIVERSIDADE E ÁREAS PROTEGIDAS</b>									
51341 - INSTALAÇÃO DE RECIFE ARTIFICIAL NO MAR DA ILHA DO PORTO SANTO MEDIANTE O AFUNDAMENTO DA CORVETA PEREIRA DE EÇA	PNM	2015 - 2016							
			<b>2. Financ. Comunitário</b>	0	0	0	0	0	0
			<b>3. Financ. Regional</b>	0	0	0	0	0	0
<b>TOTAL DO PROJECTO 51341</b>				0	0	0	0	0	0
<b>TOTAL DA MEDIDA</b>				778 069	699 902	290 603	166 433	220 850	2 168 708
<b>TOTAL DO PROGRAMA</b>				2 459 647	2 381 479	2 740 603	2 616 433	2 520 850	12 731 863

Mapa VIII - Investimento por Programas, Medidas, Projetos e Fontes de Financiamento

Ministério/Programa/Medida	Entidade responsável	Ano Início / Ano Fim	Fontes Financiamento	PROGRAMAÇÃO FINANCEIRA PLURIANUAL					
				Execução Anos Anteriores	2015 Pagamentos	2016	2017	Anos Seguintes	TOTAL
<b>SECRETARIA REGIONAL DO AMBIENTE E RECURSOS NATURAIS</b>									
<b>052 - ORDENAMENTO URBANO E TERRITORIAL</b>									
<b>034 - ORDENAMENTO URBANO E RURAL</b>									
50080 - ESTUDOS E PLANOS DE GESTAO TERRITORIAL	DROTA	2013 - 2017	<b>3. Financ. Regional</b>	253 694	17 443	150 000	150 000	0	571 137
<b>TOTAL DO PROJECTO 50080</b>				253 694	17 443	150 000	150 000	0	571 137
50100 - LITOMAC-GESTAO SUST DESEV.ECONOM.ECOLOG.MACARONESIA	DROTA	2013 - 2017	<b>2. Financ. Comunitário</b>	25 917	0	0	0	0	25 917
			<b>3. Financ. Regional</b>	4 574	0	100 000	100 000	0	204 574
<b>TOTAL DO PROJECTO 50100</b>				30 490	0	100 000	100 000	0	230 490
51056 - PROJETOS DE INTERVENÇÃO DA ORLA COSTEIRA -PIOC	DROTA	2014 - 2017	<b>3. Financ. Regional</b>	0	2 254	100 000	100 000	0	202 254
<b>TOTAL DO PROJECTO 51056</b>				0	2 254	100 000	100 000	0	202 254
<b>TOTAL DA MEDIDA</b>				284 184	19 697	350 000	350 000	0	1 003 881
<b>036 - SOLO E PAISAGEM</b>									
50005 - GESTAO E MONITORIZACAO INFRAESTRUTURAS AMBIENTAIS	DROTA	2013 - 2018	<b>2. Financ. Comunitário</b>	0	0	0	0	0	0
			<b>3. Financ. Regional</b>	28 050	118 689	46 634	67 922	144 100	405 395
<b>TOTAL DO PROJECTO 50005</b>				28 050	118 689	46 634	67 922	144 100	405 395
<b>TOTAL DA MEDIDA</b>				28 050	118 689	46 634	67 922	144 100	405 395

Mapa VIII - Investimento por Programas, Medidas, Projetos e Fontes de Financiamento

Ministério/Programa/Medida	Entidade responsável	Ano Início / Ano Fim	Fontes Financiamento	PROGRAMAÇÃO FINANCEIRA PLURIANUAL					
				Execução Anos Anteriores	2015 Pagamentos	2016	2017	Anos Seguintes	TOTAL
<b>SECRETARIA REGIONAL DO AMBIENTE E RECURSOS NATURAIS</b>									
<b>052 - ORDENAMENTO URBANO E TERRITORIAL</b>									
<b>037 - GOVERNAÇÃO E ADMINISTRAÇÃO DO TERRITÓRIO</b>									
50073 - SISTEMA INFORMATIVO AMBIENTAL-DRAMB	DROTA	2013 - 2018	<b>3. Financ. Regional</b>	386 707	27 207	82 000	82 000	82 000	659 914
<b>TOTAL DO PROJECTO 50073</b>				386 707	27 207	82 000	82 000	82 000	659 914
50077 - PROGRAMAS AMBIENTAIS	DROTA	2013 - 2018	<b>3. Financ. Regional</b>	13 460	5 840	26 000	28 600	30 000	103 899
<b>TOTAL DO PROJECTO 50077</b>				13 460	5 840	26 000	28 600	30 000	103 899
50133 - PROMOÇÃO E EXTENSÃO FLORESTAL	DRF	2013 - 2018	<b>3. Financ. Regional</b>	220	262	5 000	5 000	15 000	25 483
<b>TOTAL DO PROJECTO 50133</b>				220	262	5 000	5 000	15 000	25 483
50138 - RECUP. BENEF.INFRA-ESTRUT.NA QUINTA DO SANTO DA SERRA	DRF	2013 - 2018	<b>3. Financ. Regional</b>	18 832	1 948	10 000	10 000	30 000	70 780
<b>TOTAL DO PROJECTO 50138</b>				18 832	1 948	10 000	10 000	30 000	70 780
50140 - RECUPERAÇÃO DE ESPAÇOS VERDES NO JARDIM BOTANICO	DRF	2013 - 2018	<b>2. Financ. Comunitário</b>	0	0	70 000	420 000	0	490 000
			<b>3. Financ. Regional</b>	110 228	47 770	856 000	506 000	258 000	1 777 998
<b>TOTAL DO PROJECTO 50140</b>				110 228	47 770	926 000	926 000	258 000	2 267 998

Mapa VIII - Investimento por Programas, Medidas, Projetos e Fontes de Financiamento

Ministério/Programa/Medida	Entidade responsável	Ano Início / Ano Fim	Fontes Financiamento	PROGRAMAÇÃO FINANCEIRA PLURIANUAL					
				Execução Anos Anteriores	2015 Pagamentos	2016	2017	Anos Seguintes	TOTAL
<b>SECRETARIA REGIONAL DO AMBIENTE E RECURSOS NATURAIS</b>									
<b>052 - ORDENAMENTO URBANO E TERRITORIAL</b>									
<b>037 - GOVERNAÇÃO E ADMINISTRAÇÃO DO TERRITÓRIO</b>									
50348 - CENTRO DE INFORMACAO DO SERVICO PNM-PNM	PNM	2013 - 2016	<b>3. Financ. Regional</b>	4 020	1 284	0	0	0	5 303
<b>TOTAL DO PROJECTO 50348</b>				4 020	1 284	0	0	0	5 303
50490 - CONHECER E CONSERVAR A BIODIVERSIDADE - LIFE	PNM	2013 - 2015	<b>2. Financ. Comunitário</b>	26 738	0	0	0	0	26 738
			<b>3. Financ. Regional</b>	14 100	19 269	0	0	0	47 470
<b>TOTAL DO PROJECTO 50490</b>				40 839	19 269	0	0	0	74 208
<b>TOTAL DA MEDIDA</b>				574 305	103 581	1 049 000	1 051 600	415 000	3 207 586
<b>TOTAL DO PROGRAMA</b>				886 540	241 966	1 445 634	1 469 522	559 100	4 616 862

Mapa VIII - Investimento por Programas, Medidas, Projetos e Fontes de Financiamento

Ministério/Programa/Medida	Entidade responsável	Ano Início / Ano Fim	Fontes Financiamento	PROGRAMAÇÃO FINANCEIRA PLURIANUAL					
				Execução Anos Anteriores	2015 Pagamentos	2016	2017	Anos Seguintes	TOTAL
<b>SECRETARIA REGIONAL DO AMBIENTE E RECURSOS NATURAIS</b>									
<b>053 - PROMOVER A ADAPTAÇÃO AS ALTERAÇÕES CLIMATICAS E A PREVENÇÃO E GESTÃO DE RISCOS</b>									
<b>041 - PREVENÇÃO E GESTÃO DE RISCOS NATURAIS E ANTRÓPICOS</b>									
50120 - PREVENCAO DE INCENDIOS FLORESTAIS	DRF	2013 - 2018							
			<b>3. Financ. Regional</b>	94 245	466 285	20 000	20 000	60 000	660 530
<b>TOTAL DO PROJECTO 50120</b>				94 245	466 285	20 000	20 000	60 000	660 530
50122 - CONTROLO DA INCIDENCIA DOS FOGOS FLORESTAIS	DRF	2013 - 2018							
			<b>3. Financ. Regional</b>	212 445	0	20 000	20 000	60 000	312 445
<b>TOTAL DO PROJECTO 50122</b>				212 445	0	20 000	20 000	60 000	312 445
50123 - PLANO DE REPOVOAMENTO FLORESTAL E CORRECAO TORRENCIAL	DRF	2013 - 2018							
			<b>3. Financ. Regional</b>	376 863	77 510	120 500	122 500	373 500	1 070 873
<b>TOTAL DO PROJECTO 50123</b>				376 863	77 510	120 500	122 500	373 500	1 070 873
50128 - CONTROLO SANITARIO E INSPECAO FITOSSANITARIA FLORESTAL	DRF	2013 - 2018							
			<b>3. Financ. Regional</b>	130 871	17 340	47 000	47 000	141 000	383 211
<b>TOTAL DO PROJECTO 50128</b>				130 871	17 340	47 000	47 000	141 000	383 211
<b>TOTAL DA MEDIDA</b>				814 424	561 135	207 500	209 500	634 500	2 427 059

Mapa VIII - Investimento por Programas, Medidas, Projetos e Fontes de Financiamento

Ministério/Programa/Medida	Entidade responsável	Ano Início / Ano Fim	Fontes Financiamento	PROGRAMAÇÃO FINANCEIRA PLURIANUAL					
				Execução Anos Anteriores	2015 Pagamentos	2016	2017	Anos Seguintes	TOTAL
<b>SECRETARIA REGIONAL DO AMBIENTE E RECURSOS NATURAIS</b>									
<b>053 - PROMOVER A ADAPTAÇÃO AS ALTERAÇÕES CLIMÁTICAS E A PREVENÇÃO E GESTÃO DE RISCOS</b>									
<b>042 - PROMOÇÃO DE INVESTIMENTOS PARA ABORDAR RISCOS ESPECÍFICOS</b>									
51226 - CLIMA _ ESTRATÉGIA REGIONAL DE ADAPTAÇÃO ÀS ALTERAÇÕES CLIMÁTICAS	DROTA	2015 - 2015							
			<b>2. Financ. Comunitário</b>	0	210 465	0	0	0	210 465
			<b>3. Financ. Regional</b>	0	37 141	0	0	0	37 141
<b>TOTAL DO PROJECTO 51226</b>				0	247 606	0	0	0	247 606
<b>TOTAL DA MEDIDA</b>				0	247 606	0	0	0	247 606
<b>TOTAL DO PROGRAMA</b>				814 424	808 741	207 500	209 500	634 500	2 674 665

Mapa VIII - Investimento por Programas, Medidas, Projetos e Fontes de Financiamento

Ministério/Programa/Medida	Entidade responsável	Ano Início / Ano Fim	Fontes Financiamento	PROGRAMAÇÃO FINANCEIRA PLURIANUAL					
				Execução Anos Anteriores	2015 Pagamentos	2016	2017	Anos Seguintes	TOTAL
<b>SECRETARIA REGIONAL DO AMBIENTE E RECURSOS NATURAIS</b>									
<b>054 - INFRAESTRUTURAS AMBIENTAIS</b>									
<b>043 - INVESTIMENTO NOS SECTORES DA ÁGUA E DOS RESÍDUOS</b>									
50020 - APOIOS A VALOR AMBIENTE, S.A.	GSSRA	2013 - 2018	<b>3. Financ. Regional</b>	5 373 049	5 159 217	1 441 160	1 441 160	2 882 320	16 296 907
<b>TOTAL DO PROJECTO 50020</b>				5 373 049	5 159 217	1 441 160	1 441 160	2 882 320	16 296 907
50023 - DESTINO FINAL DE AGUAS RESIDUAIS EM ZONAS RURAIS-DRAMB	DROTA	2013 - 2016	<b>3. Financ. Regional</b>	1 984	0	0	0	0	1 984
<b>TOTAL DO PROJECTO 50023</b>				1 984	0	0	0	0	1 984
50043 - DESTINO FINAL DE AGUAS RESIDUAIS NO CONC.PONTA DO SOL-DRAMB	DROTA	2013 - 2018	<b>3. Financ. Regional</b>	0	0	7 500	7 500	7 500	22 500
<b>TOTAL DO PROJECTO 50043</b>				0	0	7 500	7 500	7 500	22 500
50051 - DESTINO FINAL DE AGUAS RESIDUAIS DE MACHICO-DRAMB	DROTA	2013 - 2015	<b>3. Financ. Regional</b>	0	5 713	0	0	0	5 713
<b>TOTAL DO PROJECTO 50051</b>				0	5 713	0	0	0	5 713
50053 - DESTINO FINAL AGUAS RESIDU FREG.CALHETA-ARCO CALHETA-DRAMB	DROTA	2013 - 2015	<b>3. Financ. Regional</b>	0	356 348	0	0	0	356 348
<b>TOTAL DO PROJECTO 50053</b>				0	356 348	0	0	0	356 348
50056 - REFORMULACAO DO SISTEMA TRATAMENTO DA ETAR DO CANICO-DRAMB	DROTA	2013 - 2015	<b>1. Financ. Nacional</b>	0	2 173 735	0	0	0	2 173 735
			<b>3. Financ. Regional</b>	0	0	0	0	0	0
<b>TOTAL DO PROJECTO 50056</b>				0	2 173 735	0	0	0	2 173 735

Mapa VIII - Investimento por Programas, Medidas, Projetos e Fontes de Financiamento

Ministério/Programa/Medida	Entidade responsável	Ano Início / Ano Fim	Fontes Financiamento	PROGRAMAÇÃO FINANCEIRA PLURIANUAL					
				Execução Anos Anteriores	2015 Pagamentos	2016	2017	Anos Seguintes	TOTAL
<b>SECRETARIA REGIONAL DO AMBIENTE E RECURSOS NATURAIS</b>									
<b>054 - INFRAESTRUTURAS AMBIENTAIS</b>									
<b>043 - INVESTIMENTO NOS SECTORES DA ÁGUA E DOS RESÍDUOS</b>									
50057 - CONSERV.EDIF.E EQUIP.ESTACOES TRATAM.ELEV.AGUAS RESID-DRAMB	DROTA	2013 - 2018	<b>3. Financ. Regional</b>	153 657	0	16 000	16 000	16 000	201 657
<b>TOTAL DO PROJECTO 50057</b>				153 657	0	16 000	16 000	16 000	201 657
50059 - DEST FINAL AG RESD DAS FREG PONTA PARGO E ACHA CRUZ-DRAMB	DROTA	2013 - 2015	<b>3. Financ. Regional</b>	0	0	0	0	0	0
<b>TOTAL DO PROJECTO 50059</b>				0	0	0	0	0	0
50060 - AVALI QUALI AGUAS COST DOCES SUPERF SUBTER DA RAM-DRAMB	DROTA	2013 - 2018	<b>3. Financ. Regional</b>	0	0	15 000	15 000	15 000	45 000
<b>TOTAL DO PROJECTO 50060</b>				0	0	15 000	15 000	15 000	45 000
50061 - ACOES PARA IMPLEMENTACAO DA DIRETIVA-QUADRO DA AGUA-DRAMB	DROTA	2013 - 2018	<b>2. Financ. Comunitário</b>	0	28 049	419 000	361 000	803 000	1 611 049
			<b>3. Financ. Regional</b>	89 746	5 445	92 028	82 028	159 028	428 275
<b>TOTAL DO PROJECTO 50061</b>				89 746	33 494	511 028	443 028	962 028	2 039 324
50101 - INFRAESTRUTURAS DO SISTEMA DA VALOR AMBIENTE S.A.	GSSRA	2013 - 2018	<b>3. Financ. Regional</b>	4 702 533	3 458 360	1 638 542	1 638 542	2 062 604	13 500 581
<b>TOTAL DO PROJECTO 50101</b>				4 702 533	3 458 360	1 638 542	1 638 542	2 062 604	13 500 581
51187 - SISTEMAS DE ABASTECIMENTO DE ÁGUA E SANEAMENTO	GSSRA	2015 - 2016	<b>3. Financ. Regional</b>	0	397 859	0	0	0	397 859
<b>TOTAL DO PROJECTO 51187</b>				0	397 859	0	0	0	397 859

Mapa VIII - Investimento por Programas, Medidas, Projetos e Fontes de Financiamento

Ministério/Programa/Medida	Entidade responsável	Ano Início / Ano Fim	Fontes Financiamento	PROGRAMAÇÃO FINANCEIRA PLURIANUAL					
				Execução Anos Anteriores	2015 Pagamentos	2016	2017	Anos Seguintes	TOTAL
<b>SECRETARIA REGIONAL DO AMBIENTE E RECURSOS NATURAIS</b>									
<b>054 - INFRAESTRUTURAS AMBIENTAIS</b>									
<b>043 - INVESTIMENTO NOS SECTORES DA ÁGUA E DOS RESÍDUOS</b>									
51189 - REMODELAÇÃO E RECUPERAÇÃO DE REDES DE ABASTECIMENTO DE ÁGUA POTÁVEL E REDES DE ÁGUAS RESIDUAIS	GSSRA	2015 - 2017	<b>3. Financ. Regional</b>	0	0	90 000	90 000	0	180 000
<b>TOTAL DO PROJECTO 51189</b>				0	0	90 000	90 000	0	180 000
<b>TOTAL DA MEDIDA</b>				10 320 969	11 584 726	3 719 230	3 651 230	5 945 452	35 221 607
<b>TOTAL DO PROGRAMA</b>				10 320 969	11 584 726	3 719 230	3 651 230	5 945 452	35 221 607
<b>TOTAL DO MINISTÉRIO</b>				14 512 770	15 074 892	9 044 417	8 878 135	10 751 352	58 261 566
<b>TOTAL GERAL</b>				14 512 770	15 074 892	9 044 417	8 878 135	10 751 352	58 261 566
<b>TOTAL CONSOLIDADO</b>				14 512 770	15 074 892	9 044 417	8 878 135	10 751 352	58 261 566



**SECRETARIA REGIONAL DA SAÚDE**



Mapa VIII - Investimento por Programas, Medidas, Projetos e Fontes de Financiamento

Ministério/Programa/Medida	Entidade responsável	Ano Início / Ano Fim	Fontes Financiamento	PROGRAMAÇÃO FINANCEIRA PLURIANUAL					
				Execução Anos Anteriores	2015 Pagamentos	2016	2017	Anos Seguintes	TOTAL
<b>SECRETARIA REGIONAL DA SAÚDE</b>									
<b>050 - SAÚDE</b>									
<b>027 - REFORÇO DA ACESSIBILIDADE E DA QUALIDADE DOS SERVIÇOS DE SAÚDE</b>									
50221 - FORMAÇÃO E APERFEIÇOAMENTO PROFISSIONAL	IASAUDE	2013 - 2016	<b>2. Financ. Comunitário</b>	31 898	0	0	0	0	31 898
			<b>3. Financ. Regional</b>	0	0	0	0	0	0
<b>TOTAL DO PROJECTO 50221</b>				<b>31 898</b>	<b>0</b>	<b>0</b>	<b>0</b>	<b>0</b>	<b>31 898</b>
50415 - EQUIPAMENTOS DE INOVAÇÃO E SUBSTITUIÇÃO	IASAUDE	2013 - 2016	<b>3. Financ. Regional</b>	3 865	5 081	0	0	0	8 946
<b>TOTAL DO PROJECTO 50415</b>				<b>3 865</b>	<b>5 081</b>	<b>0</b>	<b>0</b>	<b>0</b>	<b>8 946</b>
50442 - SISTEMA DE INFORMAÇÃO INTEGRADO DA SAÚDE	IASAUDE	2013 - 2016	<b>2. Financ. Comunitário</b>	0	0	0	0	0	0
			<b>3. Financ. Regional</b>	0	0	0	0	0	0
<b>TOTAL DO PROJECTO 50442</b>				<b>0</b>	<b>0</b>	<b>0</b>	<b>0</b>	<b>0</b>	<b>0</b>
51320 - COMPUTADORES PARA CENTROS DE SAÚDE E MEMÓRIAS	SESARAM	2015 - 2015	<b>1. Financ. Nacional</b>	0	0	0	0	0	0
			<b>3. Financ. Regional</b>	0	0	0	0	0	0
<b>TOTAL DO PROJECTO 51320</b>				<b>0</b>	<b>0</b>	<b>0</b>	<b>0</b>	<b>0</b>	<b>0</b>
51347 - 4 ESTAÇÕES DE ENFERMAGEM PARA B.O. E IMPRESSORAS ETIQUETADORAS	SESARAM	2015 - 2015	<b>1. Financ. Nacional</b>	0	0	0	0	0	0
			<b>3. Financ. Regional</b>	0	221 307	0	0	0	221 307
<b>TOTAL DO PROJECTO 51347</b>				<b>0</b>	<b>221 307</b>	<b>0</b>	<b>0</b>	<b>0</b>	<b>221 307</b>

Mapa VIII - Investimento por Programas, Medidas, Projetos e Fontes de Financiamento

Ministério/Programa/Medida	Entidade responsável	Ano Início / Ano Fim	Fontes Financiamento	PROGRAMAÇÃO FINANCEIRA PLURIANUAL					
				Execução Anos Anteriores	2015 Pagamentos	2016	2017	Anos Seguintes	TOTAL
<b>SECRETARIA REGIONAL DA SAÚDE</b>									
<b>050 - SAÚDE</b>									
<b>027 - REFORÇO DA ACESSIBILIDADE E DA QUALIDADE DOS SERVIÇOS DE SAÚDE</b>									
51348 - ATUALIZAÇÃO DE 2 LICENÇA WINDEV VERSAO 15 PARA 20	SESARAM	2015 - 2015							
			<b>1. Financ. Nacional</b>	0	0	0	0	0	0
			<b>3. Financ. Regional</b>	0	2 234	0	0	0	2 234
<b>TOTAL DO PROJECTO 51348</b>				0	2 234	0	0	0	2 234
<b>TOTAL DA MEDIDA</b>				35 763	228 623	0	0	0	264 386

Mapa VIII - Investimento por Programas, Medidas, Projetos e Fontes de Financiamento

Ministério/Programa/Medida	Entidade responsável	Ano Início / Ano Fim	Fontes Financiamento	PROGRAMAÇÃO FINANCEIRA PLURIANUAL					
				Execução Anos Anteriores	2015 Pagamentos	2016	2017	Anos Seguintes	TOTAL
<b>SECRETARIA REGIONAL DA SAÚDE</b>									
<b>050 - SAÚDE</b>									
<b>028 - REFORÇO DA PROMOÇÃO DA SAÚDE PÚBLICA E DA MELHORIA DOS CUIDADOS DE SAÚDE</b>									
50449 - PROMOÇÃO E PROTEÇÃO DA SAÚDE	IASAÚDE	2013 - 2016	<b>3. Financ. Regional</b>	1 241	14 856	0	0	0	16 097
<b>TOTAL DO PROJECTO 50449</b>				1 241	14 856	0	0	0	16 097
50457 - INFORMAÇÃO, PLANEAMENTO E QUALIDADE EM SAÚDE	IASAÚDE	2013 - 2016	<b>3. Financ. Regional</b>	112	7 755	0	0	0	7 867
<b>TOTAL DO PROJECTO 50457</b>				112	7 755	0	0	0	7 867
50491 - PREVENÇÃO E CONTROLO DA DOENÇA	IASAÚDE	2013 - 2016	<b>3. Financ. Regional</b>	82 129	66 319	0	0	0	148 448
<b>TOTAL DO PROJECTO 50491</b>				82 129	66 319	0	0	0	148 448
51318 - AQUISIÇÃO ESTAÇÕES DIAGNOSTICO IMAGIOLOGICO	SESARAM	2015 - 2015	<b>1. Financ. Nacional</b>	0	0	0	0	0	0
			<b>3. Financ. Regional</b>	0	86 586	0	0	0	86 586
<b>TOTAL DO PROJECTO 51318</b>				0	86 586	0	0	0	86 586
51319 - AQUISIÇÃO EQUIPAMENTO RASTREIO CANCRO DA MAMA	SESARAM	2015 - 2015	<b>1. Financ. Nacional</b>	0	0	0	0	0	0
			<b>3. Financ. Regional</b>	0	98 063	0	0	0	98 063
<b>TOTAL DO PROJECTO 51319</b>				0	98 063	0	0	0	98 063
51321 - EQUIPAMENTOS PARA CIRURGIA AMBULATORIO E CPMA	SESARAM	2015 - 2015	<b>3. Financ. Regional</b>	0	0	0	0	0	0
<b>TOTAL DO PROJECTO 51321</b>				0	0	0	0	0	0

Mapa VIII - Investimento por Programas, Medidas, Projetos e Fontes de Financiamento

Ministério/Programa/Medida	Entidade responsável	Ano Início / Ano Fim	Fontes Financiamento	PROGRAMAÇÃO FINANCEIRA PLURIANUAL					
				Execução Anos Anteriores	2015 Pagamentos	2016	2017	Anos Seguintes	TOTAL
<b>SECRETARIA REGIONAL DA SAÚDE</b>									
<b>050 - SAÚDE</b>									
<b>028 - REFORÇO DA PROMOÇÃO DA SAÚDE PÚBLICA E DA MELHORIA DOS CUIDADOS DE SAÚDE</b>									
51322 - EQUIPAMENTO DE MONOTIRIZACAO URGENCIA E UPGRADE CENTRAL MONIT.	SESARAM	2015 - 2015	<b>3. Financ. Regional</b>	0	0	0	0	0	0
<b>TOTAL DO PROJECTO 51322</b>				0	0	0	0	0	0
51323 - BRAÇO DE TETO PARA MICROSCOPIO - BLOCO OPERATORIO	SESARAM	2015 - 2015	<b>1. Financ. Nacional</b>	0	0	0	0	0	0
			<b>3. Financ. Regional</b>	0	45 578	0	0	0	45 578
<b>TOTAL DO PROJECTO 51323</b>				0	45 578	0	0	0	45 578
51350 - EQUIPAMENTOS DE NATUREZA BASICA SESARM	SESARAM	2015 - 2015	<b>1. Financ. Nacional</b>	0	0	0	0	0	0
			<b>3. Financ. Regional</b>	0	849 020	0	0	0	849 020
<b>TOTAL DO PROJECTO 51350</b>				0	849 020	0	0	0	849 020
51351 - DIVERSOS EQUIPAMENTOS SESARAM	SESARAM	2015 - 2015	<b>1. Financ. Nacional</b>	0	0	0	0	0	0
			<b>3. Financ. Regional</b>	0	1 957	0	0	0	1 957
<b>TOTAL DO PROJECTO 51351</b>				0	1 957	0	0	0	1 957
51358 - PROGRAMA DE RECUPERAÇÃO DE CIRURGIAS	IASAUDE	2015 - 2016	<b>3. Financ. Regional</b>	0	0	0	0	0	0
<b>TOTAL DO PROJECTO 51358</b>				0	0	0	0	0	0
<b>TOTAL DA MEDIDA</b>				83 482	1 170 134	0	0	0	1 253 616

Mapa VIII - Investimento por Programas, Medidas, Projetos e Fontes de Financiamento

Ministério/Programa/Medida	Entidade responsável	Ano Início / Ano Fim	Fontes Financiamento	PROGRAMAÇÃO FINANCEIRA PLURIANUAL					
				Execução Anos Anteriores	2015 Pagamentos	2016	2017	Anos Seguintes	TOTAL
<b>SECRETARIA REGIONAL DA SAÚDE</b>									
<b>050 - SAÚDE</b>									
<b>029 - MELHORIA E REORDENAMENTO DA REDE DE INFRAESTRUTURAS DO SECTOR DA SAÚDE</b>									
50643 - CONSTRUÇÃO DO CENTRO DE SAÚDE E LAR DE IDOSOS DE CAMARA DE LOBOS	GSSRS	2013 - 2016	<b>3. Financ. Regional</b>	5 152	0	0	0	0	5 152
<b>TOTAL DO PROJECTO 50643</b>				5 152	0	0	0	0	5 152
51315 - OBRA RECUPERAÇÃO EDIFÍCIO CC BOM JESUS	SESARAM	2015 - 2016	<b>1. Financ. Nacional</b>	0	0	0	0	0	0
			<b>3. Financ. Regional</b>	0	957 077	2 664 329	0	0	3 621 406
<b>TOTAL DO PROJECTO 51315</b>				0	957 077	2 664 329	0	0	3 621 406
51316 - OBRA EDIFÍCIO INSTALAÇÃO SISTEMA MICRO-ONDAS	SESARAM	2015 - 2015	<b>1. Financ. Nacional</b>	0	0	0	0	0	0
			<b>3. Financ. Regional</b>	0	652 828	0	0	0	652 828
<b>TOTAL DO PROJECTO 51316</b>				0	652 828	0	0	0	652 828
51317 - OBRA REMODELAÇÃO AMPLIAÇÃO URGÊNCIA BLOCO OPERATÓRIO E SERVIÇOS DE APOIO AO HNM	SESARAM	2015 - 2017	<b>1. Financ. Nacional</b>	0	0	0	0	0	0
			<b>3. Financ. Regional</b>	0	0	10 248 000	6 832 000	0	17 080 000
<b>TOTAL DO PROJECTO 51317</b>				0	0	10 248 000	6 832 000	0	17 080 000
51344 - OBRAS DE RECUPERAÇÃO NO SESARAM	SESARAM	2015 - 2015	<b>1. Financ. Nacional</b>	0	0	0	0	0	0
			<b>3. Financ. Regional</b>	0	341 338	0	0	0	341 338
<b>TOTAL DO PROJECTO 51344</b>				0	341 338	0	0	0	341 338

Mapa VIII - Investimento por Programas, Medidas, Projetos e Fontes de Financiamento

Ministério/Programa/Medida	Entidade responsável	Ano Início / Ano Fim	Fontes Financiamento	PROGRAMAÇÃO FINANCEIRA PLURIANUAL					
				Execução Anos Anteriores	2015 Pagamentos	2016	2017	Anos Seguintes	TOTAL
<b>SECRETARIA REGIONAL DA SAÚDE</b>									
<b>050 - SAÚDE</b>									
<b>029 - MELHORIA E REORDENAMENTO DA REDE DE INFRAESTRUTURAS DO SECTOR DA SAÚDE</b>									
51345 - OBRA AMPLIAÇÃO E REMODELAÇÃO URGÊNCIA PEDIÁTRICA	SESARAM	2015 - 2015							
			<b>1. Financ. Nacional</b>	0	0	0	0	0	0
			<b>3. Financ. Regional</b>	0	59 514	0	0	0	59 514
<b>TOTAL DO PROJECTO 51345</b>				0	59 514	0	0	0	59 514
51346 - OBRA CENTRO PROCREIAÇÃO MÉDICA ASSISTIDA	SESARAM	2015 - 2016							
			<b>1. Financ. Nacional</b>	0	0	0	0	0	0
			<b>3. Financ. Regional</b>	0	1 201 338	0	0	0	1 201 338
<b>TOTAL DO PROJECTO 51346</b>				0	1 201 338	0	0	0	1 201 338
51353 - REGULARIZAÇÃO DIVÍDUA ANTIGA	SESARAM	2015 - 2015							
			<b>3. Financ. Regional</b>	0	609 782	0	0	0	609 782
<b>TOTAL DO PROJECTO 51353</b>				0	609 782	0	0	0	609 782
<b>TOTAL DA MEDIDA</b>				5 152	3 821 876	12 912 329	6 832 000	0	23 571 358
<b>TOTAL DO PROGRAMA</b>				124 397	5 220 634	12 912 329	6 832 000	0	25 089 360

Mapa VIII - Investimento por Programas, Medidas, Projetos e Fontes de Financiamento

Ministério/Programa/Medida	Entidade responsável	Ano Início / Ano Fim	Fontes Financiamento	PROGRAMAÇÃO FINANCEIRA PLURIANUAL					
				Execução Anos Anteriores	2015 Pagamentos	2016	2017	Anos Seguintes	TOTAL
<b>SECRETARIA REGIONAL DA SAÚDE</b>									
<b>052 - ORDENAMENTO URBANO E TERRITORIAL</b>									
<b>040 - INFRAESTRUTURAS PÚBLICAS</b>									
50530 - BENEFICIAÇÃO DE ESTRUTURAS FÍSICAS DO IASAUDE	IASAUDE	2013 - 2016	<b>3. Financ. Regional</b>	196 672	11 891	0	0	0	208 563
<b>TOTAL DO PROJECTO 50530</b>				196 672	11 891	0	0	0	208 563
<b>TOTAL DA MEDIDA</b>				196 672	11 891	0	0	0	208 563
<b>TOTAL DO PROGRAMA</b>				196 672	11 891	0	0	0	208 563
<b>TOTAL DO MINISTÉRIO</b>				321 069	5 232 525	12 912 329	6 832 000	0	25 297 923
<b>TOTAL GERAL</b>				321 069	5 232 525	12 912 329	6 832 000	0	25 297 923
<b>TOTAL CONSOLIDADO</b>				321 069	5 232 525	12 912 329	6 832 000	0	25 297 923





**SECRETARIA REGIONAL DE AGRICULTURA E PESCAS**



Mapa VIII - Investimento por Programas, Medidas, Projetos e Fontes de Financiamento

Ministério/Programa/Medida	Entidade responsável	Ano Início / Ano Fim	Fontes Financiamento	PROGRAMAÇÃO FINANCEIRA PLURIANUAL					
				Execução Anos Anteriores	2015 Pagamentos	2016	2017	Anos Seguintes	TOTAL
SECRETARIA REGIONAL DE AGRICULTURA E PESCAS 041 - REFORÇO DA INVESTIGAÇÃO, DESENVOLVIMENTO TECNOLÓGICO E INOVAÇÃO 001 - FOMENTO DA INOVAÇÃO, DA INVESTIGAÇÃO E DO DESENVOLVIMENTO TECNOLÓGICO 51060 - MONITORIZAÇÃO DOS PESTICIDAS NA ÁGUA	DRA	2014 - 2018	3. Financ. Regional	0	0	283 500	33 200	33 200	349 900
<b>TOTAL DO PROJECTO 51060</b>				0	0	283 500	33 200	33 200	349 900
<b>TOTAL DA MEDIDA</b>				0	0	283 500	33 200	33 200	349 900
<b>TOTAL DO PROGRAMA</b>				0	0	283 500	33 200	33 200	349 900

Mapa VIII - Investimento por Programas, Medidas, Projetos e Fontes de Financiamento

Ministério/Programa/Medida	Entidade responsável	Ano Início / Ano Fim	Fontes Financiamento	PROGRAMAÇÃO FINANCEIRA PLURIANUAL					
				Execução Anos Anteriores	2015 Pagamentos	2016	2017	Anos Seguintes	TOTAL
<b>SECRETARIA REGIONAL DE AGRICULTURA E PESCAS</b>									
<b>042 - DESENVOLVIMENTO EMPRESARIAL</b>									
<b>005 - ATIVIDADES EMPRESARIAIS TRADICIONAIS</b>									
50042 - PROMOÇÃO E VALORIZAÇÃO DOS PRODUTOS REGIONAIS-DRADR	DRA	2013 - 2018	<b>3. Financ. Regional</b>	316 787	150 476	203 000	233 200	753 500	1 656 963
<b>TOTAL DO PROJECTO 50042</b>				316 787	150 476	203 000	233 200	753 500	1 656 963
50299 - ACÇÕES DE INFORMAÇÃO E PROMOÇÃO DO VINHO MADEIRA EM PAÍSES TERCEIROS	IVBAM	2013 - 2015	<b>1. Financ. Nacional</b>	46 590	896	0	0	0	47 487
			<b>2. Financ. Comunitário</b>	116 476	111 358	0	0	0	227 834
			<b>3. Financ. Regional</b>	75 569	112 335	0	0	0	187 904
<b>TOTAL DO PROJECTO 50299</b>				238 636	224 589	0	0	0	463 225
50304 - PLANO PROMOCIONAL DO VINHO (VLQPRD,VQPRD MADEIRENSE,VRTM)	IVBAM	2013 - 2015	<b>2. Financ. Comunitário</b>	205 467	283 383	0	0	0	488 851
			<b>3. Financ. Regional</b>	34 999	49 785	0	0	0	84 784
<b>TOTAL DO PROJECTO 50304</b>				240 467	333 168	0	0	0	573 635
50325 - PROMOÇÃO DO BORDADO MADEIRA E DO ARTESANATO REGIONAL	IVBAM	2013 - 2015	<b>2. Financ. Comunitário</b>	93 353	146 698	0	0	0	240 052
			<b>3. Financ. Regional</b>	16 679	25 854	0	0	0	42 533
<b>TOTAL DO PROJECTO 50325</b>				110 033	172 552	0	0	0	282 585
<b>TOTAL DA MEDIDA</b>				905 922	880 785	203 000	233 200	753 500	2 976 408

Mapa VIII - Investimento por Programas, Medidas, Projetos e Fontes de Financiamento

Ministério/Programa/Medida	Entidade responsável	Ano Início / Ano Fim	Fontes Financiamento	PROGRAMAÇÃO FINANCEIRA PLURIANUAL						
				Execução Anos Anteriores	2015 Pagamentos	2016	2017	Anos Seguintes	TOTAL	
SECRETARIA REGIONAL DE AGRICULTURA E PESCAS 042 - DESENVOLVIMENTO EMPRESARIAL 006 - COOPERAÇÃO TERRITORIAL 50091 - MARPROF-CV-POTENCIAL NOVOS RECURSOS PESQ.AGUAS PROFUNDOSAS	DRP	2013 - 2015	2. Financ. Comunitário	302	9 254	0	0	0	9 555	
			3. Financ. Regional	53	1 633	0	0	0	1 686	
			<b>TOTAL DO PROJECTO 50091</b>	355	10 887	0	0	0	11 242	
	51162 - PERVEMAC - AGRICULTURA E SEGURANÇA ALIMENTAR NA MACARONÉSIA	DRA	2014 - 2015	2. Financ. Comunitário	0	9 930	0	0	0	9 930
				3. Financ. Regional	0	1 752	0	0	0	1 752
				<b>TOTAL DO PROJECTO 51162</b>	0	11 682	0	0	0	11 682
	<b>TOTAL DA MEDIDA</b>			355	22 569	0	0	0	22 924	
	<b>TOTAL DO PROGRAMA</b>			906 277	903 355	203 000	233 200	753 500	2 999 332	

Mapa VIII - Investimento por Programas, Medidas, Projetos e Fontes de Financiamento

Ministério/Programa/Medida	Entidade responsável	Ano Início / Ano Fim	Fontes Financiamento	PROGRAMAÇÃO FINANCEIRA PLURIANUAL					
				Execução Anos Anteriores	2015 Pagamentos	2016	2017	Anos Seguintes	TOTAL
<b>SECRETARIA REGIONAL DE AGRICULTURA E PESCAS</b>									
<b>043 - TURISMO, CULTURA E PATRIMONIO</b>									
<b>008 - PROMOÇÃO E VALORIZAÇÃO DA ATIVIDADE TURÍSTICA</b>									
51160 - CRIAÇÃO DE UMA REDE DE PERCURSOS PEDESTRES NO RABAÇAL - 03-3878	PRODERAM	2014 - 2015							
			<b>2. Financ. Comunitário</b>	0	0	0	0	0	0
			<b>3. Financ. Regional</b>	0	386 899	0	0	0	386 899
<b>TOTAL DO PROJECTO 51160</b>				0	386 899	0	0	0	386 899
<b>TOTAL DA MEDIDA</b>				0	386 899	0	0	0	386 899
<b>TOTAL DO PROGRAMA</b>				0	386 899	0	0	0	386 899

Mapa VIII - Investimento por Programas, Medidas, Projetos e Fontes de Financiamento

Ministério/Programa/Medida	Entidade responsável	Ano Início / Ano Fim	Fontes Financiamento	PROGRAMAÇÃO FINANCEIRA PLURIANUAL					
				Execução Anos Anteriores	2015 Pagamentos	2016	2017	Anos Seguintes	TOTAL
<b>SECRETARIA REGIONAL DE AGRICULTURA E PESCAS</b>									
<b>047 - APERFEIÇOAMENTO E MODERNIZAÇÃO DO SISTEMA ADMINISTRATIVO</b>									
<b>021 - REFORÇO DA CAPACIDADE INSTITUCIONAL E DA EFICIÊNCIA DA ADMINISTRAÇÃO PÚBLICA E DOS SERVIÇOS PÚBLICOS</b>									
50090 - ACREDITAÇÃO LAB.REG.VETERIN.E SEGURANCA ALIMENTAR	DRA	2013 - 2015	<b>2. Financ. Comunitário</b>	58 721	228	0	0	0	58 950
			<b>3. Financ. Regional</b>	10 363	4 660	0	0	0	15 023
<b>TOTAL DO PROJECTO 50090</b>				69 084	4 888	0	0	0	73 972
50870 - MODERNIZAÇÃO E RENOVAÇÃO DOS RECURSOS DA DRADR	DRA	2013 - 2018	<b>3. Financ. Regional</b>	21 849	3 014	5 170	5 200	23 850	59 083
<b>TOTAL DO PROJECTO 50870</b>				21 849	3 014	5 170	5 200	23 850	59 083
<b>TOTAL DA MEDIDA</b>				90 933	7 902	5 170	5 200	23 850	133 055
<b>TOTAL DO PROGRAMA</b>				90 933	7 902	5 170	5 200	23 850	133 055

Mapa VIII - Investimento por Programas, Medidas, Projetos e Fontes de Financiamento

Ministério/Programa/Medida	Entidade responsável	Ano Início / Ano Fim	Fontes Financiamento	PROGRAMAÇÃO FINANCEIRA PLURIANUAL					
				Execução Anos Anteriores	2015 Pagamentos	2016	2017	Anos Seguintes	TOTAL
SECRETARIA REGIONAL DE AGRICULTURA E PESCAS 048 - PROMOÇÃO DA INCLUSÃO SOCIAL E COMBATE A POBREZA 022 - PROMOVER A COESÃO E A INCLUSÃO SOCIAL 50013 - APOIO AS CASAS DO POVO E ASSOCIAÇÕES DE DESENV RURAL-DRADR	DRA	2013 - 2018	<b>3. Financ. Regional</b>	992 148	208 152	624 000	624 000	1 872 000	4 320 300
<b>TOTAL DO PROJECTO 50013</b>				992 148	208 152	624 000	624 000	1 872 000	4 320 300
<b>TOTAL DA MEDIDA</b>				992 148	208 152	624 000	624 000	1 872 000	4 320 300
<b>TOTAL DO PROGRAMA</b>				992 148	208 152	624 000	624 000	1 872 000	4 320 300

Mapa VIII - Investimento por Programas, Medidas, Projetos e Fontes de Financiamento

Ministério/Programa/Medida	Entidade responsável	Ano Início / Ano Fim	Fontes Financiamento	PROGRAMAÇÃO FINANCEIRA PLURIANUAL					
				Execução Anos Anteriores	2015 Pagamentos	2016	2017	Anos Seguintes	TOTAL
<b>SECRETARIA REGIONAL DE AGRICULTURA E PESCAS</b>									
<b>051 - ATIVIDADES TRADICIONAIS</b>									
<b>030 - AGRICULTURA, DESENVOLVIMENTO RURAL E FLORESTAS</b>									
50008 - ACOES APOIO A AGRICULTURA E PECUARIA MADEIRENSE	DRA	2013 - 2018	<b>3. Financ. Regional</b>	523 205	77 661	42 715	37 700	116 100	797 381
<b>TOTAL DO PROJECTO 50008</b>				523 205	77 661	42 715	37 700	116 100	797 381
50015 - FORMACAO INFORMACAO PARA O DESENVOLVIMENTO RURAL-DRADR	DRA	2013 - 2018	<b>3. Financ. Regional</b>	7 531	2 260	12 500	15 000	44 500	81 790
<b>TOTAL DO PROJECTO 50015</b>				7 531	2 260	12 500	15 000	44 500	81 790
50017 - LABORATORIOS AGRO ALIMENTARES-DRADR	DRA	2013 - 2018	<b>3. Financ. Regional</b>	521 303	134 901	295 605	334 605	1 147 815	2 434 229
<b>TOTAL DO PROJECTO 50017</b>				521 303	134 901	295 605	334 605	1 147 815	2 434 229
50021 - PLANO DE DESENVOLVIMENTO AGRICOLA E RURAL-DRADR	DRA	2013 - 2017	<b>3. Financ. Regional</b>	1 000 000	1 000 000	1 000 000	669 329	0	3 669 329
<b>TOTAL DO PROJECTO 50021</b>				1 000 000	1 000 000	1 000 000	669 329	0	3 669 329
50025 - INFRAESTRUTURAS PARA DESENVOLV COMERCIO AGRO-ALIMENT-DRADR	DRA	2013 - 2018	<b>3. Financ. Regional</b>	284 175	165 748	538 000	617 500	1 967 500	3 572 923
<b>TOTAL DO PROJECTO 50025</b>				284 175	165 748	538 000	617 500	1 967 500	3 572 923
50029 - DESENV DA AGRICULTURA E PECUARIA BIOLOGICA - DRADR	DRA	2013 - 2018	<b>3. Financ. Regional</b>	2 392	5 169	47 770	45 070	140 700	241 102
<b>TOTAL DO PROJECTO 50029</b>				2 392	5 169	47 770	45 070	140 700	241 102

Mapa VIII - Investimento por Programas, Medidas, Projetos e Fontes de Financiamento

Ministério/Programa/Medida	Entidade responsável	Ano Início / Ano Fim	Fontes Financiamento	PROGRAMAÇÃO FINANCEIRA PLURIANUAL					
				Execução Anos Anteriores	2015 Pagamentos	2016	2017	Anos Seguintes	TOTAL
<b>SECRETARIA REGIONAL DE AGRICULTURA E PESCAS</b>									
<b>051 - ATIVIDADES TRADICIONAIS</b>									
<b>030 - AGRICULTURA, DESENVOLVIMENTO RURAL E FLORESTAS</b>									
50031 - INFRAESTRUTURAS DE ID&T NA FRUTICULTURA-DRADR	DRA	2013 - 2018	<b>3. Financ. Regional</b>	100 789	44 104	113 190	118 859	356 589	733 531
<b>TOTAL DO PROJECTO 50031</b>				100 789	44 104	113 190	118 859	356 589	733 531
50032 - MICROLAB-DRADR	DRA	2013 - 2018	<b>3. Financ. Regional</b>	19 832	20 926	35 700	37 470	118 030	231 959
<b>TOTAL DO PROJECTO 50032</b>				19 832	20 926	35 700	37 470	118 030	231 959
50033 - DESENVOLVIMENTO DA PRODUCAO ANIMAL-DRADR	DRA	2013 - 2018	<b>3. Financ. Regional</b>	32 801	44 557	66 000	70 225	285 804	499 387
<b>TOTAL DO PROJECTO 50033</b>				32 801	44 557	66 000	70 225	285 804	499 387
50035 - GESTAO E CONTROLO DAS AJUDAS-DRADR	DRA	2013 - 2018	<b>2. Financ. Comunitário</b>	0	20 500	0	0	0	20 500
			<b>3. Financ. Regional</b>	19 736	6 300	24 335	24 335	72 520	147 225
<b>TOTAL DO PROJECTO 50035</b>				19 736	26 800	24 335	24 335	72 520	167 725
50036 - PROGRAMA DE COMBATE E CONTROLO DE ROEDORES - DRADR	DRA	2013 - 2018	<b>3. Financ. Regional</b>	371 793	534	468 300	468 300	476 500	1 785 427
<b>TOTAL DO PROJECTO 50036</b>				371 793	534	468 300	468 300	476 500	1 785 427
50037 - ASSISTENCIA TECNICA E MECANIZACAO AGRICOLA	DRA	2013 - 2018	<b>3. Financ. Regional</b>	5 935	2 947	12 705	13 330	41 985	76 902
<b>TOTAL DO PROJECTO 50037</b>				5 935	2 947	12 705	13 330	41 985	76 902

Mapa VIII - Investimento por Programas, Medidas, Projetos e Fontes de Financiamento

Ministério/Programa/Medida	Entidade responsável	Ano Início / Ano Fim	Fontes Financiamento	PROGRAMAÇÃO FINANCEIRA PLURIANUAL					
				Execução Anos Anteriores	2015 Pagamentos	2016	2017	Anos Seguintes	TOTAL
<b>SECRETARIA REGIONAL DE AGRICULTURA E PESCAS</b>									
<b>051 - ATIVIDADES TRADICIONAIS</b>									
<b>030 - AGRICULTURA, DESENVOLVIMENTO RURAL E FLORESTAS</b>									
50039 - INFRAESTRUTURAS DE ID&T NA HORTOFLORICULTURA	DRA	2013 - 2018	<b>3. Financ. Regional</b>	58 770	35 595	51 295	53 865	169 675	369 200
<b>TOTAL DO PROJECTO 50039</b>				58 770	35 595	51 295	53 865	169 675	369 200
50129 - APOIOS AO CARAM, E.P.E.	CARAM, EPERAM	2013 - 2015	<b>3. Financ. Regional</b>	568 959	557 246	0	0	0	1 695 164
<b>TOTAL DO PROJECTO 50129</b>				568 959	557 246	0	0	0	1 695 164
50137 - INDEMNIZAÇÕES - SEGUROS DE RESES - CARAM, EPE	CARAM, EPERAM	2013 - 2015	<b>3. Financ. Regional</b>	34 758	22 527	0	0	0	92 042
<b>TOTAL DO PROJECTO 50137</b>				34 758	22 527	0	0	0	92 042
50150 - ERRADICAÇÃO DE CONIFERAS HOSPEDEIRAS DE NMP (FAJA DA OVELHA - CALHETA) - 03-2396	PRODERAM	2013 - 2015	<b>1. Financ. Nacional</b>	0	0	0	0	0	0
			<b>2. Financ. Comunitário</b>	0	12 416	0	0	0	12 416
			<b>3. Financ. Regional</b>	0	15 030	0	0	0	15 030
<b>TOTAL DO PROJECTO 50150</b>				0	27 446	0	0	0	27 446
50159 - PRODERAM-APOIOS A ENTIDADES PRIVADAS E AUTARQUIAS	GSSRAP	2013 - 2015	<b>3. Financ. Regional</b>	1 349 068	1 483 742	0	0	0	2 832 810
<b>TOTAL DO PROJECTO 50159</b>				1 349 068	1 483 742	0	0	0	2 832 810

Mapa VIII - Investimento por Programas, Medidas, Projetos e Fontes de Financiamento

Ministério/Programa/Medida	Entidade responsável	Ano Início / Ano Fim	Fontes Financiamento	PROGRAMAÇÃO FINANCEIRA PLURIANUAL					
				Execução Anos Anteriores	2015 Pagamentos	2016	2017	Anos Seguintes	TOTAL
<b>SECRETARIA REGIONAL DE AGRICULTURA E PESCAS</b>									
<b>051 - ATIVIDADES TRADICIONAIS</b>									
<b>030 - AGRICULTURA, DESENVOLVIMENTO RURAL E FLORESTAS</b>									
50163 - ERRADICAÇÃO DE CONIFERAS HOSPEDEIRAS DE NMP (PRAZERES) - 03-2397	PRODERAM	2013 - 2015							
			1. <b>Financ. Nacional</b>	0	0	0	0	0	0
			2. <b>Financ. Comunitário</b>	0	34 297	0	0	0	34 297
			3. <b>Financ. Regional</b>	0	3 610	0	0	0	3 610
<b>TOTAL DO PROJECTO 50163</b>				0	37 907	0	0	0	37 907
50165 - ERRADICAÇÃO DE CONIFERAS HOSPEDEIRAS DE NMP (CAMARA DE LOBOS) - 03-2492	PRODERAM	2013 - 2015							
			1. <b>Financ. Nacional</b>	0	0	0	0	0	0
			2. <b>Financ. Comunitário</b>	0	35 183	0	0	0	35 183
			3. <b>Financ. Regional</b>	0	42 590	0	0	0	42 590
<b>TOTAL DO PROJECTO 50165</b>				0	77 772	0	0	0	77 772
50166 - CONTROLO DA EROSAO - 03-703	PRODERAM	2013 - 2015							
			2. <b>Financ. Comunitário</b>	0	8 430	0	0	0	8 430
<b>TOTAL DO PROJECTO 50166</b>				0	8 430	0	0	0	8 430
50174 - INTERVENÇÃO PREVENTIVA - PERIMETRO FLORESTAL DO PÓISO - 03-106	PRODERAM	2013 - 2015							
			3. <b>Financ. Regional</b>	0	130 077	0	0	0	130 077
<b>TOTAL DO PROJECTO 50174</b>				0	130 077	0	0	0	130 077
50190 - INTERVENÇÃO FLORESTAL INTERVENTIVA NO PERÍMETRO FLORESTAL DO PAÚL DA SERRA - 03-304	PRODERAM	2013 - 2015							
			1. <b>Financ. Nacional</b>	0	0	0	0	0	0
			2. <b>Financ. Comunitário</b>	0	222 804	0	0	0	222 804
			3. <b>Financ. Regional</b>	0	263 348	0	0	0	263 348
<b>TOTAL DO PROJECTO 50190</b>				0	486 152	0	0	0	486 152

Mapa VIII - Investimento por Programas, Medidas, Projetos e Fontes de Financiamento

Ministério/Programa/Medida	Entidade responsável	Ano Início / Ano Fim	Fontes Financiamento	PROGRAMAÇÃO FINANCEIRA PLURIANUAL					
				Execução Anos Anteriores	2015 Pagamentos	2016	2017	Anos Seguintes	TOTAL
<b>SECRETARIA REGIONAL DE AGRICULTURA E PESCAS</b>									
<b>051 - ATIVIDADES TRADICIONAIS</b>									
<b>030 - AGRICULTURA, DESENVOLVIMENTO RURAL E FLORESTAS</b>									
50194 - AQUISIÇÃO DE EQUIPAMENTO DE APOIO À GESTÃO DE COMBUSTÍVEIS FLORESTAIS E SINALIZAÇÃO DE PONTOS DE ÁGUA - 03-1918	PRODERAM	2013 - 2015							
			1. <b>Financ. Nacional</b>	0	0	0	0	0	0
			2. <b>Financ. Comunitário</b>	6 158	0	0	0	0	6 158
			3. <b>Financ. Regional</b>	121 820	30 503	0	0	0	171 755
<b>TOTAL DO PROJECTO 50194</b>				127 978	30 503	0	0	0	177 913
50195 - RESTABELECIMENTO DO POTENCIAL DE PRODUÇÃO NAS SERRAS DE SANTO ANTONIO E DE SAO ROQUE - 03-1174	PRODERAM	2013 - 2015							
			1. <b>Financ. Nacional</b>	0	0	0	0	0	0
			2. <b>Financ. Comunitário</b>	0	0	0	0	0	0
			3. <b>Financ. Regional</b>	0	1 539 035	0	0	0	1 539 035
<b>TOTAL DO PROJECTO 50195</b>				0	1 539 035	0	0	0	1 539 035
50199 - RECUPERAÇÃO PAISAGÍSTICA DA ZONA ADJACENTE ÀS VIAS DE COMUNICAÇÃO NO PAUL DA SERRA - 03-1010	PRODERAM	2013 - 2015							
			2. <b>Financ. Comunitário</b>	0	94 164	0	0	0	94 164
<b>TOTAL DO PROJECTO 50199</b>				0	94 164	0	0	0	94 164
50207 - AQUISIÇÃO DE ARMADILHAS E ATRACTIVOS PARA CONTROLO DO NEMÁTODO DA MADEIRA DO PINHEIRO - 03-1148	PRODERAM	2013 - 2015							
			1. <b>Financ. Nacional</b>	0	0	0	0	0	0
			2. <b>Financ. Comunitário</b>	0	0	0	0	0	0
			3. <b>Financ. Regional</b>	0	89 054	0	0	0	89 054
<b>TOTAL DO PROJECTO 50207</b>				0	89 054	0	0	0	89 054

Mapa VIII - Investimento por Programas, Medidas, Projetos e Fontes de Financiamento

Ministério/Programa/Medida	Entidade responsável	Ano Início / Ano Fim	Fontes Financiamento	PROGRAMAÇÃO FINANCEIRA PLURIANUAL					
				Execução Anos Anteriores	2015 Pagamentos	2016	2017	Anos Seguintes	TOTAL
<b>SECRETARIA REGIONAL DE AGRICULTURA E PESCAS</b>									
<b>051 - ATIVIDADES TRADICIONAIS</b>									
<b>030 - AGRICULTURA, DESENVOLVIMENTO RURAL E FLORESTAS</b>									
50210 - ASSISTENCIA TECNICA DO PRODERAM	PRODERAM	2013 - 2015							
			<b>2. Financ. Comunitário</b>	0	48 962	0	0	0	48 962
			<b>3. Financ. Regional</b>	0	107 907	0	0	0	107 907
<b>TOTAL DO PROJECTO 50210</b>				0	156 869	0	0	0	156 869
50211 - ADEGA DE SAO VICENTE	IVBAM	2013 - 2016							
			<b>2. Financ. Comunitário</b>	0	117 719	0	0	0	117 719
			<b>3. Financ. Regional</b>	0	529 997	0	0	0	529 997
<b>TOTAL DO PROJECTO 50211</b>				0	647 716	0	0	0	647 716
50265 - REDIMENSIONAMENTO DO LABORATORIO	IVBAM	2013 - 2016							
			<b>3. Financ. Regional</b>	37 701	29 773	0	0	0	67 474
<b>TOTAL DO PROJECTO 50265</b>				37 701	29 773	0	0	0	67 474
50277 - PLANO DE DESENVOLVIMENTO E REORDENAMENTO VITIVINICOLA	IVBAM	2013 - 2016							
			<b>3. Financ. Regional</b>	37 315	32 855	0	0	0	70 170
<b>TOTAL DO PROJECTO 50277</b>				37 315	32 855	0	0	0	70 170
50287 - REQUALIFICAÇAO DE INFRA-ESTRUTURAS TECNOLOGICAS PARA CERTIFICAÇÃO DO VINHO, BEBIDAS ESPIRITUOSAS E RESTANTES BEBIDAS ALCOOLICAS	IVBAM	2013 - 2015							
			<b>2. Financ. Comunitário</b>	59 156	453 082	0	0	0	512 238
			<b>3. Financ. Regional</b>	10 439	79 956	0	0	0	90 395
<b>TOTAL DO PROJECTO 50287</b>				69 596	533 037	0	0	0	602 633

Mapa VIII - Investimento por Programas, Medidas, Projetos e Fontes de Financiamento

Ministério/Programa/Medida	Entidade responsável	Ano Início / Ano Fim	Fontes Financiamento	PROGRAMAÇÃO FINANCEIRA PLURIANUAL					
				Execução Anos Anteriores	2015 Pagamentos	2016	2017	Anos Seguintes	TOTAL
<b>SECRETARIA REGIONAL DE AGRICULTURA E PASCAS</b>									
<b>051 - ATIVIDADES TRADICIONAIS</b>									
<b>030 - AGRICULTURA, DESENVOLVIMENTO RURAL E FLORESTAS</b>									
50296 - ACÇÕES DE APOIO A AGRICULTURA MADEIRENSE (LINHA DE CREDITO BONIFICADO - VINDIMA 2009)	IVBAM	2013 - 2016	<b>3. Financ. Regional</b>	43 637	2 256	0	0	0	45 892
<b>TOTAL DO PROJECTO 50296</b>				43 637	2 256	0	0	0	45 892
50723 - APOIO AO SEGURO AGRO PECUARIO	DRA	2013 - 2018	<b>3. Financ. Regional</b>	173 658	227 365	238 937	181 835	545 505	1 367 300
<b>TOTAL DO PROJECTO 50723</b>				173 658	227 365	238 937	181 835	545 505	1 367 300
50942 - ARBORIZAÇÃO E USO MULTIPLO NO MONTADO DO PAREDAO - 03-3672	PRODERAM	2013 - 2015	<b>2. Financ. Comunitário</b>	0	179 984	0	0	0	179 984
			<b>3. Financ. Regional</b>	0	202 719	0	0	0	202 719
<b>TOTAL DO PROJECTO 50942</b>				0	382 703	0	0	0	382 703
50943 - INTERVENÇÃO FLORESTAL NA EIRA DO SERRADO - 03-3692	PRODERAM	2013 - 2015	<b>2. Financ. Comunitário</b>	0	135 665	0	0	0	135 665
			<b>3. Financ. Regional</b>	0	159 130	0	0	0	159 130
<b>TOTAL DO PROJECTO 50943</b>				0	294 795	0	0	0	294 795
51006 - REQUALIFICAÇÃO DO PARQUE FLORESTAL DAS QUEIMADAS - 03-3837	PRODERAM	2014 - 2015	<b>2. Financ. Comunitário</b>	0	0	0	0	0	0
			<b>3. Financ. Regional</b>	0	0	0	0	0	0
<b>TOTAL DO PROJECTO 51006</b>				0	0	0	0	0	0

Mapa VIII - Investimento por Programas, Medidas, Projetos e Fontes de Financiamento

Ministério/Programa/Medida	Entidade responsável	Ano Início / Ano Fim	Fontes Financiamento	PROGRAMAÇÃO FINANCEIRA PLURIANUAL					
				Execução Anos Anteriores	2015 Pagamentos	2016	2017	Anos Seguintes	TOTAL
<b>SECRETARIA REGIONAL DE AGRICULTURA E PISCAS</b>									
<b>051 - ATIVIDADES TRADICIONAIS</b>									
<b>030 - AGRICULTURA, DESENVOLVIMENTO RURAL E FLORESTAS</b>									
51007 - ARBORIZAÇÃO NOS MORENOS - 03-3807	PRODERAM	2014 - 2015							
			2. <b>Financ. Comunitário</b>	0	18 464	0	0	0	18 464
			3. <b>Financ. Regional</b>	0	22 351	0	0	0	22 351
<b>TOTAL DO PROJECTO 51007</b>				0	40 814	0	0	0	40 814
51008 - ARBORIZAÇÃO NO PICO ANA FERREIRA - 03-3813	PRODERAM	2014 - 2015							
			2. <b>Financ. Comunitário</b>	0	14 441	0	0	0	14 441
			3. <b>Financ. Regional</b>	0	17 481	0	0	0	17 481
<b>TOTAL DO PROJECTO 51008</b>				0	31 922	0	0	0	31 922
51009 - BENEFICIAÇÃO DAS INFRAESTRUTURAS DE UTILIZAÇÃO MÚLTIPLA DA FLORESTA - ZONA DO RIBEIRO DOS BOIEIROS - 03-1344	PRODERAM	2014 - 2015							
			2. <b>Financ. Comunitário</b>	0	0	0	0	0	0
			3. <b>Financ. Regional</b>	0	0	0	0	0	0
<b>TOTAL DO PROJECTO 51009</b>				0	0	0	0	0	0
51010 - BENEFICIAÇÃO DE INFRAESTRUTURAS DE APOIO À DETECÇÃO E VIGILÂNCIA DE INCÊNDIOS FLORESTAIS E PROTEÇÃO DA FLORESTA - 03-1884	PRODERAM	2014 - 2015							
			2. <b>Financ. Comunitário</b>	0	0	0	0	0	0
			3. <b>Financ. Regional</b>	0	0	0	0	0	0
<b>TOTAL DO PROJECTO 51010</b>				0	0	0	0	0	0

Mapa VIII - Investimento por Programas, Medidas, Projetos e Fontes de Financiamento

Ministério/Programa/Medida	Entidade responsável	Ano Início / Ano Fim	Fontes Financiamento	PROGRAMAÇÃO FINANCEIRA PLURIANUAL					
				Execução Anos Anteriores	2015 Pagamentos	2016	2017	Anos Seguintes	TOTAL
<b>SECRETARIA REGIONAL DE AGRICULTURA E PISCAS</b>									
<b>051 - ATIVIDADES TRADICIONAIS</b>									
<b>030 - AGRICULTURA, DESENVOLVIMENTO RURAL E FLORESTAS</b>									
51012 - REDUÇÃO DA CARGA DE COMBUSTÍVEL NO PERÍMETRO FLORESTAL DO PAÚL DA SERRA - 03-3870	PRODERAM	2014 - 2015							
			2. <b>Financ. Comunitário</b>	0	0	0	0	0	0
			3. <b>Financ. Regional</b>	0	0	0	0	0	0
<b>TOTAL DO PROJECTO 51012</b>				0	0	0	0	0	0
51013 - INTERVENÇÃO NO MONTADO DO PEREIRO	PRODERAM	2014 - 2015							
			2. <b>Financ. Comunitário</b>	0	0	0	0	0	0
			3. <b>Financ. Regional</b>	0	0	0	0	0	0
<b>TOTAL DO PROJECTO 51013</b>				0	0	0	0	0	0
51047 - PICO DO PRADO E PICO DO CURRAL	PRODERAM	2014 - 2015							
			2. <b>Financ. Comunitário</b>	0	0	0	0	0	0
			3. <b>Financ. Regional</b>	0	0	0	0	0	0
<b>TOTAL DO PROJECTO 51047</b>				0	0	0	0	0	0
51048 - RECUPERAÇÃO DE ÁREA ARDIDA NO CHÃO DAS ABOBOREIRAS	PRODERAM	2014 - 2015							
			2. <b>Financ. Comunitário</b>	0	0	0	0	0	0
			3. <b>Financ. Regional</b>	0	0	0	0	0	0
<b>TOTAL DO PROJECTO 51048</b>				0	0	0	0	0	0
51050 - ERRADICAÇÃO DE CONÍFERAS HOSPEDEIRAS DE NMP (SÃO VICENTE)	PRODERAM	2014 - 2015							
			2. <b>Financ. Comunitário</b>	0	0	0	0	0	0
			3. <b>Financ. Regional</b>	0	0	0	0	0	0
<b>TOTAL DO PROJECTO 51050</b>				0	0	0	0	0	0

Mapa VIII - Investimento por Programas, Medidas, Projetos e Fontes de Financiamento

Ministério/Programa/Medida	Entidade responsável	Ano Início / Ano Fim	Fontes Financiamento	PROGRAMAÇÃO FINANCEIRA PLURIANUAL					
				Execução Anos Anteriores	2015 Pagamentos	2016	2017	Anos Seguintes	TOTAL
<b>SECRETARIA REGIONAL DE AGRICULTURA E PESCAS</b>									
<b>051 - ATIVIDADES TRADICIONAIS</b>									
<b>030 - AGRICULTURA, DESENVOLVIMENTO RURAL E FLORESTAS</b>									
51051 - ERRADICAÇÃO DE CONÍFERAS HOSPEDEIRAS DE NMP (PONTA DO SOL)	PRODERAM	2014 - 2015							
			2. <b>Financ. Comunitário</b>	0	0	0	0	0	0
			3. <b>Financ. Regional</b>	0	99 340	0	0	0	99 340
<b>TOTAL DO PROJECTO 51051</b>				0	99 340	0	0	0	99 340
51052 - ERRADICAÇÃO DE CONÍFERAS HOSPEDEIRAS DE NMP (SERRA DE ÁGUA)	PRODERAM	2014 - 2015							
			2. <b>Financ. Comunitário</b>	0	0	0	0	0	0
			3. <b>Financ. Regional</b>	0	0	0	0	0	0
<b>TOTAL DO PROJECTO 51052</b>				0	0	0	0	0	0
51159 - PR1 VEREDA DO AREEIRO E PR2 CAMINHO REAL DA ENCUMEADA - 03-4008	PRODERAM	2014 - 2015							
			2. <b>Financ. Comunitário</b>	0	0	0	0	0	0
			3. <b>Financ. Regional</b>	0	0	0	0	0	0
<b>TOTAL DO PROJECTO 51159</b>				0	0	0	0	0	0
51193 - PRODERAM 2020 - APOIOS A ENTIDADES PRIVADAS E AUTARQUIAS	GSSRAP	2015 - 2018							
			3. <b>Financ. Regional</b>	0	0	4 825 385	4 825 385	21 665 667	31 316 437
<b>TOTAL DO PROJECTO 51193</b>				0	0	4 825 385	4 825 385	21 665 667	31 316 437
51336 - PROSPEÇÕES FITOSSANITÁRIAS NA RAM	DRA	2015 - 2015							
			2. <b>Financ. Comunitário</b>	0	7 992	0	0	0	7 992
			3. <b>Financ. Regional</b>	0	7 992	0	0	0	7 992
<b>TOTAL DO PROJECTO 51336</b>				0	15 984	0	0	0	15 984
<b>TOTAL DA MEDIDA</b>				5 390 932	8 640 686	7 772 437	7 512 808	27 148 890	57 088 901

Mapa VIII - Investimento por Programas, Medidas, Projetos e Fontes de Financiamento

Ministério/Programa/Medida	Entidade responsável	Ano Início / Ano Fim	Fontes Financiamento	PROGRAMAÇÃO FINANCEIRA PLURIANUAL					
				Execução Anos Anteriores	2015 Pagamentos	2016	2017	Anos Seguintes	TOTAL
<b>SECRETARIA REGIONAL DE AGRICULTURA E PESCAS</b>									
<b>051 - ATIVIDADES TRADICIONAIS</b>									
<b>031 - POTENCIAR A ECONOMIA DO MAR (PESCA E AQUICULTURA)</b>									
50010 - APOIO A FROTA PESQUEIRA E A INDUSTRIA-DRP	DRP	2013 - 2018	<b>3. Financ. Regional</b>	247 130	110 117	189 100	189 100	188 100	923 547
<b>TOTAL DO PROJECTO 50010</b>				247 130	110 117	189 100	189 100	188 100	923 547
50018 - INVESTIGACAO APLICADA AS PESCAS E A AQUACULTURA	DRP	2013 - 2018	<b>3. Financ. Regional</b>	18 321	25 298	47 500	52 000	56 500	199 620
<b>TOTAL DO PROJECTO 50018</b>				18 321	25 298	47 500	52 000	56 500	199 620
50028 - BASBLACK II ESTUDO BIOLOG PESCARIAS PEIXE ESPADA PRETO	DRP	2013 - 2018	<b>3. Financ. Regional</b>	18 174	11 200	77 500	37 500	38 500	182 874
<b>TOTAL DO PROJECTO 50028</b>				18 174	11 200	77 500	37 500	38 500	182 874
50030 - PROGRAMA DE RECOLHA DE DADOS-DRP	DRP	2013 - 2018	<b>2. Financ. Comunitário</b>	6 890	7 944	22 500	28 750	29 750	95 835
			<b>3. Financ. Regional</b>	6 890	7 944	22 500	28 750	29 750	95 834
<b>TOTAL DO PROJECTO 50030</b>				13 781	15 888	45 000	57 500	59 500	191 669
50038 - CENTRO DE AQUACULTURA DA CALHETA	DRP	2013 - 2018	<b>3. Financ. Regional</b>	41 687	30 337	84 500	84 500	84 500	325 524
<b>TOTAL DO PROJECTO 50038</b>				41 687	30 337	84 500	84 500	84 500	325 524
50041 - ACOES DE FORMACAO PROFIS.SECTOR PESCAS	DRP	2013 - 2016	<b>3. Financ. Regional</b>	0	0	3 000	0	0	3 000
<b>TOTAL DO PROJECTO 50041</b>				0	0	3 000	0	0	3 000

Mapa VIII - Investimento por Programas, Medidas, Projetos e Fontes de Financiamento

Ministério/Programa/Medida	Entidade responsável	Ano Início / Ano Fim	Fontes Financiamento	PROGRAMAÇÃO FINANCEIRA PLURIANUAL					
				Execução Anos Anteriores	2015 Pagamentos	2016	2017	Anos Seguintes	TOTAL
<b>SECRETARIA REGIONAL DE AGRICULTURA E PESCAS</b>									
<b>051 - ATIVIDADES TRADICIONAIS</b>									
<b>031 - POTENCIAR A ECONOMIA DO MAR (PESCA E AQUICULTURA)</b>									
50044 - PELAGOS PLANO PRODUCAO ESPECIES PELAGICAS CARANGIDEOS	DRP	2013 - 2015							
			<b>2. Financ. Comunitário</b>	0	2 623	0	0	0	2 623
			<b>3. Financ. Regional</b>	0	463	0	0	0	463
<b>TOTAL DO PROJECTO 50044</b>				0	3 086	0	0	0	3 086
50063 - COMPART.PROJ.ADMINISTR.PUBL.REG.NO AMBITO DAS PESCAS	DRP	2013 - 2015							
			<b>2. Financ. Comunitário</b>	64 791	46 410	0	0	0	111 201
			<b>3. Financ. Regional</b>	28 203	20 202	0	0	0	48 405
<b>TOTAL DO PROJECTO 50063</b>				92 995	66 612	0	0	0	159 607
50068 - MODERNIZACAO DAS LOTAS E ENTREPOSTOS FRIGORIFICOS	DRP	2013 - 2018							
			<b>3. Financ. Regional</b>	245 230	120 656	368 000	268 000	268 000	1 269 886
<b>TOTAL DO PROJECTO 50068</b>				245 230	120 656	368 000	268 000	268 000	1 269 886
50070 - COMPART.DA ADMINISTR.P.REG.EM PROJETOS PRIVADOS NO AMBITO DO FEP	DRP	2013 - 2015							
			<b>3. Financ. Regional</b>	0	0	0	0	0	0
<b>TOTAL DO PROJECTO 50070</b>				0	0	0	0	0	0
51055 - CAPM - CONTROLO DA ATIVIDADE DA PESCA E MERCADOS	DRP	2014 - 2018							
			<b>3. Financ. Regional</b>	0	8 426	28 410	29 910	30 910	97 656
<b>TOTAL DO PROJECTO 51055</b>				0	8 426	28 410	29 910	30 910	97 656
51195 - COMPARTICIPAÇÃO DA ADMINISTRAÇÃO PÚBLICA REGIONAL EM PROJETOS PRIVADOS NO AMBITO DO FEAMP 2014-2020	DRP	2015 - 2018							
			<b>3. Financ. Regional</b>	0	0	100 000	100 000	400 000	600 000
<b>TOTAL DO PROJECTO 51195</b>				0	0	100 000	100 000	400 000	600 000

Mapa VIII - Investimento por Programas, Medidas, Projetos e Fontes de Financiamento

Ministério/Programa/Medida	Entidade responsável	Ano Início / Ano Fim	Fontes Financiamento	PROGRAMAÇÃO FINANCEIRA PLURIANUAL					
				Execução Anos Anteriores	2015 Pagamentos	2016	2017	Anos Seguintes	TOTAL
<b>SECRETARIA REGIONAL DE AGRICULTURA E PASCAS</b>									
<b>051 - ATIVIDADES TRADICIONAIS</b>									
<b>031 - POTENCIAR A ECONOMIA DO MAR (PESCA E AQUICULTURA)</b>									
51197 - COMPARTICIPAÇÃO DE PROJETOS DA ADMINISTRAÇÃO PÚBLICA REGIONAL NO ÂMBITO DAS PASCAS-FEAMP 2014-2020	DRP	2015 - 2018							
			<b>2. Financ. Comunitário</b>	0	9 000	445 000	500 000	400 000	1 354 000
			<b>3. Financ. Regional</b>	0	5 640	135 000	125 000	120 000	385 640
<b>TOTAL DO PROJECTO 51197</b>				0	14 640	580 000	625 000	520 000	1 739 640
<b>TOTAL DA MEDIDA</b>				677 318	406 260	1 523 010	1 443 510	1 646 010	5 696 108
<b>032 - REFORÇO DO DESENVOLVIMENTO ZOTÉCNICO</b>									
50047 - EPIDEMIOVIGILANCIA DE ZOONOSES-DRADR	DRA	2013 - 2018							
			<b>3. Financ. Regional</b>	1 539	9 448	16 280	17 940	55 550	100 757
<b>TOTAL DO PROJECTO 50047</b>				1 539	9 448	16 280	17 940	55 550	100 757
50048 - APOIO AS ACOES DE INSPECAO VETERINARIA-DRADR	DRA	2013 - 2018							
			<b>3. Financ. Regional</b>	19 185	20 881	23 300	23 300	69 900	156 566
<b>TOTAL DO PROJECTO 50048</b>				19 185	20 881	23 300	23 300	69 900	156 566
<b>TOTAL DA MEDIDA</b>				20 724	30 329	39 580	41 240	125 450	257 323
<b>TOTAL DO PROGRAMA</b>				6 088 973	9 077 275	9 335 027	8 997 558	28 920 350	63 042 332

Mapa VIII - Investimento por Programas, Medidas, Projetos e Fontes de Financiamento

Ministério/Programa/Medida	Entidade responsável	Ano Início / Ano Fim	Fontes Financiamento	PROGRAMAÇÃO FINANCEIRA PLURIANUAL					
				Execução Anos Anteriores	2015 Pagamentos	2016	2017	Anos Seguintes	TOTAL
<b>SECRETARIA REGIONAL DE AGRICULTURA E PESCAS</b> <b>055 - ASSISTENCIA TECNICA</b> <b>044 - ASSISTÊNCIA TÉCNICA</b> 50095 - GESTAO E ACOMPANHAMENTO DO PO PESCAS 2007/2013	DRP	2013 - 2015							
			<b>2. Financ. Comunitário</b>	3 615	2 192	0	0	0	5 807
			<b>3. Financ. Regional</b>	638	165	0	0	0	803
<b>TOTAL DO PROJECTO 50095</b>				4 253	2 357	0	0	0	6 610
<b>TOTAL DA MEDIDA</b>				4 253	2 357	0	0	0	6 610
<b>TOTAL DO PROGRAMA</b>				4 253	2 357	0	0	0	6 610
<b>TOTAL DO MINISTÉRIO</b>				8 082 584	10 585 940	10 450 697	9 893 158	31 602 900	70 615 279
<b>TOTAL GERAL</b>				8 082 584	10 585 940	10 450 697	9 893 158	31 602 900	70 615 279
<b>TOTAL CONSOLIDADO</b>				8 082 584	10 585 940	10 450 697	9 893 158	31 602 900	70 615 279



#### **Ficha Técnica**

**Título:** Relatório de Execução do Programa de Investimentos e Despesas de Desenvolvimento da Região Autónoma da Madeira para 2015

**Edição:** Instituto de Desenvolvimento Regional, IP-RAM  
Travessa do Cabido, n.º 16  
9000-715 Funchal  
Tel.: (+351) 291 214 000 / Fax: (+351) 291 214 001

**Data de Edição:** Setembro 2016

**Informação disponível em** [www.idr.gov-madeira.pt](http://www.idr.gov-madeira.pt)



Região Autónoma  
da Madeira  
Governo Regional

